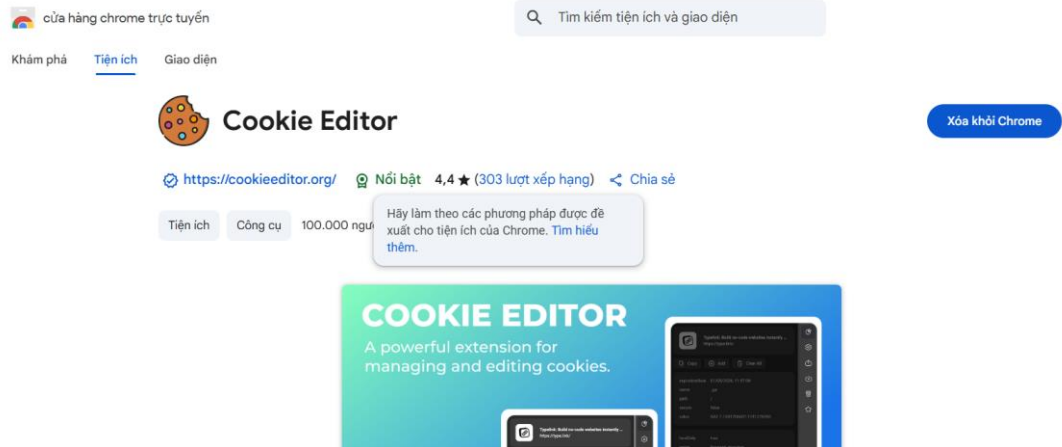
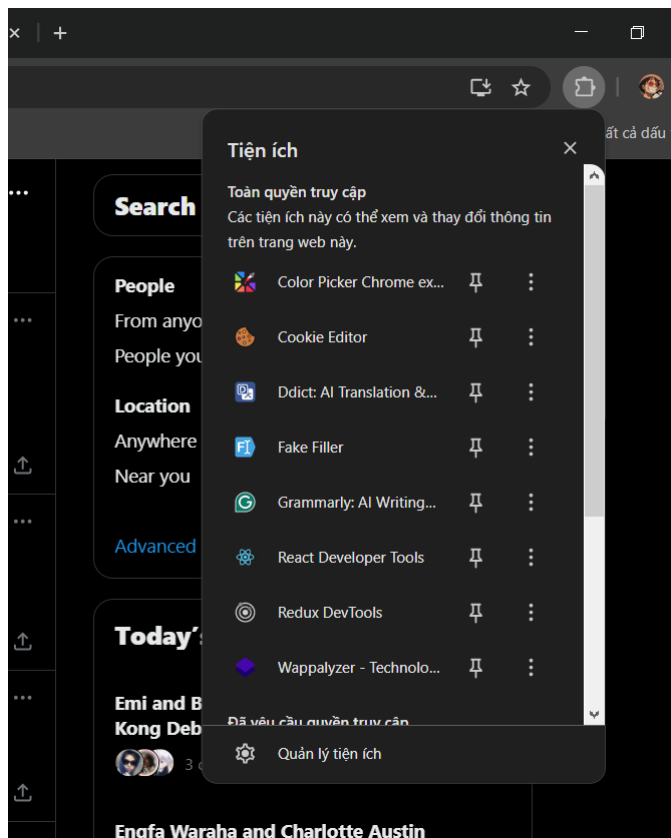


Hướng dẫn sử dụng

1. Tạo tài khoản X: <https://x.com/signup>
2. Tại extension “Cookie Editor” của google
 - Truy cập <https://chromewebstore.google.com/>
 - Tìm kiếm “Cookie Editor”



- Cài đặt
- 3. Vào lại trang X và lấy cookie
 - Lưu ý: load lại trang để cập nhật extension
 - Click biểu tượng extension trên thanh công cụ để mở extension, click vào cookie editor



- Nó sẽ mở cho chúng ta 1 sidebar bên phải và chúng ta click copy -> json và chọn sao chép

The image shows a web browser window with a search for "fake news" on X (Twitter). The search results are displayed in a list, showing tweets from users like @dianojio, @DaniloGentili, @Rev7, @CTVNews, @glenn_tunes, @ib1los, @Mrsinha, and @Shel. The tweets discuss various topics related to fake news, including a tweet from @dianojio mentioning a group of people in Brazil, a tweet from @Rev7 mentioning a group of people in Brazil, and a tweet from @glenn_tunes mentioning a group of people in Brazil.

On the right side of the browser window, there is a "Cookie Editor" extension interface. It shows a list of cookies for the domain ".x.com". The cookies listed are:

domain	expirationDate	hostOnly	httpOnly	name	path	sameSite	secure	session	storeId	value
.x.com	26/10/2026, 16:20:43	false	false	guest_id	/	no_restriction	true	false	0	v1%3A17587920329041...
.x.com	04/11/2026, 11:57:04									


Below the list of cookies, there is a "Sao chép" (Copy) button and a "Hủy" (Cancel) button. At the bottom of the browser window, there is a banner for "Reduce your writing time by 93%" with a "Before" and "After" comparison.

The "Cookie Editor" extension interface also includes a "Sao chép Cookie" (Copy Cookie) section with a text input field and a "Sao chép" (Copy) button. Below this, there is a "Ví dụ" (Example) section showing a JSON representation of a cookie:

```
[
  {
    "name": "sessionId",
    "value": "abc123xyz456",
    "domain": ".example.com",
    "path": "/",
    "secure": true,
    "httpOnly": true,
    "sameSite": "Lax",
    "expirationDate": 1713543600,
    "storeId": "0"
  }
]
```

At the bottom of the "Cookie Editor" interface, there is a "Sao chép" (Copy) button and a "Hủy" (Cancel) button. Below this, there is a section for sharing the cookie with others, including a "Chia sẻ bằng liên kết thay thế" (Share by alternative link) button.

4. Dán cookie lấy được vào sidebar của web crawl của chúng ta

 Config chung

Cookie input

☐ Path

☐ Upload


☒ Paste

Paste cookies JSON




```
O2Hnm1QinRJdL1TL2xXm
"
}
]
```


Saved temporary cookies:
tmp_cookies_shared.json

Nếu cookie hết hạn, export lại từ
trình duyệt rồi upload/paste vào đây.



Twitter/x Crawler — Playwright

 Dashboard  Search by query  Search by user



Twitter Search


Nhập từ khoá tìm kiếm

misinformation

Số lượng tối đa

1000

☒ Headless

 Start Search

5. Tiếp theo chọn crawl theo query hoặc crawl theo tài khoản user