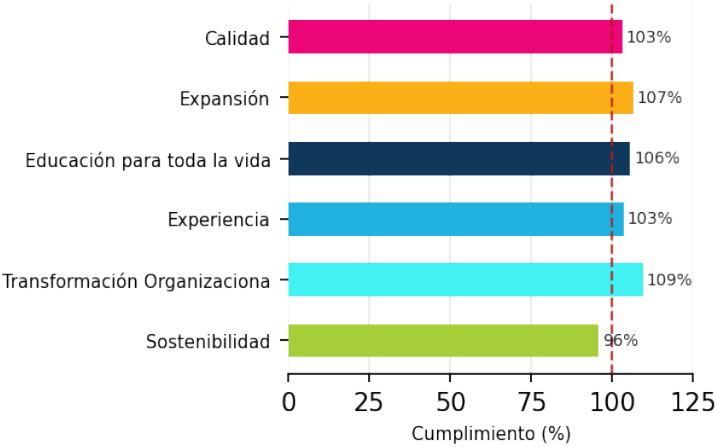
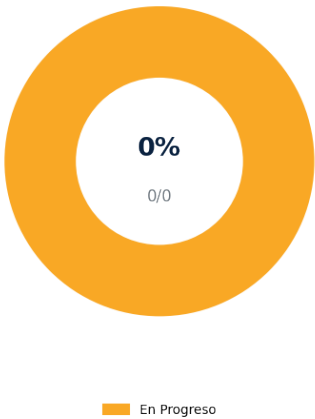
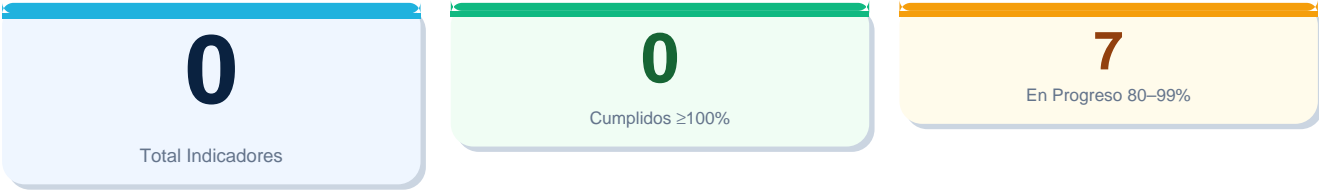





# **CIERRE PDI- 2022-2025**

**GERENCIA DE PLANEACIÓN  
INSTITUCIONAL**





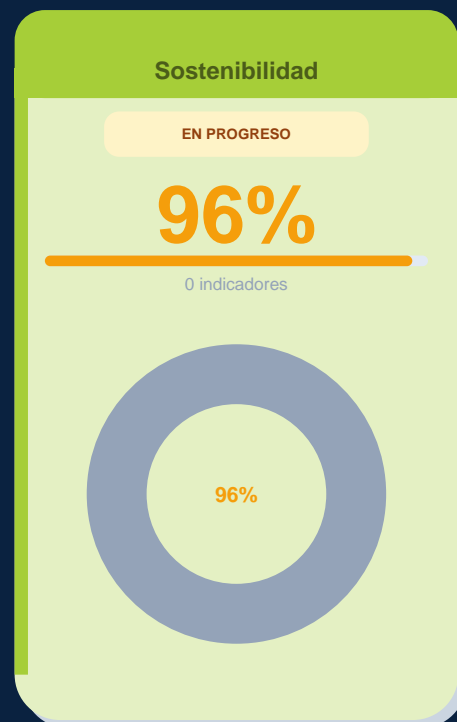
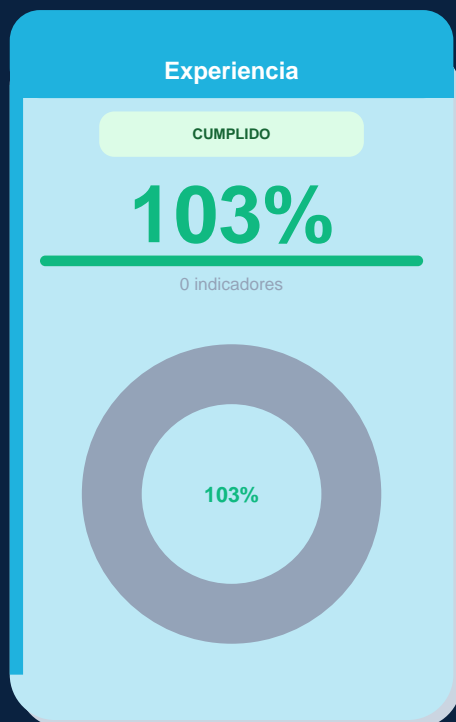
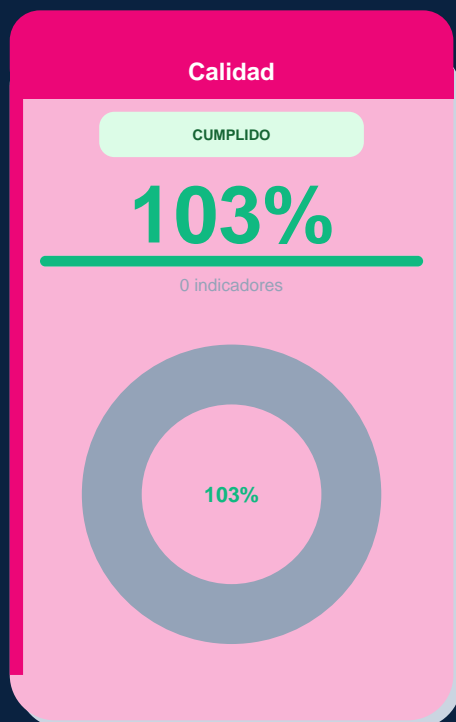
\* IA Análisis Estratégico

Generado con Inteligencia Artificial

Análisis global.

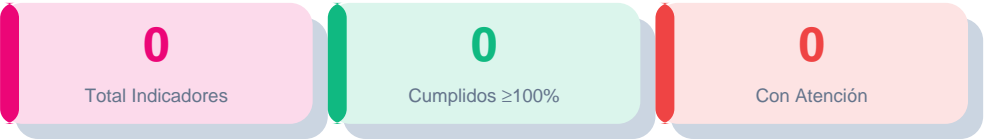
# CUMPLIMIENTO POR LÍNEA ESTRATÉGICA

Plan de Desarrollo Institucional 2026



# CALIDAD

Cumplimiento: 103.3% | 0 indicadores



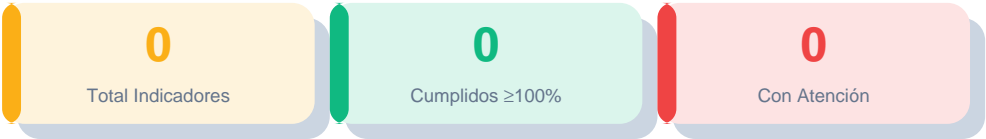
\* IA Análisis Estratégico

Generado con Inteligencia Artificial

Análisis Calidad.

# EXPANSIÓN

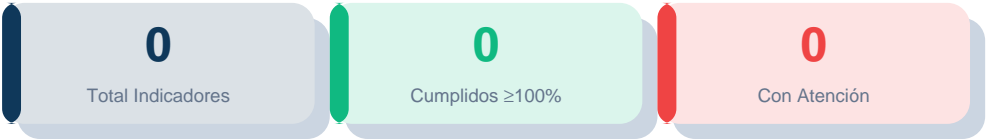
Cumplimiento: 106.7% | 0 indicadores



\* IA Análisis Estratégico

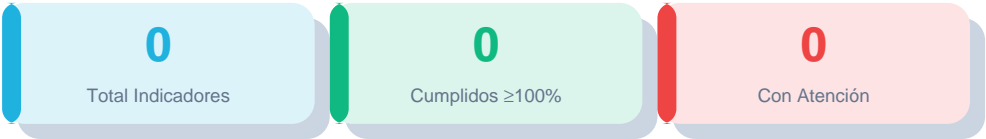
Generado con Inteligencia Artificial

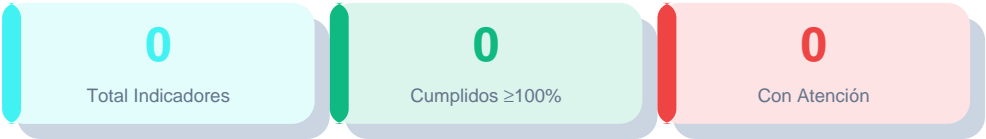
Expansión OK.



# EXPERIENCIA

Cumplimiento: 103.4% | 0 indicadores

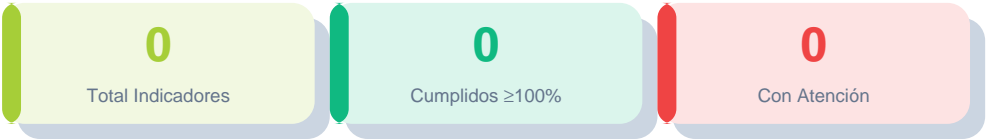






# SOSTENIBILIDAD

Cumplimiento: 95.9% | 0 indicadores



# DETALLE DE INDICADORES

Total: 5 indicadores

Indicador	Meta	Ejecución	%	Estado
Calidad				
Productos de investigación innovación y creación	2531.0	2383.0	94.2%	
Relación Estudiante-Docente Tiempo completo	81.0	82.8	97.8%	
Expansión				
Lanzamiento de nuevos programas virtual	20.0	20.0	100.0%	
Educación para toda la vida				
Ingresos totales de educación para la vida	60024.0	59545.0	99.2%	
Sostenibilidad				
Participación de POLI voluntariados	378.0	328.0	86.8%	

## CONCLUSIONES Y RECOMENDACIONES



El PDI 2022-2026 registra un cumplimiento global del 0.0%. De 0 indicadores, 0 alcanzaron o superaron su meta, 7 están en progreso (0%) y 0 requieren atención inmediata.

### ● Indicadores En Progreso (80–99%)

4 indicadores

Los siguientes indicadores están cerca de la meta pero aún no la han alcanzado:

Sostenibilidad	Participación de POLI voluntariados	Meta 378.0 → Ejec 328.0 → 87%
Calidad	Productos de investigación innovación y creación	Meta 2531.0 → Ejec 2383.0 → 94%
Calidad	Relación Estudiante-Docente Tiempo completo	Meta 81.0 → Ejec 82.8 → 98%
Educación pa	Ingresos totales de educación para la vida	Meta 60024.0 → Ejec 59545.0 → 99%

## RECOMENDACIONES ESTRATÉGICAS

### Sostenimiento de logros institucionales

El 100% de las líneas estratégicas superaron su meta anual. Se recomienda documentar las mejores prácticas y replicar metodologías exitosas en las líneas con menor dinamismo para el siguiente ciclo de planeación.

### Indicadores próximos al cierre

4 indicadores están en progreso con una brecha promedio de 2.9% respecto a la meta. Con acciones focalizadas es posible alcanzar el 100%: • Ingresos totales de educación para la vida (99%) • Relación Estudiante-Docente Tiempo completo (98%) • Productos de investigación innovación y creación (94%)

### Transferencia de buenas prácticas

Las líneas Calidad, Expansión, Educación para toda la vida demuestran un desempeño sobresaliente. Se recomienda sistematizar sus modelos de gestión y transferir aprendizajes al resto de la organización para el siguiente ciclo del PDI.

## GLOSARIO DE SIGLAS

<b>PDI:</b>	Plan de Desarrollo Institucional	<b>KPI:</b>	Key Performance Indicator (Indicador Clave de Desemp...
<b>B2B:</b>	Business to Business (Negocio a Negocio)	<b>B2G:</b>	Business to Government (Negocio a Gobierno)
<b>NPS:</b>	Net Promoter Score (Índice de Satisfacción)	<b>EBITDA:</b>	Earnings Before Interest, Taxes, Depreciation and Am...
<b>ANS:</b>	Acuerdo de Nivel de Servicio	<b>IA:</b>	Inteligencia Artificial