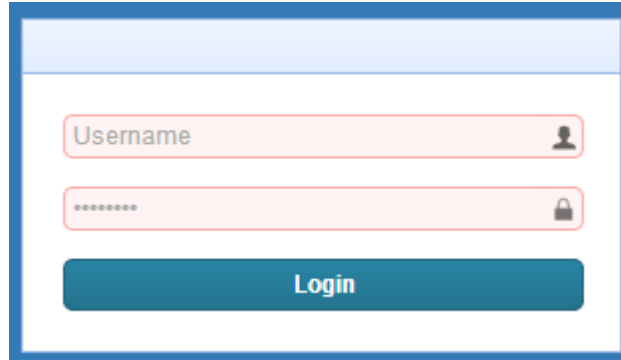


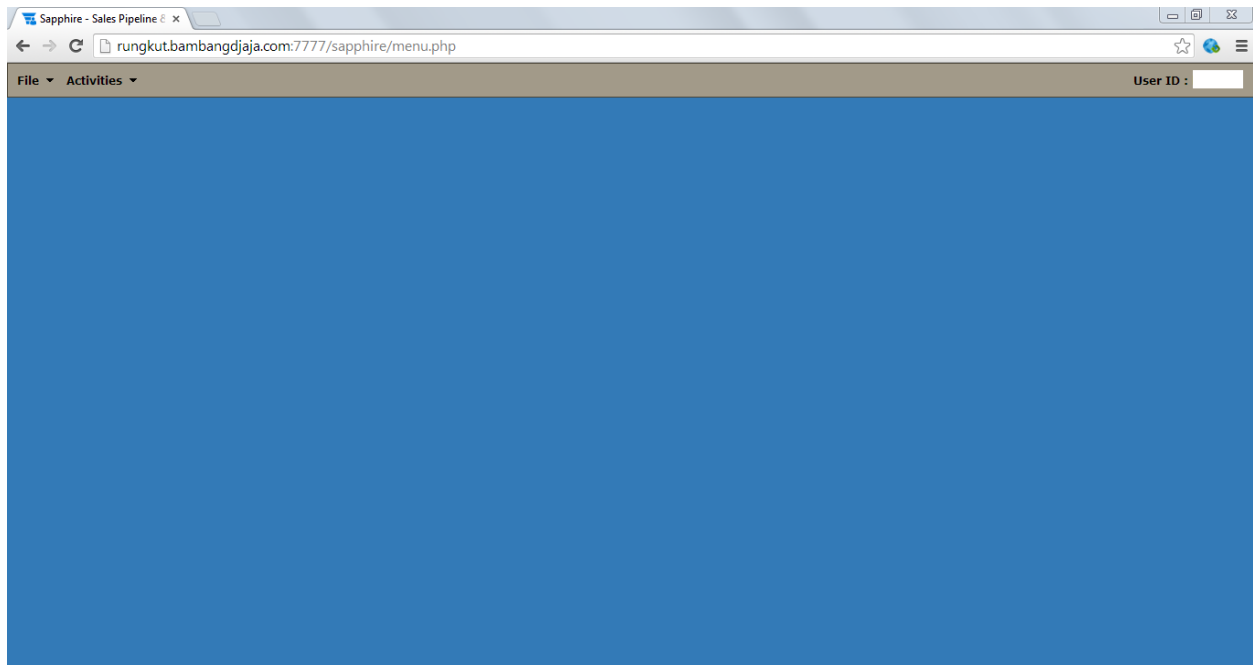
## PANDUAN PENGGUNAAN SAPPHIRE (WEB)

### Menggunakan Sapphire, Login Form, dan Tampilan Awal Aplikasi ( All User )

1. Buka *browser* (Google Chrome, Mozilla Firefox, Internet Explorer, etc) dan masukkan url : <http://rungkut.bambangdjaja.com:7777/sapphire>
2. Masukkan *username* dan *password* pada form berikut :



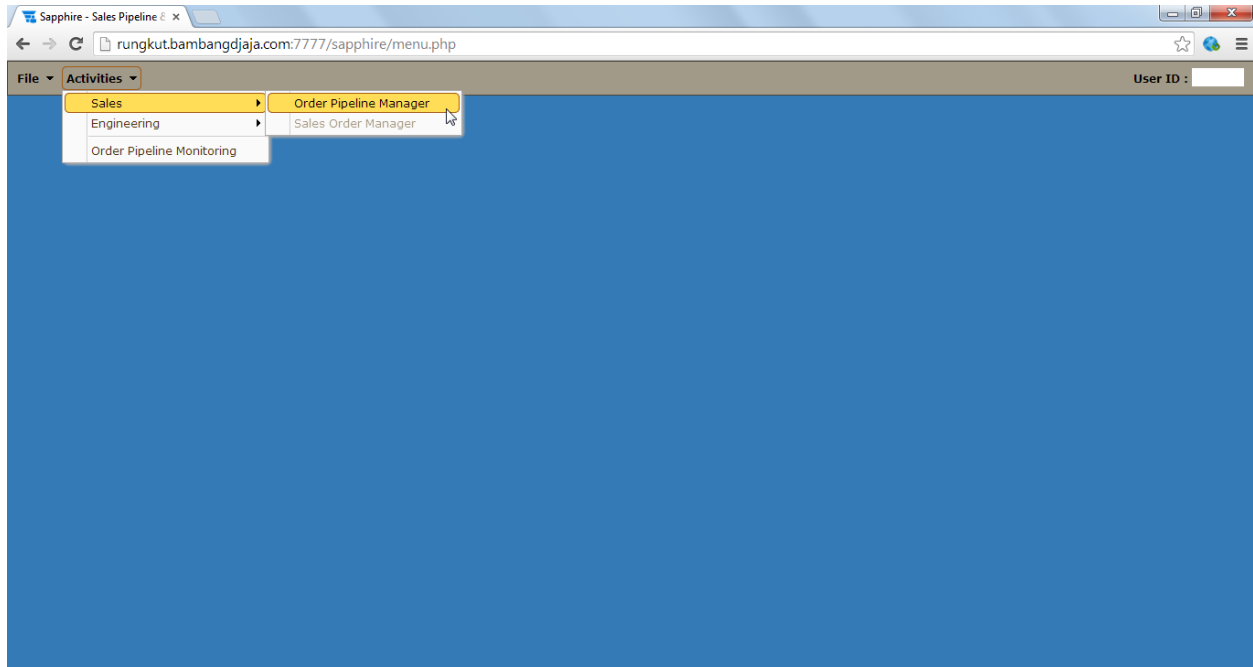
3. Jika *username* dan *password* benar dan tidak ada pesan *error*, akan tampil halaman awal aplikasi seperti berikut :



4. Selanjutnya anda bisa memilih menu seperti *change password*, *order pipeline*, *request for quotation*, *pipeline monitoring*, dan sebagainya.

## Menu Order Pipeline Manager / Create New Pipeline ( Sales )

1. Untuk mengakses menu “*order pipeline manager*” melalui pilihan menu seperti gambar berikut :



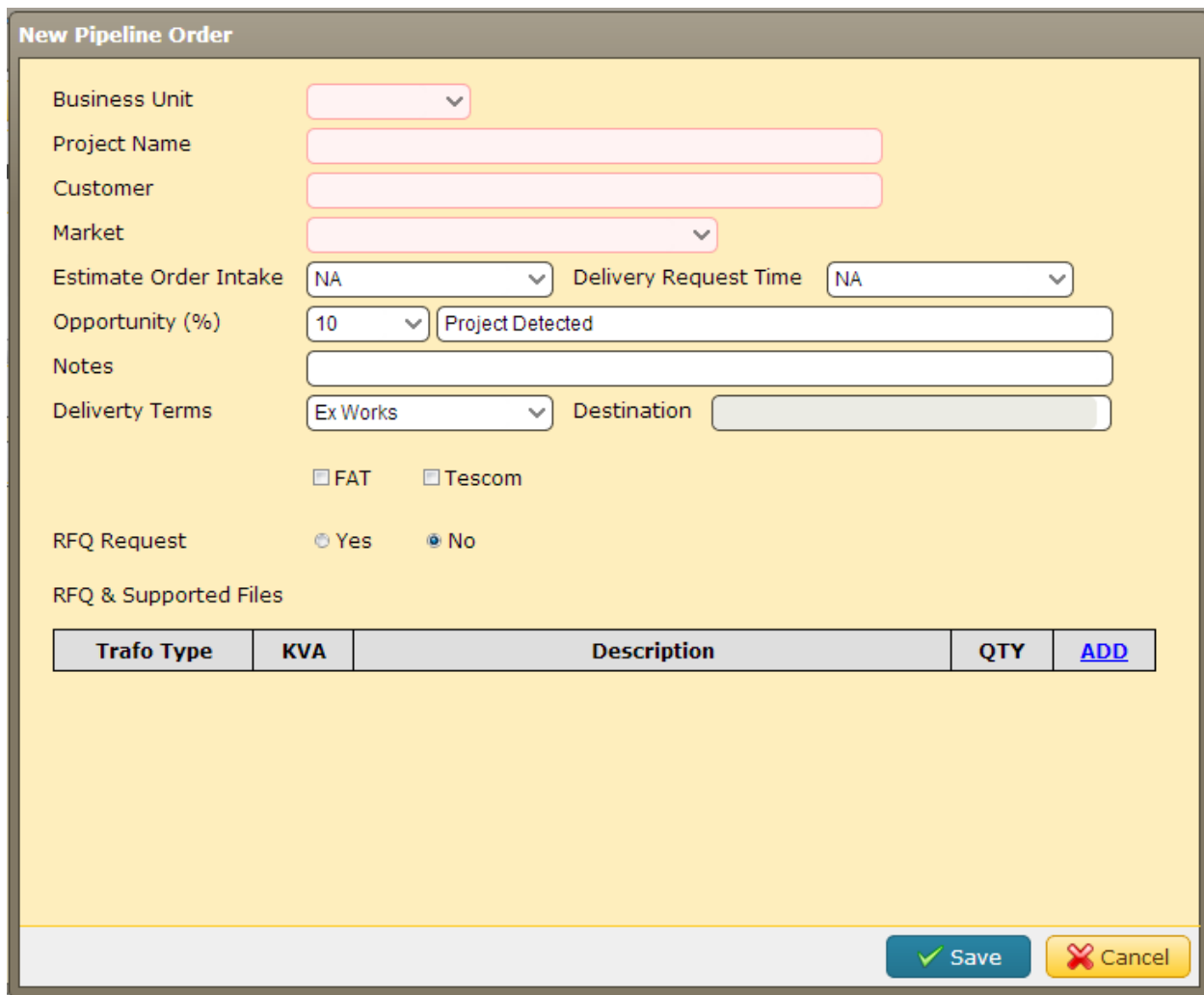
2. Selanjutnya akan tampil daftar *pipeline* yang pernah dibuat (berdasarkan *user id*) seperti berikut :

Order Pipeline						
New	Revision	Status	Draw Approve	Filter		
Status	Pipeline No.	Revision	Project Name	Customer	Sales Market	Created Da
New - RFQ Answer	0004809	0	PERTAMINA RU IV CILACAP	PERTAMINA RU IV CILACAP	OTHERS	24 Jun 201
PO-Draw(Req)-Test-Code(Anw)	0004578	0	AREA 63 KILANG PT PERTAMINA RU IV	PT TIMAS SUPLINDO	OTHERS	05 Apr 201
New - RFQ Answer	0004577	0	PERTAMINA CILACAP	PERTAMINA CILACAP	OTHERS	05 Apr 201

10 | Page 1 of 1 | Displaying 1 to 3 of 3 items

Trafo Type	KVA	Description	Quantity



3. Untuk membuat *pipeline* baru, klik tombol  , maka akan muncul tampilan seperti berikut :




The form titled "New Pipeline Order" contains the following fields and controls:


- Business Unit:
- Project Name:
- Customer:
- Market:
- Estimate Order Intake:  Delivery Request Time:
- Opportunity (%):  Project Detected:
- Notes:
- Deliverty Terms:  Destination:
- ☐ FAT ☐ Tescom
- RFQ Request: ☒ Yes ☐ No
- RFQ & Supported Files

Trafo Type	KVA	Description	QTY	<a href="#">ADD</a>
------------	-----	-------------	-----	---------------------

At the bottom right, there are two buttons:  and .

4. Untuk menambah *file attachment(s)*, pada baris *RFQ Request* pilih opsi *Yes* :



This section shows the "RFQ Request" field with the "Yes" radio button selected. Below it is the "RFQ & Supported Files" section, which includes a large text area and a button with a plus icon () for attaching files.

**Keterangan :** icon  digunakan untuk mengambil *file* dari penyimpanan komputer atau laptop.

5. Untuk menambah *pipeline detail* klik **ADD** , sedangkan untuk menghapus klik **DELETE** , seperti gambar berikut :

Trafo Type	KVA	Description	QTY	<a href="#">ADD</a>
<input type="text"/>	<input type="text"/>	<input type="text"/>	<input type="text"/>	<b>DELETE</b>
<input type="text"/>	<input type="text"/>	<input type="text"/>	<input type="text"/>	<b>DELETE</b>

6. Klik **✓ Save** untuk menyimpan *pipeline*. Jika ada *RFQ* tunggu sampai muncul *dialogbox* dengan keterangan “*Email was sent to ...*”.

## Menu Order Pipeline Manager / Revising Pipeline ( Sales )

1. Masih di menu “*order pipeline manager*”, klik pada *pipeline list* yang ingin direvisi, kemudian klik tombol **Revision** dan pilih **Pipeline**, maka akan muncul tampilan seperti berikut :

**Update Pipeline**

Pipeline Number0004809Business UnitPTR

Project NamePERTAMINA RU IV CILACAP

CustomerPERTAMINA RU IV CILACAP

MarketOTHERS

Estimate Order IntakeJul 2017Delivery Request TimeMar 2018

Opportunity (%)10Project Detected

NotesIni baru budgetting harga

Deliverty TermsEx WorksDestination

☒ FAT☒ Tescom

RFQ Request☒ Yes☐ No☐ Renew RFQ

RFQ & Supported Files

Trafo Type	KVA	Description	QTY	ADD
Trafo Power	40	40/50MVA ONAN ONAF 150KV/13.8 KV Dyn1	1	DELETE

Update

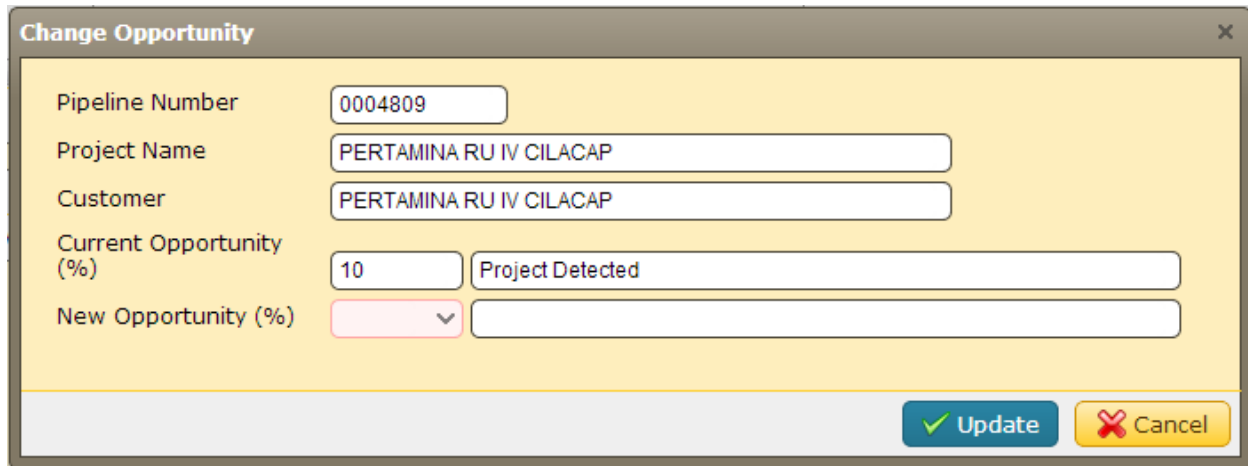
Cancel

2. Untuk mengirim ulang *file attachment(s)* pilih *Renew RFQ* dan tambahkan *file* dari penyimpanan komputer atau laptop anda.
3. Untuk menambah *pipeline detail* klik **ADD** , sedangkan untuk menghapus klik **DELETE** .
4. Klik **Update** untuk menyimpan *pipeline*. Jika dipilih *Renew RFQ* tunggu sampai muncul *dialogbox* dengan keterangan “*Email was sent to ...*”.

**Keterangan** : Revisi hanya bisa dilakukan jika status *pipeline* adalah *New*.

## Menu Order Pipeline Manager / Revising Opportunity ( Sales )

1. Masih di menu “*order pipeline manager*”, klik pada *pipeline list* yang ingin direvisi, kemudian klik tombol **Revision** dan pilih **Opportunity**, maka akan muncul tampilan seperti berikut :



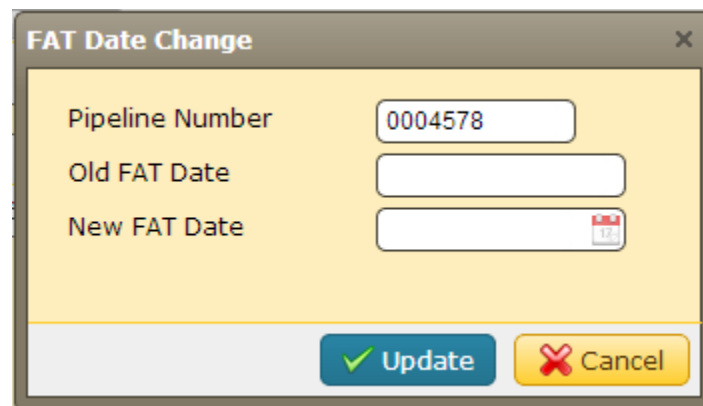
The screenshot shows a dialog box titled "Change Opportunity". It contains the following fields and controls:

- Pipeline Number: 0004809
- Project Name: PERTAMINA RU IV CILACAP
- Customer: PERTAMINA RU IV CILACAP
- Current Opportunity (%): 10
- Project Detected: Project Detected
- New Opportunity (%): A dropdown menu with a downward arrow.
- Buttons: "Update" (green checkmark) and "Cancel" (red X).

2. Klik **Update** untuk menyimpan *pipeline*.

## Menu Order Pipeline Manager / Revising FAT Date ( Sales )

1. Masih di menu “*order pipeline manager*”, klik pada *pipeline list* yang ingin direvisi, kemudian klik tombol **Revision** dan pilih **FAT Date**, maka akan muncul tampilan seperti berikut :



The screenshot shows a dialog box titled "FAT Date Change". It contains the following fields and controls:

- Pipeline Number: 0004578
- Old FAT Date: An empty text field.
- New FAT Date: An empty text field with a calendar icon.
- Buttons: "Update" (green checkmark) and "Cancel" (red X).

2. Klik **Update** untuk menyimpan *pipeline*.


**Keterangan :** Revisi hanya bisa dilakukan jika status *pipeline* adalah PO atau SO.

## Menu Order Pipeline Manager / PO Award ( Sales )


1. Untuk merubah status menjadi PO, klik pada *pipeline list* kemudian klik tombol  dan pilih **PO Award**, maka akan muncul tampilan seperti berikut :

**Purchase Order**  
**PO will process all pipeline, if partially please do revision first**  



**RSO For Sales Admin**  




**TDS For Prodev**  




☐ Need Drawing Approval  
☐ Need Additional Test  
☐ FAT Date Schedule

### Keterangan :

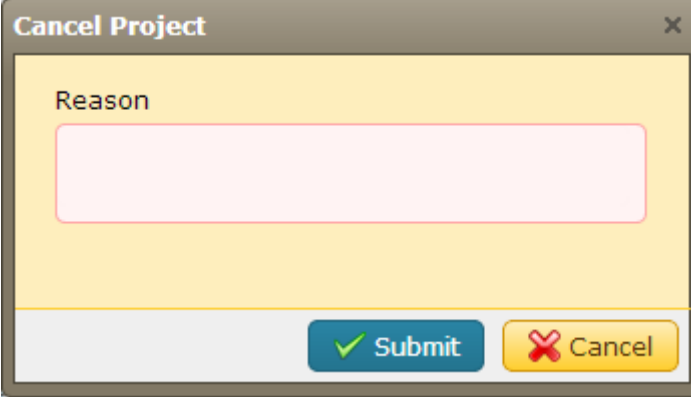
- Icon  digunakan untuk mengambil *file* dari penyimpanan komputer atau laptop.
- *Checkbox* FAT hanya aktif bila saat membuat *pipeline* dipilih FAT.
- Jika kolom tanggal dikosongkan dan *checkbox* FAT dipilih, maka status FAT adalah *Not Scheduled*.


2. Klik  untuk menyimpan *pipeline*.

## Menu Order Pipeline Manager / Lost Project ( Sales )


1. Untuk membatalkan *pipeline*, klik pada *pipeline list* kemudian klik pada tombol dan pilih **Lost Project**, maka akan muncul tampilan seperti berikut :

Status ▼

A dialog box titled "Cancel Project" with a close button (X) in the top right corner. Inside the dialog, there is a label "Reason" above a large, empty, light pink rectangular text input field. At the bottom of the dialog, there are two buttons: a blue "Submit" button with a green checkmark icon and a yellow "Cancel" button with a red X icon.

2. Klik  untuk menyimpan *pipeline*.

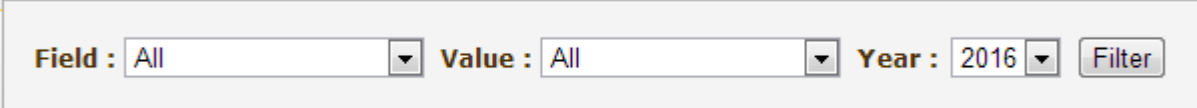
## Menu Order Pipeline Manager / Draw Approve ( Sales )

1. Untuk melakukan *draw approval*, klik pada *pipeline list* kemudian klik pada tombol . Tombol hanya aktif apabila status *pipeline* adalah PO-Draw(Anw) atau SO-Draw(Anw). Selain status tersebut tombol tidak aktif.

## Menu Order Pipeline Manager / Filter ( Sales )

Filter digunakan untuk menampilkan data berdasarkan kriteria yang dipilih. Terdapat tiga pilihan yang bisa dipilih, yaitu :

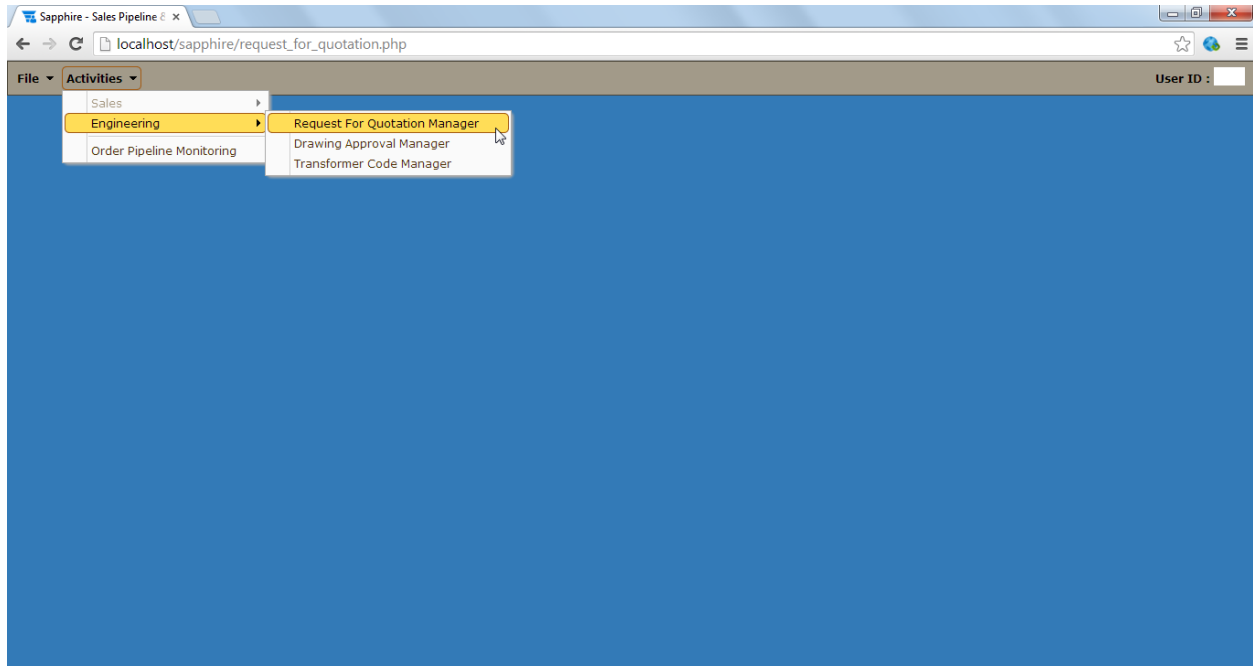
- *Field* : All, Status, RFQ, Draw, Transformer Code.
- *Value* : Berisi nilai yang sesuai dengan yang dipilih pada *field*.
- *Year* : Tahun pembuatan *pipeline*.

A horizontal filter bar with a light gray background. It contains three dropdown menus: "Field" with "All" selected, "Value" with "All" selected, and "Year" with "2016" selected. To the right of these dropdowns is a button labeled "Filter".

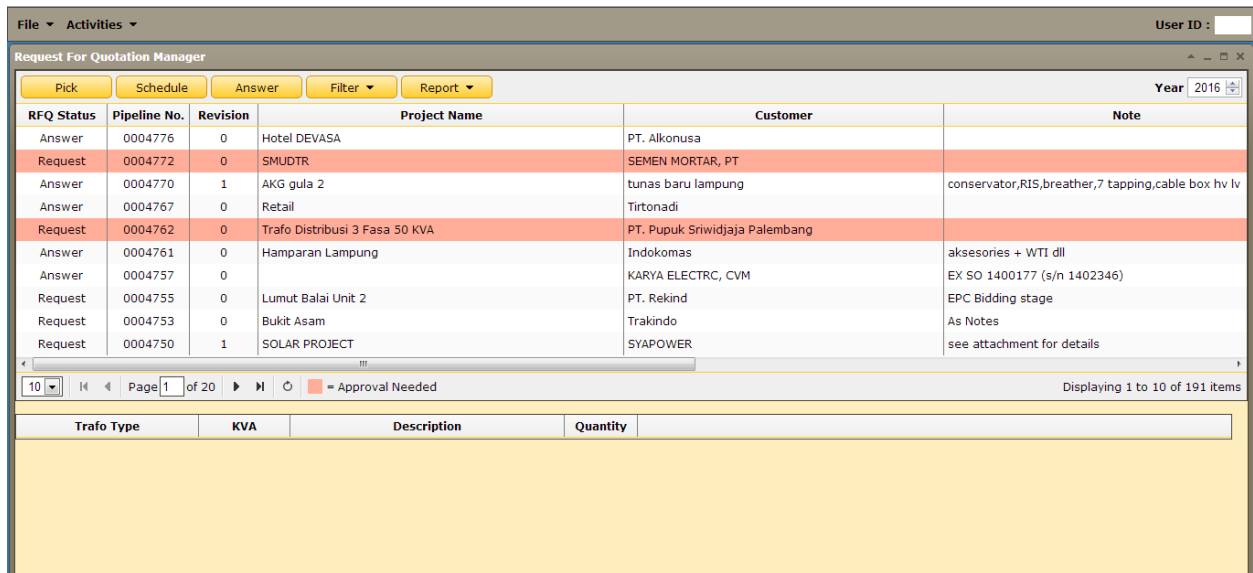


## Request For Quotation Manager ( Engineer )


1. Untuk mengakses menu “*request for quotation*” melalui pilihan menu seperti gambar berikut :

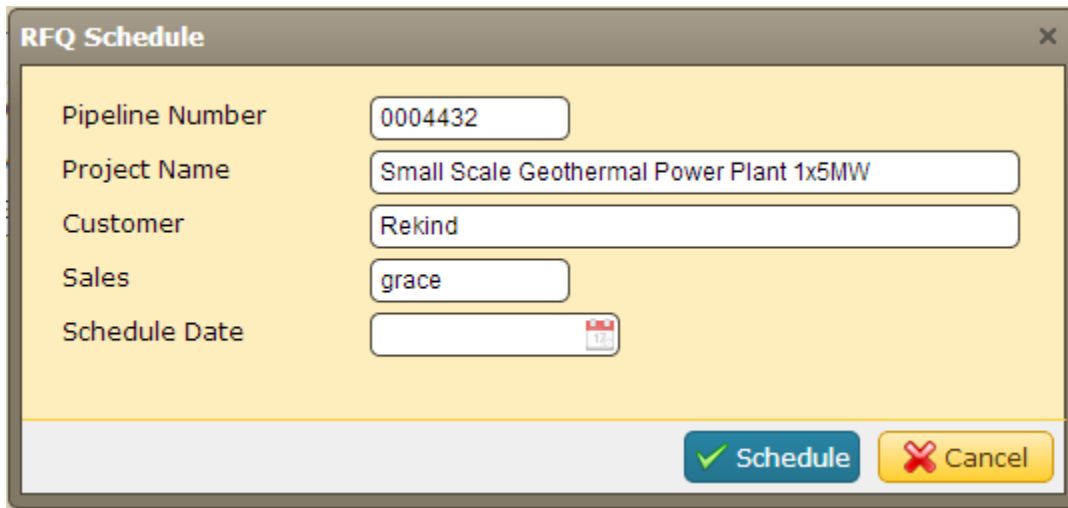


2. Selanjutnya akan tampil daftar *pipeline* berdasarkan *business group* seperti gambar berikut :



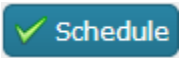
3. Untuk melakukan *pick*, klik pada *pipeline list*, selanjutnya klik tombol **Pick**.  
Tunggu sampai muncul *dialogbox* dengan keterangan “*Email was sent to ...*”.

4. Untuk melakukan *schedule*, klik pada *pipeline list*, selanjutnya klik tombol . Maka muncul tampilan seperti gambar berikut :



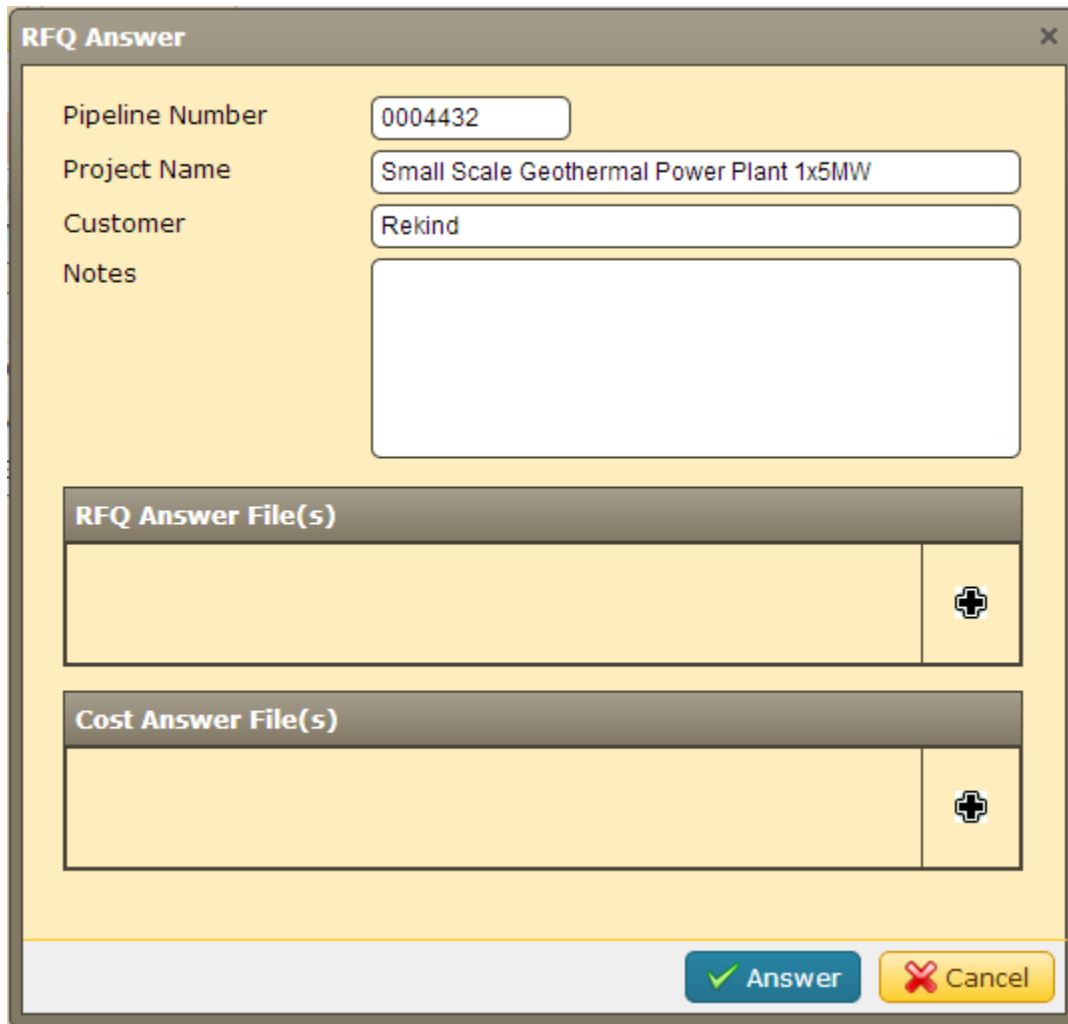
The image shows a software dialog box titled "RFQ Schedule". It contains five input fields: "Pipeline Number" with the value "0004432", "Project Name" with "Small Scale Geothermal Power Plant 1x5MW", "Customer" with "Rekind", "Sales" with "grace", and "Schedule Date" which is empty and has a calendar icon. At the bottom right, there are two buttons: a blue "Schedule" button with a green checkmark and a yellow "Cancel" button with a red X.

Field	Value
Pipeline Number	0004432
Project Name	Small Scale Geothermal Power Plant 1x5MW
Customer	Rekind
Sales	grace
Schedule Date	

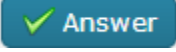


5. Klik  dan tunggu sampai muncul *dialogbox* dengan keterangan “*Email was sent to ...*”.

6. Untuk melakukan *answer*, klik pada *pipeline list*, selanjutnya klik tombol
- Maka muncul tampilan seperti berikut :

Answer

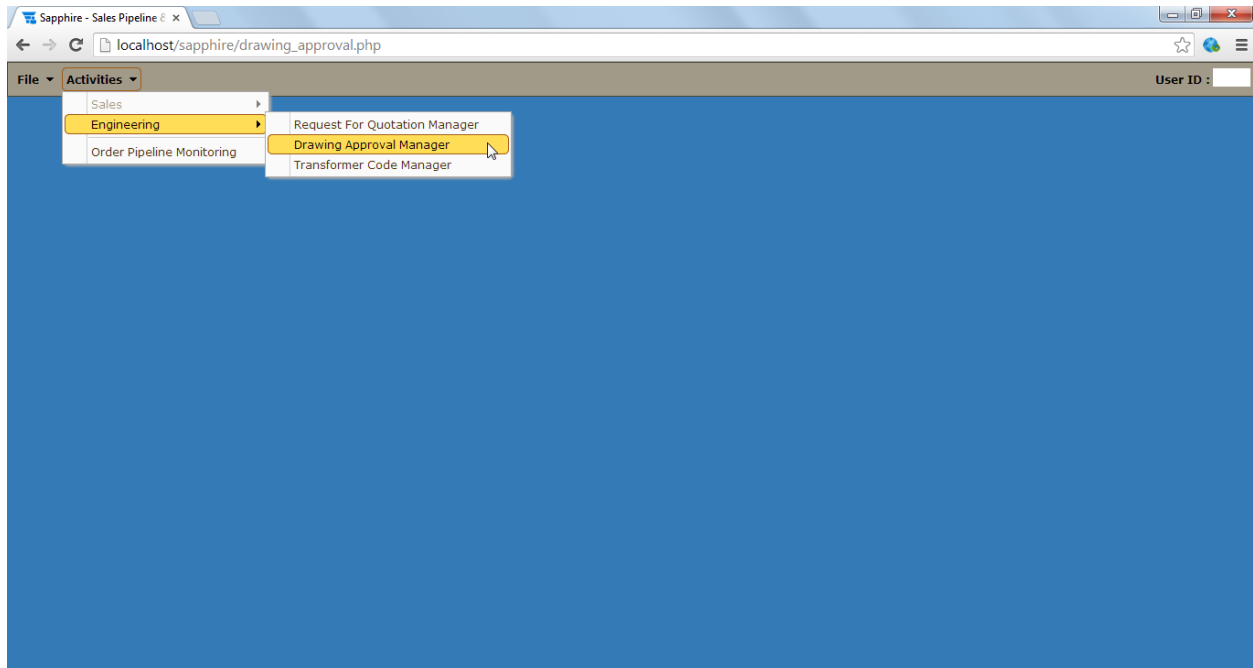


**Keterangan :** icon  digunakan untuk mengambil *file* dari penyimpanan komputer atau laptop.

7. Klik  dan tunggu sampai muncul *dialogbox* dengan keterangan “*Email was sent to ...*”.
8. Untuk menampilkan data berdasarkan kriteria, klik tombol  , selanjutnya pilih kriteria seperti *New*, *Pick*, *Schedule*, *Answer*, *All*.
9. Untuk menampilkan data dalam bentuk *file excel (export)*, klik tombol 
- *RFQ Report* : untuk menampilkan semua data berdasarkan bulan dan tahun.
  - *RFQ Answer Summary* : untuk menampilkan data dengan status *answer* berdasarkan bulan dan tahun.

## Drawing Approval Manager ( Engineer )

1. Untuk mengakses menu “*drawing approval*” melalui pilihan menu seperti gambar berikut :



2. Selanjutnya akan tampil daftar *pipeline* berdasarkan *business group* seperti gambar berikut :

The screenshot shows the 'Drawing Approval Manager' interface. It includes a table with columns: Pipeline Status, Pipeline No., Project Name, Customer, Sales Market, Created Date, and Created By. Below the table is a pagination bar showing 'Page 1 of 4' and 'Displaying 1 to 10 of 38 items'. At the bottom, there is a table header for 'Trafo Type', 'KVA', 'Description', and 'Quantity'.

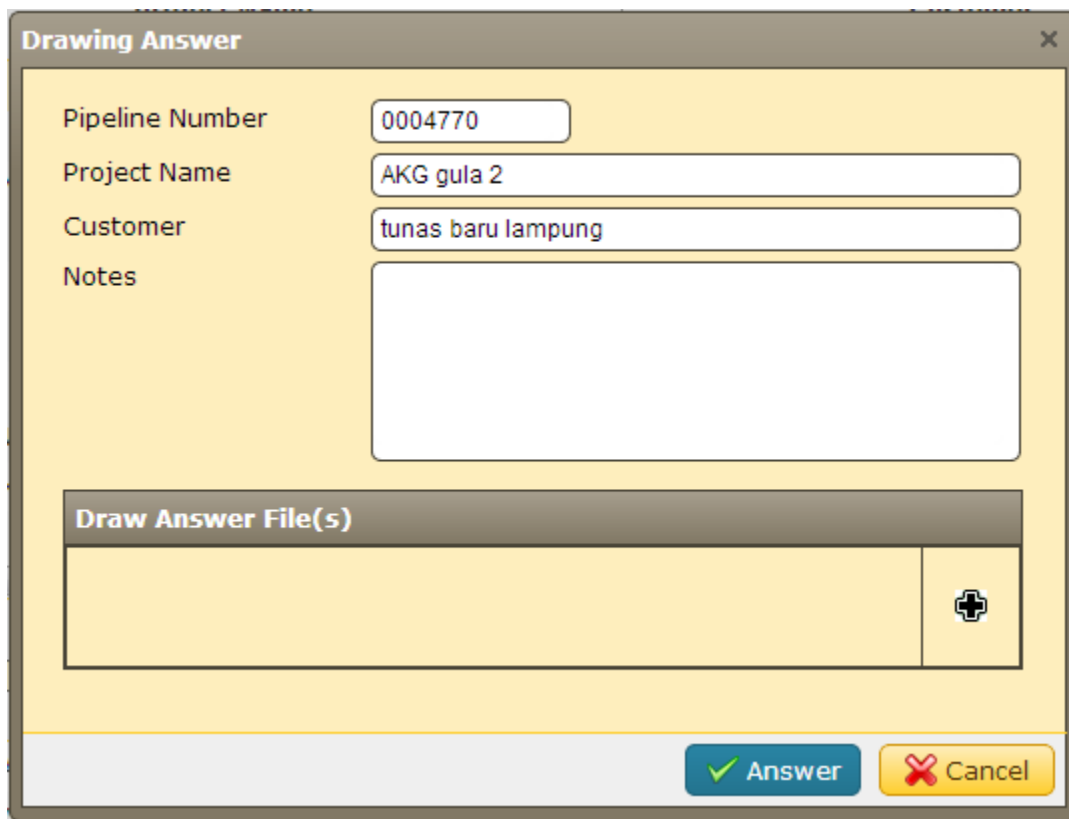
Pipeline Status	Pipeline No.	Project Name	Customer	Sales Market	Created Date	Created By
PO-Draw(Req)-Code(Anw)	0004770	AKG gula 2	tunas baru lampung	WEST INDUSTRY	12 Jul 2016	g
SO-Draw(Req)	0004768	S11510057	CNOOC SES LTD.	WEST IPP / POWER	12 Jul 2016	g
PO-Draw(Req)-Test-Code(Req)	0004746	PT. ADHITTHANA SELARAS	PT. ADHITTHANA SELARAS	WEST INDUSTRY	03 Jun 2016	m
PO-Draw(Req)-Test-Code(Anw)	0004738	PLTU Ampana	PT. Industira	WEST IPP / POWER	01 Jun 2016	g
PO-Draw(Req)-Test	0004729	PLTM LAMBUR	PT. CALIFFENA SINAMBUNG DAYA	WEST IPP / POWER	30 May 2016	g
PO-Draw(Req)-Code(Anw)	0004723		PT. Surya Energi Indotama	WEST IPP / POWER	27 May 2016	ni
PO-Draw(Req)	0004714	BANDUNG	BPK GUN GUN	WEST INDUSTRY	25 May 2016	m
PO-Draw(Req)	0004692	PT HUGA PRANA PERKASA	PT HUGA PRANA PERKASA	WEST INDUSTRY	18 May 2016	m
PO-Draw(Req)-Test-Code(Anw)	0004690	1250 & 2000 KVA	SYAPOWER	EXPORT	18 May 2016	te
PO-Draw(Anw)-Test	0004687	PT. Pertamina EP Asset 2 Prabumulih	PT. Berjaya Sukses Makmur	PALEMBANG	18 May 2016	fi

Page 1 of 4      Displaying 1 to 10 of 38 items

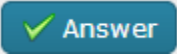

Trafo Type	KVA	Description	Quantity
------------	-----	-------------	----------

3. Untuk melakukan *answer*, klik pada *pipeline list*, selanjutnya klik tombol
- Maka muncul tampilan seperti gambar berikut :

Answer




The image shows a 'Drawing Answer' dialog box. It has a title bar with a close button. Inside, there are four input fields: 'Pipeline Number' with the value '0004770', 'Project Name' with 'AKG gula 2', 'Customer' with 'tunas baru lampung', and 'Notes' which is empty. Below these fields is a section titled 'Draw Answer File(s)' containing a large empty text area and a plus icon button. At the bottom right, there are two buttons: 'Answer' (green with a checkmark) and 'Cancel' (yellow with a red X).

4. Klik  dan tunggu sampai muncul *dialogbox* dengan keterangan “*Email was sent to ...*”.
5. Untuk menampilkan data berdasarkan kriteria, klik tombol , selanjutnya pilih kriteria seperti *Require*, *Answer*, *Approve*, *All*.
- Untuk *filter* berdasarkan tahun, pilih tahun di sebelah kanan atas *window* :



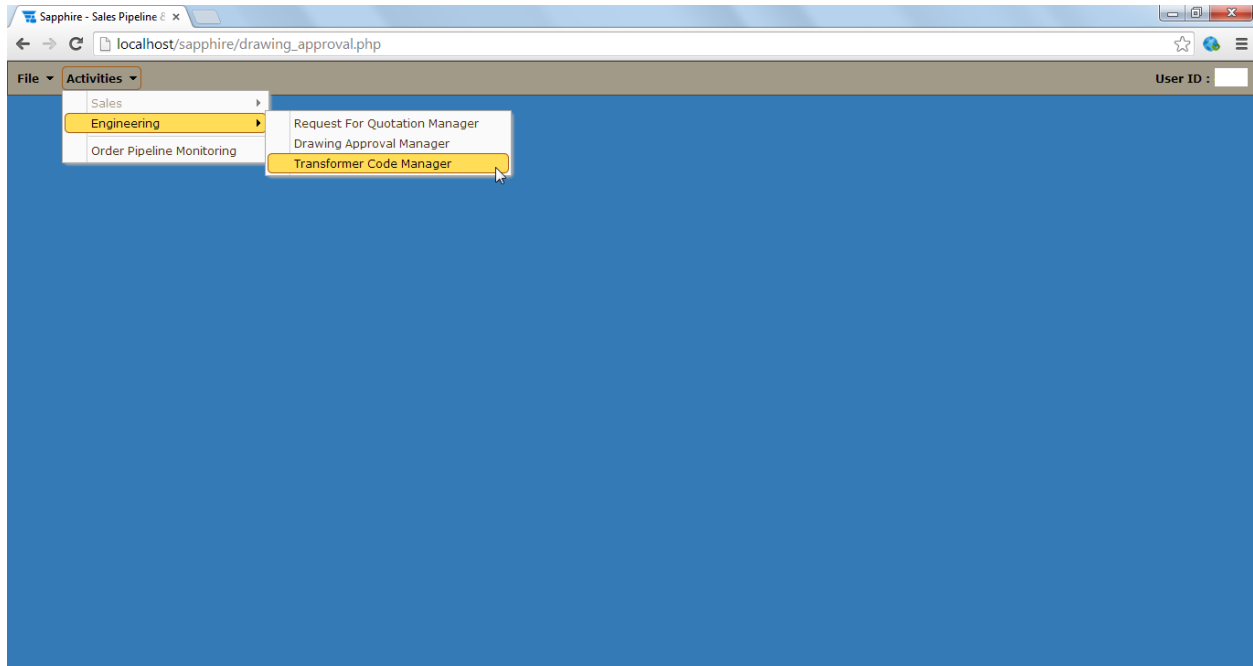
The image shows a horizontal toolbar. It contains three buttons: 'Answer' (yellow), 'Filter' (yellow with a dropdown arrow), and 'Year' (grey with a calendar icon). The 'Year' button shows the value '2016'.

**Keterangan :**

- Icon  digunakan untuk mengambil *file* dari penyimpanan komputer atau laptop.
- *Pipeline* yang bisa di*answer* hanya yang memiliki status PO-Draw(Req) atau SO-Draw(Req).
- Untuk

## Transformer Code Manager ( Engineer )

1. Untuk mengakses menu “*transformer code*” melalui pilihan menu seperti gambar berikut :



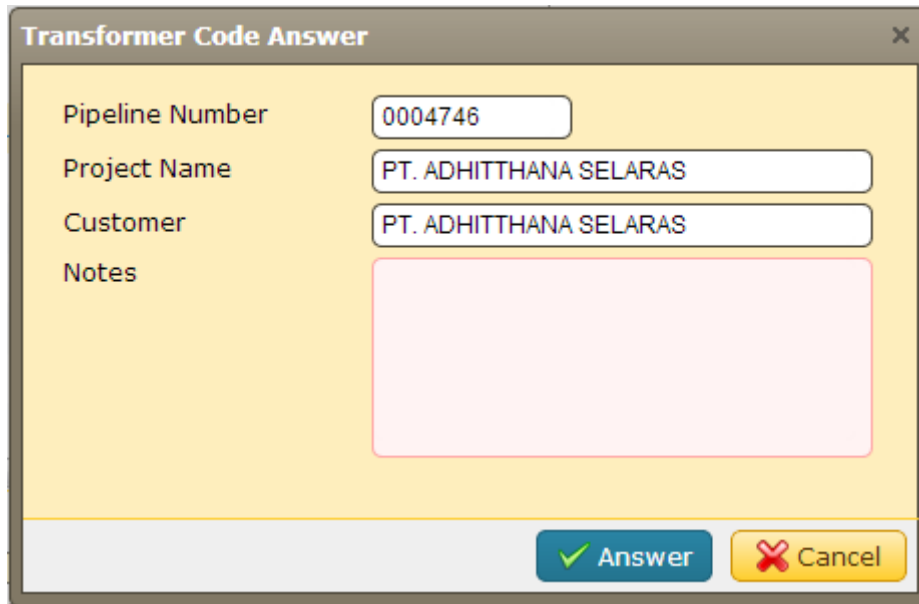
2. Selanjutnya akan tampil daftar *pipeline* berdasarkan *business group* seperti gambar berikut :

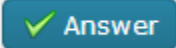

The screenshot shows the "Transformer Code Manager" application window. It features a table with columns: Pipeline Status, Pipeline No., Project Name, Customer, Sales Market, Created Date, and Created By. The table contains 10 rows of data. Below the table, there is a pagination bar showing "Page 1 of 4" and "Displaying 1 to 10 of 40 items".

Pipeline Status	Pipeline No.	Project Name	Customer	Sales Market	Created Date	Created By
SO-Code(Anw)	0004776	Hotel DEVASA	PT. Alkonusa	EAST INDUSTRY	01 Aug 2016	y
PO-Draw(Req)-Code(Anw)	0004770	AKG gula 2	tunas baru lampung	WEST INDUSTRY	12 Jul 2016	d
PO-Code(Anw)	0004757		KARYA ELECTRC, CVM	MEDAN	08 Jun 2016	y
PO-Draw(Req)-Test-Code(Req)	0004746	PT. ADHITTHANA SELARAS	PT. ADHITTHANA SELARAS	WEST INDUSTRY	03 Jun 2016	m
PO-Draw(Req)-Test-Code(Anw)	0004738	PLTU Ampara	PT. Industira	WEST IPP / POWER	01 Jun 2016	g
PO-Draw(Req)-Code(Anw)	0004723		PT. Surya Energi Indotama	WEST IPP / POWER	27 May 2016	ni
PO-Draw(Req)-Test-Code(Anw)	0004690	1250 & 2000 KVA	SYAPOWEE	EXPORT	18 May 2016	te
PO-Draw(Req)-Code(Anw)	0004653	RS. Dr. Susilo Slawi	CV. Putra Pratama Mataram	EAST BUILDING	03 May 2016	gur
PO-Draw(Anw)-Code(Anw)	0004650	PLTU amurang	ABB	WEST INDUSTRY	02 May 2016	d
PO-Draw(Anw)-Test-Code(Anw)	0004636	1250KVA	SYAPOWEE	EXPORT	25 Apr 2016	te

3. Untuk melakukan *answer*, klik pada *pipeline list*, selanjutnya klik tombol
- Maka muncul tampilan seperti gambar berikut :

Answer



4. Klik  dan tunggu sampai muncul *dialogbox* dengan keterangan “*Email was sent to ...*”.
5. Untuk menampilkan data berdasarkan kriteria, klik tombol  , selanjutnya pilih kriteria seperti *Request – Not Answer*, *Request - Answered*, *All*.  
Untuk *filter* berdasarkan tahun, pilih tahun di sebelah kanan atas *window* :

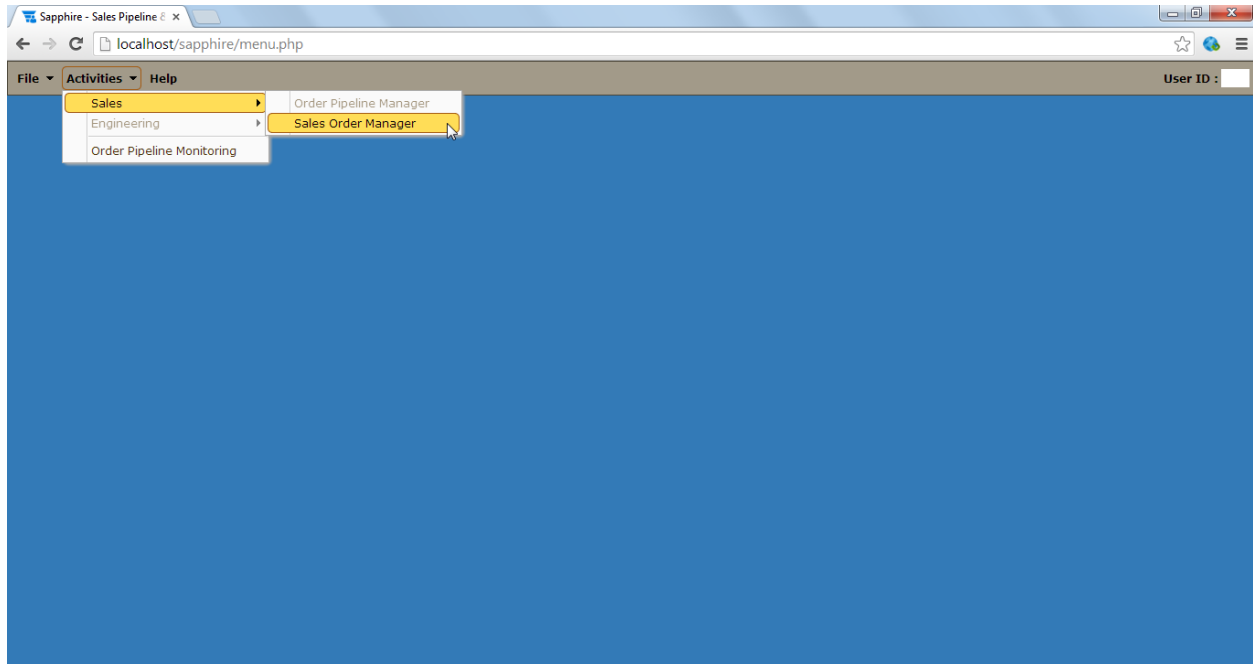


**Keterangan :**

- *Pipeline* yang bisa di*answer* hanya yang memiliki status PO-Code(Req) atau SO-Code(Req).

## Menu Sales Order Manager ( Sales Admin )

1. Untuk mengakses menu “*sales order manager*” melalui cara seperti gambar berikut :



2. Selanjutnya tampil *pipeline list* seperti gambar berikut :

FileActivitiesHelp

User ID :

Sales Order

Create SOFilter

Status	Pipeline No.	Revision	Project Name	Customer	Sales Market	Created Date
PO-Draw(Req)-Code(Anw)	0004770	1	AKG gula 2	tunas baru lampung	WEST INDUSTRY	12 Jul 2016
PO	0004763	0	BTS Telkomsel	PT. IDE Sehati	PALEMBANG	09 Jun 2016
PO-Code(Anw)	0004757	0		KARYA ELECTRC, CVM	MEDAN	08 Jun 2016
PO-Draw(Req)-Test-Code(R	0004746	0	PT. ADHITTHANA SELARAS	PT. ADHITTHANA SELARAS	WEST INDUSTRY	03 Jun 2016
PO	0004739	0	PLN. P. SIDEMPUAN	PT. PLN (PERSERO) WIL. SU	MEDAN	01 Jun 2016
PO-Draw(Req)-Test-Code(A	0004738	0	PLTU Ampaña	PT. Industira	WEST IPP / POWER	01 Jun 2016
PO-Draw(Req)-Test	0004729	0	PLTM LAMBUR	PT. CALIFFENA SINAMBUNG DAYA	WEST IPP / POWER	30 May 2016
PO-Draw(Req)-Code(Anw)	0004723	0		PT. Surya Energi Indotama	WEST IPP / POWER	27 May 2016
PO-Draw(Req)	0004714	0	BANDUNG	BPK GUN GUN	WEST INDUSTRY	25 May 2016
PO-Test	0004713	0	Penggantian Radiator Trafo Auxiliary 4 GEV 001 TR	CV. Setia	PALEMBANG	24 May 2016

10

Page 1 of 30

Displaying 1 to 10 of 296 items

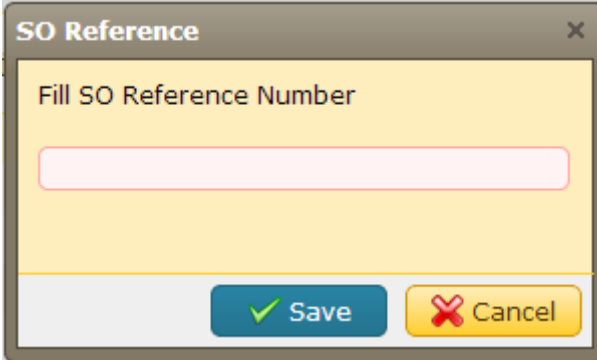
Trafo Type	KVA	Description	Quantity
------------	-----	-------------	----------



3. Untuk merubah status *pipeline* menjadi SO, klik pada tombol

Create SO

kemudian akan muncul tampilan seperti berikut :

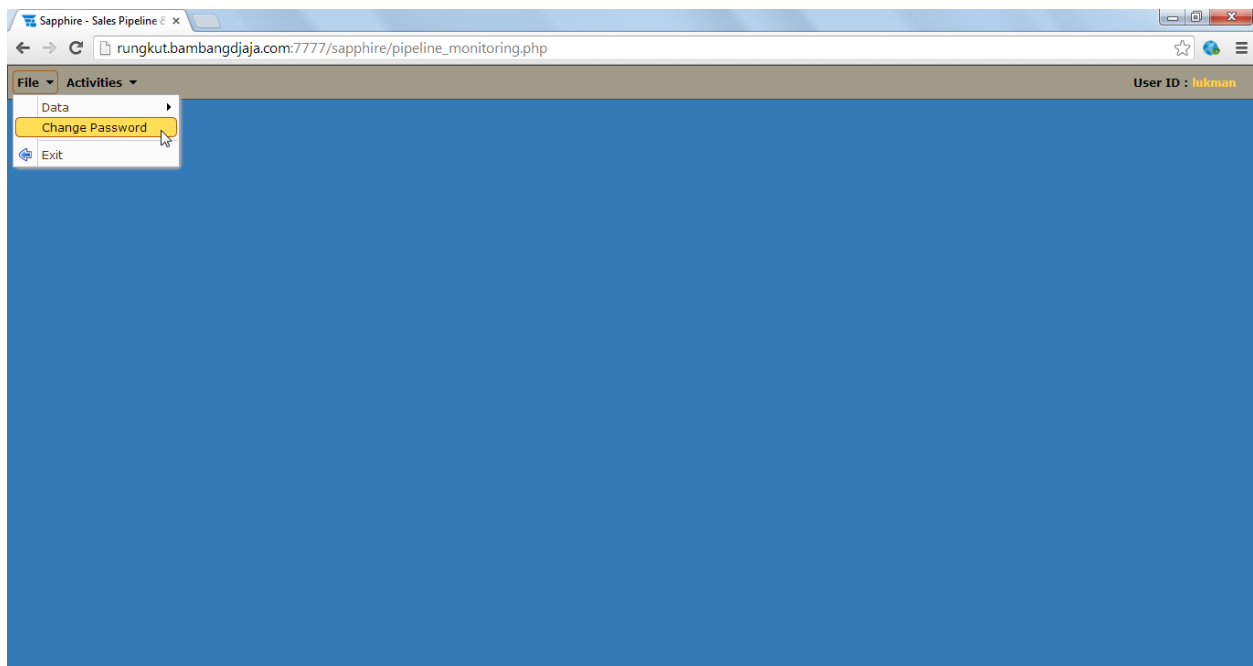
A dialog box titled "SO Reference" with a close button (X) in the top right corner. The main content area is yellow and contains the text "Fill SO Reference Number" above a white text input field with a pink border. At the bottom, there are two buttons: a blue "Save" button with a green checkmark icon and a yellow "Cancel" button with a red X icon.

4. Klik tombol  untuk menyimpan *pipeline*.

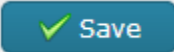
**Keterangan :** hanya *pipeline* dengan status PO yang bisa dirubah statusnya menjadi SO.

## Menu Change Password

1. Untuk mengganti *password*, masuk ke menu seperti gambar berikut :



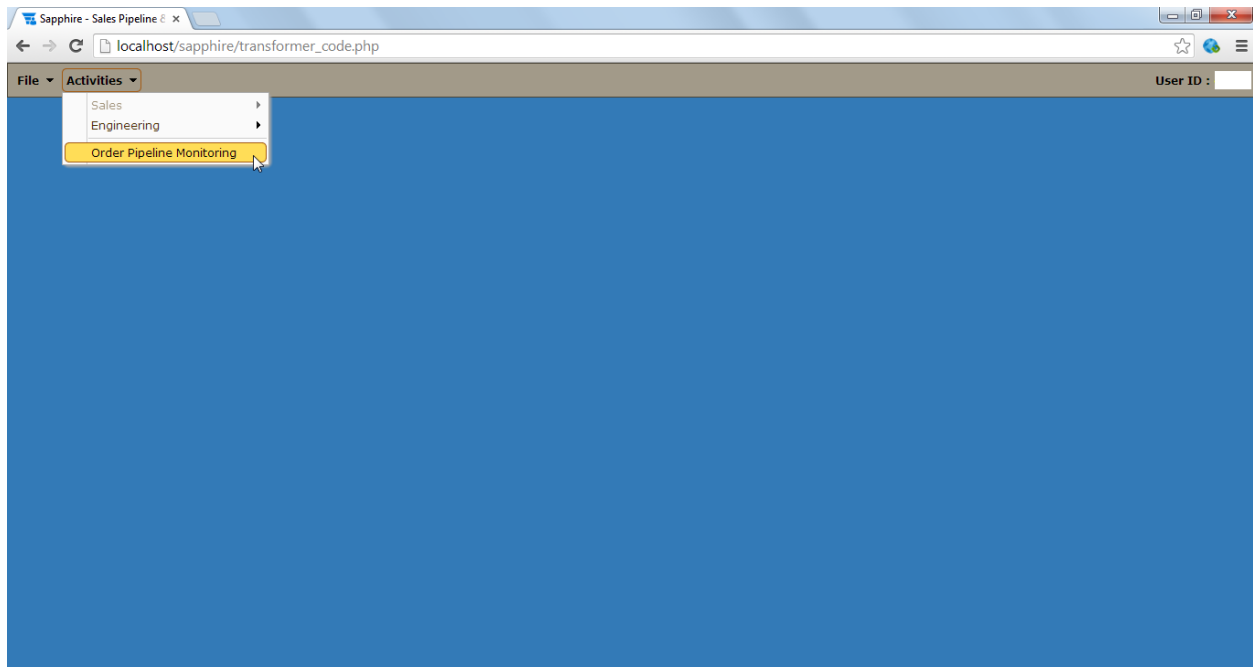
2. Selanjutnya isikan *password* baru pada *field* yang tersedia, dan tekan

 Save

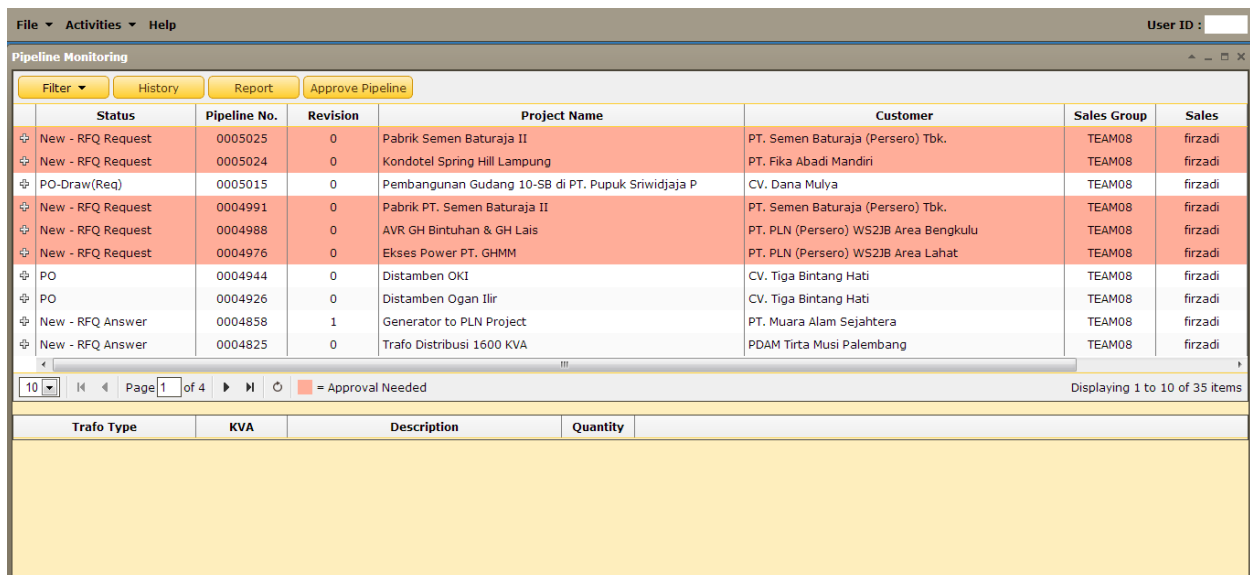
untuk menyimpan *password* baru.

## Approve Pipeline ( Sales Manager )

1. Untuk melakukan *monitoring pipeline* yang ada (telah dibuat) melalui menu “*order pipeline monitoring*” yang bisa diakses melalui menu seperti gambar berikut :



2. Selanjutnya akan tampil *pipeline list* berdasarkan tim dari masing-masing *manager*, seperti gambar berikut :



Status	Pipeline No.	Revision	Project Name	Customer	Sales Group	Sales
New - RFQ Request	0005025	0	Pabrik Semen Baturaja II	PT. Semen Baturaja (Persero) Tbk.	TEAM08	firzadi
New - RFQ Request	0005024	0	Kondotel Spring Hill Lampung	PT. Fika Abadi Mandiri	TEAM08	firzadi
PO-Draw(Req)	0005015	0	Pembangunan Gudang 10-SB di PT. Pupuk Sriwidjaja P	CV. Dana Mulya	TEAM08	firzadi
New - RFQ Request	0004991	0	Pabrik PT. Semen Baturaja II	PT. Semen Baturaja (Persero) Tbk.	TEAM08	firzadi
New - RFQ Request	0004988	0	AVR GH Bintuhan & GH Lais	PT. PLN (Persero) WS2JB Area Bengkulu	TEAM08	firzadi
New - RFQ Request	0004976	0	Ekses Power PT. GHMM	PT. PLN (Persero) WS2JB Area Lahat	TEAM08	firzadi
PO	0004944	0	Distamben OKI	CV. Tiga Bintang Hati	TEAM08	firzadi
PO	0004926	0	Distamben Ogan Ilir	CV. Tiga Bintang Hati	TEAM08	firzadi
New - RFQ Answer	0004858	1	Generator to PLN Project	PT. Muara Alam Sejahtera	TEAM08	firzadi
New - RFQ Answer	0004825	0	Trafo Distribusi 1600 KVA	PDAM Tirta Musi Palembang	TEAM08	firzadi

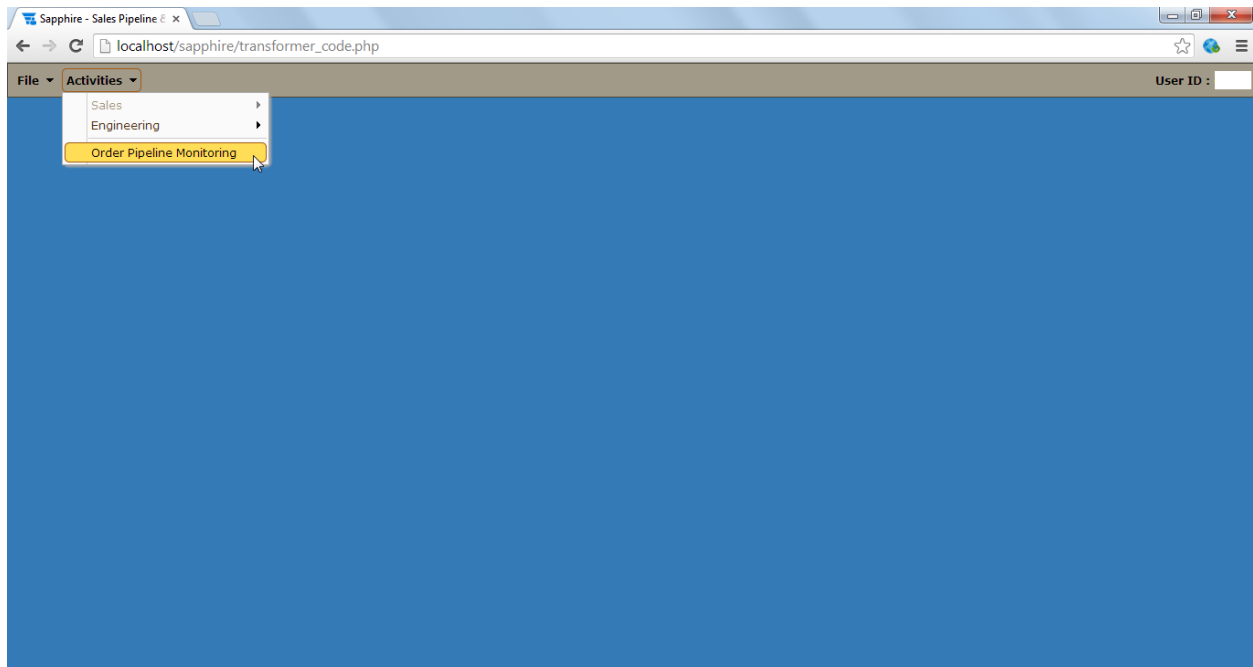
Trafo Type	KVA	Description	Quantity
------------	-----	-------------	----------

3. Untuk melakukan *approval*, klik pada *pipeline list*, selanjutnya klik pada tombol

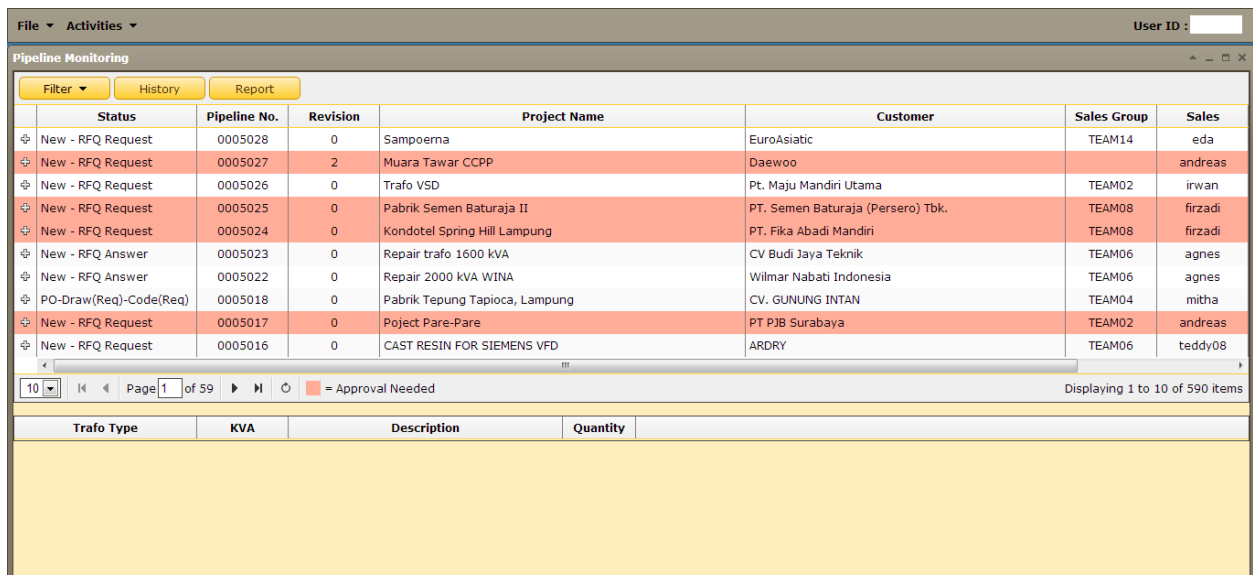
Approve Pipeline

## Menu Pipeline Monitoring ( All Users )

1. Untuk melakukan *monitoring pipeline* yang ada (telah dibuat) melalui menu “*order pipeline monitoring*” yang bisa diakses melalui menu seperti gambar berikut :



2. Selanjutnya akan tampil *pipeline list* berdasarkan (*user id* untuk bagian *sales*, *business group* untuk bagian *engineering*), seperti gambar berikut :




Status	Pipeline No.	Revision	Project Name	Customer	Sales Group	Sales
New - RFQ Request	0005028	0	Sampoerna	EuroAsiatic	TEAM14	eda
New - RFQ Request	0005027	2	Muara Tawar CCPP	Daewoo		andreas
New - RFQ Request	0005026	0	Trafo VSD	Pt. Maju Mandiri Utama	TEAM02	irwan
New - RFQ Request	0005025	0	Pabrik Semen Baturaja II	PT. Semen Baturaja (Persero) Tbk.	TEAM08	firzadi
New - RFQ Request	0005024	0	Kondotel Spring Hill Lampung	PT. Fika Abadi Mandiri	TEAM08	firzadi
New - RFQ Answer	0005023	0	Repair trafo 1600 kVA	CV Budi Jaya Teknik	TEAM06	agnes
New - RFQ Answer	0005022	0	Repair 2000 kVA WINA	Wilmar Nabati Indonesia	TEAM06	agnes
PO-Draw(Req)-Code(Req)	0005018	0	Pabrik Tepung Tapioca, Lampung	CV. GUNUNG INTAN	TEAM04	mitha
New - RFQ Request	0005017	0	Project Pare-Pare	PT PJB Surabaya	TEAM02	andreas
New - RFQ Request	0005016	0	CAST RESIN FOR SIEMENS VFD	ARDRY	TEAM06	teddy08

Trafo Type	KVA	Description	Quantity
------------	-----	-------------	----------

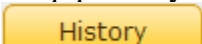
**Keterangan :** *pipeline list* yang berwarna berarti belum mendapatkan *approve* dari *manager*.

3. Untuk menampilkan keseluruhan data, klik pada tombol  di bagian *pipeline list*, selanjutnya akan muncul tampilan seperti berikut :

New - RFQ Request	0005026	0	Trafo VSD	Pt. Maju Mandiri Utama	TEAM02	irwan
Sales Market	EAST OIL & GAS	Estimate Order Intake	Sep 2016	Revision date	-	Lost Project Status
Approved by	irwan	Delivery Request Time	Dec 2016	PO date	-	Lost Project Date
Approved date	29 August 2016	Opportunity Level	10	PC Involved	-	Lost Project Reason
<b>Request For Quotation (RFQ) :</b>						
Status	Yes	Request Date	29 August 2016	<b>Drawing Approval :</b>		
Pick by	-	Pick Date	-	Request by	-	Request Date
Schedule by	-	Schedule Date	-	Answer by	-	Answer Date
Answer by	-	Answer Date	-	Approved by	-	Approved Date
<b>New Trafo Code :</b>						
Request by	-	Request Date	-	<b>Sales Order (SO) :</b>		
Answer by	-	Answer Date	-	Request Date	-	SO Create by
				SO Reference	-	SO Date


4. *Filter* digunakan untuk menampilkan data berdasarkan kriteria yang dipilih. Terdapat tiga pilihan yang bisa dipilih, yaitu :
- *Field* : Berisi pilihan nama kolom sesuai dengan bagian (*sales* atau *engineering*).
  - *Value* : Berisi nilai yang sesuai dengan yang dipilih pada *field*.
  - *Year* : Tahun pembuatan *pipeline*.

Field :  Value :  Year :

4. Untuk melihat *history* dari *pipeline* yang pernah direvisi dengan cara memilih *pipeline list*, kemudian klik tombol , maka akan muncul tampilan sebagai berikut :

Pipeline History						
Status	Pipeline No.	Revision	Project Name	Customer	Sales	Created Date
New - RFQ Request	0005027	0	Muara Tawar CCPP	Daewoo	andreas	30 Aug 2016
New - RFQ Request	0005027	1	Muara Tawar CCPP	Daewoo	andreas	30 Aug 2016
New - RFQ Request	0005027	2	Muara Tawar CCPP	Daewoo	andreas	30 Aug 2016
Trafo Details						
Trafo Type	KVA	Description	Quantity			
Trafo Standard	2000	Dry Type : 6,3 KV/ 400V, Dyn1	1			

5. Untuk menampilkan data dalam bentuk *file excel (export)*, klik tombol 

6. Kemudian pilih bulan dan tahun pada *dropdown list*, lalu klik tombol 

## Penjelasan Mengenai Pipeline Detail

Setiap *pipeline list* jika diklik akan memunculkan *pipeline detail* di kolom bagian bawah seperti gambar berikut :

Pipeline Monitoring						
Filter History Report						
Status	Pipeline No.	Revision	Project Name	Customer	Sales Group	Sales
New - RFQ Request	0005028	0	Sampoerna	EuroAsiatic	TEAM14	eda
New - RFQ Request	0005027	2	Muara Tawar CCPP	Daewoo		andreas
New - RFQ Request	0005026	0	Trafo VSD	Pt. Maju Mandiri Utama	TEAM02	irwan
New - RFQ Request	0005025	0	Pabrik Semen Baturaja II	PT. Semen Baturaja (Persero) Tbk.	TEAM08	firzadi
New - RFQ Request	0005024	0	Kondotel Spring Hill Lampung	PT. Fika Abadi Mandiri	TEAM08	firzadi
New - RFQ Answer	0005023	0	Repair trafo 1600 kVA	CV Budi Jaya Teknik	TEAM06	agnes
New - RFQ Answer	0005022	0	Repair 2000 kVA WINA	Wilmar Nabati Indonesia	TEAM06	agnes
PO-Draw(Req)-Code(Req)	0005018	0	Pabrik Tepung Tapioca, Lampung	CV. GUNUNG INTAN	TEAM04	mitha
New - RFQ Request	0005017	0	Poject Pare-Pare	PT PJB Surabaya	TEAM02	andreas
New - RFQ Request	0005016	0	CAST RESIN FOR SIEMENS VFD	ARDRY	TEAM06	teddy08

10

Page 1 of 59

= Approval Needed

Displaying 1 to 10 of 590 items

Trafo Type	KVA	Description	Quantity
ICT	3000	Cast Resin	2
Trafo Distribusi	3000	Oil	2

## Keterangan :

- Kolom dengan blok merah menunjukkan *pipeline*, sedangkan kolom dengan blok biru menunjukkan *pipeline detail* dari *pipeline* yang dipilih / diklik.