

YEAR IN PIXEL

Quentin Marolleau, Myrial Bavinckhove, Philaé Baumstummler

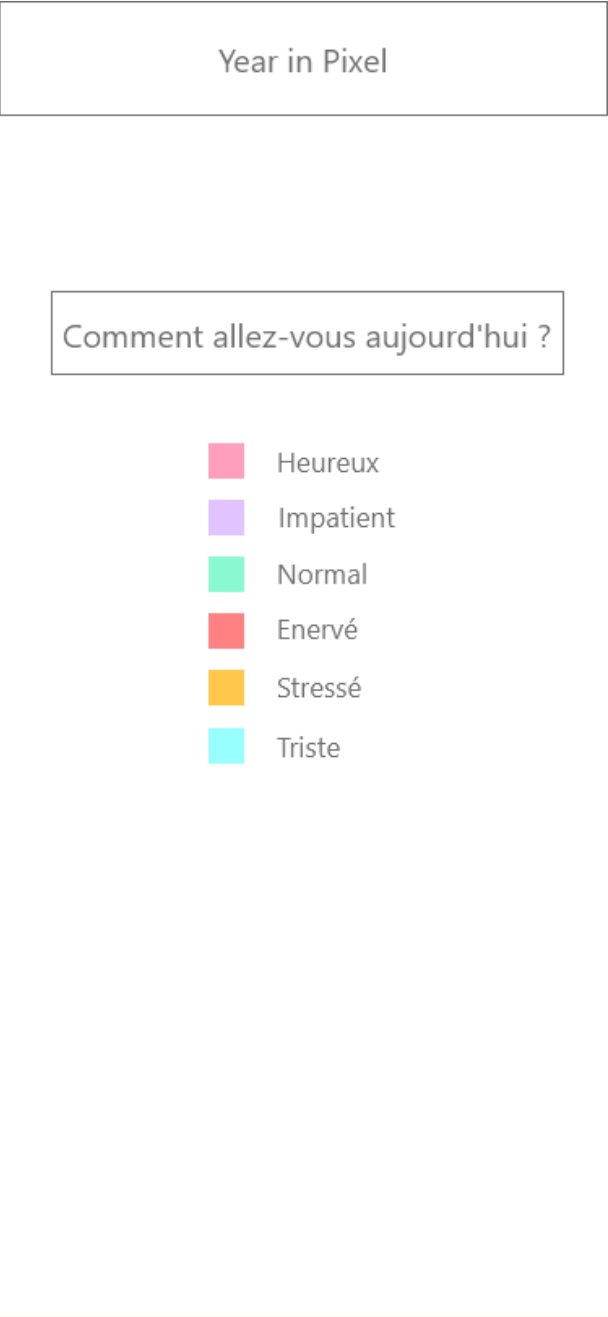
PITCH

Le Year in Pixel est un calendrier personnalisable en fonction de vos humeurs.


Chaque jour, lorsque vous ouvrez l'application, vous choisissez votre humeur du jour parmi une liste de propositions prédéfinies ; chaque humeur étant associée à une couleur, la case du calendrier associée à la date du jour sera ainsi colorée en fonction de votre choix.

À raison d'une utilisation quotidienne, le Year in Pixel vous permettra de faire un retour rétrospectif sur vos humeurs sur une période choisie (mois, année).

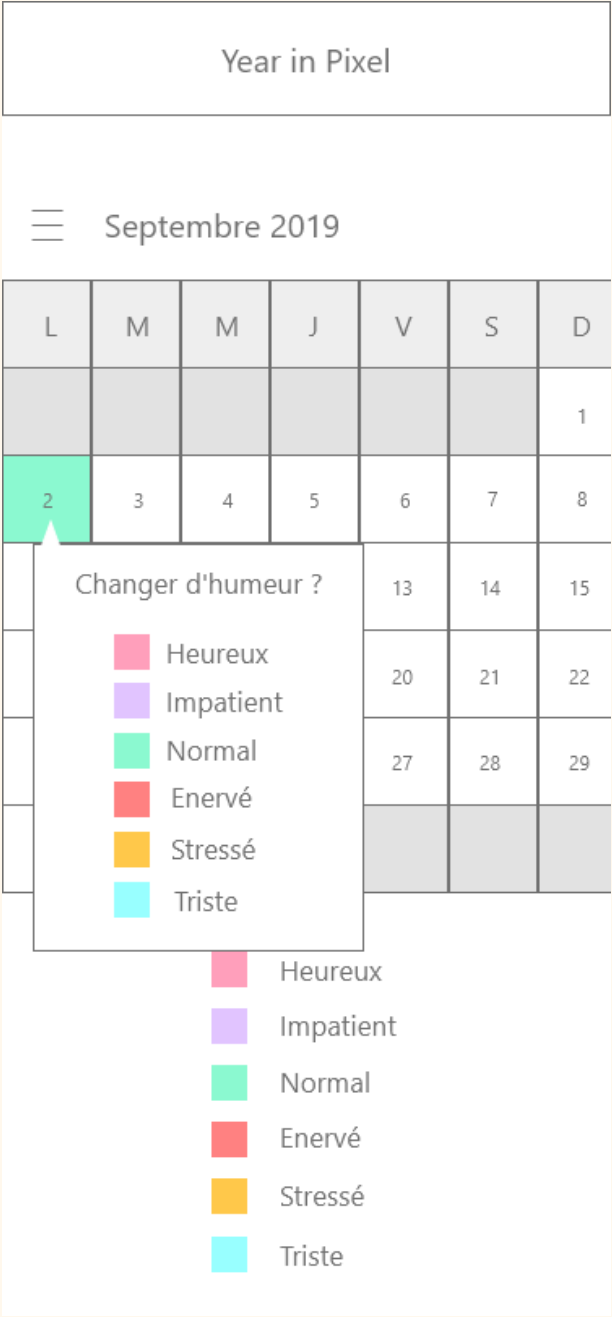
DESCRIPTION DE L'INTERFACE (LOT 1)



Fenêtre pop-up de choix de l'humeur



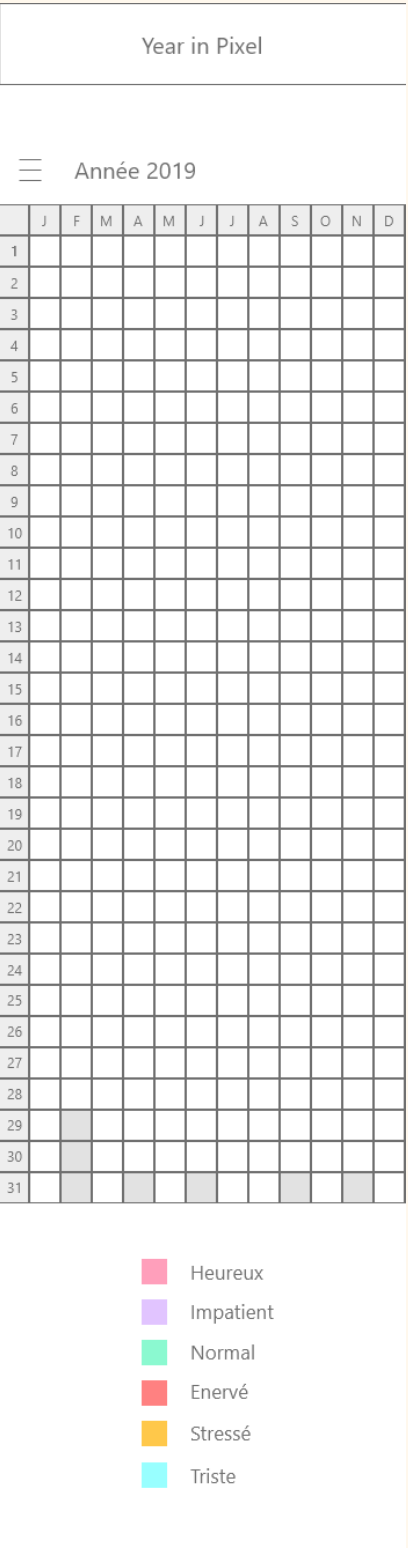
Affichage mois du calendrier



Fenêtre pop-up de modification de l'humeur

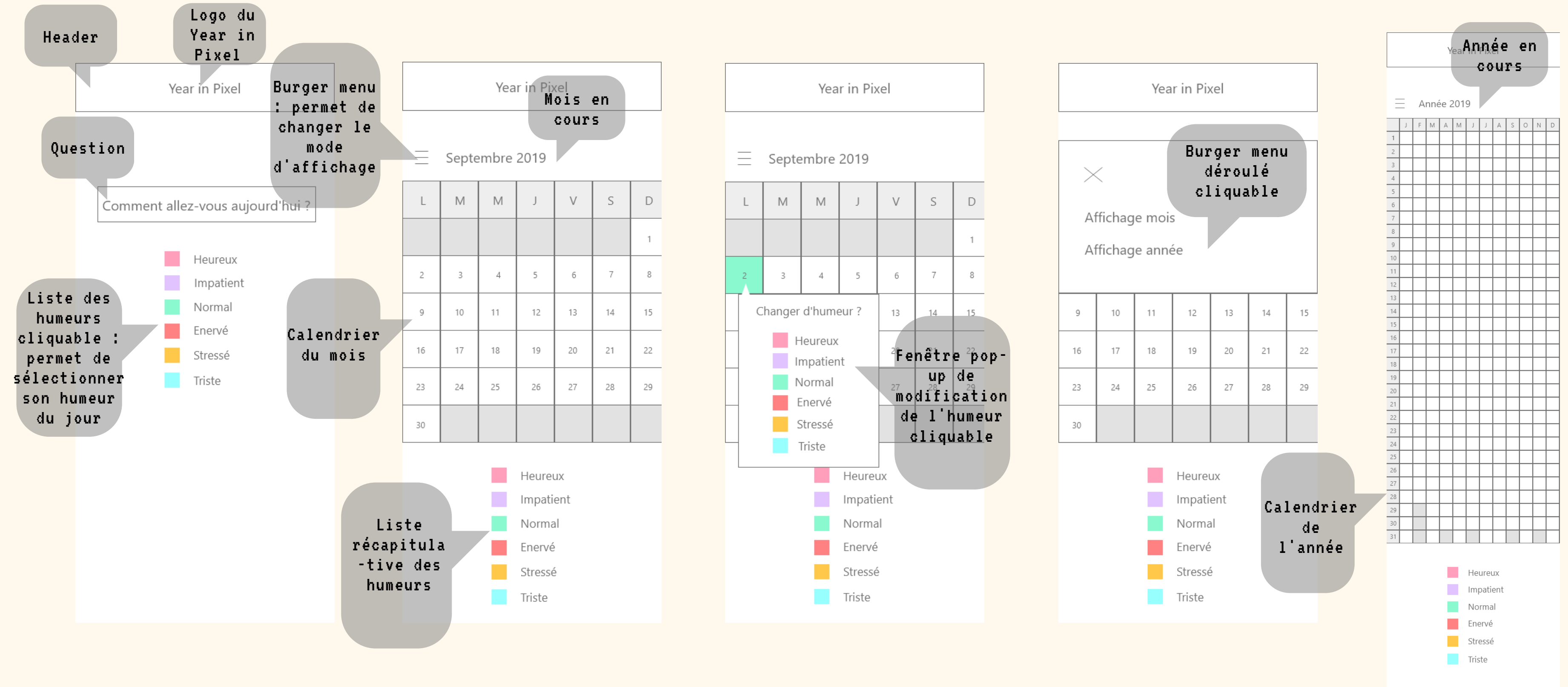


Menu burger pour changer d'affichage



Affichage année du calendrier

DESCRIPTION FONCTIONNELLE - LOT 1



DESCRIPTION FONCTIONNELLE - LOT 2

Year in Pixel

CONNEXION

Identifiant

nom_utilisateur

Mot de passe

.....

S'IDENTIFIER

Titre de la page de connexion

Saisie de l'identifiant

Saisie du mot de passe

Bouton de connexion

Page de connexion utilisateur

Year in Pixel

Comment allez-vous aujourd'hui ?

😊

 Heureux

😬

 Impatient

😊

 Normal

😡

 Enervé

😓

 Stressé

😞

 Triste

Émoticône associée à une humeur

Year in Pixel

☰ Année 2019

	J	F	M	A	M	J	J	A	S	O	N	D
1												
2												
3												
4												
5												
6												
7												
8												
9												
10												
11												
12												
13												
14												
15												
16												
17												
18												
19												
20												
21												
22												
23												
24												
25												
26												
27												
28												
29												
30												
31												

😊

 Heureux

😬

 Impatient

😊

 Normal

😡

 Enervé

😓

 Stressé

😞

 Triste

Icône cliquable d'affichage du calendrier de l'année en mode plein écran

Calendrier de l'année en mode plein écran

	J	F	M	A	M	J	J	A	S	O	N	D
1												
2												
3												
4												
5												
6												
7												
8												
9												
10												
11												
12												
13												
14												
15												
16												
17												
18												
19												
20												
21												
22												
23												
24												
25												
26												
27												
28												
29												
30												
31												

Aperçu plein écran du calendrier de l'année

DESCRIPTION FONCTIONNELLE - LOT 3

Dans le lot 3, nous avons pensé diverses options de personnalisation de l'application, afin de fournir une expérience utilisateur la plus personnelle possible tout en conservant les aspects incontournables du Year in Pixel.

→ Personnalisation des humeurs : l'utilisateur pourra modifier à sa guise l'intitulé des humeurs ainsi que leurs attributs (couleur, émoticône associées)

→ Personnalisation de l'interface : l'utilisateur pourra modifier à sa guise l'aspect visuel de son Year in Pixel, en choisissant un thème parmi une sélection proposée (couleurs, design, polices,...)

SCENARIO DÉCOUVERTE

1. L'utilisateur ouvre l'application et arrive sur son compte utilisateur

Year in Pixel

Comment allez-vous aujourd'hui ?

2. La fenêtre pop-up des humeurs s'affiche ; l'utilisateur sélectionne son humeur du jour

Heureux
Impatient
Normal
Enervé
Stressé
Triste

4. L'utilisateur peut cliquer sur le burger menu pour changer le mode d'affichage (mois <-> année)

3. La fenêtre pop-up disparaît et laisse place au calendrier du mois avec la case du jour colorée

Year in Pixel

≡ Septembre 2019

L	M	M	J	V	S	D
						1
2	3	4	5	6	7	8
9	10	11	12	13	14	15
16	17	18	19	20	21	22
23	24	25	26	27	28	29
30						

Heureux
Impatient
Normal
Enervé
Stressé
Triste

5. L'utilisateur peut également cliquer sur la case colorée pour ré-afficher la fenêtre pop-up des humeurs et la modifier

Year in Pixel

≡ Septembre 2019

L	M	M	J	V	S	D
						1
2	3	4	5	6	7	8
					13	14
					20	21
					27	28

Changer d'humeur ?

Heureux
Impatient
Normal
Enervé
Stressé
Triste

Heureux
Impatient
Normal
Enervé
Stressé
Triste

SCENARIO QUOTIDIEN

1. L'utilisateur ouvre l'application et arrive sur son compte utilisateur

Year in Pixel

Comment allez-vous aujourd'hui ?

2. La fenêtre pop-up des humeurs s'affiche ; l'utilisateur sélectionne son humeur du jour

Heureux
Impatient
Normal
Enervé
Stressé
Triste

3. La fenêtre pop-up disparaît et laisse place au calendrier du mois avec la case du jour colorée

Year in Pixel

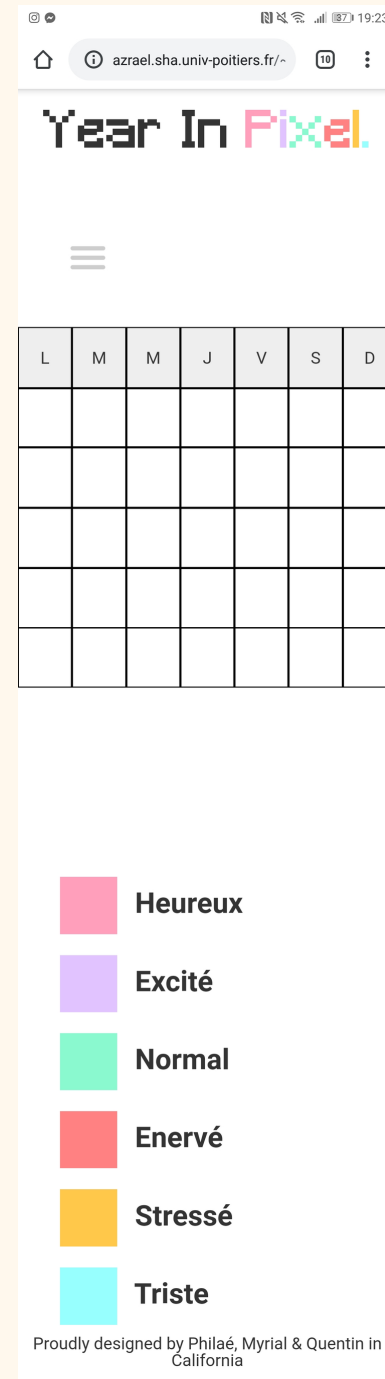
Septembre 2019

L	M	M	J	V	S	D
						1
2	3	4	5	6	7	8
9	10	11	12	13	14	15
16	17	18	19	20	21	22
23	24	25	26	27	28	29
30						


Heureux
Impatient
Normal
Enervé
Stressé
Triste

APERÇUS ACTUELS (SUJETS À MODIFICATION)

Aperçu mobile sur un téléphone Huawei P8 Lite 2017



Affichage mois
du calendrier



Burger menu pour
changer d'affichage