


1 день

# Практикум по веб- и UI/UX дизайну

Дополнительные материалы 1 дня: ссылки на полезные сайты, исходники и программы для дизайнеров



# Программы дизайнера



## Figma [↗](#)

Бесплатная программа, которая позволяет создавать макеты сайтов прямо в окне браузера



## Photoshop [↗](#)

Стандарт для большинства сфер по обработке растровых изображений



## Sketch [↗](#)

Работает только на Mac, является стандартом среди UX/UI дизайнеров, но Figma догоняет



## Gimp [↗](#)

Бесплатный аналог Photoshop, который менее распространён, но все-таки пользуется спросом



## Adobe XD [↗](#)

Главное преимущество XD в более тесной интеграции с другими продуктами Adobe

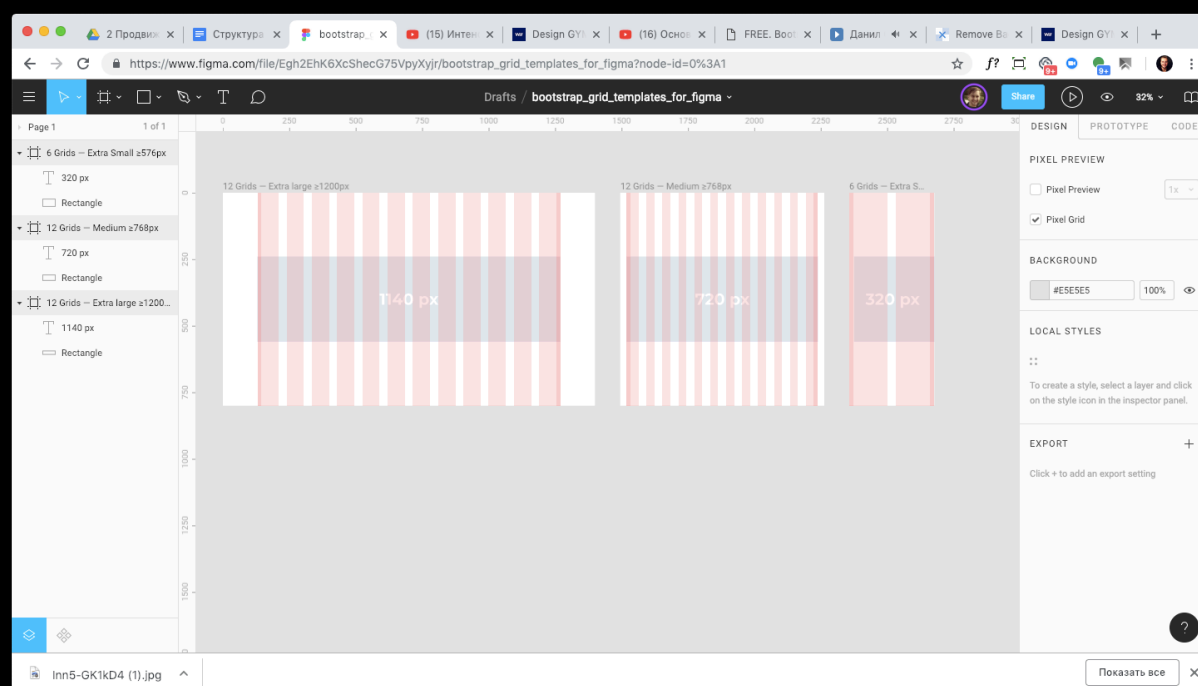


## Afiniti [↗](#)

Мощная программа для работы с векторными и растровыми изображениями

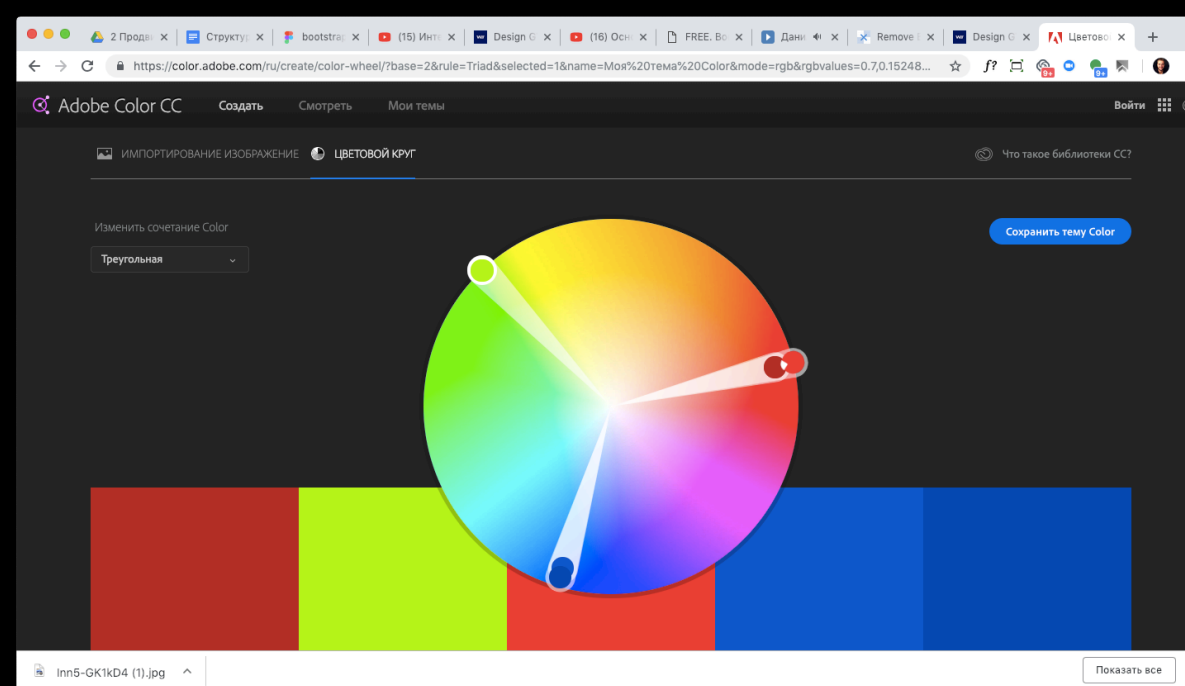
1 день

# Полезные ссылки



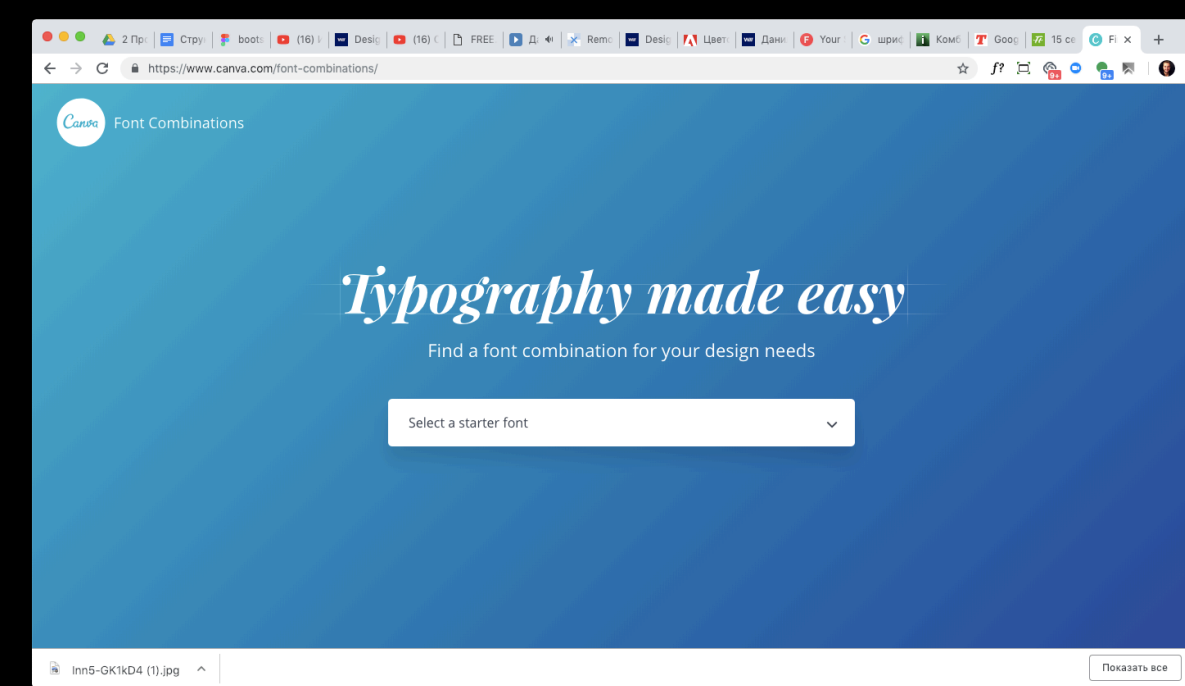
[Исходник Figma с сеткой](#) [↗](#)

Сделан в размерах 1440 px, 768 px, 320 px для удобного создания адаптивных сайтов



[Сайт для подбора цветов](#) [↗](#)

Помогает делать сайты выразительными за счет подбора цветовых контрастов



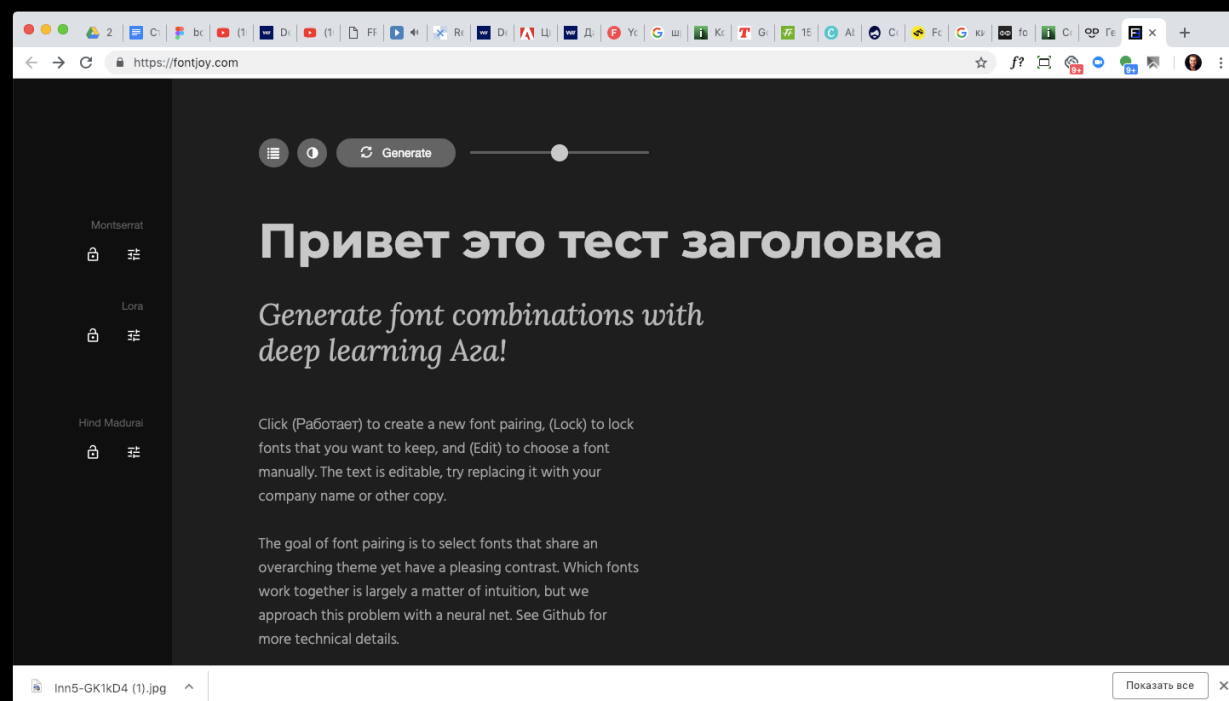
[Сайт со шрифтами](#) [↗](#)

Удобный поиск шрифтовых пар на основе анализа сотни сайтов в интернете



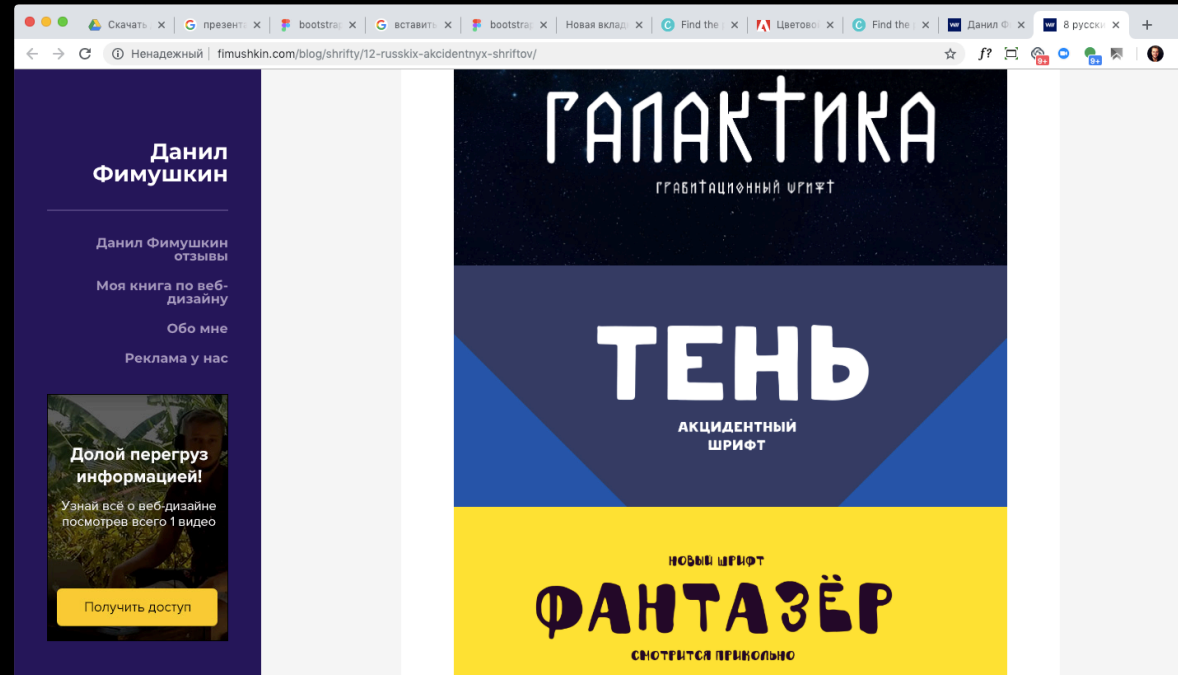
1 день

# Полезные ссылки



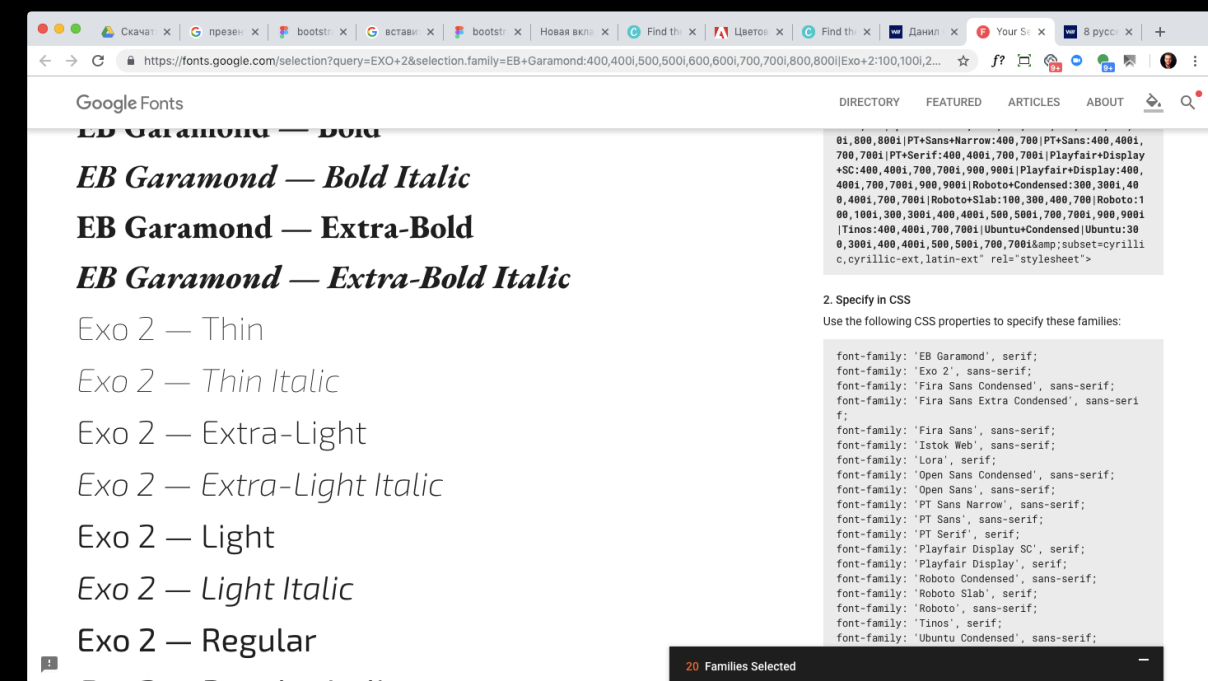
## Сайт со шрифтами [↗](#)

Нейронная сеть автоматически подбирает красивые сочетания шрифтов для веб-дизайна



## Архив с 8 шрифтами [↗](#)

Архив с русскими акцидентными бесплатными шрифтами от Михаила Панфилова



## 12 адекватных шрифтов [↗](#)

Ссылка на 12 адекватных шрифтов для веб-дизайна с Гугл Фонтс

1 день

# Словарь Figma:

- Background – фон
- Page – страница
- Layer – слой
- Bold – жирный
- Black – очень жирный
- Italic – наклонный
- Fill – заливка
- Stroke – обводка
- Shadow – тень
- Blur – размытие
- Image – картинка
- Button – кнопка
- Grid – сетка

1 день

# Бесплатные фото

<https://stocksnap.io/>

<https://isorepublic.com/>

<https://negativespace.co/>

<https://burst.shopify.com/>

<https://kaboompics.com/>

<https://pixabay.com/>

<https://www.freeimages.com/>

<https://www.stockvault.net/>

<https://freerangestock.com/>

<https://unsplash.com/>

<https://www.pexels.com/>

<https://foter.com/>

1 день

# Бесплатные шрифты

<https://fontstorage.com/>

<https://vk.com/shrift>

<https://fonts.google.com/>

<https://www.ph4.ru/>

<https://fonts.adobe.com/>

<http://myfonts.com/>

<https://fonts2u.com/>

<http://www.fontfabric.com/>

1 день

# Бесплатные иконки

<https://www.iconfinder.com/>

<https://icons8.com/>

<https://thenounproject.com/>

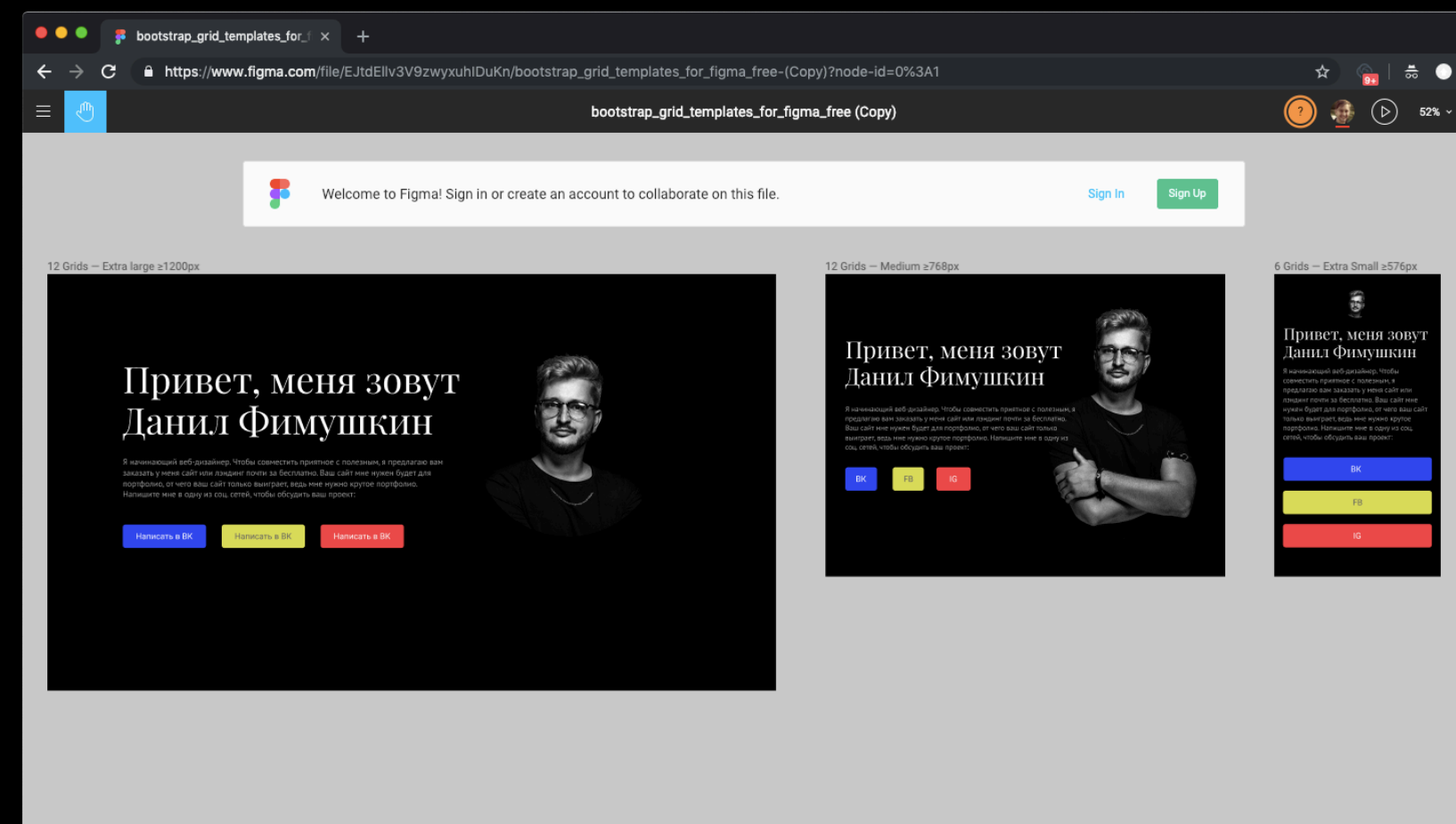
<https://www.flaticon.com/>



1 день

# Домашнее задание

1. Создай копию проекта [↗](#)
2. Поменяй имя и фамилию
3. Измени шрифтовую пару
4. Вставь свою фотографию
5. Открой доступ и дай ссылку



[Исходник проекта в Figma](#) [↗](#)

Завтра

# Завтра отправим файлы



shablon-brif.doc  *Отправим завтра*

Шаблон брифа для создания сайта позволит ничего не забыть при общении с клиентом



primer-tz.doc  *Отправим завтра*

Пример технического задания на разработку сайта помогает формализовать все вопросы



117\_voprosov.pdf  *Отправим завтра*

Вопросы для распаковки бизнеса клиента от качеств руководителя до цифровых показателей



shablon-dogovor.doc  *Отправим завтра*

Шаблон договора на создание сайта, в котором четко расписаны права и обязанности сторон