

Documentation du Programme d'installation des logiciels

Sommaire

Introduction	3
L'installation	4

Introduction

Cette documentation a pour but de permettre le bon déroulement du logiciel et d'informer l'utilisateur sur l'installation du logiciel et des programmes.

Ce Logiciel est Open Source est a été développer en Python par Dylan FAUCHOT

Les logiciels ont été choisi pour l'installation d'un nouveau poste standard sans spécification de poste ou de métier

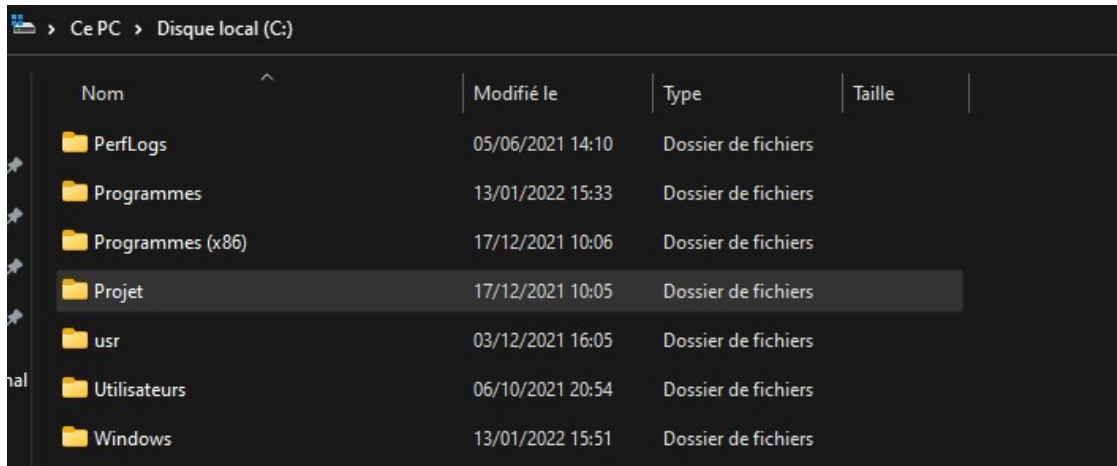
Voici la liste des logiciels et de leur version (cette liste sera mise à jour à chaque mise à jour des logiciels)

- Mozilla Firefox 96.0
- Notepad ++ 8.2
- GoToMeeting 10.17.0
- VLC 3.0.16
- ZOOM 5.9.1
- Microsoft Teams 21323.200.1078.109.
- Filezilla 3.57.0
- TeamViewer 15.25.8

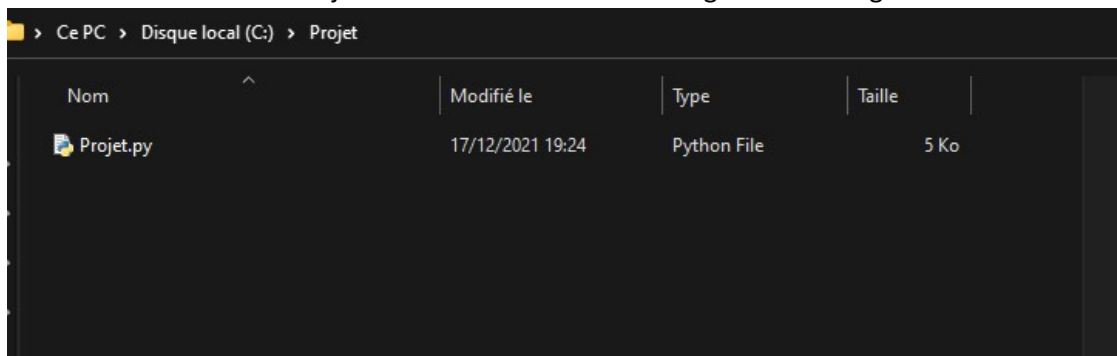
L'installation de Python 3.10 est obligatoire pour l'installation du logiciel avec le module requests

L'installation

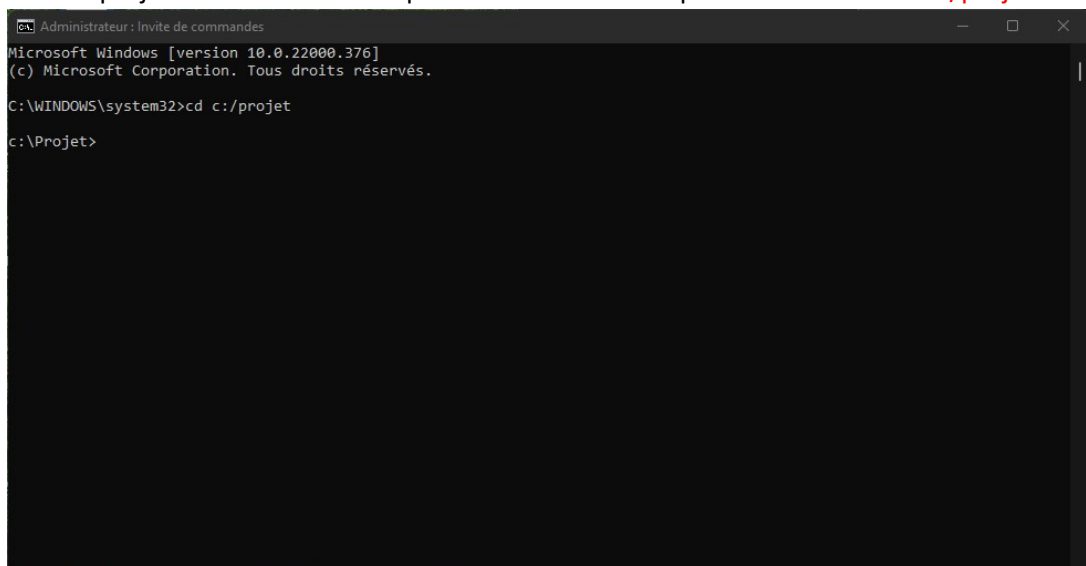
- Après avoir installé python il faudra créer un nouveau dossier qui se nommera projet dans le C :



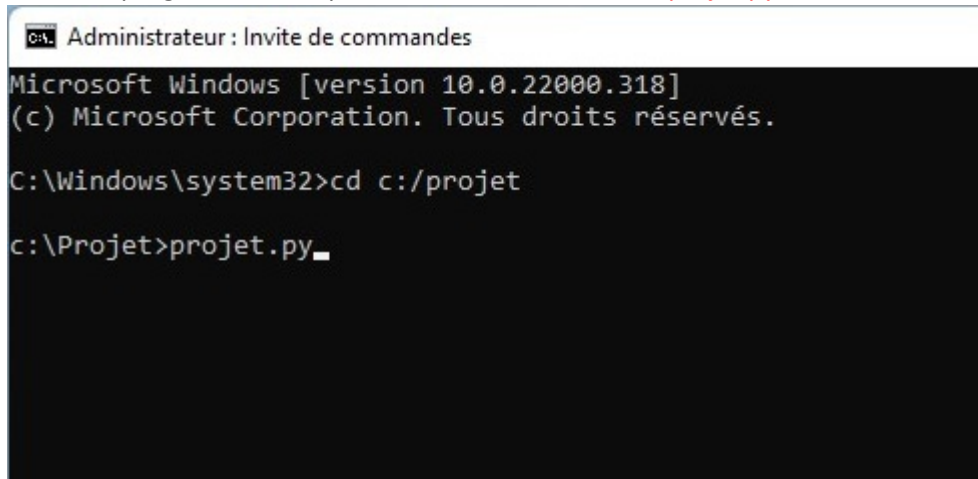
- A l'intérieur du dossier Projet il faut mettre le fichier du logiciel télécharger



- Ensuite il est conseillé de lancer le programme via le CMD en administrateur et non en double cliquant pour suivre l'installation du logiciel. Il faudra en premier se rendre dans le dossier projet via le cmd en tant qu'administrateur en taper la commande **cd c:/projet**



- Lancer le programme en tapant son nom et extension : **projet.py**

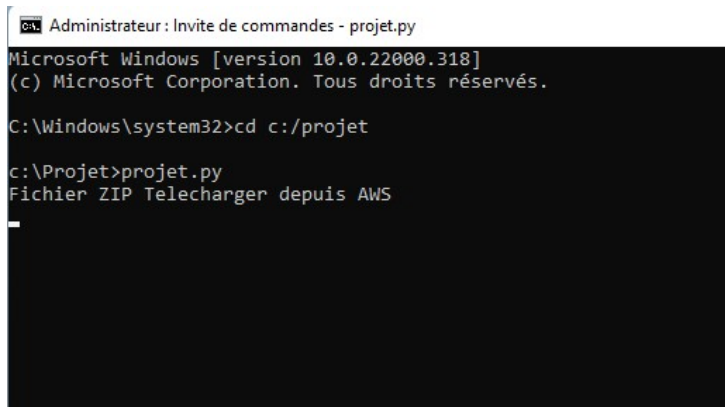


```
Administrateur : Invite de commandes
Microsoft Windows [version 10.0.22000.318]
(c) Microsoft Corporation. Tous droits réservés.

C:\Windows\system32>cd c:/projet

c:\Projet>projet.py
```

- Laisser le logiciel télécharger les fichiers d'installation sur le serveur AWS

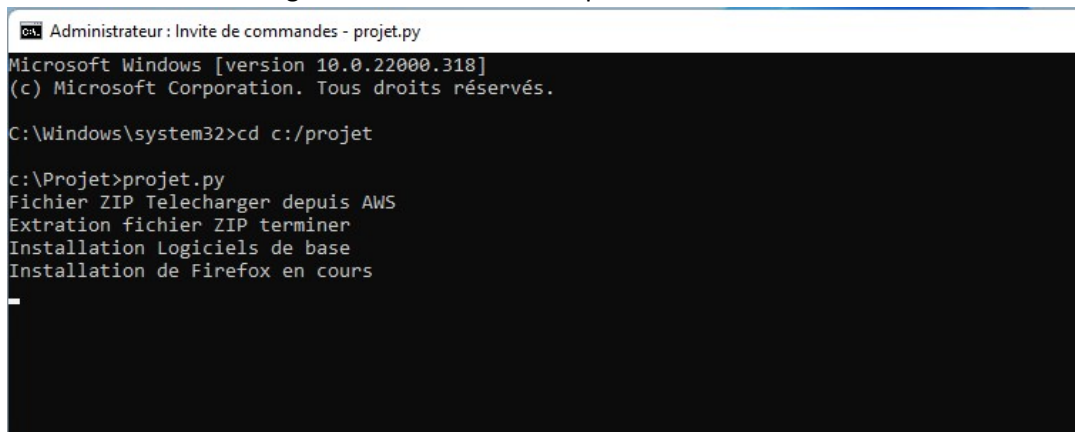


```
Administrateur : Invite de commandes - projet.py
Microsoft Windows [version 10.0.22000.318]
(c) Microsoft Corporation. Tous droits réservés.

C:\Windows\system32>cd c:/projet

c:\Projet>projet.py
Fichier ZIP Telecharger depuis AWS
```

- Puis l'installation des logiciels se lance automatiquement



```
Administrateur : Invite de commandes - projet.py
Microsoft Windows [version 10.0.22000.318]
(c) Microsoft Corporation. Tous droits réservés.

C:\Windows\system32>cd c:/projet

c:\Projet>projet.py
Fichier ZIP Telecharger depuis AWS
Extration fichier ZIP terminer
Installation Logiciels de base
Installation de Firefox en cours
```

- On voit que les logiciels ont bien été installés et que l'installation est terminée

```
Installation de ZOOM  
ZOOM installé  
Installation de Teams  
Teams installé  
Installation de FileZilla  
FileZilla installé  
Installation de TeamViewer  
TeamViewer installé  
Installation Logiciels terminée  
  
c:\projet>
```

- Si un logiciel est déjà installé sur le poste il affichera un message et passera au logiciel suivant

```
c:\projet>install_projet.py  
Fichier ZIP Télécharger depuis AWS  
Extraction fichier ZIP terminer  
Installation Logiciels de base  
Firefox existe déjà  
Notepad ++ existe déjà  
Installation de GoToMeeting
```