



UNIVERSIDAD AUTÓNOMA DE BAJA CALIFORNIA SUR

Test Final del sistema de veterinaria

Diseñador: Francisco Miguel Navarro Crespo

Backend: Miguel Ángel García Ahuanta

Frontend: Zian Gaxiola Vazquez

QA: Francisco Miguel Navarro Crespo

Fecha: 8/12/2025

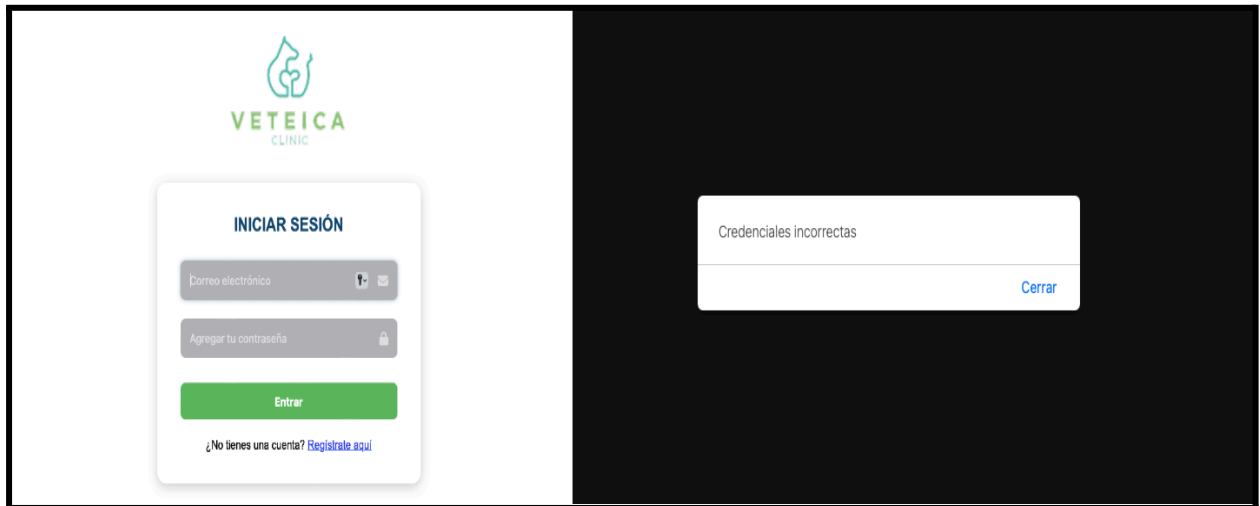
Contenido

Validaciones.....	
Módulo de Pacientes.....	
Módulo de Dueños.....	
Módulo de Citas.....	

Validaciones

Panel login

Error#1



Tester:	Francisco Miguel Navarro Crespo.
Panel:	Panel Login
Ubicación del problema:	Sección de correo electrónico
Fecha de ubicación del problema:	1 de diciembre del 2025
Problema:	Permite ingresar con caracteres y símbolos.
Pasos de prueba:	Dar clic en el campo de correo, teclear símbolos y caracteres
Objetivo:	Ingresar correo electrónico registrado y contraseña registrada en nuestra base de datos.
Responsable:	Frontend
Fecha de solución:	2 de diciembre del 2025
Estado:	Solucionado

Panel de dueños

Crear dueño +

Q

3

Lista de Dueños

ID	NOMBRE	TELÉFONO	EMAIL	FECHA REGISTRO	ACCIONES
1	Francisco Miguel Navarro	6121132435	fransisco@gmail.com	28/11/2025	<div>Detalles</div> <div>Editar</div>
2	Miguel Ángel García	6121132434	angel@gmail.com	28/11/2025	<div>Detalles</div> <div>Editar</div> <div>Eliminar</div>
3	Zian Gaxiola Vazquez	6134567810	ziann@gmail.com	05/12/2025	<div>Detalles</div> <div>Editar</div>

Tester:	Francisco Miguel Navarro Crespo.
Panel:	Panel de dueño
Ubicación del problema:	Sección de búsqueda
Fecha de ubicación del problema:	5 de diciembre del 2025
Problema:	Al ingresar la búsqueda de un nombre, este no envía al nombre ni hace nada
Pasos de prueba:	Ingresar a la sección de búsqueda, agregar un nombre y buscar.
Objetivo:	Al ingresar un Nombre en la sección de búsqueda esté al buscar te salga el Nombre del dueño.
Responsable:	Frontend
Fecha de solución:	7 de diciembre
Estado:	Solucionado

Módulo de Pacientes

Error#2

INICIAR REGISTRO

12345678.....

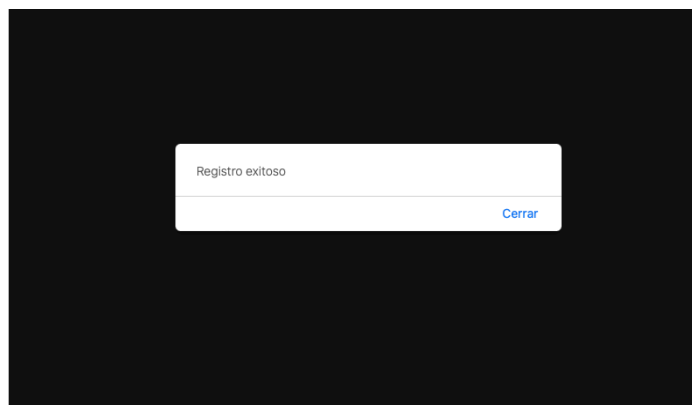
hgj.....f'+'^+^++

sdfghkjlkhkjg.....f/f/+^'+^+

.....

Cancelar

Registrarse



Tester:	Francisco Miguel Navarro Crespo.
Panel:	Panel Registro
Ubicación del problema:	Sección de ingresar correo
Fecha de ubicación del problema:	5 de diciembre del 2025
Problema:	Permite agregar caracteres lo cual es erróneo.
Pasos de prueba:	Dar clic en el campo de correo, teclear caracteres
Objetivo:	Ingresar un correo nuevo, una contraseña nueva y
Responsable:	Frontend
Fecha de solución:	
Estado:	Solucionado

Error#3

Historial Clinico

Consultas	Fechas	Diagnósticos
1	22/10/2025	Ligero Problema en oído
2	23/10/2025	Aun con ligero problema en oído
3	24/10/2025	Infección de oído.

Dueño Asociado	Diagnósticos Actual
No asignado	Infección en el oído.

Nombre:

pepe

Especie:

Perro

Raza:

labrador

Edad:

12

Sexo:

macho

Diagnóstico Actual:

Infección en el oído.

Hospitalizado:

Si

Dueños Asociados:

Francisco Miguel Navarro

Tester:	Francisco Miguel Navarro Crespo.
Panel:	Panel de paciente
Ubicación del problema:	Sección de dueño asociado
Fecha de ubicación del problema:	5 de diciembre del 2025
Problema:	Al asignar un dueño al paciente (perro), este al guardar no se le agrega.
Pasos de prueba:	Dar clic en detalles de paciente
Objetivo:	Al asignar un dueño este se agregue.
Responsable:	Frontend
Fecha de solución:	
Estado:	Pendiente

Error#4

Historial Clinico

Consultas	Fechas	Diagnósticos
1	22/10/2025	Ligero Problema en oído
2	23/10/2025	Aun con ligero problema en oído
3	24/10/2025	Infección de oído.

Dueño Asociado	Diagnósticos Actual
No asignado	Infección en el oído.

Descargar Ficha (PDF)

Generar Carnet Veterinario (PDF)

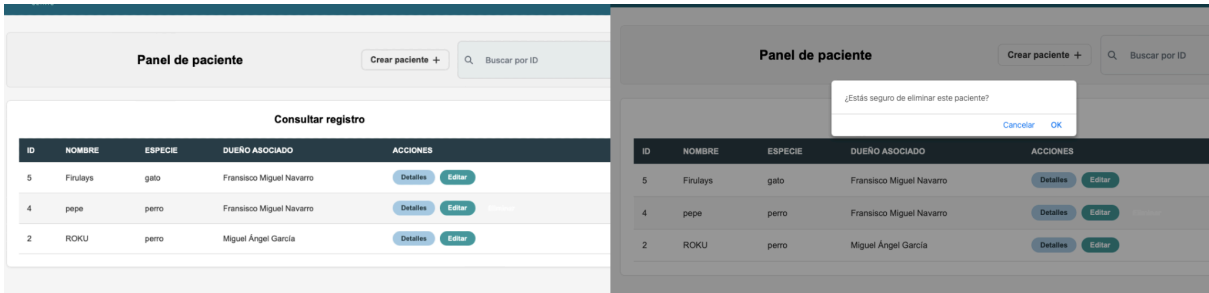
Tester:	Francisco Miguel Navarro Crespo.
Panel:	Panel de paciente
Ubicación del problema:	Sección de descarga ficha y generar carnet.
Fecha de ubicación del problema:	5 de diciembre del 2025
Problema:	No descarga la ficha ni genera carnet.
Pasos de prueba:	Dar clic (descargar ficha o generar carnet) no hace absolutamente nada.
Objetivo:	Poder descargar ficha o generar carnet al momento de elegir la opción
Responsable:	Backend
Fecha de solución:	
Estado:	Solucionado

Error#5



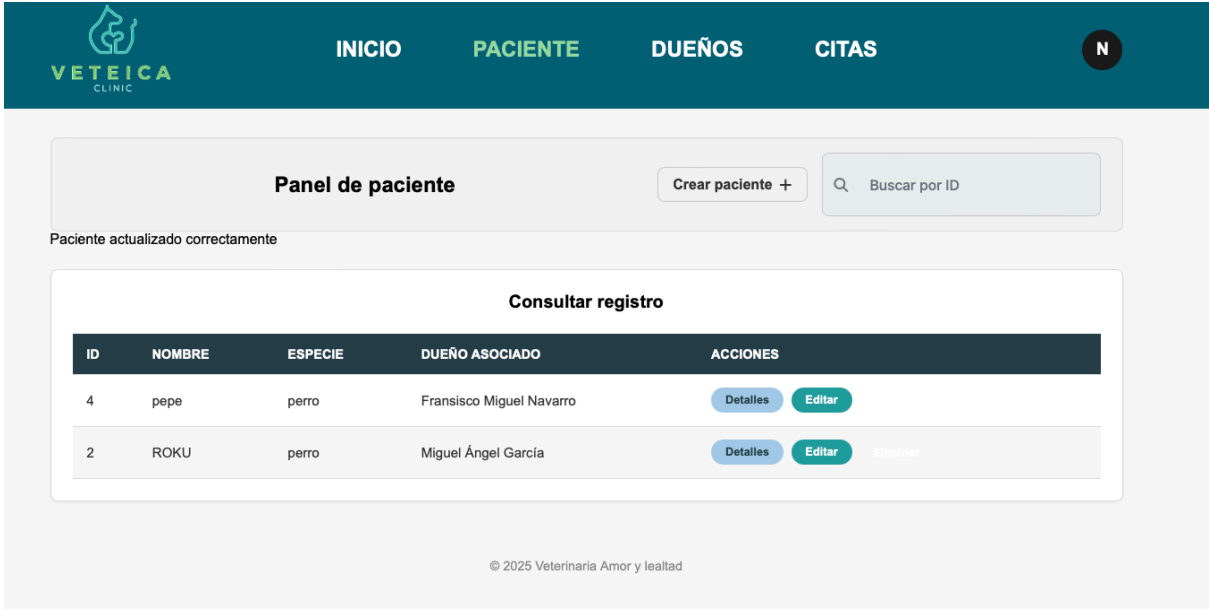
Tester:	Francisco Miguel Navarro Crespo.
Panel:	Panel de paciente
Ubicación del problema:	Sección de perfil de administrador
Fecha de ubicación del problema:	5 de diciembre del 2025
Problema:	Tiene un correo equivocado
Pasos de prueba:	Ingresar al perfil de administrador sección de correo.
Objetivo:	Al ingresar con un correo válido este quede registrado en cada panel.
Responsable:	Backend
Fecha de solución:	
Estado:	Semi Solucionado

Error#6



Tester:	Francisco Miguel Navarro Crespo.
Panel:	Panel de paciente
Ubicación del problema:	Sección de consultar registro.
Fecha de ubicación del problema:	5 de diciembre del 2025
Problema:	No está visible el botón de eliminar.
Pasos de prueba:	Ingresar al panel de paciente, sección consultar registro.
Objetivo:	Al ingresar a consultar registro se vea visibles los botones de detalles, editar y eliminar.
Responsable:	Frontend
Fecha de solución:	
Estado:	Pendiente

Error#7



Tester:	Francisco Miguel Navarro Crespo.
Panel:	Panel de paciente
Ubicación del problema:	Sección de consultar registro.
Fecha de ubicación del problema:	5 de diciembre del 2025
Problema:	No está visible el botón de eliminar.
Pasos de prueba:	Ingresar al panel de paciente, sección consultar registro.
Objetivo:	Al ingresar a consultar registro se vea visibles los botones de detalles, editar y eliminar.
Responsable:	Frontend
Fecha de solución:	
Estado:	Pendiente

Módulo de Dueños

Error#1

Lista de Dueños					
ID	NOMBRE	TELÉFONO	EMAIL	FECHA REGISTRO	ACCIONES
1	Fransisco Miguel Navarro	6121132435	fransisco@gmail.com	28/11/2025	Detalles Editar
2	Miguel Ángel García	6121132434	angel@gmail.com	28/11/2025	Detalles Editar Eliminar
3	Zian Gaxiola Vazquez	6134567810	ziann@gmail.com	05/12/2025	Detalles Editar

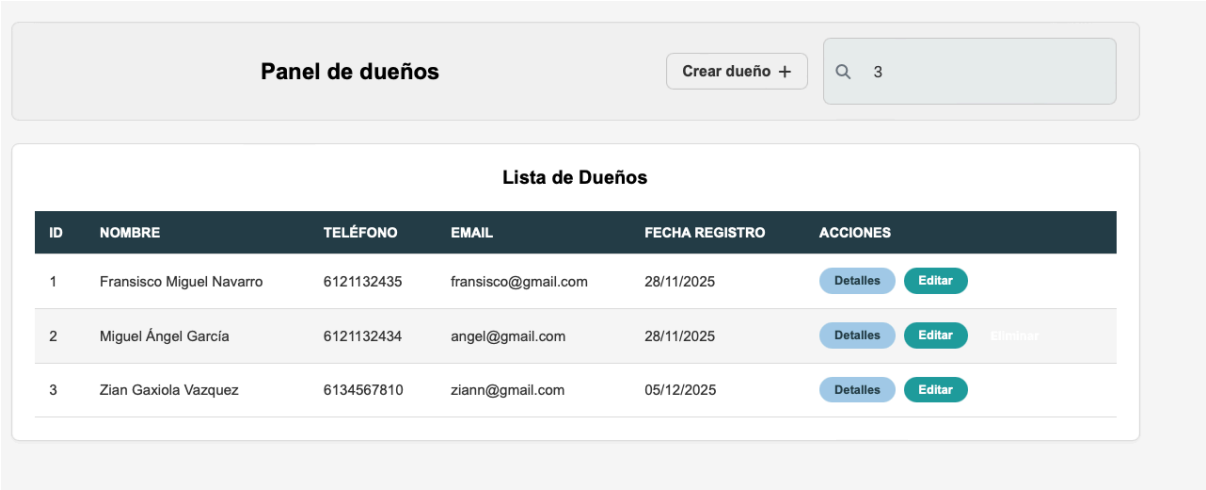
Tester:	Francisco Miguel Navarro Crespo.
Panel:	Panel de dueño
Ubicación del problema:	Sección de lista de dueños.
Fecha de ubicación del problema:	5 de diciembre del 2025
Problema:	No está visible el botón de eliminar.
Pasos de prueba:	Ingresa al panel de dueños, sección lista de dueños.
Objetivo:	Al ingresar a la lista de dueños se vea visibles los botones de detalles, editar y eliminar.
Responsable:	Frontend
Fecha de solución:	
Estado:	Pendiente

Error#2



Tester:	Francisco Miguel Navarro Crespo.
Panel:	Panel de dueño
Ubicación del problema:	Sección de perfil de administrador
Fecha de ubicación del problema:	5 de diciembre del 2025
Problema:	Tiene un correo equivocado.
Pasos de prueba:	Ingresa al perfil de administrador sección de correo.
Objetivo:	Al ingresar con un correo válido este quede registrado en cada panel.
Responsable:	Backend
Fecha de solución:	
Estado:	Semi Solucionado

Error#3



Tester:	Francisco Miguel Navarro Crespo.
Panel:	Panel de dueño
Ubicación del problema:	Sección de búsqueda
Fecha de ubicación del problema:	5 de diciembre del 2025
Problema:	Al ingresar la búsqueda de un nombre, este no envía al nombre ni hace nada
Pasos de prueba:	Ingresar a la sección de búsqueda, agregar un nombre y buscar.
Objetivo:	Al ingresar un Nombre en la sección de búsqueda esté al buscar te salga el Nombre del dueño.
Responsable:	Frontend
Fecha de solución:	7 de diciembre
Estado:	Solucionado

Error#5



Tester:	Francisco Miguel Navarro Crespo.
Panel:	Panel de dueño
Ubicación del problema:	Sección de detalle del dueño
Fecha de ubicación del problema:	5 de diciembre del 2025
Problema:	No descarga ficha ni genera carnet
Pasos de prueba:	Dar clic (descargar ficha o generar carnet) no hace absolutamente nada.
Objetivo:	Poder descargar ficha o generar carnet al momento de elegir la opción
Responsable:	Frontend
Fecha de solución:	
Estado:	Pendiente

Módulo de Citas

Error#1

Panel de citas

Crear Cita +

1

Consultar Agendas

ID	FECHA	HORA	PACIENTE	DUEÑO	ESTADO	ACCIONES
2	06/12/2025	10:57	pepe	Francisco Miguel Navarro	Completada	Editar

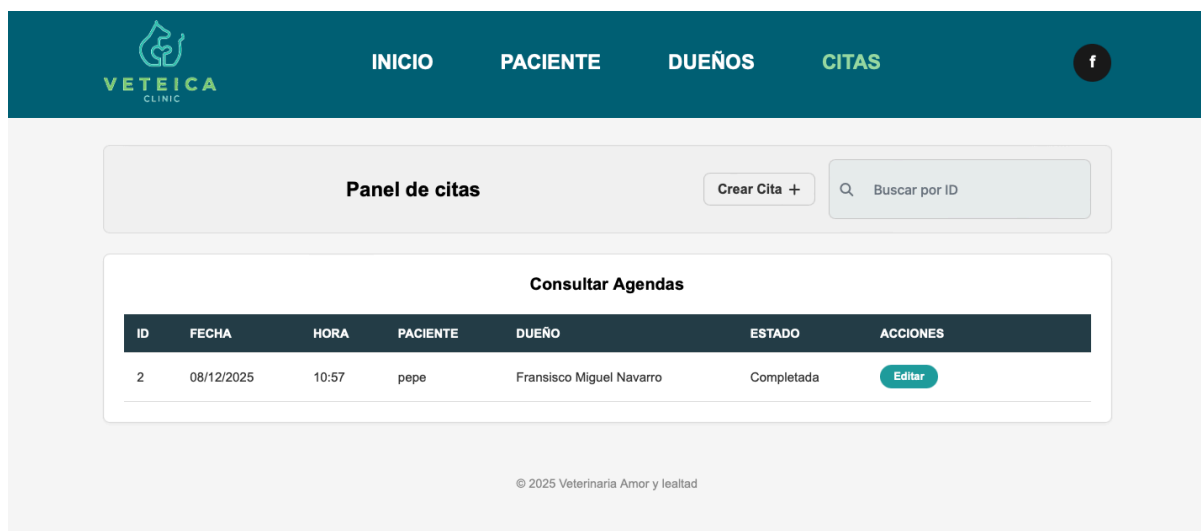
© 2025 Veterinaria Amor y lealtad

Tester:	Francisco Miguel Navarro Crespo.
Panel:	Panel de citas
Ubicación del problema:	Sección de búsqueda
Fecha de ubicación del problema:	5 de diciembre del 2025
Problema:	No descarga la ficha ni genera carnet.
Pasos de prueba:	Ingresa a la sección de búsqueda, agrega un ID y busca.
Objetivo:	Al ingresar un ID en la sección de búsqueda esté al buscar te salga el ID del dueño.
Responsable:	Frontend
Fecha de solución:	
Estado:	Solucionado

Error#2



Tester:	Francisco Miguel Navarro Crespo.
Panel:	Panel de citas
Ubicación del problema:	Consultar agendas
Fecha de ubicación del problema:	5 de diciembre del 2025
Problema:	No está visible el botón de eliminar
Pasos de prueba:	Ingresar al panel de citas, a la sección de consultar agendas, no se encuentra visible el botón de eliminar
Objetivo:	Al ingresar al panel de citas, en la sección de consultar agendas, tenga visibles los botones de editar y eliminar.
Responsable:	Frontend
Fecha de solución:	
Estado:	Pendiente



Tester:	Francisco Miguel Navarro Crespo.
Panel:	Panel de citas
Ubicación del problema:	Crear cita
Fecha de ubicación del problema:	5 de diciembre del 2025
Problema:	No se muestra la información al panel del paciente al poner la cita como completada.
Pasos de prueba:	Ingresar al panel de citas, crear cita, agregar un paciente ya registrado, colocar la información necesaria (su dueño, fecha, hora, motivo, su diagnóstico y previamente el estado de la cita)
Objetivo:	Al ingresar al panel de citas, en la sección de completar cita, esta al estar completa debe mandar la información necesaria al panel del paciente
Responsable:	Backend
Fecha de solución:	
Estado:	Pendiente

Pruebas con éxito

Aquí se muestran las pruebas realizadas sin acciones inválidas y que funcionaron correctamente, de forma eficiente, de igual forma no se mostrarán paneles no funcionales ni reportados que no se hayan solucionado



INICIAR SESIÓN

🔑 ✉

🔒

Entrar

¿No tienes una cuenta? [Regístrate aquí](#)

Panel:	login
Requisitos:	Cumplir con la ortografía y el llenado de campos de forma correcta.
Estados:	Aprobatorio

INICIAR REGISTRO

Cancelar

Registrarse

Panel:	Iniciar registro
Requisitos:	Ser funcional (Agregar nombre de usuario, apellido de usuario, correo electrónico,y su contraseña).
Estados:	Aprobatorio



[INICIO](#)
[PACIENTE](#)
[DUEÑOS](#)
[CITAS](#)

¿QUIÉNES SOMOS?



Conoce Veterinaria VETEICA CLINIC

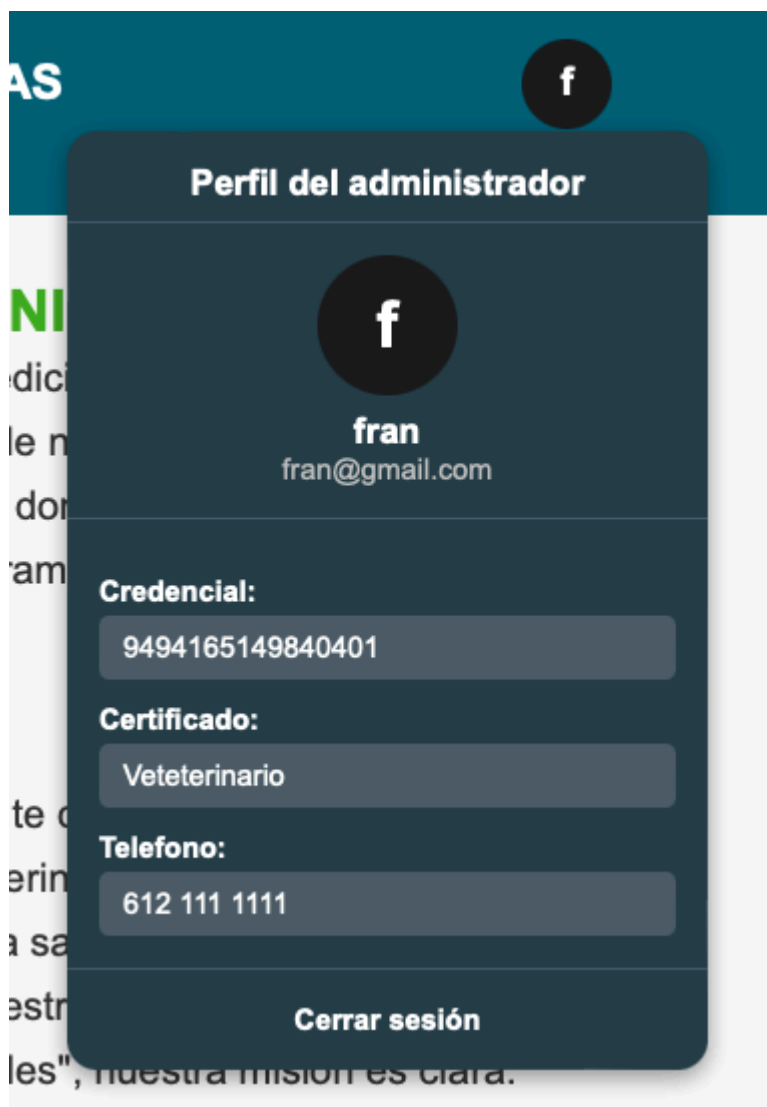
En VETEICA CLINIC, nos dedicamos a brindar medicina veterinaria de alta calidad con un enfoque ético, compasivo y científico. Desde nuestro inicio, en 16 de octubre de 2025 nos hemos consolidado como un espacio donde las mascotas reciben atención integral, y sus familias encuentran asesoramiento confiable y personalizado.

Acerca de Nosotros

En el corazón de nuestra pasión por los animales, te damos la más cordial bienvenida a las páginas de nuestra revista de veterinaria. Somos un equipo comprometido y apasionado de profesionales de la salud animal, dedicados a promover el bienestar, la salud y la felicidad de nuestros amigos.

Nuestra Misión: En "Nuestra Pasión por los Animales", nuestra misión es clara: proporcionar un recurso confiable y enriquecedor para propietarios de mascotas, amantes de los animales y profesionales del mundo veterinario por igual. A través de contenido informativo, inspirador y educativo, nos esforzamos por compartir los últimos avances médicos, consejos de cuidado y anécdotas conmovedoras que

Panel:	Inicio
Requisitos:	Ser funcional en los 4 módulos, poder visualizar la información de forma concisa a fin que sea entendible.
Estados:	Aprobatorio



Panel:	Perfil de administrador
Requisitos:	Ser funcional en los 4 módulos, poder visualizar la información de forma concisa a fin que sea entendible.
Estados:	Aprobatorio

Crear Dueño

Nombre completo:
Ej: Juan Pérez García

Número de teléfono:
Ej: 612-123-4567

Correo electrónico:
Ej: juan@email.com

Dirección:
Ej: Colonia Centro, Calle Principal #123

Crear Dueño

Cancelar

Panel:	Crear dueño
Requisitos:	Ser funcional (Agregar nombre completo, número de teléfono, correo electrónico y dirección), botones funcionales (Crear dueño, cancelar).
Estados:	Aprobatorio

Crear Cita

Paciente:

Seleccionar paciente ▼

Dueño:

Seleccionar dueño ▼

Fecha:

06/12/2025

Hora:

12:30

Motivo:

Diagnóstico:

Estado:

Programada ▼

Panel:	Crear cita
Requisitos:	Ser funcional (Agregar paciente registrado, agregar dueño registrado, fecha, hora, motivo, diagnóstico y estado de la cita), botones funcionales (Crear, cancelar).
Estados:	Aprobatorio