

CPNV

Site « WebAnnonces »

Dossier de projet

VOLERY Sven
FANHA Yann
SANTOS Tiago

05/02/2021

Table des matières

Analyse préliminaire.....	2
Introduction	2
Organisation	2
Objectifs.....	2
Planification initiale	3
Analyse/Conception	4
Cahier des charges.....	4
Maquettes	6
Cas d'utilisation	9
MCD	10
Stratégie de test	13
Fichiers de stockage des données	14
Planification détaillée	16
Réalisation	24
Dossier de réalisation	24
Structure de fichier.....	25
Tests.....	26
Erreurs restantes	26
Conclusion	27
Points positifs	27
Point négatifs.....	27
Difficultés particulières.....	27
Suites possible	27
Annexes	28
Sources.....	28
Framework (lien)	28
Journal de travail	29
Yann Fanha	29
Tiago Santos.....	30
Sven Volery	31

Analyse préliminaire

Introduction

Le projet est de créer un site web à base d'une maquette fournis par le responsable de projet. Ce projet est réalisé pour le module « Projet Web ». Le site à créer est un site d'annonces pour vendre ou mettre en location des articles ou encore proposer des services. Les utilisateurs devront s'inscrire afin de devenir membre pour mettre des annonces.

Organisation

Responsable de projet :

Loic Viret	Loic.VIRET@cpnv.ch	/
------------	--------------------	---

Élèves :

Yann Fanha	Yann.FANHA-DIAS@cpnv.ch	079/ 917 38 84
Tiago Santos	Tiago.SANTOS@cpnv.ch	076/ 436 10 02
Sven Volery	Sven.VOLERY@cpnv.ch	079/ 847 49 10

Objectifs

Les objectifs de ce projet sont de créer un site web permettant à ceux enregistrer, de poster des annonces pour y vendre ou mettre en location des articles et proposer des services. Ils pourront aussi modifier ou supprimer leur(s) annonce(s). Les annonces contiendront.

- Un titre
- Un prix
- Une description
- Une catégorie
- Une image uploadée

Les catégories des annonces devront être sous-forme de liste déroulante. La liste déroulante contiendra :

- Vente
- Location
- Services

Les services auront des images génériques. Une page dédiée pour chaque annonce pour y afficher leurs détails lorsqu'on clique sur l'annonce. Un formulaire pour contacter les membres via un formulaire devra aussi être présent.

Les contraintes sont les suivantes :

- Pas de base de données SQL, remplacé par des fichier JSON
- Le site doit être responsive
- Le projet doit être conçu sur une structure MVC

Planification initiale

8 Open ✓ 0 Closed			Sort ▼
Sprint 8 🕒 Updated yesterday	Effectuer des tests selon la stratégie et rédiger le dossier de projet finale. Délai: 31.03.2021	...	
Sprint 6 🕒 Updated 16 minutes ago	Développement de la page des détails des annonces + Formulaire de contact des membres Délai: 26.03.2021	...	
Sprint 6 🕒 Updated yesterday	Développement de la page des annonces avec affiche automatique des annonces inscrites dans le JSON Délai: 19.03.2021	...	
Sprint 4 🕒 Updated yesterday	Développement de la page login avec l'identification en lisant les données dans le fichier JSON. Délai 12.03.2021	...	
Sprint 4 🕒 Updated yesterday	Développement de la page register avec l'enregistrement dans le fichier JSON. Délai: 05.03.2021	...	
Sprint 3 🕒 Updated yesterday	Schéma MCD Rendre document des analyses Délai: 19.02.2021	...	
Sprint 2 🕒 Updated 1 minute ago	Use-Cases et scénarios, Maquette de la page footer et header + annonce Délai: 12.02.2021	...	
Spint 1 🕒 Updated now	Planification des Sprints - Analyse Préliminaire - Maquettes 'Login' - Maquette 'Register' Délai: 05.02.2021	...	

Analyse/Conception

Cahier des charges

Titre du site :

WebAnnonces

Sujet

Il s'agit d'un site d'annonces avec des utilisateurs authentifiés. Ce projet a pour but de :

- Mettre en pratique les modules de développement Web vu auparavant comme
 - ICT-101 => Base du HTML et CSS
 - MA-10 => Bootstrap
 - ICT-120 => développer des interfaces graphiques (JavaScript)
 - ICT-133 => PHP
- Entraîner les apprenant à la réalisation d'un site web sans base de données SQL.
- Entraîner la gestion de projet

Matériel et Logiciel

Physique

- Un PC tournant sur Windows 10 par personne (poste CPNV)
- Un réseau intranet et internet du CPNV

Logiciel

- Suite Office 365 pour la rédaction de la documentation
- GitHub pour la gestion du projet et gérer les différentes versions des fichiers
- Draw.io pour la conception du MCD, des maquettes et diagramme use-cases
- PHPStorm pour coder
- PHP v. 7.4.9 pour l'exécution

Langage utilisé pour développer le site

- HTML / CSS
- JavaScript
- PHP

Framework

- Bootstrap
- PHPMailer

Autre

- Ion-ions

Prérequis

Les développeurs doivent avoir suivis les modules cités plus haut. Les modules sont ; ICT-101 pour les bases du HTML et du CSS, MA-10 pour rendre le site responsif et simplifié la mise en

forme, ICT-120 pour l'ergonomie du site et pour les bases du JavaScript. Il faut aussi maîtriser JavaScript pour la gestion des données (utilisateurs, annonces).

Fonctionnalités

La version 1.0 devra offrir :

- En tant que visiteur :
 - S'inscrire
 - Se connecter
- En tant qu'utilisateur
 - Ajouter des annonces
 - Modifier les annonces qu'il a posté
 - Supprimer les annonces

Elle devra être rendue lors de la dernière semaine le 26.03.2021

Points évalués

- Analyse
- Conception
 - Architecture
 - Nomenclature des fichiers
- Réalisation
 - Qualité du code
 - Commentaire
 - Choix du nom des fichiers et variables
- Procédures des tests
- Ergonomie du projet
- Gestion du temps
- Documentation

Maquettes

Attention, le site à été adapté selon certain besoin, il se peu donc que les maquettes soit erronnées. Nous avons manqués de temps pour les refaires.

The wireframe shows a page layout for advertisements. At the top, there is a header section with a 'Logo' on the left and four navigation buttons: 'Home', 'Annonces', 'Login', and 'Register'. Below the header, there are three identical advertisement cards stacked vertically. Each card is divided into four sections: a 'Photo d'annonce' placeholder on the left, a large 'Description' area in the top right, an 'Adresse de l'annonce' field in the bottom left, and a 'Prix' field in the bottom right. The entire page is set against a light gray grid background.

Page des annonces

Logo	Home	Login Register
Login		
Connectez-vous		
Adresse email		
Mot de passe		
Login		
Pas de compte? Incrivez-vous		

Page de connexion

Nom / Logo	Home	Login	Register
------------	------	-------	----------

S'inscrire

Vous avez déjà un compte ?

Dans ce cas, afin de retrouver vos données, cliquez sur le lien qui suit : [Login](#)

S'inscrire

Adresse email

Mot de passe

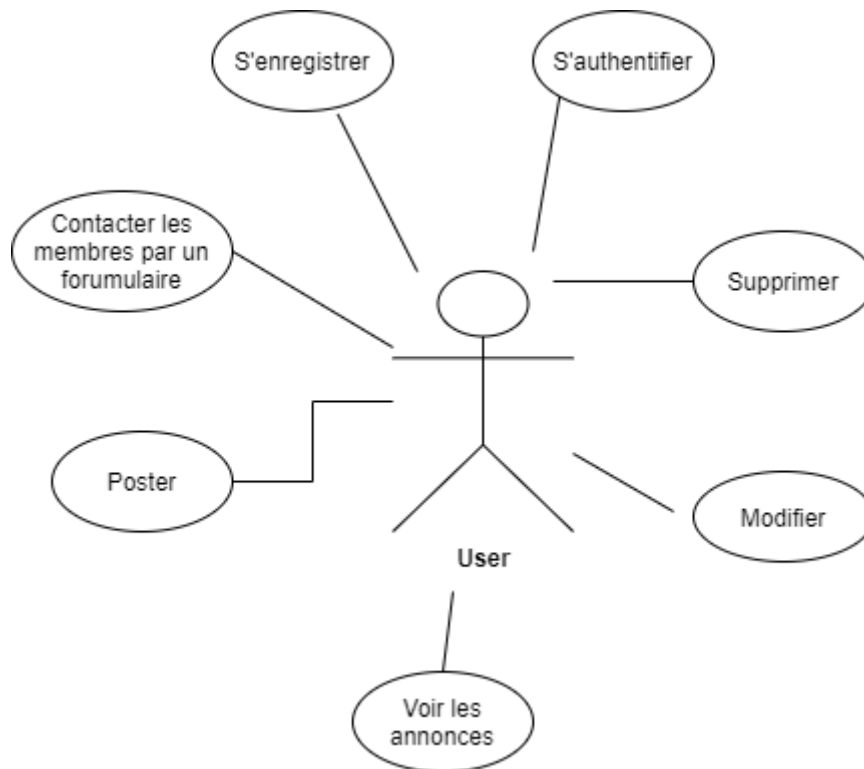
Vérifier le mot de passe

En soumettant votre demande de compte, vous validez les conditions générales d'utilisation. [CGU et vie privée](#)

Copyright © 2019 Next Level Company... Designed by Template Mo

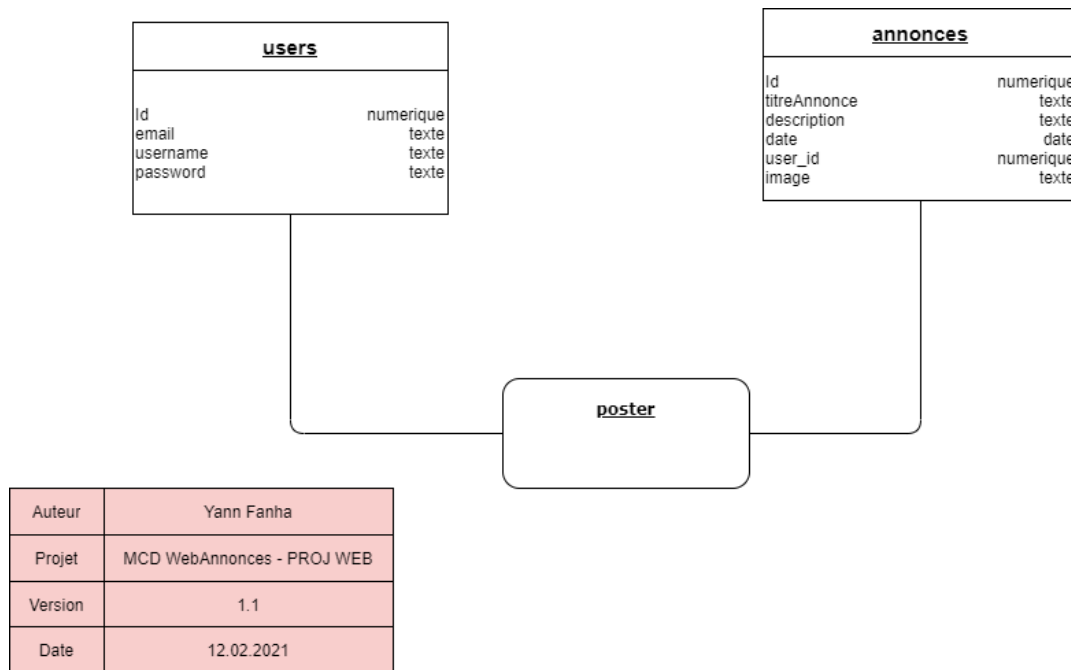
Page d'inscription

Cas d'utilisation



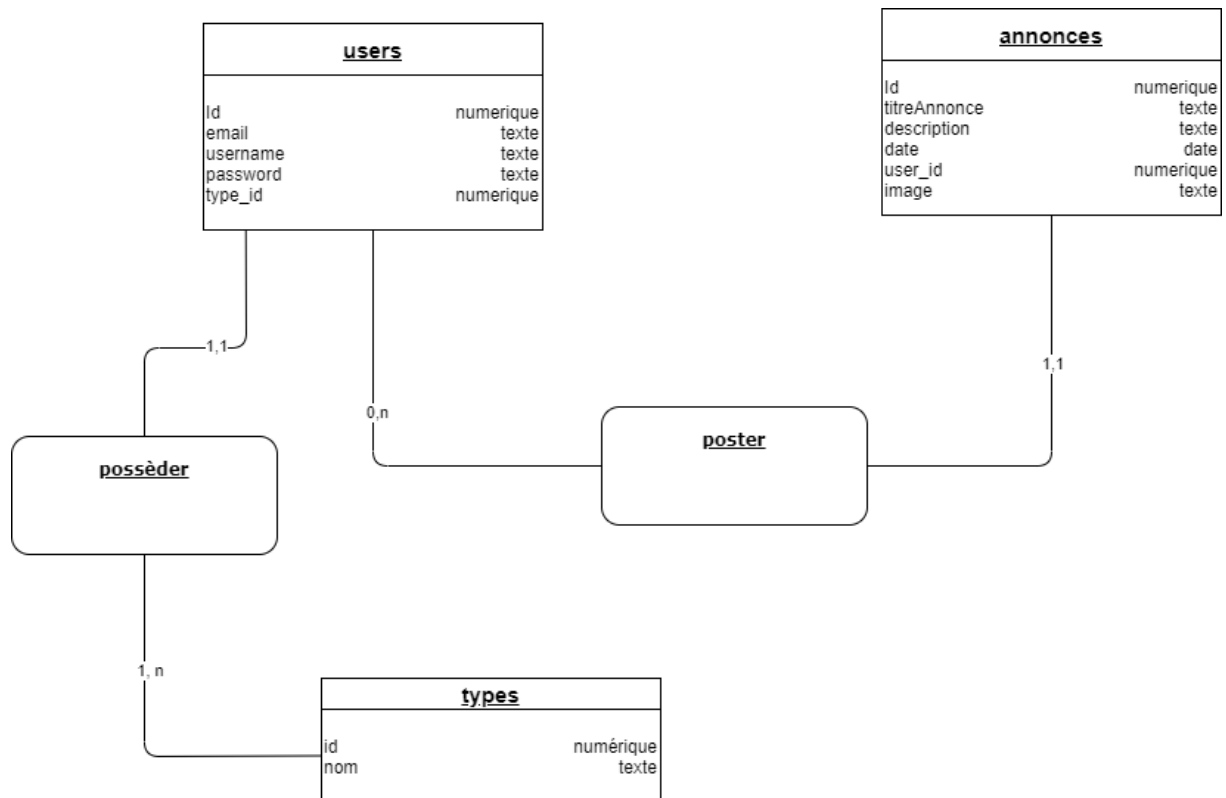
- On utilise web-annonces pour s'inscrire
- On utilise web-annonces pour se connecter
- On utilise web-annonces pour poster des annonces
- On utilise web-annonces pour modifier des annonces
- On utilise web-annonces pour supprimer des annonces

MCD



Durant le développement du site, quelques modifications ont été apportée au MCD :

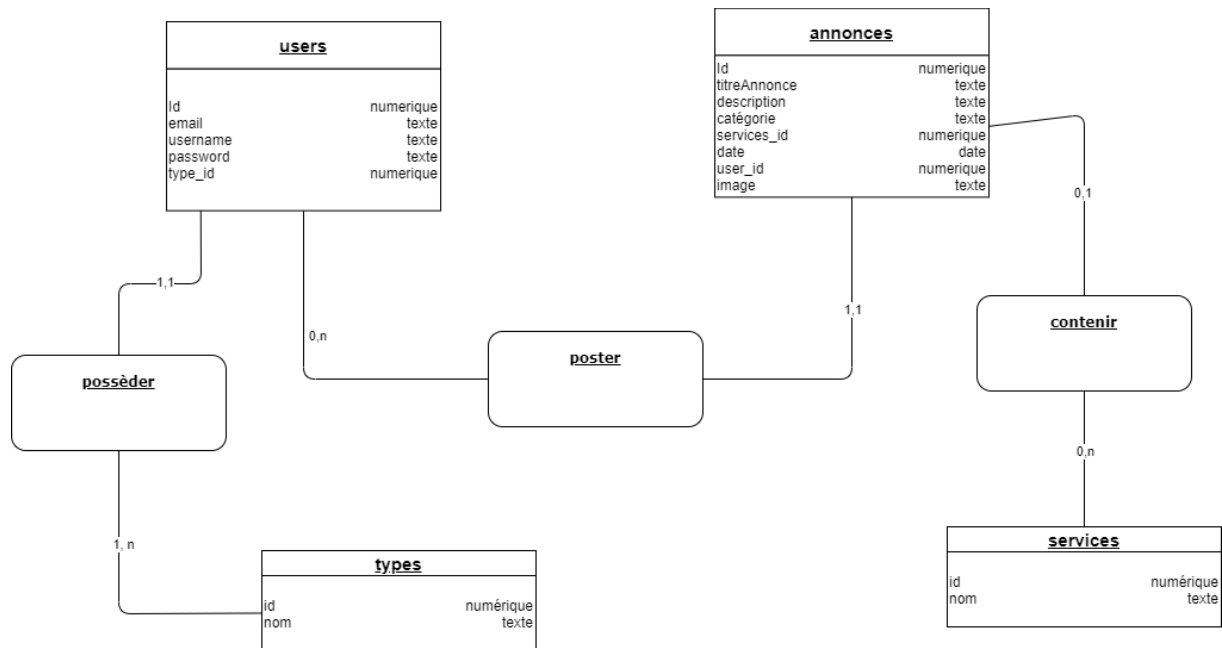
Dossier de projet



Auteur	Yann Fanha
Projet	MCD WebAnnonces - PROJ WEB
Version	1.2
Date	12.03.2021

Rajout de la table « types » définissant le type d'utilisateur, administrateur ou client, par exemple. Cela nous servira à différencier les administrateurs et les clients pour adapter certaines vues.

Dossier de projet



Auteur	Yann Fanha
Projet	MCD WebAnnonces - PROJ WEB
Version	1.3
Date	17.03.2021

Rajout de la table « services » répertoriant les différents services qu'on peut proposer. Cela facilitera la manipulation des annonces ainsi que le rajout de services dans les listes déroulante et autre.

Stratégie de test

Pour le développement du site web, nous utiliserons nos trois postes respectifs du CPNV ainsi que nos ordinateurs personnels. Nous utiliserons GitHub pour la gestion des fichiers ainsi que du projet. Pour le stockage des données, nous utiliserons, comme souhaité, des fichiers JSON

- users.json
- annonces.json

Le fichiers « users.json » répertoriera les différents utilisateurs alors que le fichier « annonces.json » stockera les annonces. Ces deux dossiers se situeront dans un sous dossier de l'index, nommé « datas ».

Les tests seront effectués sur les navigateurs « Google Chrome » et « Firefox », sur nos 3 différents postes du CPNV. Les premiers tests seront effectués par nos soins.

Modification

Rajout de deux fichiers JSON.

- userTypes.json : Correspondant à la table « types » du MCD
- services.json

« userType.json » répertorie les types de compte possible (v1.2). « services.json » répertorie les services pouvant être proposé sur le site.

Fichiers de stockage des données

```
[
  {
    "id": 1,
    "annonceTitle": "CHAUSSURE X GHOSTED.1 TERRAIN SOUPLE",
    "annonceDescription": "La seule chose que les d\u00e9fenseurs craignent plus que de te voir sur le terrain ? Ne pas te voir du tout. Porte la X Ghosted et d\u00e9fends ton terrain.",
    "annonceCategorie": "Vente",
    "service_id": "-",
    "annoncePrice": "250",
    "date": "31.03.2021",
    "user_id": 3,
    "annoncePhoto": "data\\img\\annonces\\1617181721.jpg"
  },
  {
    "id": 2,
    "annonceTitle": "True Project X Grip Senior Hockey Stick",
    "annonceDescription": "Nouveau Pour 2021, True est ravi de proposer aux joueurs leur conception de b\u00e2ton la plus l\u00e9g\u00e8re \u00e0 ce jour, le b\u00e2ton True Project X Grip Senior Hockey Stick.",
    "annonceCategorie": "Vente",
    "service_id": "-",
    "annoncePrice": "329",
    "date": "31.03.2021",
    "user_id": 1,
    "annoncePhoto": "data\\img\\annonces\\1617182033.jpg"
  }
]
```

Fichiers JSON contenant les annonces post\u00e9es.

```
[
  {
    "id": 1,
    "userName": "SVY",
    "userEmailAddress": "sven.volery@cpnv.ch",
    "userHashPsw": "$2y$10$f0Upq88D9IqxGEWDsQotuEwNeuXRnhe.bmSwb0wV2b3NA7pwINm2",
    "type_id": 2
  },
  {
    "id": 2,
    "userName": "YFA",
    "userEmailAddress": "yann.fanha-dias@cpnv.ch",
    "userHashPsw": "$2y$10$CEiFo6w5gkqNHkTxzHwOQ.1QT7AbX80asi5NnYDauziI4hVUL7\\P.",
    "type_id": 2
  },
  {
    "id": 3,
    "userName": "TSS",
    "userEmailAddress": "tiago.santos@cpnv.ch",
    "userHashPsw": "$2y$10$.mMA6KG4\\yHrZROAU0Q0Q.cWo5egaOnFP0luXm8gPje5nyznEIRy2",
    "type_id": 2
  }
]
```

Stockage des utilisateurs inscrit.

```
[
  {
    "id": 1,
    "name": "Jardinage"
  },
  {
    "id": 2,
    "name": "Nettoyage"
  },
  {
    "id": 3,
    "name": "Babysitting"
  },
  {
    "id": 4,
    "name": "Cours"
  },
  {
    "id": 5,
    "name": "Esthetique"
  },
  {
    "id": 6,
    "name": "Gardiennage"
  }
]
```

Fichiers JSON contenant les services que l'on peut proposer.

```
[
  {
    "id": 1,
    "name": "Client"
  },
  {
    "id": 2,
    "name": "Administrateur"
  }
]
```

Fichiers JSON répertoriant les types d'utilisateur possible.

Planification détaillée

Sprint 1
Updated 24 days ago

To do	In progress	Done
0	0	4
		<div>Faire l'introduction du dossier de projet #1 opened by YFanha documentation</div>
		<div>Faire la planification initiale Added by YFanha</div>
		<div>Faire les Maquettes de la page "Login" #2 opened by YFanha Conception</div>
		<div>Revoir/Faire les Maquettes de la page "Register" #7 opened by YFanha Conception</div>

Tâche du Sprint 1


Dossier de projet













Sprint 2
Updated 24 days ago

To do	In progress	Done
0	0	8
		<div>Écrire la stratégie de test #6 opened by YFanha documentation</div>
		<div>Faire les Maquettes de la page des annonces #4 opened by YFanha Conception</div>
		<div>Faire Use-cases #8 opened by YFanha Conception</div>
		<div>Faire scénario de l'inscription #9 opened by YFanha Conception</div>
		<div>Faire le MCD #5 opened by YFanha Conception</div>
		<div>Faire scénario de la connexion #10 opened by YFanha Conception</div>
		<div>Faire partie "Cahier des charges" de l'analyse #11 opened by YFanha Conception documentation</div>
		<div>Faire les Maquettes du header et du footer (modifier) #3 opened by YFanha Conception</div>

Tâche du Sprint 2

Dossier de projet

Sprint 3 
Updated 24 days ago

To do	In progress	Done
0	0	6
		 Faire scénario de 'Poster' #14 opened by YFanha *** 
		 Faire scénario de 'supprimer' #13 opened by YFanha Conception *** 
		 Faire scénario de 'modifier' #12 opened by YFanha Conception *** 
		 Faire le style de la page 'login' #15 opened by YFanha Développement *** 
		 Faire le style de la page 'Register' #16 opened by YFanha *** 
		 Style header #19 opened by YFanha Développement *** 

Tâche du Sprint 3

Dossier de projet

Sprint 4
Updated 21 days ago

To do	In progress	Done
		<ul style="list-style-type: none">Faire le style du footer (HTML/CSS) #21 opened by YFanha DéveloppementAdapter l'enregistrement des utilisateurs selon le MCD. #22 opened by YFanha DéveloppementCréer formulaire pour le rajout d'annonces #23 opened by YFanha DéveloppementCréer fonctions d'écriture d'une nouvelle annonce en JSON #24 opened by YFanha DéveloppementAjouter liste déroulante pour les catégorie (annonces) #34 opened by YFanha DéveloppementCréer l'affichage des annonces avec le php #25 opened by YFanha DéveloppementBug affichage de la page #41 opened by YFanha bug

Tâche du Sprint 4


Dossier de projet











Sprint 5
Updated 17 days ago

To do	In progress	Done
	<ul style="list-style-type: none">Mettre en page l'affichage détaillée des annonces #32 opened by YFanha DéveloppementCréer la modification des annonces #29 opened by YFanha Développement	<ul style="list-style-type: none">Mettre en page l'affichage des annonces #31 opened by YFanha DéveloppementBug affichage de la page #41 opened by YFanha bugAjouter l'upload de l'image dans le dossier pour les annonces #33 opened by YFanha DéveloppementAjouter l'affichage détaillée des annonces avec le php #26 opened by YFanha DéveloppementCréer les boutons de suppressions et de modifications #27 opened by YFanha DéveloppementCréer la suppression des annonces #28 opened by YFanha DéveloppementBug affichage des annonces quand il y'en a moins que 4 #44 opened by YFanha bugRajouter vérification du compte pour modifier ou supprimer les annonces #42 opened by YFanha DéveloppementRajouter suppression d'image dans le dossier quand on supprime une annonce #43 opened by YFanha Développement

Tâche du Sprint 5


Dossier de projet

Sprint 6 
Updated 10 days ago

0 To Do	2 In progress	8 Done
	<div> Faire style de 'home' ... #17 opened by YFanha Développement</div>	<div> Créer le formulaire de contact des posteurs d'annonces ... #30 opened by YFanha Développement</div>
	<div> Corriger enregistrement avec le type d'annonce ... #49 opened by YFanha Développement</div>	<div> Modifier MCD et enregistrement dans le php pour avoir le type de compte que c'est (admin ou client) ... #45 opened by YFanha Développement</div>
		<div> Modifier enregistrement pour que les id partent de 1 et non de 0 ... #46 opened by YFanha Développement</div>
		<div> Mettre en page l'affichage détaillée des annonces ... #32 opened by YFanha Développement</div>
		<div> Créer la modification des annonces ... #29 opened by YFanha Développement</div>
		<div> Modifier/corriger MCD pour avoir le type de service ... #48 opened by YFanha Conception</div>
		<div> Modifier formulaire pour nouvelle annonce ... #47 opened by YFanha Développement</div>
		<div> Bug redirection vers la modification ... #51 opened by YFanha bug</div>

Tâche du Sprint 6


Dossier de projet








Sprint 7 
Updated 3 days ago

0 To do	1 In progress	6 Done
	<div><div>Créer la présentation</div><div>#37 opened by YFanha</div><div>documentation</div></div>	<div><div>Mettre en page formulaire contacte</div><div>#52 opened by YFanha</div><div>Développement</div></div> <div><div>Corriger enregistrement avec le type d'annonce</div><div>#49 opened by YFanha</div><div>Développement</div></div> <div><div>Faire style de 'home'</div><div>#17 opened by YFanha</div><div>Développement</div></div> <div><div>Bug message "Bienvenue" sur home => pas centrer</div><div>#53 opened by YFanha</div><div>bug</div></div> <div><div>Implémenter l'envoi du mail lors du contacte par le formulaire</div><div>#35 opened by YFanha</div><div>Développement</div></div> <div><div>Rajouter image générique pour les type de services</div><div>#50 opened by YFanha</div><div>Développement</div></div>

Tâche du Sprint 7

Dossier de projet

Sprint 8 
Updated 37 minutes ago

1 To do	3 In progress	3 Done
<div> Effectuer test de l'ajout des annonces ... #40 opened by YFanha Test</div>	<div> Faire la version finale du dossier de projet ... #36 opened by YFanha documentation</div> <div> Créer la présentation ... #37 opened by YFanha documentation</div> <div> Effectuer test de connexion aux compte crée ... #39 opened by YFanha Test</div>	<div> Le client (userType 1) n'arrive pas à contacter le créateur de l'annonce avec le bouton "contacter" ... #55 opened by volerysven bug</div> <div> Enlever la suppression d'image si on supprime une annonce avec une image générique ... #54 opened by YFanha bug</div> <div> Effectuer test inscription ... #38 opened by YFanha Test</div>

Tâche du Sprint 8

Réalisation

Dossier de réalisation

Pour que l'on travaille tous sur la même version, nous avons choisi d'utiliser GitHub. Un membre du groupe a créé le projet et ajouté les deux autres membres en tant que collaborateurs. Le projet se situe dans un répertoire public à l'adresse :

- <https://github.com/YFanha/PROJ-Annonces>

Aussi, nous avons décidé de ne pas poster le site pour des raisons de droit d'image car certaines seront prises d'internet pour les démonstrations.

Ce répertoire contient/contiendra tous les fichiers du produit mais aussi toute la documentation :

- Scénarios
- Les cas d'utilisations
- Le cahier des charges
- Les journaux de travail
- Les maquettes
- Les différentes versions du modèle conceptuel de données
- La stratégie de test
- Les résultats des tests
- Cahier des charges

Pour les fichiers du produit, voir page suivante..

Structure de fichier

Pour ce projet, nous devons utiliser une architecture « Modèle-Vue-Contrôleur ».

Voici la structure de notre site :

- **index.php**
- **model**
 - *annoncesManager.php* :
 - *usersManager.php*
- **controler**
 - *annonces.php*
 - *users.php*
 - *navigation.php*
- **view**
 - *gabarit.php* : Contient la base des pages (HTML).fd
 - *login.php* : Contient la page de connexion.
 - *lost.php* : Page par default. Si quelqu'un essaie d'accéder à une page qui n'existe pas.
 - *register.php* : Contient la page d'inscription.
 - *formAnnonce.php* : Contient le formulaire pur l'enregistrement des annonces.
 - *formulaireContact.php* : Contient le formulaire pour contacter les annonceurs
 - *home.php* : Page d'accueil.
 - *affichageAnnonces.php* : Page où les annonces sont affichées.
 - *annonceDetaillee.php* : Page qui affiche les détails de l'annonce que l'utilisateur a choisi de voir.
 - **content**
 - **css**
 - **js**
 - **javaScript**
 - *formAnnonce.js* : Ce script est pour le contrôle d'un champ du formulaire des annonces pour afficher ou non un autre champ.
 - **Style**
 - **Webfonts**
- **data** : Dossier contenant les différents fichiers de stockage des données.
 - *annonces.json*
 - *services.json*
 - *users.json*
 - *userTypes.json*
 - **img**
 - **annonces** : Dossier contenant les images des annonces uploadées par les utilisateurs.
 - **default_img** : Dossier contenant les images génériques pour les annonces de services qui n'ont pas d'images.

Tests

Scénario	Volery Sven	Fanha Yann
Navigateurs	Chrome	Firefox
Lancement du site	29.03.2021 OK	31.03.2021 OK
Afficher la page "Register"	29.03.2021 OK	31.03.2021 OK
S'inscrire	29.03.2021 OK	31.03.2021 OK
Redirection vers l'accueil	29.03.2021 OK	31.03.2021 OK
Se déconnecter	29.03.2021 OK	31.03.2021 OK
Se connecter	29.03.2021 OK	31.03.2021 OK
Voir les annonces après connexion	29.03.2021 OK	31.03.2021 OK
Accéder au formulaire d'ajout d'annonce	29.03.2021 OK	31.03.2021 OK
Ajouter une annonce	29.03.2021 OK	31.03.2021 OK
Voir l'annonce postée	29.03.2021 OK	31.03.2021 OK
Accéder aux détails de l'annonce	29.03.2021 OK	31.03.2021 OK
Accéder à la modification de l'annonce	29.03.2021 OK	31.03.2021 OK
Modifier l'annoncer (et vérifier qu'elle a bien été modifiée)	29.03.2021 OK	31.03.2021 OK
Voir les autres annonces et contacter un annonceur	29.03.2021 OK	31.03.2021 OK
Accéder à l'accueil	29.03.2021 OK	31.03.2021 OK

Erreurs restantes

Pas d'erreur apparue durant nos tests. Cependant, nous n'avons pas testé le site sur tous les navigateurs.

Conclusion

Malheureusement, toutes les fonctionnalités n'ont pas été implémentée pour des raison de temps et d'organisation. Cette fonctionnalité est la recherche d'annonces. Pour les autres fonctionnalités ont été implémentée sans beaucoup de problème.

Côté gestion de projet, nous avons eu quelques difficultés à nous comprendre et à nous organiser mais ce projet nous a bien fait progressé.

Points positifs

Cela a été un bel « exercice » pour la gestion de projet à plusieurs et cela nous a appris à mieux nous comprendre et mieux nous organise.

Nous nous sommes aussi familiarisé un peu avec le développement web mais surtout avec PHP et l'architecture MVC.

Point négatifs

Le stockage des fichiers en JSON, cela rend certaine chose plus compliquée ou du moins qui nécessite beaucoup plus de travail.

Difficultés particulières

L'envoi du mail a été une fonction où nous avons mis pas mal de temps à mettre en place car son fonctionnement était un peu floue mais au finale nous avons réussi à l'implémenter.

Suites possible

- Vues différentes pour les administrateurs
 - Affichage des annonces sous forme de liste au lieu de cartes
- Rajouter une page pour gérer son compte, ou le supprimer
- Rajouter une page pour les administrateurs pour gérer les utilisateurs (les supprimer etc..)
- Protection anti script

Annexes

Sources

- <https://www.php.net/manual/fr/reserved.variables.files.php>
- <https://www.php.net/manual/fr/function.move-uploaded-file.php>
- <https://www.youtube.com/watch?v=aTPkwBq-62k>
- <https://stackoverflow.com/questions/6661530/php-multidimensional-array-search-by-value>
- <https://www.php.net/manual/fr/function.array-column.php>
- <https://www.php.net/manual/fr/function.array-search.php>
- <https://www.php.net/manual/fr/function.unset.php>
- <https://www.php.net/manual/fr/function.array-values.php>
- <https://stackoverflow.com/questions/5217721/how-to-remove-array-element-and-then-re-index-array>
- https://www.w3schools.com/css/css_grid.asp
- <https://www.php.net/manual/en/function.unlink.php>
- https://www.w3schools.com/howto/howto_css_zoom_hover.asp
- https://www.w3schools.com/jsref/prop_select_value.asp
- <https://github.com/PHPMailer/PHPMailer>
- https://www.w3schools.com/jsref/event_onchange.asp
- https://www.w3schools.com/jsref/prop_text_required.asp
- <https://www.php.net/manual/fr/function.scandir.php>

Framework (lien)

Bootstrap

- <https://getbootstrap.com/docs/4.3/getting-started/download/>

PHPMailer

- <https://github.com/PHPMailer/PHPMailer>

Ionicons

- <https://ionicons.com/usage>
- <https://ionicons.com/>

Journal de travail

Yann Fanha

Date	Heure début	Heure fin	Temps	Projet/cours	Tâches	Commentaires	Sources
01.02.2021	08:00	09:35	01:35	PROJ WEB	Découverte du module	Découverte du thème du module avec retour sur les autres modules, explications sur les consignes, choix des groupes et choix du thème du site	
01.02.2021	09:50	10:40	00:50	PROJ WEB	Debut de l'organisation	Création de répertoire GitHub, Création des Sprints avec leurs objectifs	
03.02.2021	10:40	12:05	01:25	PROJ WEB	Planification	Discussion avec le responsable de projet pour les consignes de rendu + modification des Sprints en fonction des consignes du responsable. Création des tâches pour les deux premiers Sprints	
05.02.2021	10:40	11:20	00:40	PROJ WEB	Planification	Finition des création des tâches des deux premiers Sprints	
05.02.2021	11:25	12:10	00:45	PROJ WEB	Conception/Analyse	Finition de la partie analyse préliminaire du dossier de projet	
08.02.2021	08:00	08:40	00:40	PROJ WEB	Conception/Analyse	Création journal de travail	
08.02.2021	08:45	09:35	00:50	PROJ WEB	Conception/Analyse	Partie Analyse -> cahier des charge	
08.02.2021	09:50	10:40	00:50	PROJ WEB	Conception/Analyse	Partie Analyse -> cahier des charge	
10.02.2021	10:40	12:15	01:35	PROJ WEB	Conception/Analyse	Fin du cahier des charges dans le dossier de projet + début réalisation du MCD	
12.02.2021	10:40	11:20	00:40	PROJ WEB	Conception/Analyse	MCD	
12.02.2021	11:25	12:15	00:50	PROJ WEB	Conception/Analyse	Correction stratégie de test	
15.02.2021	08:00	08:45	00:45	PROJ WEB	Planification	Ajouts de nouvelles tâches	
15.02.2021	08:50	10:20	01:30	PROJ WEB	Développement	Page de login (HTML/CSS)	
17.02.2021	10:40	12:10	01:30	PROJ WEB	Développement	Début style page register	
18.02.2021	10:00	12:00	02:00	PROJ WEB	Développement	Mise en page inscription	
01.03.2021	08:00	09:35	01:35	PROJ WEB	Planification	Rajout des nouvelles tâches pour les dernières semaines	
01.03.2021	09:50	10:40	00:50	PROJ WEB	Développement	Modification de la fonction de l'enregistrement pour l'adapter avec les valeurs du formulaire (en lien avec le MCD)	
03.03.2021	10:40	12:15	01:35	PROJ WEB	Développement	Début fonctions d'enregistrement des annonces	
05.03.2021	10:40	11:15	00:35	PROJ WEB	Développement	Finitions fonctions d'enregistrements des annonces	
05.03.2021	11:20	12:00	00:40	PROJ WEB	Développement	Création page affichage des annonces (partie php) => Sous forme de liste pour l'instant	
05.03.2021	12:00	12:15	00:15	PROJ WEB	Recherche	Recherche sur la manière de mettre l'image, uploadé par l'utilisateur dans le formulaire, dans un dossier du site web (pour pouvoir la réutiliser pour l'affichage) dossier = view/content/img/annonce	https://www.php.net/manual/fr/reserved.variables.files.php https://www.php.net/manual/fr/function.move-uploaded-file.php
06.03.2021	14:00	15:00	01:00	PROJ WEB	Développement	Modification méthode de récupérer les valeurs du fichier (img) pour mettre l'image de l'utilisateur dans le dossier prévu	https://www.youtube.com/watch?v=aTPkwBq-62k
08.03.2021	08:00	09:15	01:15	PROJ WEB	Développement	Création de la page et mise en place des fonctions php pour les pages des annonces détaillées. (fonctions de récupération de donnée et appelle de la page crée "annonceDetailee.php")	
08.03.2021	09:20	09:35	00:15	PROJ WEB	Aide	Aide Sven pour Style de la page "annonceDetailee.php"	https://github.com/volerysven
08.03.2021	09:50	10:10	00:20	PROJ WEB	Documentation	Correction de quelques erreurs dans le dossier de projet	
10.03.2021	10:40	10:50	00:10	PROJ WEB	Réunion	Standing meeting	
10.03.2021	10:55	11:20	00:25	PROJ WEB	Développement	Création fonction qui retourne l'index d'une annonce grace a son id	https://stackoverflow.com/questions/6661530/php-multidimensional-array-search-by-value https://www.php.net/manual/fr/function.array-column.php https://www.php.net/manual/fr/function.array-search.php
10.03.2021	11:25	12:15	00:50	PROJ WEB	Développement	Recherche sur la façon de mettre supprimer un élément dans un tableau sans avoir une valeur 'null' dans le tableau + mise en place du proceder	https://www.php.net/manual/fr/function.unset.php https://www.php.net/manual/fr/function.array-values.php https://stackoverflow.com/questions/5217721/how-to-remove-array-element-and-then-re-index-array
12.03.2021	11:15	11:25	00:10	PROJ WEB	Développement	Suppression footer	
12.03.2021	11:30	11:50	00:20	PROJ WEB	Développement	Ajout description fichiers annonceManager.php + nouvel variable avec l'email de l'utilisateur lors de l'affichage des annonces détails	
12.03.2021	11:55	12:15	00:20	PROJ WEB	Développement	Ajout de description de fonction dans usersManager.php	
13.03.2021	14:00	14:30	00:30	PROJ WEB	Développement	Modification MCD: rajout table pour le type de compte	
13.03.2021	14:35	14:55	00:20	PROJ WEB	Développement	Description de fonction dans annonces.php	
13.03.2021	15:00	16:30	01:30	PROJ WEB	Développement	Changement de style page des annonces	https://www.w3schools.com/css/css_grid.asp
15.03.2021	08:00	08:20	00:20	PROJ WEB	Développement	Ajout condition pour l'affichage des boutons modifier et supprimer dans l'affichage détaillée des annonces	
15.03.2021	08:25	09:35	01:10	PROJ WEB	Développement	Ajout fonction de modification des annonces	
15.03.2021	09:50	10:40	00:50	PROJ WEB	Développement	Changement dossier contenant les images des annonces + rajout suppression de l'image dans le dossier lors de la suppression de l'annonce	https://www.php.net/manual/en/function.unlink.php
15.03.2021	12:30	13:00	00:30	PROJ WEB	Développement	Correction bug d'affichage des annonces lorsqu'il y'en avait que 4 (% modifier en fr)	https://www.w3schools.com/css/css_grid.asp
15.03.2021	13:05	13:20	00:15	PROJ WEB	Développement	Ajout condition pour la longueur de la description de l'annonce dans l'affichage des annonces	
17.03.2021	10:50	11:10	00:20	PROJ WEB	Développement	Rajout zoom CSS lorsqu'on passe sur la carte de l'annonce	https://www.w3schools.com/howto/howto_css_zoom_hover.asp

Dossier de projet

17.03.2021	11:45	12:15	00:30	PROJ WEB	Recherche	Recherche sur comment garder la session active meme en fermant la page	
18.03.2021	11:00	11:10	00:10	PROJ WEB	Conception	Création fichier JSON réportant les types de services	
18.03.2021	11:10	11:40	00:30	PROJ WEB	Développement	Rajout commentaires manquants sur les fonctions	
19.03.2021	10:45	11:50	01:05	PROJ WEB	Développement	Recherche et Modification formulaire de rajout d'annonce pour y intégrer le type de service (seulement si la valeur de la liste des catégorie = service) avec du JavaScript (+php)	https://www.w3schools.com/jsref/prop_select_value.asp https://www.w3schools.com/jsref/event_onchange.asp
19.03.2021	11:55	12:05	00:10	PROJ WEB	Sprint review	Sprint review avec démonstration du site	
19.03.2021	12:05	12:20	00:15	PROJ WEB	Développement	Correction bug de modification	
22.03.2021	08:00	09:35	01:35	PROJ WEB	Développement	Correction de l'enregistrement des nouvelles annonces avec le type de service + Correction dans la modifications	
22.03.2021	09:50	10:10	00:20	PROJ WEB	Développement	Correction d'un léger bug - La liste des services n'apparaissait pas toute suite quand on modifiait une annonce qui était déjà un service. On devait modifier la valeur de la liste déroulante des catégories puis la remettre sur "services" pour que la liste déroulante des services apparaisse	
22.03.2021	10:15	10:40	00:25	PROJ WEB	Développement	Modification page d'accueil - Ajout d'annonce choisie aléatoirement pour le carousel	
23.03.2021	14:30	15:00	00:30	PROJ WEB	Développement	Style de la nav bar - rajout d'icone grace a ion-icon (cdn)	https://ionicons.com/usage https://ionicons.com/
24.03.2021	10:50	12:15	01:25	PROJ WEB	Développement	Recherche et implémentation de l'envoi du mail grace avec PHPMailer. J'ai du crée une adresse mail outlook spécialement pour le site.	
26.03.2021	10:50	11:20	00:30	PROJ WEB	Développement	Correction bug d'envoi de mail	
26.03.2021	11:25	12:05	00:40	PROJ WEB	Développement	Rajout d'image générique pour les différents services + Rajout d'une règle JavaScript qui change le champ du fichier dans le formulaire des annonces. (enleve ou remet la valeur required)	https://www.w3schools.com/jsref/prop_text_required.asp
26.03.2021	12:05	12:15	00:10	PROJ WEB	Développement	Sprint Review	
29.03.2021	08:00	09:00	01:00	PROJ WEB	Développement	Rajout condition de la suppression d'annonce - J'ai ajouter la verification de l'image de l'annonce pour ne pas que l'image soit supprimer si celle ci est une image générique	https://www.php.net/manual/fr/function_scandir.php
20.03.2021	09:05	09:35	00:30	PROJ WEB	Documentation	Avancement sur le dossier de projet	
20.03.2021	09:50	10:35	00:45	PROJ WEB	Documentation	Avancement sur le dossier de projet	
31.03.2021	10:40	12:15	01:35	PROJ WEB	Documentation	Avancement sur le dossier de projet	
31.03.2021	19:00	19:30	00:30	PROJ WEB	Documentation	Finition dossier de projet	

Tiago Santos

Date	Heure début	Heure fin	Temps	Projet/Cours	Tâches	Commentaires
01.02.2021	08:00	09:35	01:35	PROJ WEB	Présentation des thèmes	Les thèmes à disposition sont "Annonces", "Colocation" et "Observations"
01.02.2021	09:50	10:35	00:45	PROJ WEB	Choix des groupes	Notre groupe c'est : Sven, Yann et Tiago
03.02.2021	10:40	12:15	01:35	PROJ WEB	Maquettes	J'ai commencé la maquette pour la page "Login"
05.02.2021	10:40	12:15	01:35	PROJ WEB	Maquettes	J'ai terminé la maquette pour la page "Login"
08.02.2021	08:00	09:35	01:35	PROJ WEB	Maquettes	J'ai commencé la maquette pour la page "Annonces"
08.02.2021	09:50	10:35	00:45	PROJ WEB	Maquettes	J'ai terminé la maquette pour la page "Annonces"
10.02.2021	10:40	12:15	01:35	PROJ WEB	Maquettes	J'ai commencé la maquette "Header" et terminé la maquette "Header"
12.02.2021	10:40	12:15	01:35	PROJ WEB	Maquettes	J'ai commencé la maquette "Footer" et terminé la maquette "Footer"
15.02.2021	08:00	10:35	02:35	PROJ WEB	Développement	Ajouter une liste déroulante pour la catégorie "Annonces"
17.02.2021	10:40	12:15	01:35	PROJ WEB	Développement	Ajouter une liste déroulante pour la catégorie "Annonces"
19.02.2021	10:40	12:15	01:35	PROJ WEB	Développement	Ajouter une liste déroulante pour la catégorie "Annonces"
01.03.2021	08:00	10:35	02:35	PROJ WEB	Développement	Ajouter une liste déroulante pour la catégorie "Annonces"
03.03.2021	10:40	12:15	01:35	PROJ WEB	Développement	Ajouter une liste déroulante pour la catégorie "Annonces"
05.03.2021	10:40	12:15	01:35	PROJ WEB	Développement	Terminé (Ajouter une liste déroulante pour la catégorie "Annonces")
08.03.2021	08:00	10:35	02:35	PROJ WEB	Développement	Mettre en page l'affichage des annonces
10.03.2021	10:40	12:15	01:35	PROJ WEB	Développement	Mettre en page l'affichage des annonces
12.03.2021	10:40	12:15	01:35	PROJ WEB	Développement	Terminé (Mettre en page l'affichage des annonces)
15.03.2021	08:00	10:35	02:35	PROJ WEB	Développement	Créer le formulaire de contact des posteurs d'annonces
17.03.2021	10:40	12:15	01:35	PROJ WEB	Développement	Créer le formulaire de contact des posteurs d'annonces
19.03.2021	10:40	12:15	01:35	PROJ WEB	Développement	Terminé avec l'aide de YFA (Créer le formulaire de contact des posteurs d'annonces)
22.03.2021	08:00	10:35	02:35	PROJ WEB	Présentation du projet	Créer la présentation du projet
24.03.2021	10:40	12:15	01:35	PROJ WEB	Présentation du projet	Travailler sur la présentation du projet
26.03.2021	10:40	12:15	01:35	PROJ WEB	Présentation du projet	Travailler sur la présentation du projet
29.03.2021	08:00	10:35	02:35	PROJ WEB	Présentation du projet	Travailler sur la présentation du projet
31.03.2021	10:40	12:15	01:35	PROJ WEB	Présentation du projet	Travailler sur la présentation du projet

Sven Volery

Date	Heure début	Heure fin	Temps	Projet/cours	Tâches	Commentaires
03.02.2021	10:40	11:15	00:35	Site Web Annonces	Réunion	Réunion avec mes camarades du projet por mettre en place l'organisation du projet et création du github
03.02.2021	11:15	12:15	01:00	Site Web Annonces	Documentation	Création du cahier des charges
04.02.2021	10:40	11:10	00:30	Site Web Annonces	Maquette	Création de la maquette Register
04.02.2021	11:10	11:40	00:30	Site Web Annonces	Stratégie de test	Création de la stratégie de test
04.02.2021	11:40	12:15	00:35	Site Web Annonces	Use-Case	Création des use-case
08.02.2021	08:00	08:15	00:15	Site Web Annonces	Use-Case	Création des use-case
08.02.2021	08:15	10:35	02:20	Site Web Annonces	Scénario	poster,
10.02.2021	10:40	12:15	01:35	Site Web Annonces	Scénario	Création des scénario modifier, supprimer
15.02.2021	08:00	09:00	01:00	Site Web Annonces	Installation	Installation de code whit me et prise en main
15.02.2021	09:00	09:35	00:35	Site Web Annonces	Installation	Résolution des problèmes de connection avec whit me
15.02.2021	09:50	10:35	00:45	Site Web Annonces	Installation	Résolution des problèmes de connection avec whit me
18.02.2021	08:50	10:35	01:45	Site Web Annonces	Code	Code de la Register
01.03.2021	08:00	10:35	02:35	Site Web Annonces	Code	Fin du code de la page register et du code du footer
03.03.2021	10:40	12:15	01:35	Site Web Annonces	Code	Code de la page Formulaire annonces
05.03.2021	10:40	12:15	01:35	Site Web Annonces	Code	Résolution d'un bug d'affichage du footer
08.03.2021	08:00	10:40	02:40	Site Web Annonces	Code	Code de la page annonce détaillée
10.03.2021	10:40	12:15	01:35	Site Web Annonces	Code	Code de la page annonce détaillée(Problème de bordure et de grandeur)
12.03.2021	10:40	12:15	01:35	Site Web Annonces	Code	Code de la page annonce détaillée(Problème de bordure et de grandeur)
15.03.2021	08:00	09:00	01:00	Site Web Annonces	Code	Code de la page annonce détaillée(Problème de bordure et de grandeur)
15.03.2021	09:01	10:35	01:34	Site Web Annonces	Code	Code de la page annonce
17.03.2021	10:40	12:15	01:35	Site Web Annonces	Code	Code de la page Home
19.03.2021	10:40	12:15	01:35	Site Web Annonces	Code	Code de la page home
22.03.2021	08:00	10:35	02:35	Site Web Annonces	Code	Code de la page home (prendre des annonces random) + modification css annonces
24.03.2021	10:40	12:15	01:35	Site Web Annonces	Code / Bug	un natel
26.03.2021	10:40	12:15	01:35	Site Web Annonces	Recherche	Recherche d'image et recherche du code pour les affiche aux services
29.03.2021	08:00	10:35	02:35	Site Web Annonces	Test	J'ai effectué les tests de création de user, de connexion avec un user créé et tout ce qui touche aux annonces (Création, Modification, Suppression,