

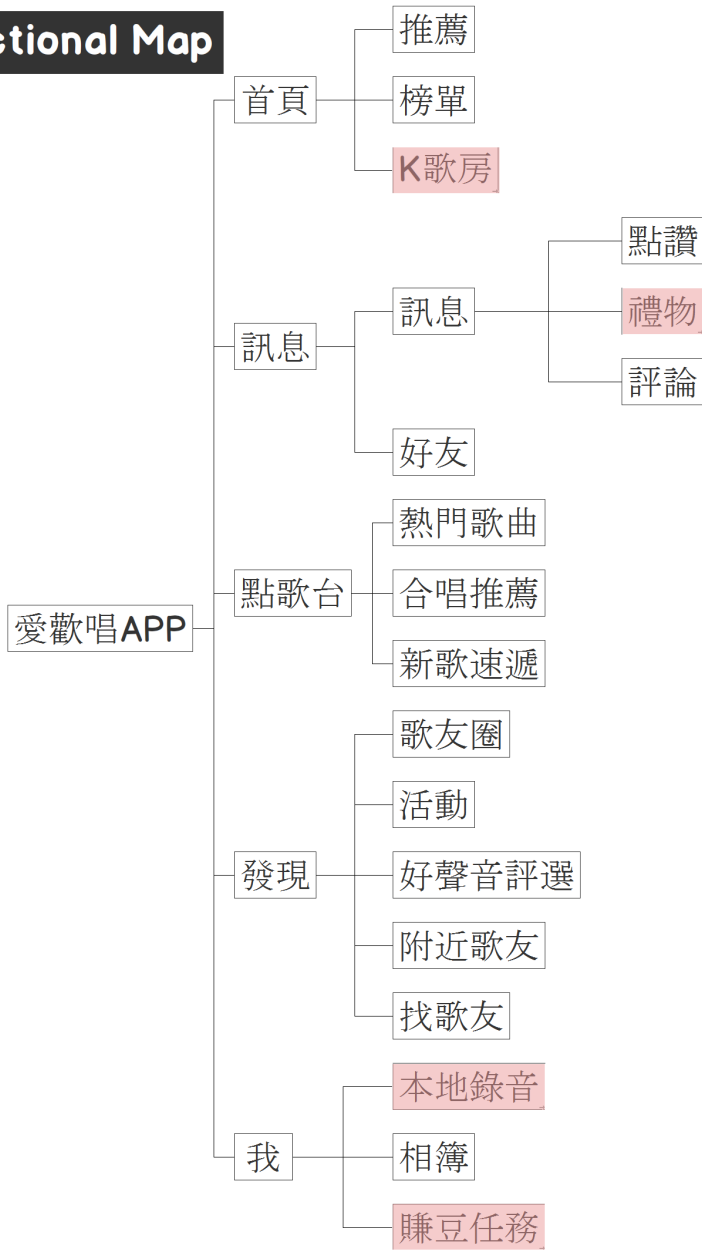
UI Framework For

愛歡歌

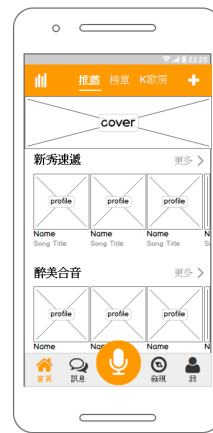
數位二

110419034謝宜庭

Functional Map



Main Page



1. 首頁



2. 訊息



3. 點歌台

(功能欄中間的橘色圓形Icon)



4. 發現



5. 我

Function 1. : 唱歌錄音

Wireframe : 點歌台(功能欄中間的橘色圓形Icon)

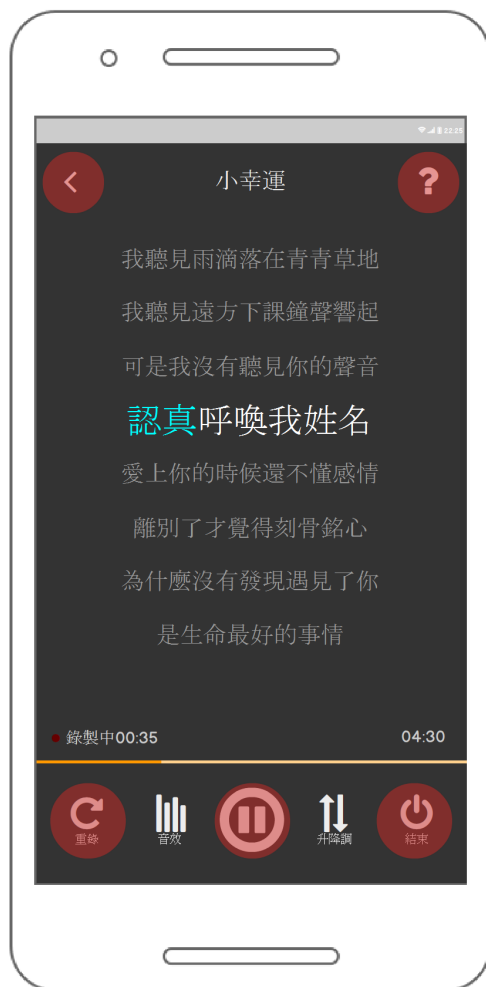


Wireframe : 搜尋欄



Function 1. : 唱歌錄音

Wireframe : 錄音介面(點選後畫面顯示)



1. < : 返回並結束錄音(跳出Alert) →

你要放棄這次錄音嗎？

否 是

2. ? : 問題回報(跳出選項) →

伴奏有錯誤

伴奏質量差

歌詞與伴奏不同步

歌詞錯誤

歌詞太小

取消

3. 重錄 : 重新錄音(跳出選項) →

直接重錄

取消

4. 暫停鍵 : 暫停鍵(半透明屏蔽畫面) →



繼續錄製

5. 結束 : 結束錄音進入試聽(跳出Alert) →

你的歌曲未錄製完畢，確定提前試聽？

否 是

Function 1.: 唱歌錄音

UseCase(1): 獨唱

點選"點歌台"



待下載完成後，自動播放

結束錄音

問題回報



重錄

音效選擇

暫停鍵

升降調

結束錄音

Function 1. : 唱歌錄音

UseCase(2) : 合唱

點選"點歌台"



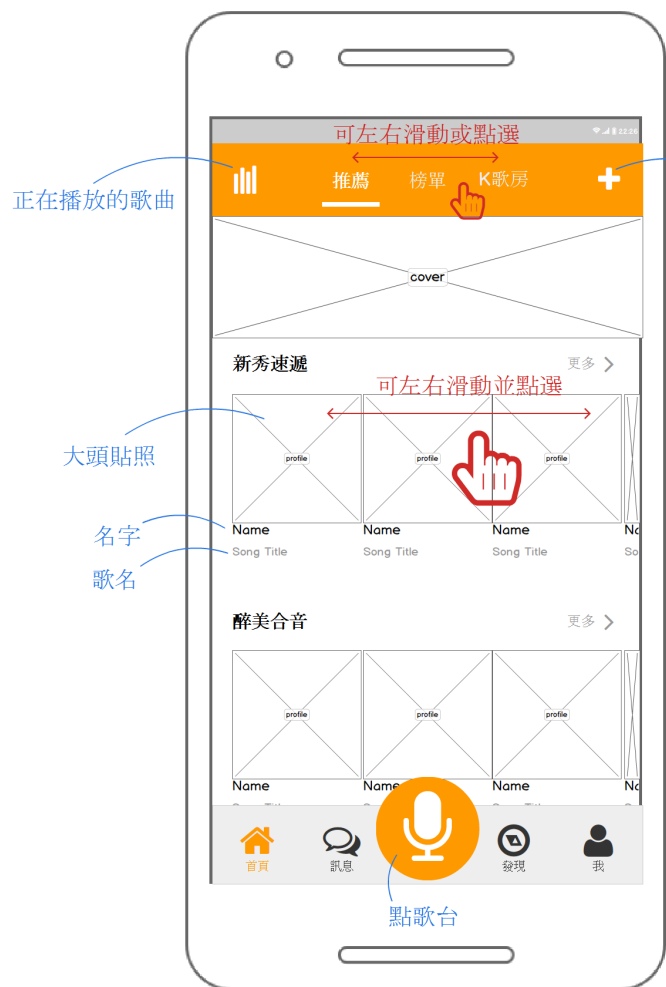
Function 1.: 唱歌錄音

UseCase(2): 合唱



Function 2 : 聆聽其他歌友唱歌

Wireframe : 首頁



Wireframe : 我



Function 2 : 聆聽其他歌友唱歌

UseCase(1) : 從已關注的歌友

點選"我"



點選"關注"



點選欲瀏覽的歌友



點選或右滑至"作品"

Function 2 : 聆聽其他歌友唱歌

UseCase(1) : 從已關注的歌友

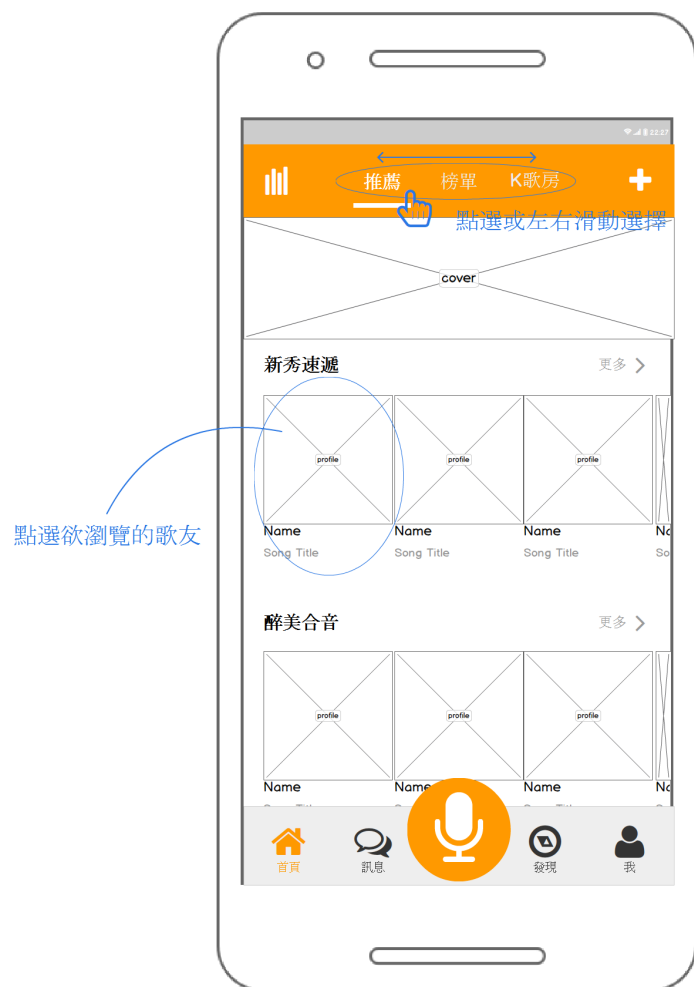
進入後，自動播放



Function 2 : 聆聽其他歌友唱歌

UseCase(2) : 從首頁的推薦排行榜

進入"首頁"



Function 2 : 聆聽其他歌友唱歌

UseCase(2) : 從首頁的推薦排行榜



進入後，自動播放



***K歌房**：一個支援多人線上的社群，目前只限**VIP**會員可創建。

使用者可自由進出欲拜訪的房間，唱歌、聊天、送禮(詳見"***禮物**")等等多種互動。

***禮物**：對於喜愛的作品，可使用歡歌豆(詳見"**賺豆任務**")換得虛擬物品贈送歌友。

禮物可提升作品的人氣，是影響作品上排行榜的要素之一。

***本地錄音**：儲存已完成錄音，但尚未發布的歌曲。

***賺豆任務**："歡歌豆"為此**APP**的虛擬代幣。目前可在"禮物欄"挑選購買欲贈送歌友的虛擬禮品。

而"歡歌豆"的獲得方式，可以透過裡面的任務清單選擇並完成。

[Back to Function Map](#) 