

INVESTIMENTO DESCOMPLICADO

OS PRIMEIROS PASSOS
PRA INVESTIR



JACILANE GUIMARAES

As Barreiras para Investir

Identificando e Superando os Obstáculos

Investir é um dos passos mais importantes para construir um futuro financeiro estável e alcançar objetivos de longo prazo. No entanto, muitas pessoas esbarram em dificuldades que as impedem de começar ou se manter investindo de maneira eficiente.

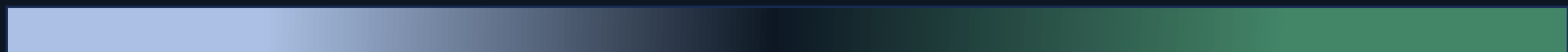
Essas barreiras não são apenas financeiras — envolvem também questões de conhecimento, planejamento e até mesmo crenças pessoais.

Seja por falta de dinheiro, medo de perder o que foi poupado, ou mesmo pela confusão diante da quantidade de produtos financeiros disponíveis, os desafios para investir podem parecer intransponíveis. No entanto, ao compreender esses obstáculos, é possível enfrentá-los com estratégias simples e práticas.

Neste e-book, você encontrará uma lista das principais dificuldades para investir, explicadas de maneira clara e com exemplos do dia a dia, para que você possa identificar onde está sua maior barreira e trabalhar para superá-la. Vamos começar?

01

FALTA DINHEIRO





Falta de Dinheiro para Começar

Comece a investir com pouco

Muitas pessoas acreditam que precisam de grandes quantias para investir, mas nem sempre é o caso.

Joana, uma professora, quer investir, mas acha que só é possível com mais de R\$ 1.000. Na verdade, ela poderia ter começado com R\$ 30 em Tesouro Direto ou fundos fracionados de ações.

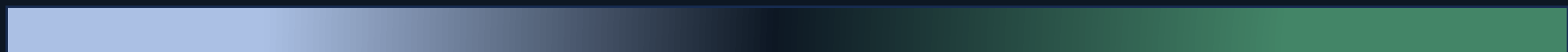
Desta forma qualquer valor economizado pode ser usado para investimento.

Dica

Pesquise opções de investimento com baixo valor inicial. Fintechs e corretoras digitais oferecem alternativas acessíveis.

02

MEDO DE PERDER DINHEIRO



Medo de Perder Dinheiro

Não saber como investir ou compreender as opções disponíveis

O receio de arriscar impede muitos de sair da poupança.

Pedro quer investir, mas não sabe a diferença entre renda fixa e variável. Ele acaba deixando o dinheiro parado na poupança, que tem baixo rendimento.

Carla, uma empreendedora, tem medo de investir em ações porque ouviu histórias de pessoas que perderam tudo

Dicas

Comece estudando com conteúdo simples em vídeos, ebooks e cursos gratuitos. Aprender o básico sobre cada tipo de investimento é essencial.

Em seguida Invista primeiro em produtos de baixo risco, como CDBs ou Tesouro Direto. Ganhe confiança antes de explorar opções mais ousadas

03

FALTA DE PLANEJAMENTO



Falta de Planejamento Financeiro

Sem um controle claro do que entra e sai, fica difícil separar dinheiro para investir.

Muitas pessoas preferem gastar agora a pensar no futuro.

Marcos gasta tudo o que ganha, sem um orçamento organizado. Por isso, não sobra nada para investir no final do mês

Ana quer comprar um celular novo, mas isso vai consumir toda sua poupança. Ela acaba adiando seu plano de investir

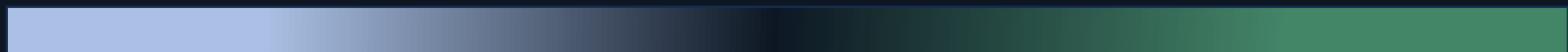
Dicas

Antes de gastar, avalie o que é prioridade e use aplicativos de controle financeiro ou planilhas simples.

Separe uma porcentagem fixa da sua renda todo mês para investir., Um investimento hoje pode gerar frutos maiores no futuro.

04

DESCONFIANÇA





Desconfiança no Sistema Financeiro

Histórias de fraudes ou perdas

O excesso de opções e termos financeiros e histórias de fraudes ou perdas confunde quem está começando.

Paula ouviu falar de um amigo que perdeu dinheiro em um golpe financeiro e agora não confia em corretoras

Luís quer investir, mas se perde entre siglas como CDB, LCI e ETFs. Ele acaba não fazendo nada por insegurança.

Dicas


Comece com uma opção simples, como o Tesouro Direto. Aos poucos, expanda seus conhecimentos e explore outras opções

Invista apenas em instituições reguladas pelo Banco Central ou pela CVM. Pesquise a reputação da empresa antes de colocar seu dinheiro.

conclusão

Investir pode parecer complicado, mas com conhecimento e planejamento, é possível superar essas dificuldades e construir um futuro mais próspero. Comece pequeno, aprenda sempre e não tenha medo de dar o primeiro passo.

AGRADECIMENTOS



Obrigada por ler até aqui

Este ebook foi gerado por IA, diagramado por humano.

O passo a passo se encontra no meu GitHub

