

Microsoft Outlook (anteriormente) x


Conex: TLAQUILTEMANIGO MC x


Seguimiento de los Recursos x

mst.hacienda.gob.mx/ift-web/menu/home.do

SHCP

SECRETARÍA DE HACIENDA Y FISCALÍA



MST

Seguimiento de los Recursos Federales Transferidos

Ciclo: 2024 - Período: Cuarto Trimestre (OCT-DIC)

saturninorealto

Bienvenido [Panel de control](#)

Ejercicio y Destino

Ejercicio del gasto

%

del recurso pagado

Ver más

Destino del Gasto

%

de proyectos validados

Ver más

Resultados

Indicadores

%

con avance en el logro de metas

Ver más

Evaluaciones

%

El reporte de este módulo se deberá realizar en el Sistema de Formato Único

Ver más

Ejercicio del gasto

Captura

Carga Ejercicio del Gasto

Carga Individual

Revisión

Observaciones

Ver Observaciones


Reporte

Análisis de Avance

Reporte del Ejercicio

Extracción de Información

Escribe aquí para buscar.



01:43 p.m.

17/12/2025

[illegible]

Morelos	Tlaquiltenangí Partida genéri	2024 FEDERALES (A Aportaciones	33
Morelos	Tlaquiltenangí Partida genéri	2024 FEDERALES (A Aportaciones	33
Morelos	Tlaquiltenangí Partida genéri	2024 FEDERALES (A Aportaciones	33
Morelos	Tlaquiltenangí Partida genéri	2024 FEDERALES (A Aportaciones	33

[illegible]

FORTAMUN	I005	FORTAMUN	Municipio de `	1 - Gasto corri
FORTAMUN	I005	FORTAMUN	Municipio de `	1 - Gasto corri
FORTAMUN	I005	FORTAMUN	Municipio de `	1 - Gasto corri
FORTAMUN	I005	FORTAMUN	Municipio de `	1 - Gasto corri

Partida	Aprobado	Modificado	Utilizado (Minist)	Comprometido	Devengado	Ejercido
Total del Prog	30740561.15	30266945	30266945	30235939	30235939	30235939
132 - Primas c	1900000	1909300.35	1909300.35	1909300.35	1909300.35	1909300.35
134 - Compen	250000	25856	25856	25856	25856	25856
144 - Aportaci	500000	884375.41	884375.41	884375.41	884375.41	884375.41
152 - Indemn	260000	117885	117885	117885	117885	117885
159 - Otras pr	40000	178771.75	178771.75	178771.75	178771.75	178771.75
161 - Previsi	90000	0	0	0	0	0
249 - Otros m	570000	0	0	0	0	0
215 - Material	130000	1500	1500	1500	1500	1500
216 - Material	20000	0	0	0	0	0
214 - Material	90000	0	0	0	0	0
212 - Material	10000	0	0	0	0	0
211 - Material	190000	0	0	0	0	0
253 - Medicin	240000	83214.54	83214.54	83214.54	83214.54	83214.54
247 - Artículo	54690.81	65250	65250	65250	65250	65250
221 - Product	0	9225	9225	9225	9225	9225
246 - Material	850000	445788	445788	445788	445788	445788
254 - Material	5000	23441.99	23441.99	23441.99	23441.99	23441.99
344 - Seguros	40000	0	0	0	0	0
261 - Combust	1600000	1538804.8	1538804.8	1538804.8	1538804.8	1538804.8
271 - Vestuari	700000	587830	587830	587830	587830	587830
272 - Prendas	50000	0	0	0	0	0
283 - Prendas	0	751575.6	751575.6	751575.6	751575.6	751575.6
296 - Refaccio	250000	265688.74	265688.74	265688.74	265688.74	265688.74
297 - Refaccio	50000	3135	3135	3135	3135	3135
299 - Refaccio	15000	1682	1682	1682	1682	1682
311 - Energía	1500000	1308156.38	1308156.38	1308156.38	1308156.38	1308156.38
314 - Telefón	50000	40808	40808	40808	40808	40808
323 - Arrenda	20000	15951.89	15951.89	15951.89	15951.89	15951.89
326 - Arrenda	50000	0	0	0	0	0
334 - Servicio	8000	0	0	0	0	0
336 - Servicio	5000	12064	12064	12064	12064	12064
341 - Servicio	5000	2101.48	2101.48	2101.48	2101.48	2101.48
342 - Servicio	50000	0	0	0	0	0
853 - Otros co	5500000	5985376	5985376	5985376	5985376	5985376
922 - Interese	0	31006	31006	0	0	0
113 - Sueldos	8400000	9397050.17	9397050.17	9397050.17	9397050.17	9397050.17
541 - Vehícul	800000	738000	738000	738000	738000	738000
542 - Carrocer	0	125036.4	125036.4	125036.4	125036.4	125036.4
451 - Pension	3000000	2224485	2224485	2224485	2224485	2224485
392 - Impuest	0	1194	1194	1194	1194	1194
394 - Sentenci	3049870.34	2854287.15	2854287.15	2854287.15	2854287.15	2854287.15
382 - Gastos c	0	2972	2972	2972	2972	2972
345 - Seguro c	50000	183881.04	183881.04	183881.04	183881.04	183881.04
351 - Conserv	0	209055.66	209055.66	209055.66	209055.66	209055.66
352 - Instalaci	0	2552	2552	2552	2552	2552

355 - Reparac 180000	239643.65	239643.65	239643.65	239643.65	239643.65
356 - Reparac 150000	0	0	0	0	0
357 - Instalaci 10000	0	0	0	0	0
358 - Servicio: 8000	0	0	0	0	0

Pagado	Contratos	Proyectos	Pagado SHCP	Pagado EF	ESTATUS
30235939			N/A	30235939	
1909300.35	Sin Contratos	Sin Proyectos	N/A	N/A	Validado
25856	Sin Contratos	Sin Proyectos	N/A	N/A	Validado
884375.41	Sin Contratos	Sin Proyectos	N/A	N/A	Validado
117885	Sin Contratos	Sin Proyectos	N/A	N/A	Validado
178771.75	Sin Contratos	Sin Proyectos	N/A	N/A	Validado
0	Sin Contratos	Sin Proyectos	N/A	N/A	Validado
0	Sin Contratos	Sin Proyectos	N/A	N/A	Validado
1500	Sin Contratos	Sin Proyectos	N/A	N/A	Validado
0	Sin Contratos	Sin Proyectos	N/A	N/A	Validado
0	Sin Contratos	Sin Proyectos	N/A	N/A	Validado
0	Sin Contratos	Sin Proyectos	N/A	N/A	Validado
0	Sin Contratos	Sin Proyectos	N/A	N/A	Validado
83214.54	Sin Contratos	Sin Proyectos	N/A	N/A	Validado
65250	Sin Contratos	Sin Proyectos	N/A	N/A	Validado
9225	Sin Contratos	Sin Proyectos	N/A	N/A	Validado
445788	Sin Contratos	Sin Proyectos	N/A	N/A	Validado
23441.99	Sin Contratos	Sin Proyectos	N/A	N/A	Validado
0	Sin Contratos	Sin Proyectos	N/A	N/A	Validado
1538804.8	Sin Contratos	Sin Proyectos	N/A	N/A	Validado
587830	Sin Contratos	Sin Proyectos	N/A	N/A	Validado
0	Sin Contratos	Sin Proyectos	N/A	N/A	Validado
751575.6	Sin Contratos	Sin Proyectos	N/A	N/A	Validado
265688.74	Sin Contratos	Sin Proyectos	N/A	N/A	Validado
3135	Sin Contratos	Sin Proyectos	N/A	N/A	Validado
1682	Sin Contratos	Sin Proyectos	N/A	N/A	Validado
1308156.38	Sin Contratos	Sin Proyectos	N/A	N/A	Validado
40808	Sin Contratos	Sin Proyectos	N/A	N/A	Validado
15951.89	Sin Contratos	Sin Proyectos	N/A	N/A	Validado
0	Sin Contratos	Sin Proyectos	N/A	N/A	Validado
0	Sin Contratos	Sin Proyectos	N/A	N/A	Validado
12064	Sin Contratos	Sin Proyectos	N/A	N/A	Validado
2101.48	Sin Contratos	Sin Proyectos	N/A	N/A	Validado
0	Sin Contratos	Sin Proyectos	N/A	N/A	Validado
5985376	Sin Contratos	Sin Proyectos	N/A	N/A	Validado
0	Sin Contratos	Sin Proyectos	N/A	N/A	Validado
9397050.17	Sin Contratos	Sin Proyectos	N/A	N/A	Validado
738000	Sin Contratos	Sin Proyectos	N/A	N/A	Validado
125036.4	Sin Contratos	Sin Proyectos	N/A	N/A	Validado
2224485	Sin Contratos	Sin Proyectos	N/A	N/A	Validado
1194	Sin Contratos	Sin Proyectos	N/A	N/A	Validado
2854287.15	Sin Contratos	Sin Proyectos	N/A	N/A	Validado
2972	Sin Contratos	Sin Proyectos	N/A	N/A	Validado
183881.04	Sin Contratos	Sin Proyectos	N/A	N/A	Validado
209055.66	Sin Contratos	Sin Proyectos	N/A	N/A	Validado
2552	Sin Contratos	Sin Proyectos	N/A	N/A	Validado

239643.65	Sin Contratos Sin Proyectos	N/A	N/A	Validado
0	Sin Contratos Sin Proyectos	N/A	N/A	Validado
0	Sin Contratos Sin Proyectos	N/A	N/A	Validado
0	Sin Contratos Sin Proyectos	N/A	N/A	Validado

Observaciones (Captura)

Estado	Municipio	Ramo	Ciclo Recurso Programa	Dependencia Eje Partida
--------	-----------	------	------------------------	-------------------------

FOLIO	NUMERO	CONTRATISTA CONVOCANTE MONTO	MONTO MODIFICADO
-------	--------	------------------------------	------------------

[illegible]

Área Presupuestal	Programa Presupuestal	Grupo Función	Función	Subfunción	Entidad Institucional	Valor del Indicador
I005	FORTAMUN	2 - Desarrollo	2 - Vivienda y	7 - Desarrollo	6 - Fondo de A	187235
I005	FORTAMUN	2 - Desarrollo	2 - Vivienda y	7 - Desarrollo	6 - Fondo de A	189815
I005	FORTAMUN	2 - Desarrollo	2 - Vivienda y	7 - Desarrollo	6 - Fondo de A	189870
I005	FORTAMUN	2 - Desarrollo	2 - Vivienda y	7 - Desarrollo	6 - Fondo de A	190222
I005	FORTAMUN	2 - Desarrollo	2 - Vivienda y	7 - Desarrollo	6 - Fondo de A	194772
I005	FORTAMUN	2 - Desarrollo	2 - Vivienda y	7 - Desarrollo	6 - Fondo de A	194773
I005	FORTAMUN	2 - Desarrollo	2 - Vivienda y	7 - Desarrollo	6 - Fondo de A	194774
I005	FORTAMUN	2 - Desarrollo	2 - Vivienda y	7 - Desarrollo	6 - Fondo de A	194775
I005	FORTAMUN	2 - Desarrollo	2 - Vivienda y	7 - Desarrollo	6 - Fondo de A	194776
I005	FORTAMUN	2 - Desarrollo	2 - Vivienda y	7 - Desarrollo	6 - Fondo de A	194777

[illegible]

nsión del Indi	Sentido	eta programa	Justificación	Detalle	eta Modificac	Justificación
Eficacia	Ascendente	100	{just1:{ciclo:20		100	{just1:{ciclo:20
Eficacia	Ascendente	100	{just1:{ciclo:20		100	{just1:{ciclo:20
Eficiencia	Ascendente	4.37198	{just1:{ciclo:20		4.37198	{just1:{ciclo:20
Eficacia	Descendente	1.61544	{just1:{ciclo:20		1.61544	{just1:{ciclo:20
Eficacia	Ascendente	0	{just1:{ciclo:20		0	{just1:{ciclo:20
Eficacia	Ascendente	8.20779	{just1:{ciclo:20		8.20779	{just1:{ciclo:20
Eficacia	Ascendente	0	{just1:{ciclo:20		0	{just1:{ciclo:20
Eficacia	Ascendente	0	{just1:{ciclo:20		0	{just1:{ciclo:20
Eficacia	Ascendente	.94259	{just1:{ciclo:20		.94259	{just1:{ciclo:20
Eficacia	Ascendente	49.99983	{just1:{ciclo:20		49.99983	{just1:{ciclo:20

Detalle	zado en el Pe	Justificación	Detalle	Avance (%)	Flujo
	100	Otras causas		100	Validado
	100	Otras causas		100	Validado
	-9.34038	Otras causas		-213.64	Validado
	1.53773	Otras causas		105.05	Validado
	0	Otras causas		N/D	Validado
	19.79557	Otras causas		241.18	Validado
	0	Otras causas		N/D	Validado
	0	Otras causas		N/D	Validado
	0	Otras causas		0	Validado
	80.20443	Otras causas		160.41	Validado

1. Título del conjunto

2. Contexto

3. Metodología

ETIQUETA
Ciclo
Periodo
Trimestre
Entidad Federativa
Municipio
Ramo
Unidad
Programa Presupuestario
Nombre del Programa Presupuestario
Grupo Funcional
Función
Subfunción
Actividad Institucional
Clave del Indicador
Nombre del Indicador
Definición del Indicador
Método de Cálculo
Nivel del indicador
Frecuencia de medición
Unidad de Medida

Tipo

Dimensión del Indicador

Sentido

Meta programada

Justificación

Detalle

Meta Modificada

Justificación

Detalle

Realizado en el Periodo

Justificación

Detalle

Avance (%)

Flujo

Indicadores Entidades Federativas

Contiene la información que reportan las entidades federativas, municipios y demarcaciones territoriales del Distrito Federal sobre el avance de los indicadores de los Programas Presupuestarios que transfiere el Gobierno. Los indicadores son extraídos directamente del sistema de información referido en la fracción II del artículo 65 de la Ley Federal de Presupuesto y Responsabilidad Hacendaria, y son publicados sin aplicar procesamiento alguno.

DESCRIPCIÓN
Ciclo presupuestario en el que se reporta la información.
Periodo en el que se reporta la información.
Trimestre en el que se reporta la meta, meta modificada o avance del indicador.
Nombre de la entidad federativa, de acuerdo con el catálogo de entidades federativas, municipios y
Nombre del municipio, de acuerdo con el catálogo de entidades federativas, municipios y localidades
Clave y descripción del Ramo de acuerdo con la estructura programática del Presupuesto de Egresos de la Federación vigente para cada ciclo (consulta los ramos en
Clave y descripción de la Unidad Responsable adscrita al Ramo que coordina el registro de la
Clave con la cual se identifica a los programas presupuestarios federales. Está compuesta por cuatro dígitos, el primero señala la modalidad y los tres dígitos restantes corresponden a la clave asignada al programa presupuestario de manera consecutiva al interior de la modalidad de que se trate (consulta
Nombre del Programa Presupuestario federal de acuerdo con la estructura programática vigente para cada ciclo. Por programa presupuestario se entiende a la categoría que permite organizar, en forma representativa y homogénea, las asignaciones de recursos de los programas federales y del gasto
Clave y descripción que corresponde al primer nivel (o dígito) de la Clasificación Funcional del Gasto que permite identificar las actividades que realiza el Estado para cumplir con sus fines de: Desarrollo
Clave y descripción que corresponde al segundo nivel (o dígito) de la Clasificación Funcional del Gasto que permite identificar las acciones que realizan las Unidades Responsables para cumplir con los
Clave y descripción que corresponde al tercer nivel (o dígito) de la clasificación funcional del gasto que
Clave y descripción que identifica las acciones sustantivas o de apoyo que realizan los ejecutores de gasto con el fin de dar cumplimiento a los objetivos y metas contenidos en los programas, de
Clave con la cual se identifica el indicador de la Matriz de Indicadores para Resultados, el cual permite medir el logro de los objetivos de los programas presupuestarios, además de ser un referente para el
Nombre del indicador de la Matriz de Indicadores para Resultados, el cual permite medir el logro de los objetivos de los programas, además de ser un referente para el seguimiento de los avances y la
Descripción de lo que se pretende medir del objetivo al que está asociado el indicador; ayuda a
Descripción de la forma en que se relacionan las variables establecidas para obtener el cálculo del
Descripción del nivel de la Matriz de Indicadores para Resultados al que pertenece un indicador.
Incluye los siguientes:
- Fin: es la contribución del programa, en el mediano o largo plazo, al logro del objetivo del desarrollo nacional (a la consecución de objetivos del PND y/o sus programas).
- Propósito: es el resultado directo a ser logrado en la población o área de enfoque como consecuencia
Descripción de la periodicidad con la que se realiza la medición del indicador.
Es la forma como se expresa el resultado de la medición del indicador.

Campo que indica si el indicador es:

- Estratégico: mide el grado de cumplimiento de los objetivos de las políticas públicas y de los programas presupuestarios y contribuye a corregir o fortalecer las estrategias y la orientación de los recursos. Este tipo abarca indicadores de nivel Fin, Propósito y, en caso de que midan la generación o entrega de bienes y/o servicios que impliquen un cambio en la población o área de enfoque, de

Descripción del aspecto del logro de los objetivos que mide el indicador. Incluye los siguientes:

- Eficacia: mide el nivel de cumplimiento de los objetivos.

- Eficiencia: busca medir qué tan bien se han utilizado los recursos en la producción de los resultados.

- Calidad: busca evaluar atributos de los bienes o servicios producidos por el programa respecto a normas o referencias externas.

Descripción del sentido que debe tener el comportamiento del indicador para identificar cuando su

Objetivo que pretende alcanzar el indicador en el periodo de reporte.

Justificación que pueden proporcionar los ejecutores para el valor de la meta establecida. El campo solo es obligatorio cuando la meta planeada no se encuentra dentro de los parámetros establecidos

Detalle adicional a la justificación proporcionada por el ejecutor

Adecuación al objetivo que pretende alcanzar el indicador en el periodo de reporte.

Justificación que debe proporcionar el ejecutor siempre que realice una modificación a la meta.

Detalle adicional a la justificación proporcionada por el ejecutor

Objetivo que alcanzó el indicador en el periodo de reporte.

Justificación que pueden proporcionar los ejecutores para el valor del avance

Detalle adicional a la justificación proporcionada por el ejecutor

Porcentaje de avance logrado con respeto a la meta o meta modificada establecida en el periodo de

Descripción del estatus en el registro del ejercicio del Programa Presupuestario. Incluye los siguientes:

- Validado: estatus que adquiere el indicador una vez que fue revisado y validado por la Entidad Federativa.

- No validado: estatus que adquiere el indicador cuando el ejecutor sí reportó sus avances, pero estos