



เครื่องวัดฝุ่น PM 2.5



คุณสมบัติ

- 1.แสดงค่า PM2.5, PM 1.0, PM10
- 2.แสดงข้อความเตือนตามระดับอันตราย
- 3.แสดง LED RGB แยกตามอันตราย
- 4.ระดับการเตือน AQI ตามประกาศล่าสุด 1 มิถุนายน 2566
- 5.มีตารางแสดงค่า AQI กับระดับการเตือน



สวิตช์เปิดปิด

ช่อง ชาร์จแบตเตอรี่
USB TYPE-C

การทำงาน



หน้าที่ 1

ดัชนี	PM 2.5	PM 10
	เฉลี่ย 24 ชั่วโมง	
0-25	0-15.0	0-50
25-50	15.1-25.0	51-80
51-100	25.1-37.5	81-120
101-200	37.6-75.0	121-180
>200	>75.1	>181


หน้าที่ 2

ดัชนี	ความหมาย	สี
0-25	คุณภาพดี	ฟ้า
26-50	คุณภาพปานกลาง กระทบบ่อย	เขียว
51-100	ต่อสุขภาพ กระทบบ่อย	เหลือง
101-200	สุขภาพมาก กระทบบ่อย	ส้ม
>201	อันตราย	แดง

หน้าที่ 3

การ ชาร์จแบตเตอรี่

1. เลื่อนสวิตช์ไปตำแหน่งปิด



2. เสียบ USB Type -C ด้านข้าง

