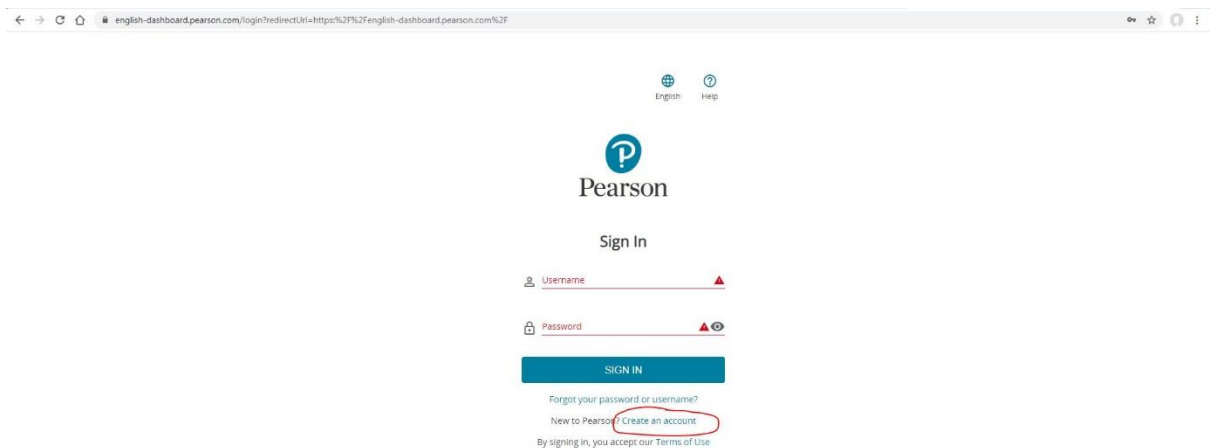


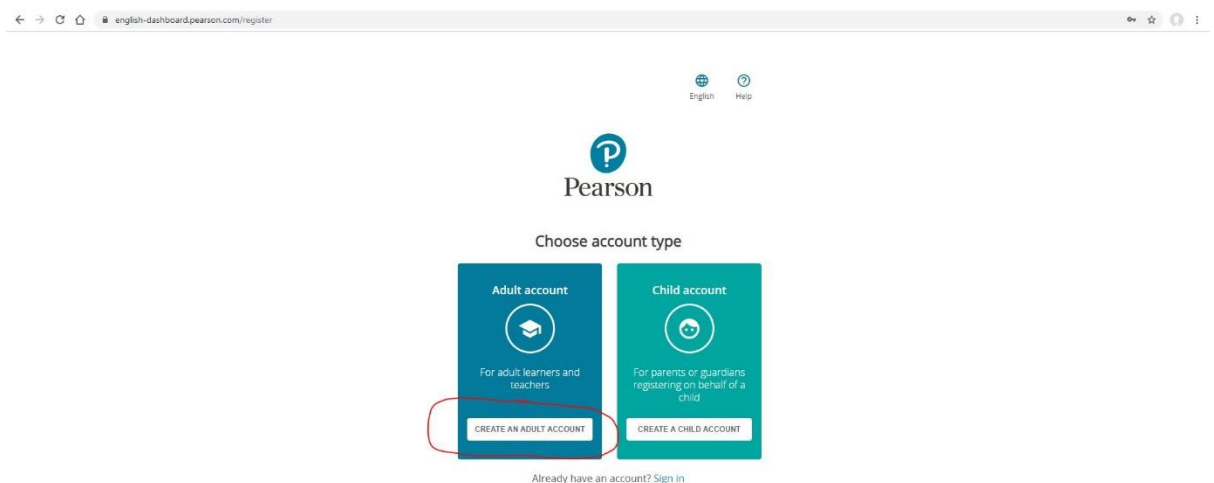
วิธีการสมัครบัญชีและเข้าทำแบบฝึกหัดในระบบ MyEnglishLab

หมายเหตุ สำหรับนักศึกษาที่เคยมีบัญชีการใช้งาน Pearson English Portal และลงเรียนวิชา FE และ FE1 เมื่อตอนภาคเรียนที่ 1/63 มาแล้ว ให้นักศึกษา Sign In เข้าสู่ระบบและข้ามไปดู/ดำเนินการต่อในขั้นตอนที่ 9 (MyEnglishLab) ได้เลยครับ

1. เปิด web browser ขึ้นมา
2. ไปที่ลิง <https://english-dashboard.pearson.com/>
3. กดที่ Create an account ตามรูป



4. กดที่ CREATE AN ADULT ACCOUNT ตามรูป



5. กรอกข้อมูลส่วนตัวลงไป โดยแนะนำให้กรอกข้อมูลโดยใช้รูปแบบตามด้านล่างนี้ จากนั้นคลิกถูกในช่อง “ฉันไม่ใช่โปรแกรมอัตโนมัติ” แล้วจึงกด CREATE ACCOUNT ตามรูป

First name: ใส่ชื่อและนามสกุลเป็นภาษาอังกฤษลงไปในช่วงเดียวกันเช่น Harry Potter

Last name: ใส่รหัสนักศึกษา

Native Language: พิมพ์ตัว “ไ” และเลือกตัวเลือก “ไทย (ไทย)”

Country: เลือก Thailand

Username: ตั้งอะไรก็ได้ที่ นศ จำได้ง่ายๆ หรือแนะนำให้ตั้งเป็นรหัส นศ ก็ได้

Email: กรอกอีเมลส่วนตัวลงไปหรือใช้อีเมลของมหาวิทยาลัยก็ได้

Create password: แนะนำให้ตั้งเป็น Kmitl (ตัวKตัวแรกเป็นตัวพิมพ์ใหญ่) ตามด้วยตัวเลขอะไรก็ได้ที่ไม่ใช่รหัสนักศึกษา เช่น Kmitl12345 เป็นต้น

Confirm password: ใส่รหัสผ่านที่ตั้งขึ้นตามข้อด้านบนอีกครั้ง

english-dashboard.pearson.com/register/adult

Last name

Native language

Country

Account information

Create username

Email address

Create password

Confirm password

☐ Keep me updated with information about Pearson products and services, as well as occasional customer surveys. (Don't worry, we won't share your information with anyone else.)

☐ Send me a monthly newsletter

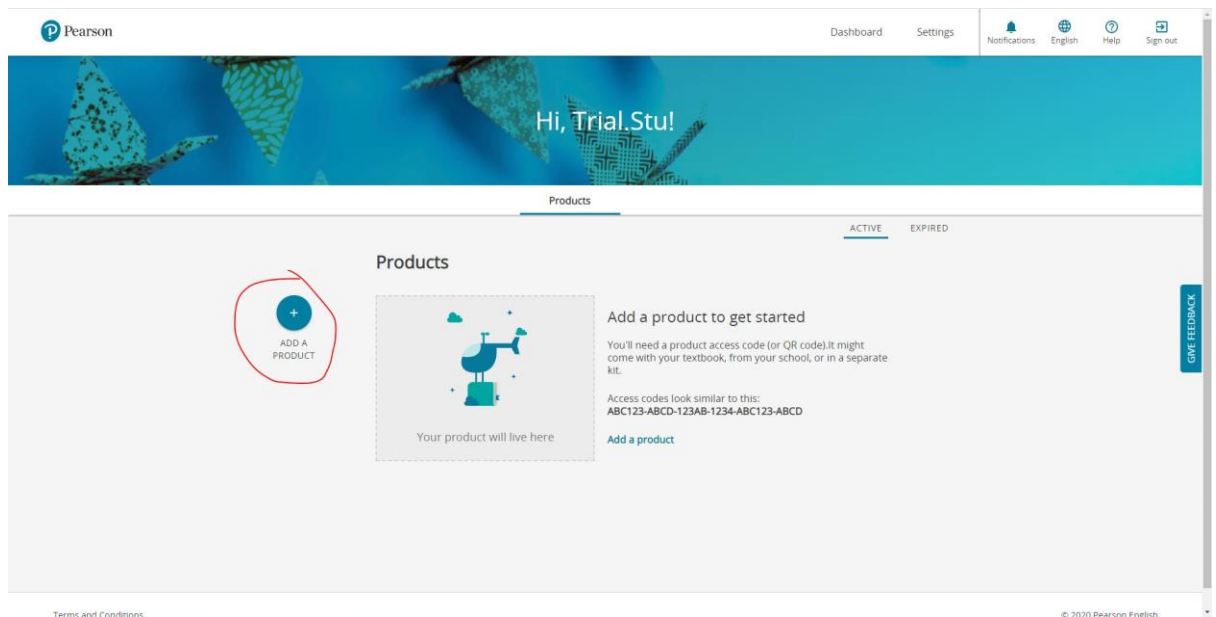
☒ ฉันไม่ใช่โปรแกรมอัตโนมัติ

CREATE ACCOUNT

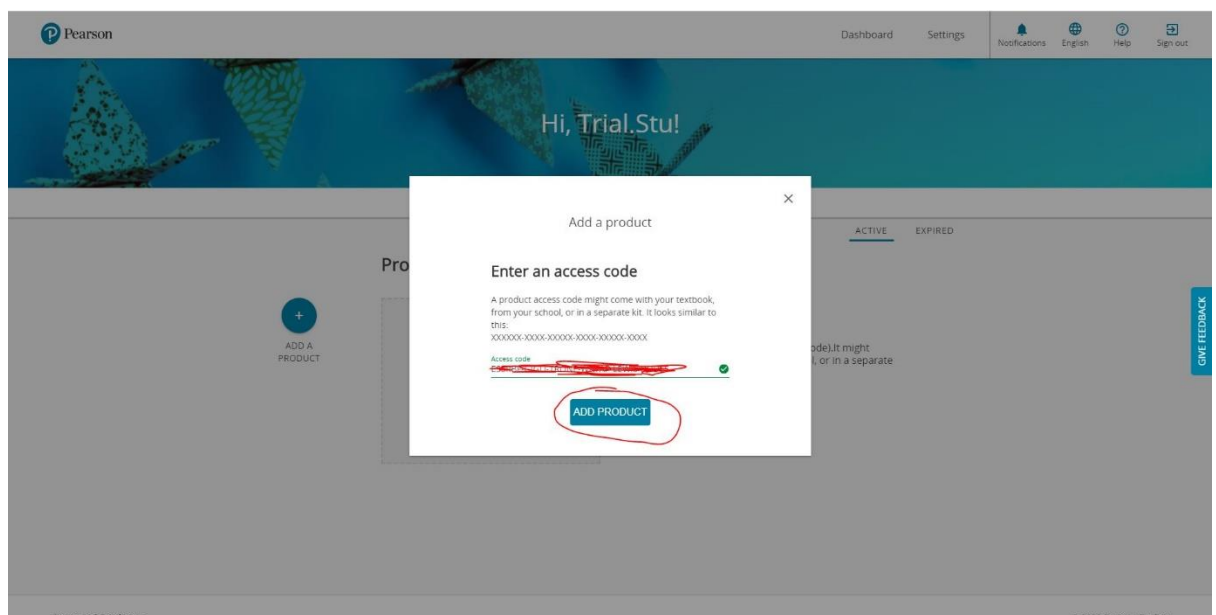
Already have an account? Sign in

By creating an account you agree to Pearson's Terms of Use and Privacy Policy.

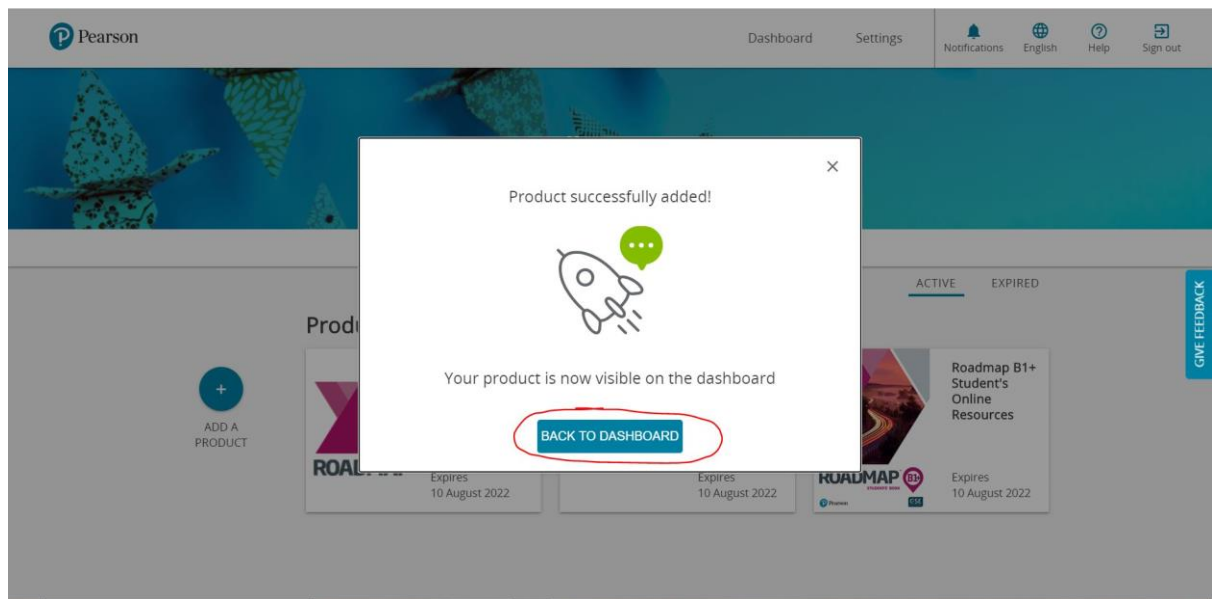
6. กดที่ ADD A PRODUCT ตามรูป



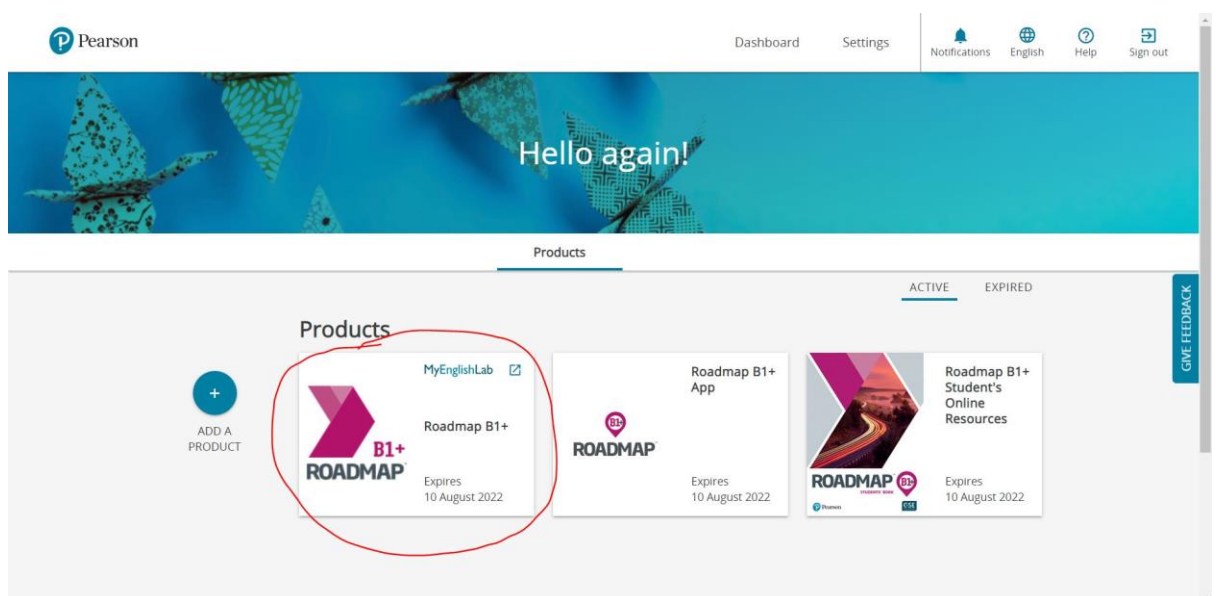
7. ใส่ Access Code ที่อยู่ในหนังสือ (ชุดแบบสืเทาด้านหลังปกด้านหน้าออก) ลงไป จากนั้นกด ADD PRODUCT



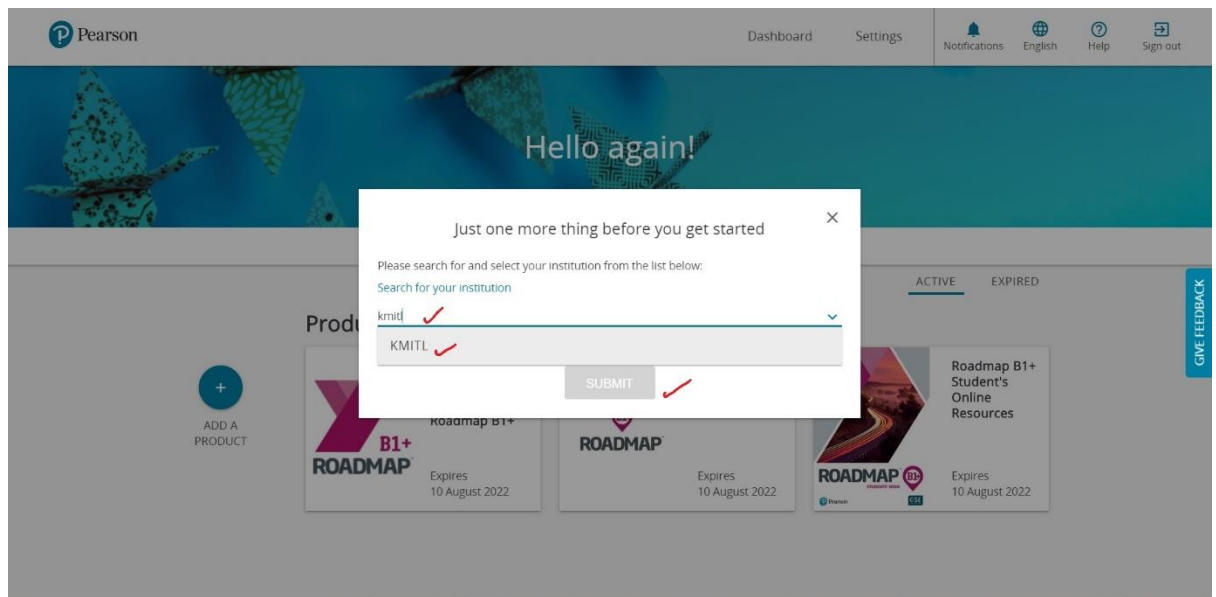
8. กดที่ BACK TO DASHBOARD ตามรูป



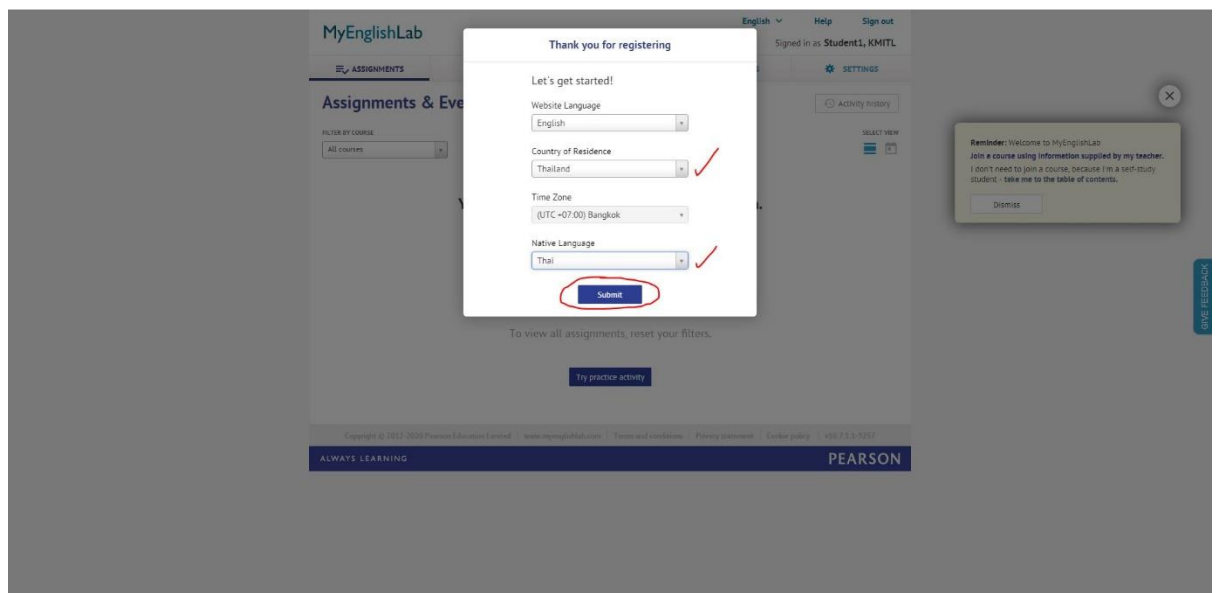
9. กดที่ MyEnglishLab ตามรูป



10. ระบบจะถามถึงข้อมูลสถาบัน ให้พิมพ์ว่า KMITL และเลือกตัวเลือก KMITL ที่เด้งขึ้นมา จากนั้นกด SUBMIT

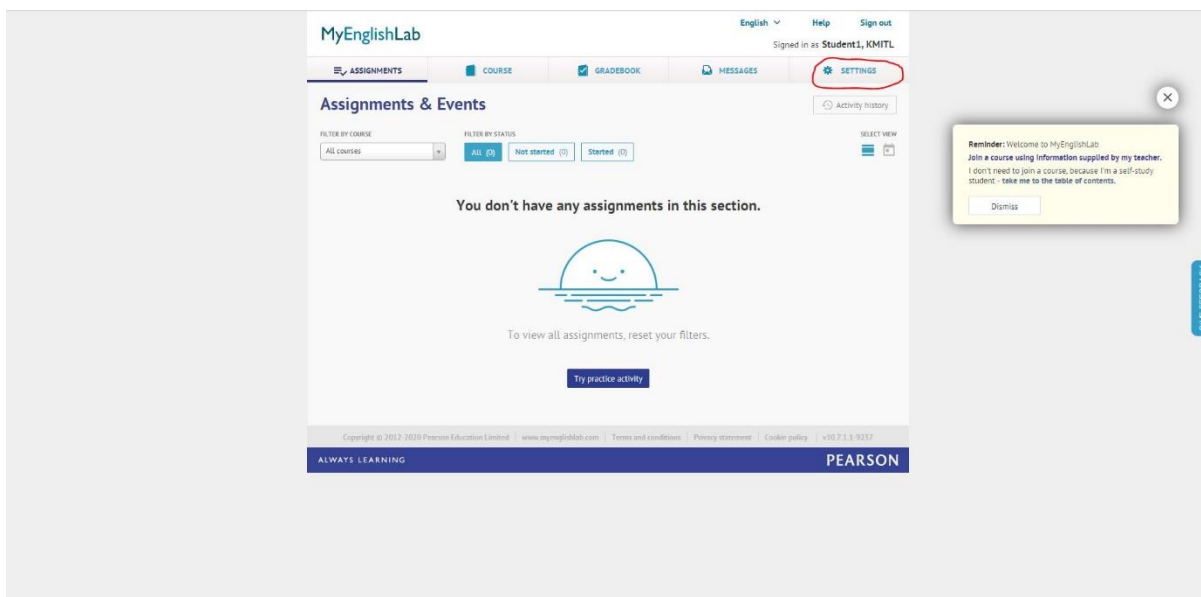


11. ตั้งค่าข้อมูลประเทศเป็น Thailand และภาษาเป็น Thai ตามรูป จากนั้นกด Submit

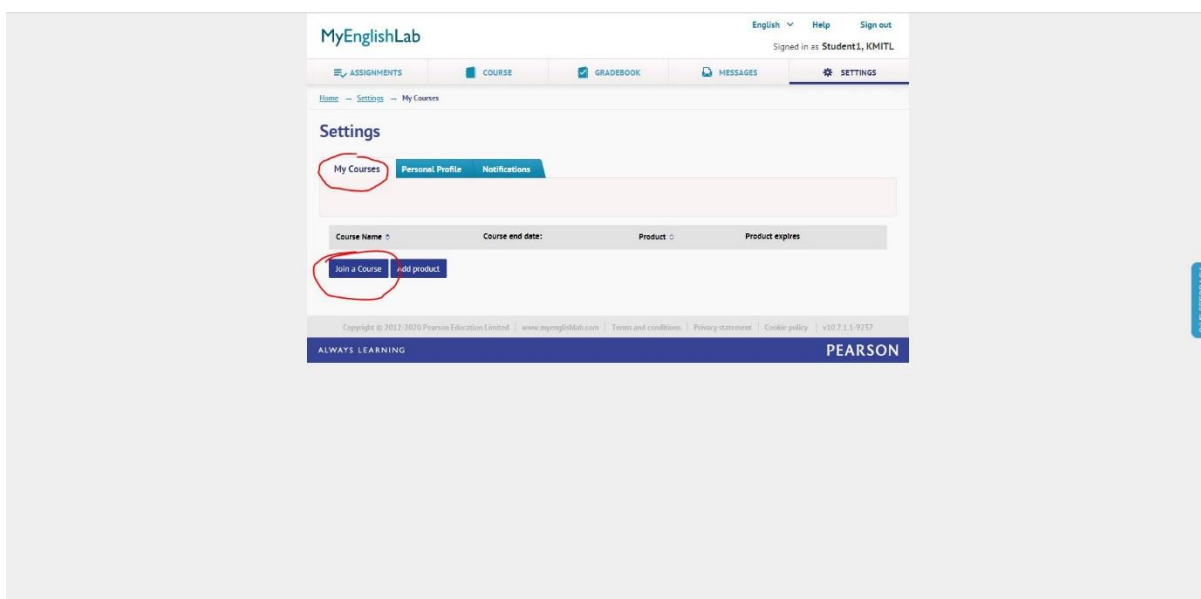


12. กดที่หัวข้อ Settings ตามรูป

** หาก กด ทำในโทรศัพท์มือถือ ตรงหัวข้อ settings นี้จะเปลี่ยนเป็นหัวข้อ ...More แทน โดยให้กดที่หัวข้อ More ก่อน จากนั้นจะเจอหัวข้อ Settings ซ่อนอยู่ในหัวข้อ More **



13. กดที่หัวข้อ My Courses จากนั้นกด Join a Course ตามรูป



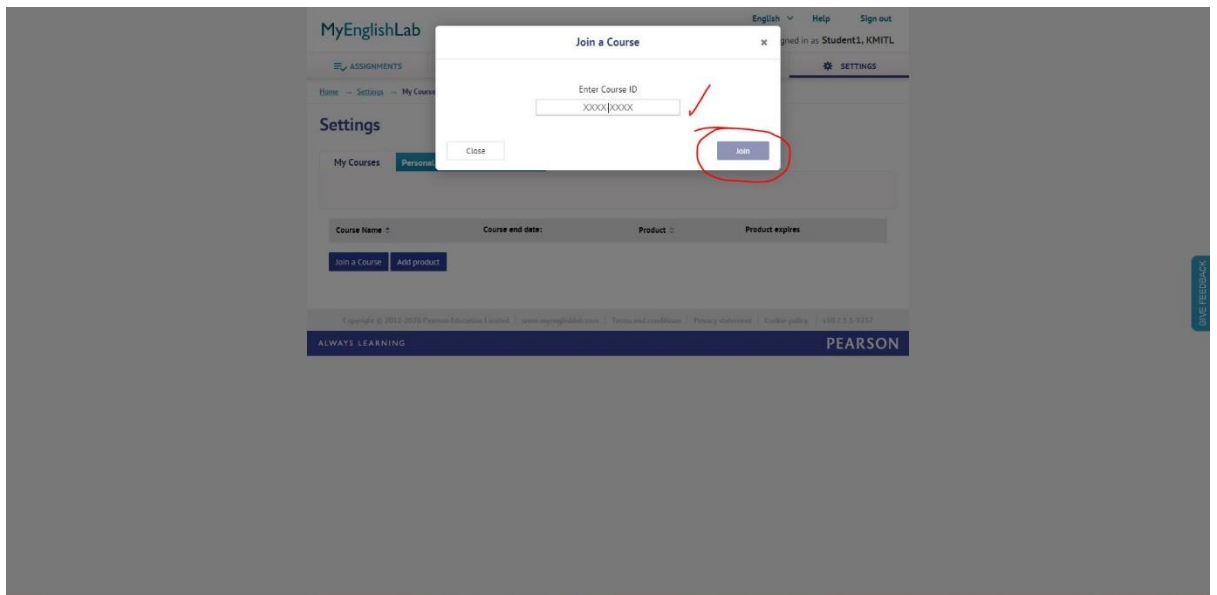
14. ใส่รหัส CourseID ลงไป โดยให้ใช้ข้อมูลตามด้านล่างนี้ จากนั้นกด Join ตามรูป

ชื่อวิชา Foundation English2 (FE2) รหัส 90201002

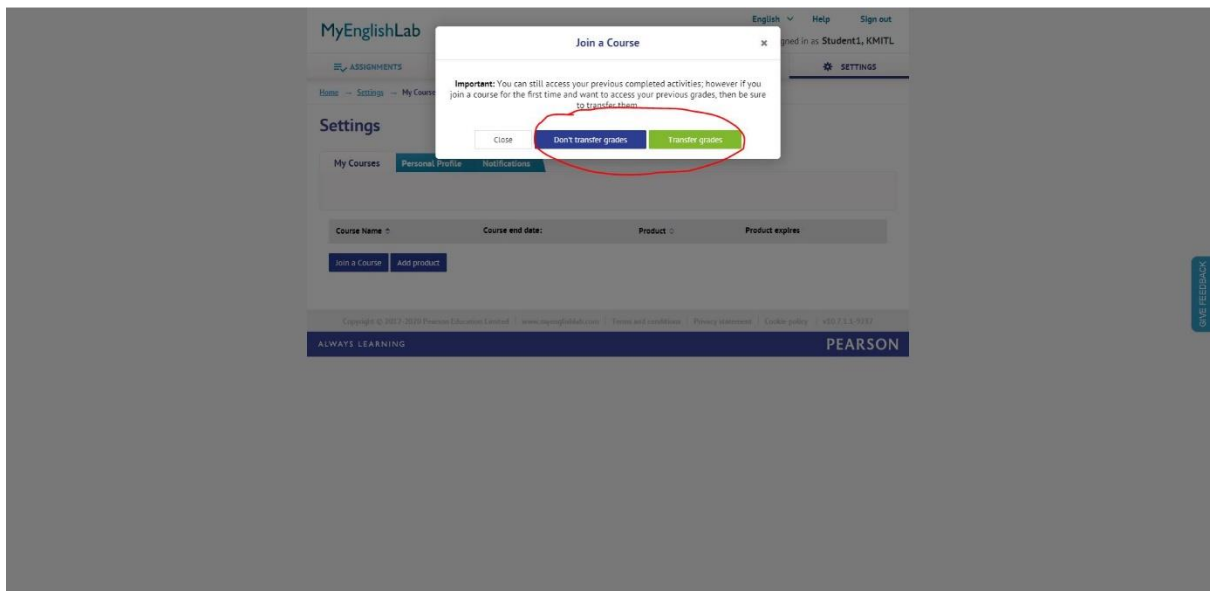
กลุ่ม (Sec

รหัส CourseID คือ

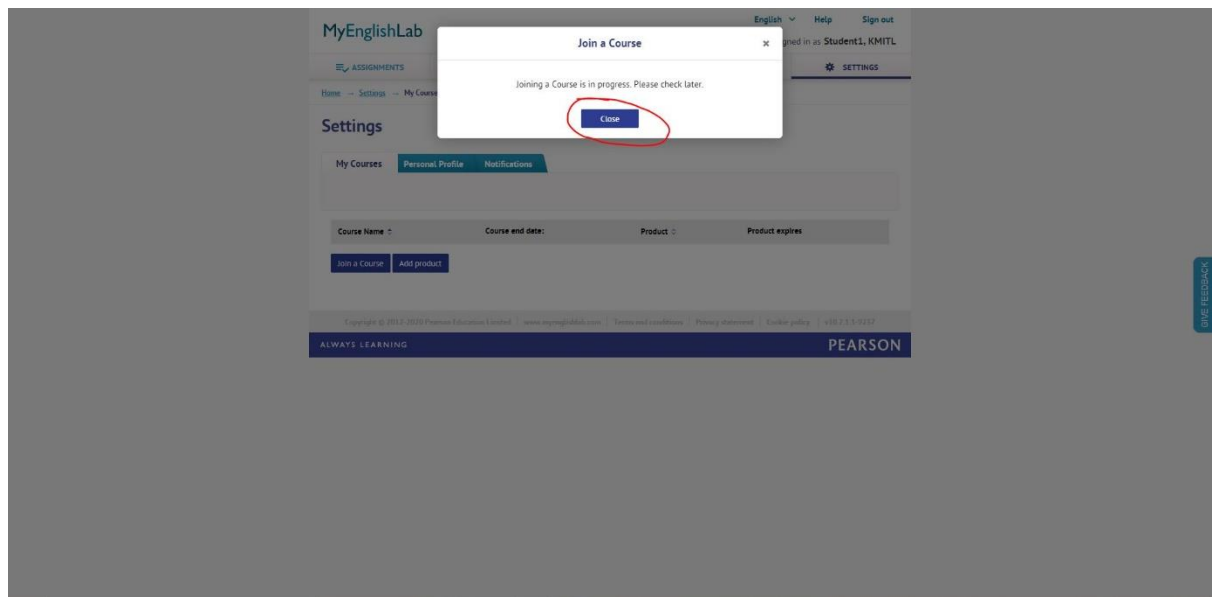
ผู้สอน



15. กดที่ตัวเลือกสีน้ำเงินหรือเขียวก็ได้ ตามรูป

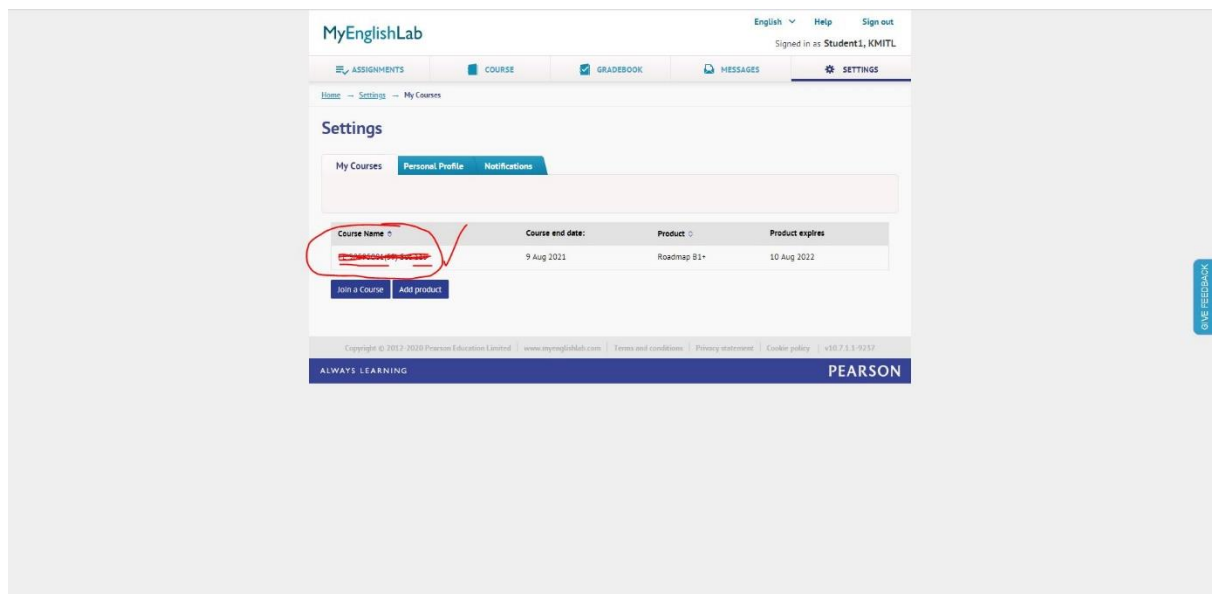


16. กดที่ Close



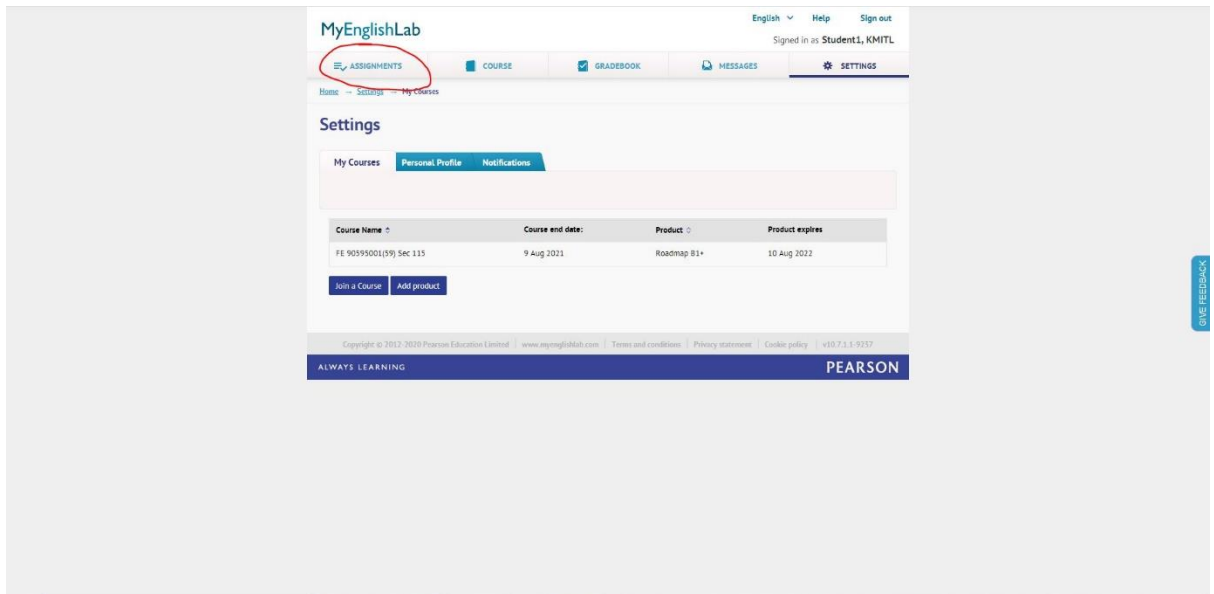
17. ตรวจสอบข้อมูลชื่อวิชาและกลุ่มที่ลงทะเบียนไปว่าถูกต้องไหม เป็นอันเสร็จเรียบร้อยแล้ว

** หากข้อมูลกลุ่มเรียนในส่วนดังกล่าวนี้ไม่ถูกต้อง ปรกวนติดต่อเจ้าหน้าที่สำนักพิมพ์ เพื่อแจ้งย้ายไปกลุ่มที่ถูกต้อง ตามข้อมูลช่องทางการติดต่อด้านล่าง **



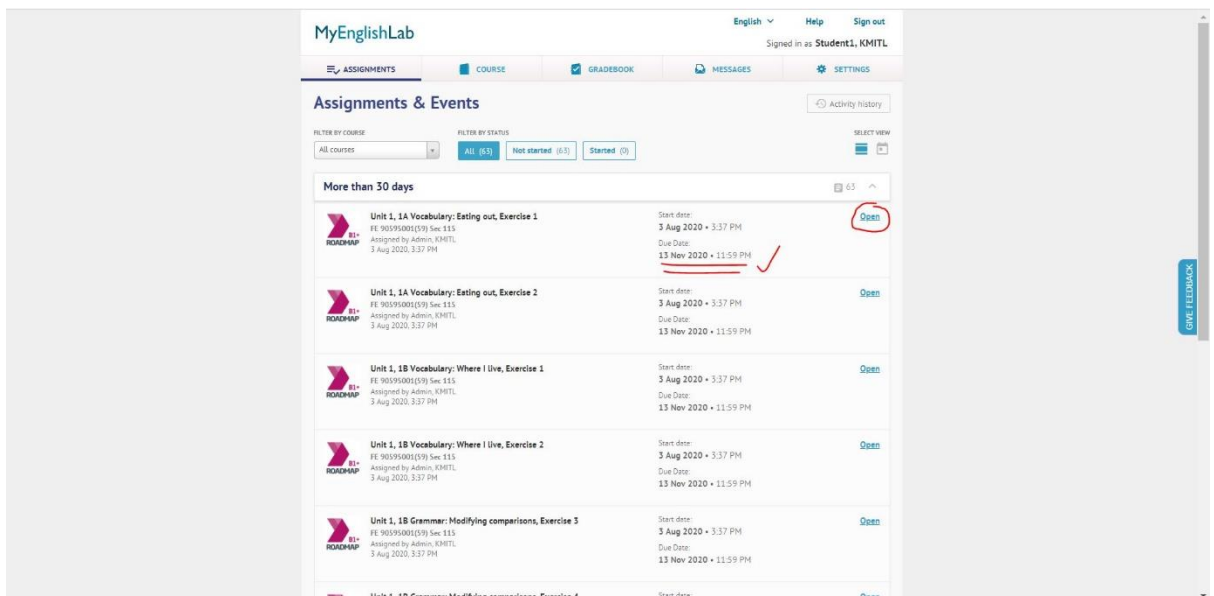
วิธีการเข้าทำแบบฝึกหัด(เก็บคะแนน) และวิธีตรวจดูคะแนนของตนเอง

1. กดที่หัวข้อ Assignments ตามรูป



2. จะปรากฏข้อมูลแบบฝึกหัด ให้นักศึกษาได้เข้าไปทำ สามารถเข้าไปทำได้โดยการกด Open ตามรูป

หมายเหตุ แบบฝึกหัดทุกข้อมีกำหนดเวลาส่ง (Due Date) ซึ่ง นศ จำเป็นต้องทำให้เสร็จในวันและเวลาดังกล่าว มิเช่นนั้นจะไม่ได้รับคะแนนในส่วนของแบบฝึกหัดข้อที่ทำไม่ทันหรือไม่ได้ทำ



3. เมื่อกดที่ Open แล้ว นศ จะพบกับข้อมูลแบบฝึกหัด โดยรูปแบบของแบบฝึกหัดจะมีหลากหลายชนิดเช่น จับคู่ เติมคำลงในช่องว่าง เลือกคำตอบที่ถูกต้องที่สุด เป็นต้น โดยเมื่อทำเสร็จแล้ว ให้กดที่ Submit ตามรูป เพื่อส่งแบบฝึกหัดข้อดังกล่าว โดยระบบจะทำการบันทึกคะแนนของ นศ ไว้

MyEnglishLab ROADMAP B1+

1A Vocabulary: Eating out Attempt: 1

Exercise 1

Match the words in the box with definitions.

Keyboard instructions

allergic spicy delicious vegetarian terrace set menu service packed

1 someone who never eats meat or fish: vegetarian

2 when someone brings your food or drinks in a café or restaurant: DRAG ITEM HERE

3 when something makes you ill if you eat it or touch it: DRAG ITEM HERE

4 an area next to a building where people can sit outside to eat: DRAG ITEM HERE

5 strongly flavoured with spices: DRAG ITEM HERE

6 food that tastes very nice: DRAG ITEM HERE

7 extremely crowded: DRAG ITEM HERE

8 a short list of meals in a restaurant or café at a fixed price: DRAG ITEM HERE

Exit Save Submit

Copyright © 2012-2020 Pearson Education Limited | www.myenglishlab.com | Terms and conditions | Privacy statement | Cookie policy | Credits

ALWAYS LEARNING PEARSON

4. หาก นศ ยังทำแบบฝึก ข้อดังกล่าวยังไม่เสร็จ โดยอาจจะมียกฐานะที่ต้องไปทำก่อน สามารถกด Save ตามรูป เพื่อบันทึกข้อมูลการทำล่าสุดเอาไว้ก่อนได้ และค่อยกลับมาทำใหม่ในภายหลัง

หมายเหตุ การกด Save จะไม่ใช่การส่งแบบฝึกหัด โดยระบบจะไม่ได้ทำการบันทึกคะแนนไว้ให้ นศ จำเป็นต้องกลับมาทำข้อดังกล่าวให้เสร็จ และกดที่ Submit เพื่อส่งเท่านั้น

MyEnglishLab ROADMAP B1+

1A Vocabulary: Eating out Attempt: 1

Exercise 1

Match the words in the box with definitions.

Keyboard instructions

vegetarian terrace service packed

1 someone who never eats meat or fish: vegetarian

2 when someone brings your food or drinks in a café or restaurant: DRAG ITEM HERE

3 when something makes you ill if you eat it or touch it: allergic

4 an area next to a building where people can sit outside to eat: DRAG ITEM HERE

5 strongly flavoured with spices: spicy

6 food that tastes very nice: delicious

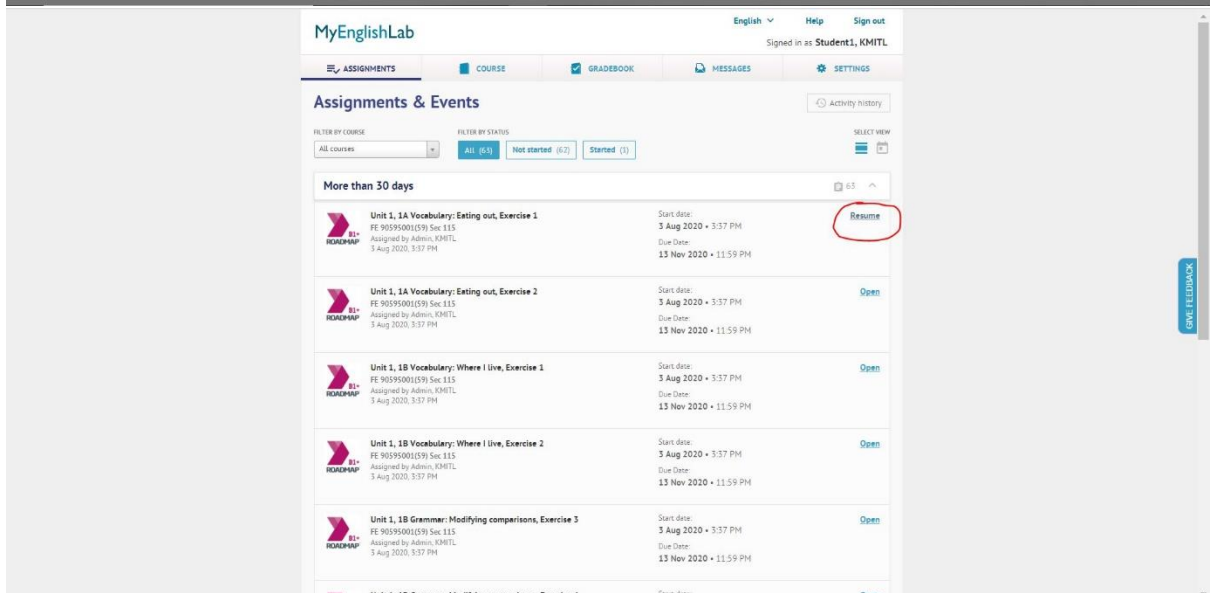
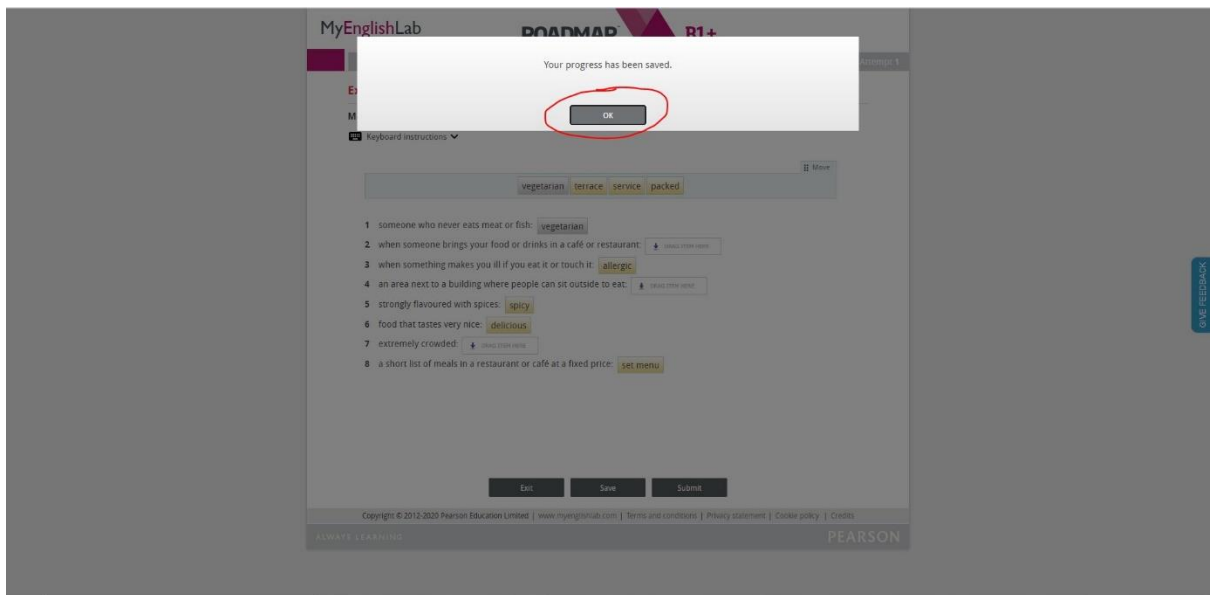
7 extremely crowded: DRAG ITEM HERE

8 a short list of meals in a restaurant or café at a fixed price: set menu

Exit Save Submit

Copyright © 2012-2020 Pearson Education Limited | www.myenglishlab.com | Terms and conditions | Privacy statement | Cookie policy | Credits

ALWAYS LEARNING PEARSON



5. หาก กด Submit เพื่อส่งแบบฝึกหัดแล้ว จะเห็นผลคะแนนของแบบฝึกหัดดังกล่าว และด้านล่างจะมีตัวเลือก Try again กับ Next อยู่ หากกด Try again นศ จะสามารถทำแบบฝึกหัดข้อดังกล่าวได้ใหม่ โดยจะให้ทำเฉพาะข้อที่ตอบผิดไปเท่านั้น

MyEnglishLab ROADMAP B1+

Report for Student1, KMITL Date submitted: 10 Aug 2020

Activity assigned by Admin, KMITL

Activity	Score
Exercise 1	71%
Total Score	71%

TA Vocabulary: Eating out

Exercise 1 5/7
71%

Match the words in the box with definitions.

set menu delicious service packed spicy allergic vegetarian terrace

- 1 someone who never eats meat or fish: **vegetarian** ✓
- 2 when someone brings your food or drinks in a café or restaurant: **terrace** ✗
- 3 when something makes you ill if you eat it or touch it: **allergic** ✓
- 4 an area next to a building where people can sit outside to eat: **service** ✗
- 5 strongly flavoured with spices: **spicy** ✓
- 6 food that tastes very nice: **delicious** ✓
- 7 extremely crowded: **packed** ✓
- 8 a short list of meals in a restaurant or café at a fixed price: **set menu** ✓

Exit Try again Next

Copyright © 2012-2020 Pearson Education Limited | www.myenglishlab.com | Terms and conditions | Privacy statement | Cookie policy | Credits

6. หากกด Next จะเป็นการผ่านไปทำแบบฝึกหัดข้อต่อไป

MyEnglishLab ROADMAP B1+

Report for Student1, KMITL Date submitted: 10 Aug 2020

Activity assigned by Admin, KMITL

Activity	Score
Exercise 1	71%
Total Score	71%

TA Vocabulary: Eating out

Exercise 1 5/7
71%

Match the words in the box with definitions.

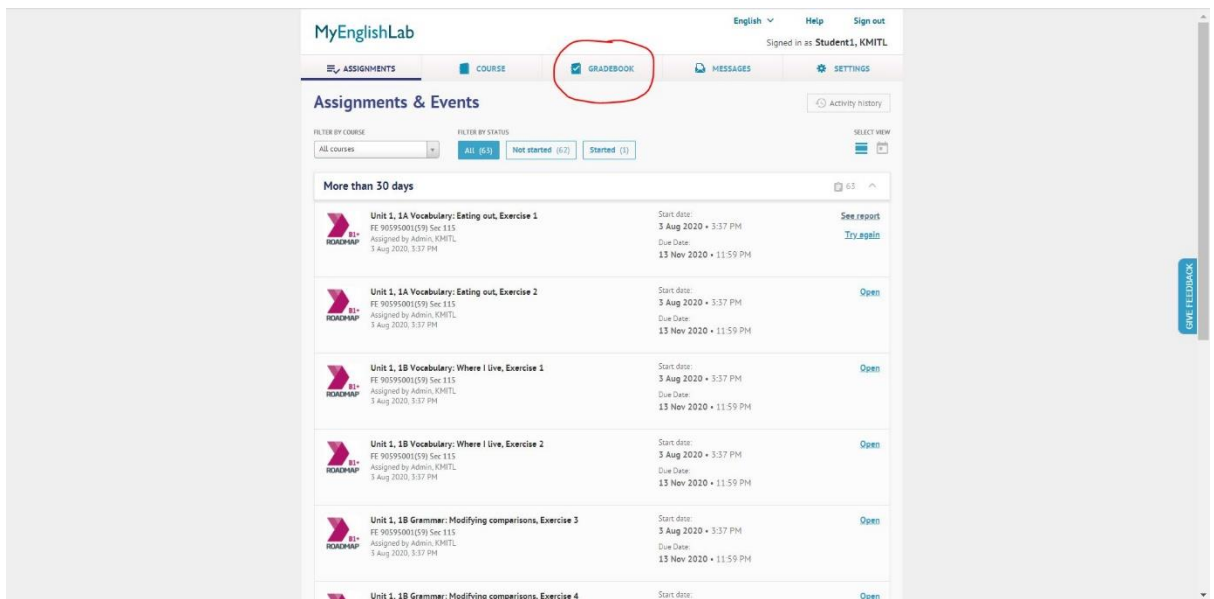
set menu delicious service packed spicy allergic vegetarian terrace

- 1 someone who never eats meat or fish: **vegetarian** ✓
- 2 when someone brings your food or drinks in a café or restaurant: **terrace** ✗
- 3 when something makes you ill if you eat it or touch it: **allergic** ✓
- 4 an area next to a building where people can sit outside to eat: **service** ✗
- 5 strongly flavoured with spices: **spicy** ✓
- 6 food that tastes very nice: **delicious** ✓
- 7 extremely crowded: **packed** ✓
- 8 a short list of meals in a restaurant or café at a fixed price: **set menu** ✓

Exit Try again Next

Copyright © 2012-2020 Pearson Education Limited | www.myenglishlab.com | Terms and conditions | Privacy statement | Cookie policy | Credits

7. นศ สามารถดูผลคะแนนโดยรวมของตนเองได้ โดยการกดที่หัวข้อ Gradebook ตามรูป



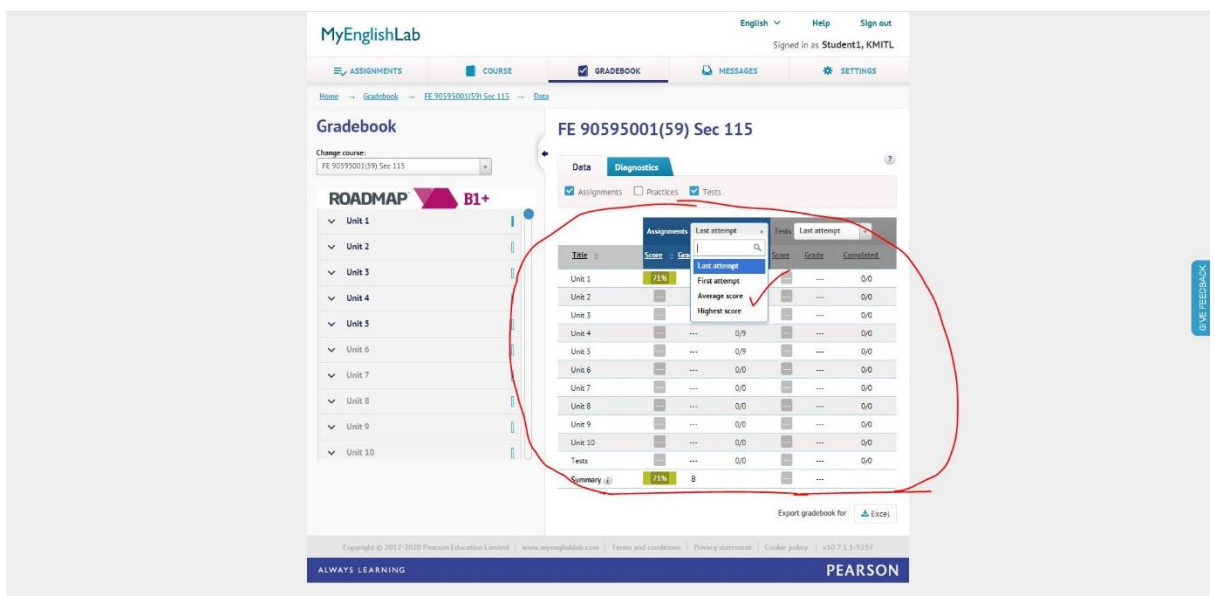
8. จะปรากฏผลคะแนนโดยรวมขึ้นมา โดย นศ สามารถเลือกดูรูปแบบของคะแนนที่ต้องการให้ระบบแสดงขึ้นมาได้ 4 แบบตามรูป ได้แก่

Last attempt คือ คะแนนจากครั้งที่ทำแบบฝึกครั้งล่าสุด

First attempt คือ คะแนนตอนที่ทำแบบฝึกหัดครั้งแรก

Average Score คือ คะแนนเฉลี่ยของแบบฝึกหัด

Highest Score คือ คะแนนสูงสุดของแบบฝึกหัด



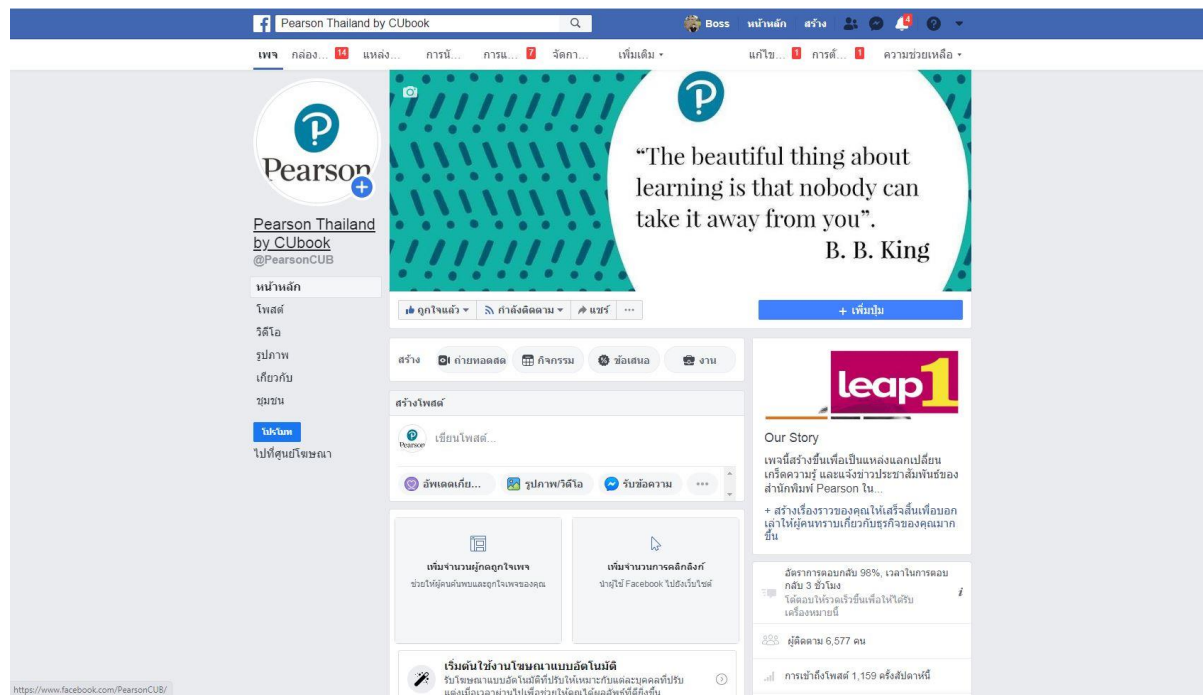
9. หลังจากใช้งานเสร็จแล้วทุกครั้ง อย่าลืม Sign Out ออกจากระบบ เพื่อป้องกันข้อมูลสูญหายด้วยนะครับ

The screenshot displays the MyEnglishLab Gradebook interface. At the top right, the 'Sign out' button is highlighted with a red circle and a checkmark. The main content area shows the gradebook for 'FE 90595001(59) Sec 115'. On the left, a 'ROADMAP' section indicates a 'B1+' level. The main table lists units and their scores. The 'Summary' row shows an overall score of 71% and a grade of B.

Unit	Score	Grade	Completed	Score	Grade	Completed
Unit 1	71%	B	1/15	---	---	0/0
Unit 2	---	---	0/15	---	---	0/0
Unit 3	---	---	0/15	---	---	0/0
Unit 4	---	---	0/9	---	---	0/0
Unit 5	---	---	0/9	---	---	0/0
Unit 6	---	---	0/0	---	---	0/0
Unit 7	---	---	0/0	---	---	0/0
Unit 8	---	---	0/0	---	---	0/0
Unit 9	---	---	0/0	---	---	0/0
Unit 10	---	---	0/0	---	---	0/0
Tests	---	---	0/0	---	---	0/0
Summary	71%	B	---	---	---	---

หากนักศึกษาพบปัญหาหรือมีข้อสงสัยเกี่ยวกับการใช้งาน สามารถติดต่อเจ้าหน้าที่ได้ที่ลิงด้านล่างนี้

<https://www.facebook.com/PearsonCUB/>



โดยรบกวนแจ้งข้อมูลส่วนตัวของนักศึกษาตามแบบฟอร์มการแจ้งด้านล่างนี้ะครับ

- ชื่อนามสกุลภาษาอังกฤษ
- รหัสนักศึกษา
- มหาวิทยาลัย
- อีเมลที่ใช้สมัครสร้างบัญชี
- Access Code ในหนังสือที่ใช้สมัครสร้างบัญชี
- กลุ่มเรียนของตนเอง เช่น FE2 90201002 Sec 115 เป็นต้น

จะมีเจ้าหน้าที่คอยให้ความช่วยเหลืออยู่ในวันจันทร์ถึงศุกร์ เวลา 8.30 -17.00 น. นะครับ

ขอบคุณมากครับ

Pearson Admin