

# iOS 端 Spotify 免费听歌办法

[https://raw.githubusercontent.com/Yang-SyZng/Spotify\\_Remove/main/Spotify\\_head.module](https://raw.githubusercontent.com/Yang-SyZng/Spotify_Remove/main/Spotify_head.module)

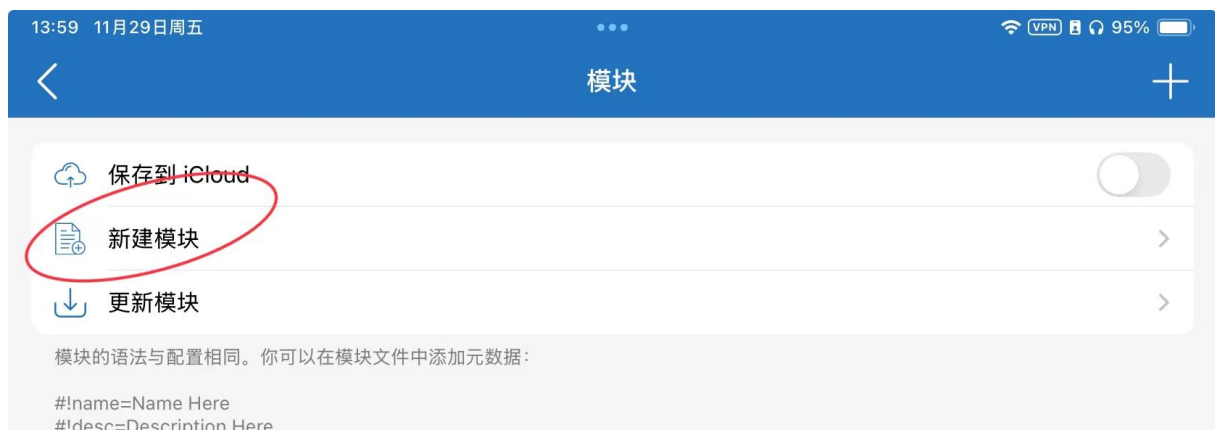
[https://johnshall.github.io/Shadowrocket-ADBlock-Rules-Forever/lazy\\_group.conf](https://johnshall.github.io/Shadowrocket-ADBlock-Rules-Forever/lazy_group.conf)

模块安装方法：(需要全程配合挂梯的，后面也会介绍挂梯后国内 app 速度变慢的解决方法)

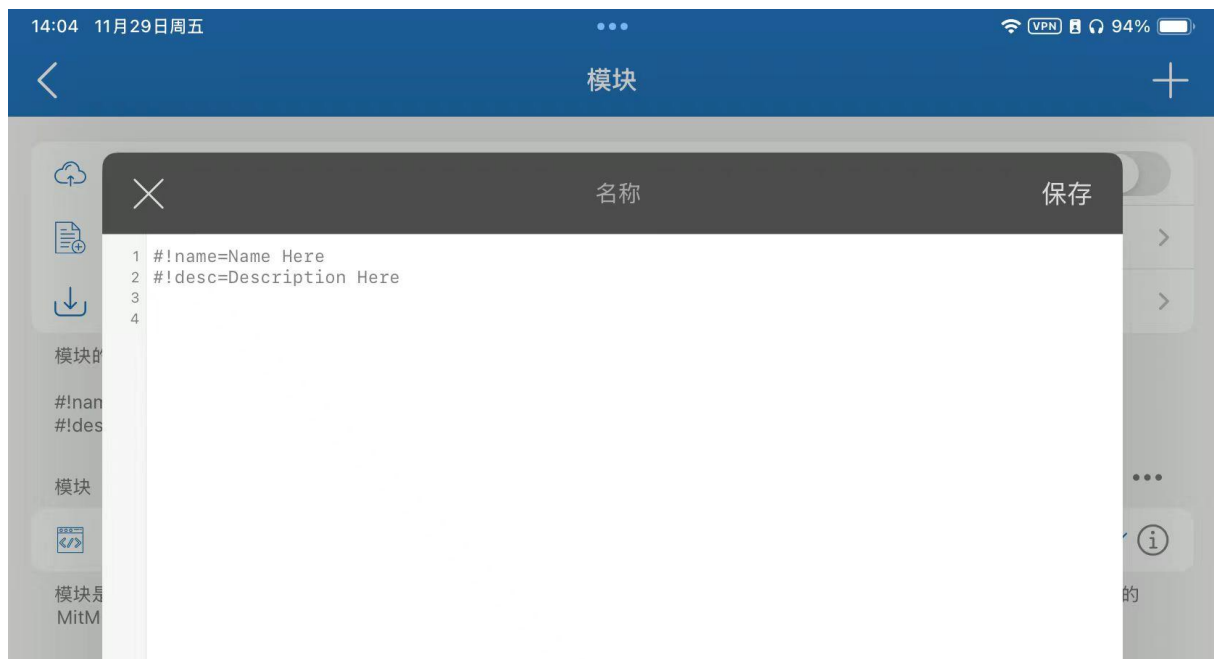
## 1. 点击底部“配置”页面的“模块”



## 2. 点“新建模块”



会显示如下界面：



清除内部的内容

#!name=Name Here

#!desc=Description Here

---

### 3. 复制链接

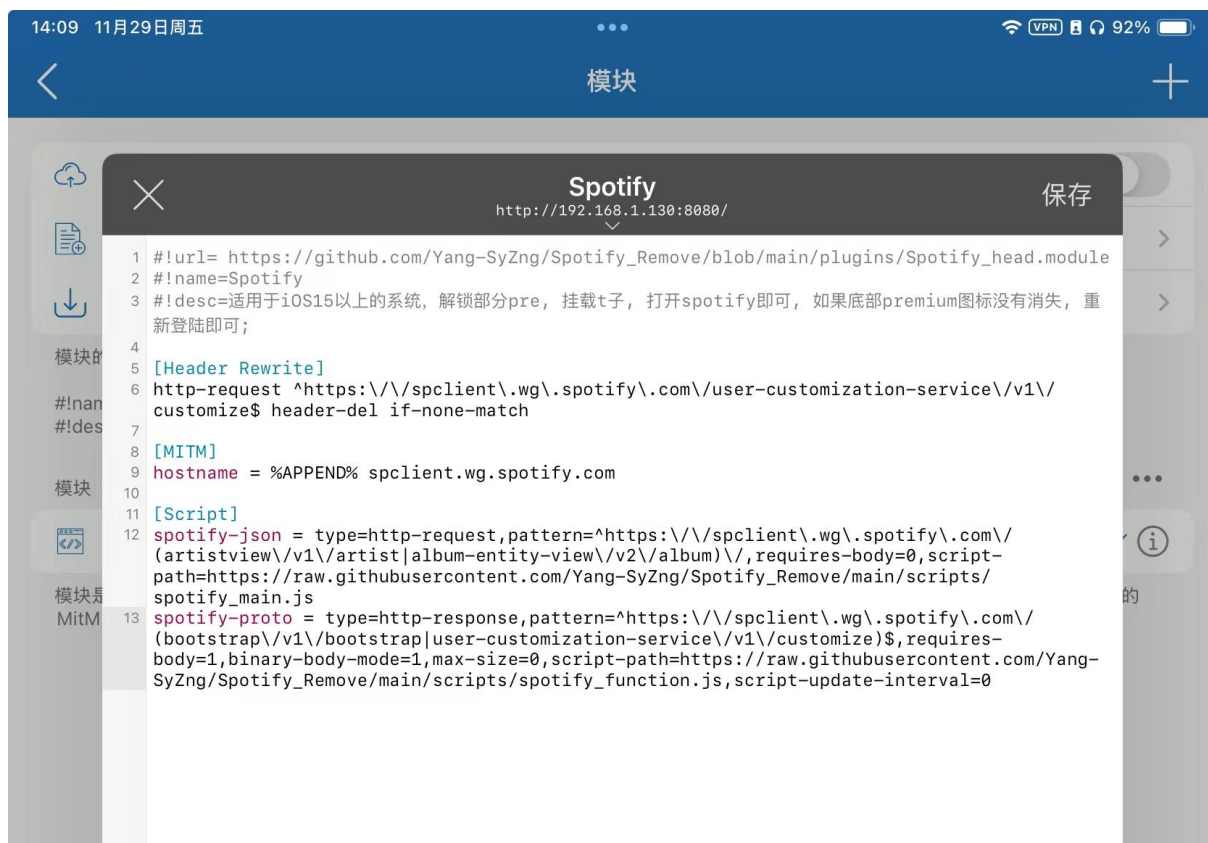
[https://raw.githubusercontent.com/Yang-SyZng/Spotify\\_Remove/main/plugins/Spotify\\_head.module](https://raw.githubusercontent.com/Yang-SyZng/Spotify_Remove/main/plugins/Spotify_head.module)

打开 Safari 浏览器或者其他中访问

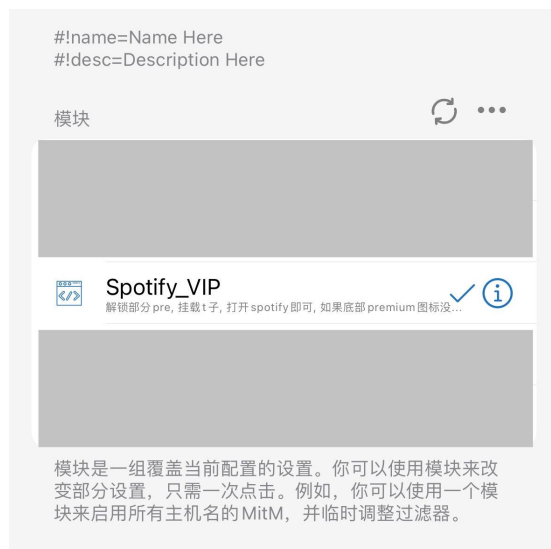
全选复制



如下保存



最后模块内需要此项文件



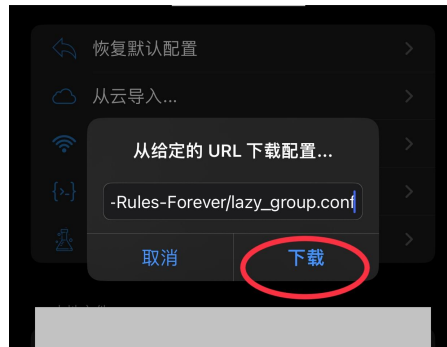
#### 4. 回到配置界面，点击右上角的+号



#### 5. 将链接复制到此处，一样下载。

#### 链接

[https://johnshall.github.io/Shadowrocket-ADBlock-Rules-Forever/lazy\\_group.conf](https://johnshall.github.io/Shadowrocket-ADBlock-Rules-Forever/lazy_group.conf)



6. 出现 lazy-group.conf 就行，长按他-点“使用配置”



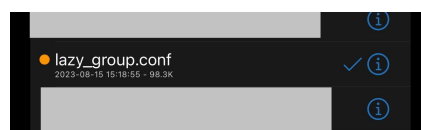
这步有什么用？

一般来说维持 Premium 的状态，可能需要长时间挂梯。

那么出现的问题就是有些国内 app 或网站加载速度很慢，因为国内 app 和网站的数据从国外兜转一大圈回来。

那么这个 conf 文件在过程中起到关键作用，国内默认直连，国外走 conf 文件

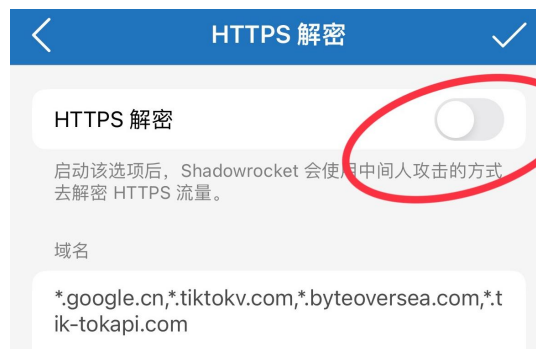
7. 点击√旁边的“i”



8. 点击“HTTPS 解密”



## 9. 点击“HTTPS 解密”



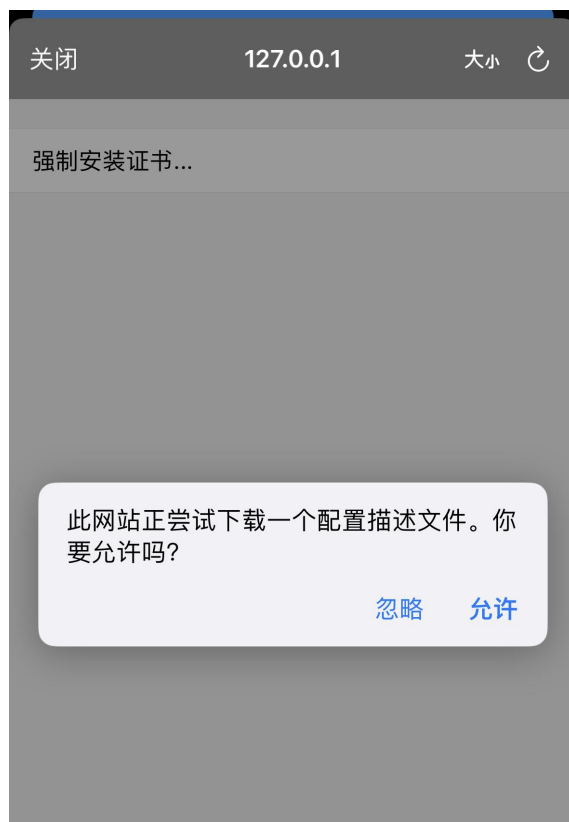
10. 这个时候会弹出证书，点击“生成新的 CA 证书”，然后还会再弹出一个小窗，再次点击“生成新的 CA 证书”。



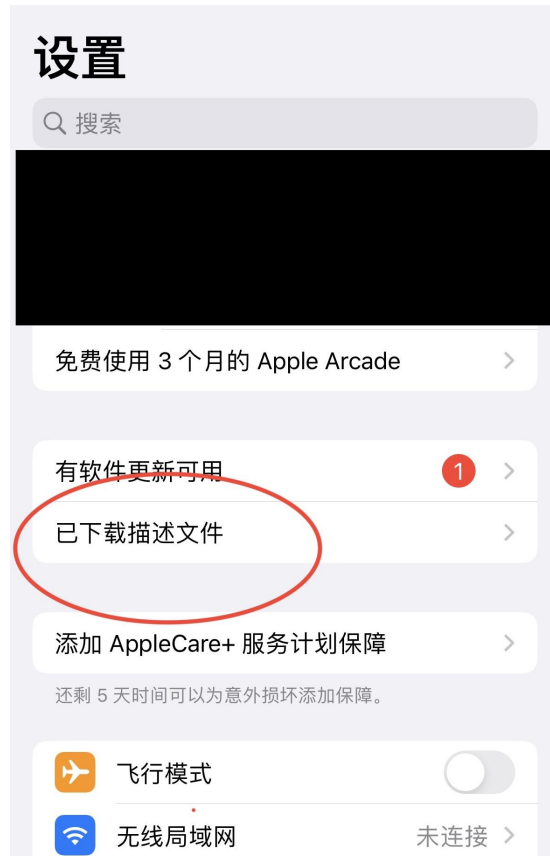
11. 然后就会变成这样子，点击“安装证书”



12. 允许即可



13. 打开设置顶部就会有“已下载描述文件”，或者设置-通用-VPN 与设备管理，有“已下载的描述文件”

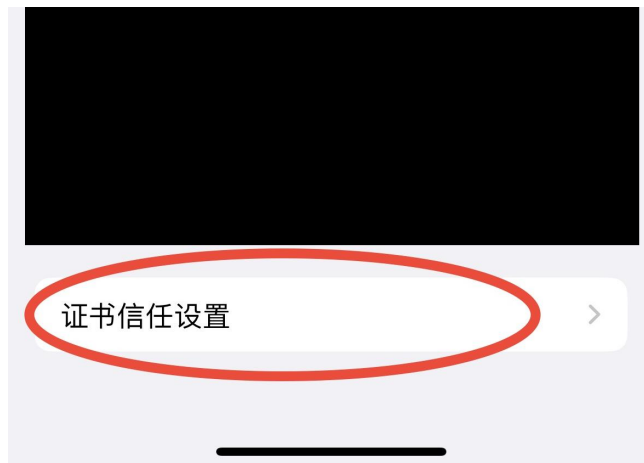


14. 点击描述文件进去，右上角会有个“安装”，安装即可，完成后就是如下样子





15. 再次点开设置 - 通用 - 关于本机 - 划到底找到证书信任设置



16. 从这个然后开关打开就行了

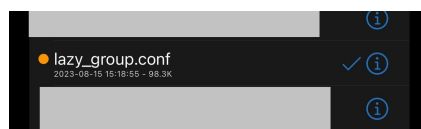




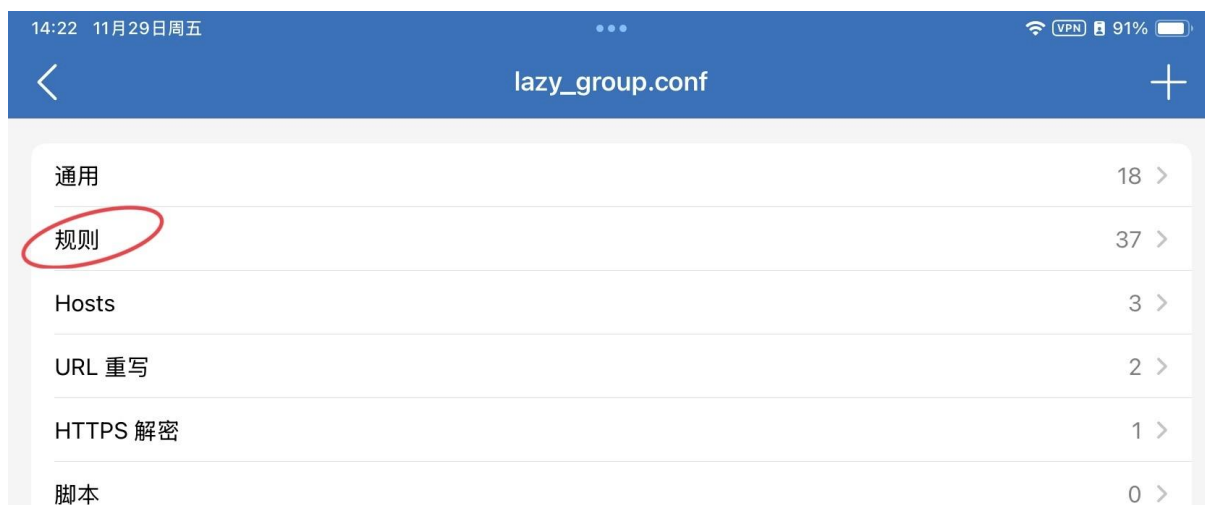
17. 返回小火箭，直到出现“系统已信任”，即可



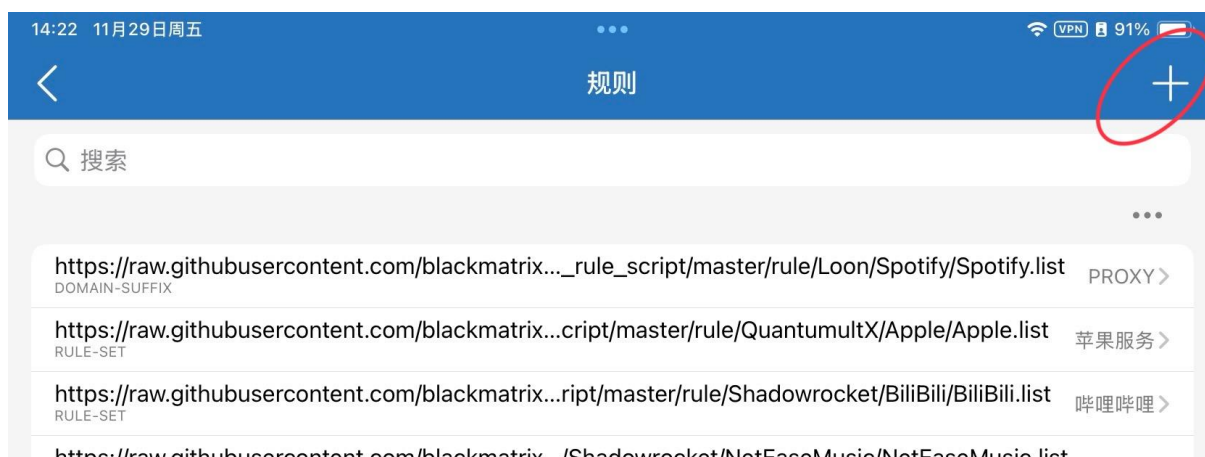
18. 再次点击√旁边的“i”



## 19. 点击“规则”



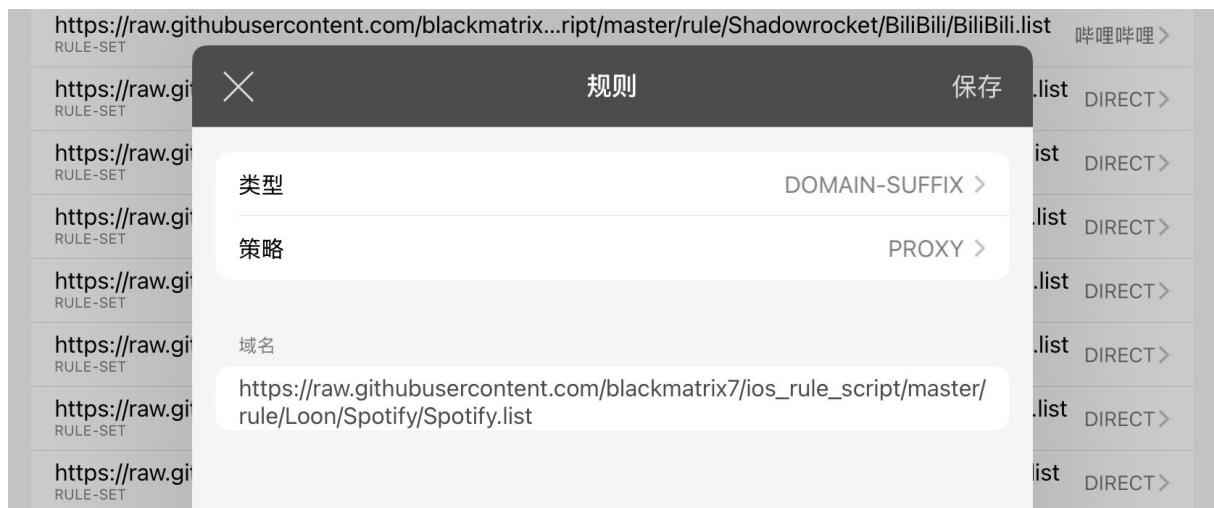
## 20. 点击右上角的“+”



## 21. 将链接复制进“域名”中，点击保存

### 链接

[https://raw.githubusercontent.com/blackmatrix7/ios\\_rule\\_script/master/rule/Loon/Spotify/Spotify.list](https://raw.githubusercontent.com/blackmatrix7/ios_rule_script/master/rule/Loon/Spotify/Spotify.list)

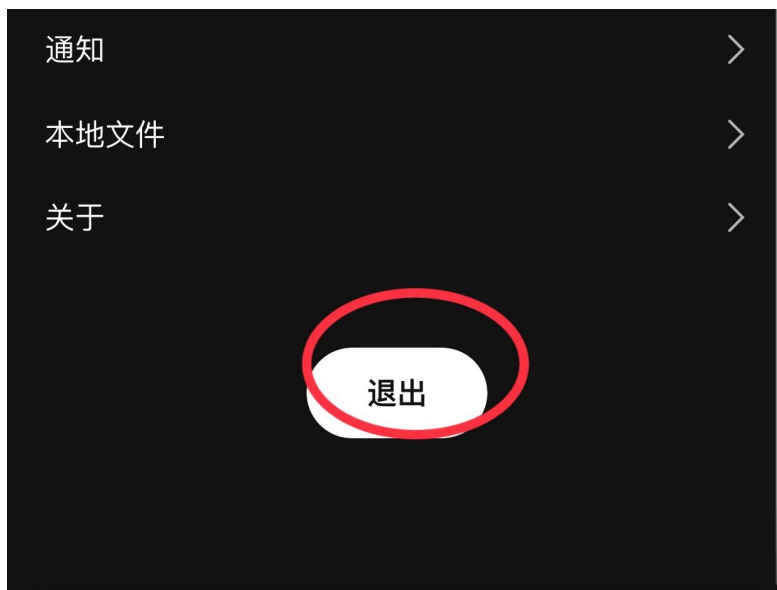


完成后返回即可

这里，基本上小火箭都操作完了，接下来打开 Spotify

1. 回到 Spotify 点开设置，点击退出

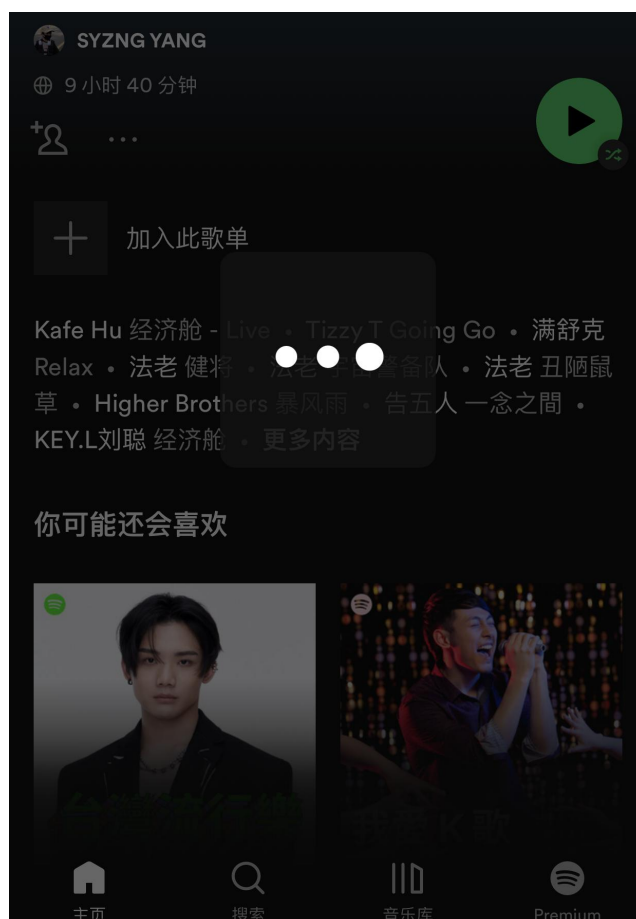




2. 结束应用进程，从后台划掉，然后重新进应用

3. 重新登陆

4. 点开几个歌单浏览几十秒，直到蹦出‘。。。’，为止



中国银爱听=我爱听🤔

 SYZNG YANG

🌐 9 小时 40 分钟

🌟 ⬇️ 👤 ...



+ 加入此歌单



Relax  
满舒克, Tizzy T



做我的猫 - 圣诞特别版  
满舒克




不在服务区  
Tizzy T, 满舒克



做我的猫  
满舒克



Dehors  
JORDANN



主页



搜索



音乐库