




Notion x UABTHEHACK!



Enginyeria
UAB Universitat Autònoma
de Barcelona



Notion x UABTHEHACK

Presentación

Hola, soy Bianca Luna!

Este curso 2025-26 soy **Notion Campus Leader**, impulsando el uso de **Notion** para que puedas **organizarte, aprender y crecer** — *dentro y fuera del aula*



Como se puede llegar a sentir una hackathon:

dios mio
cuantas cosas

donde tenia este
documento?

que queda por
hacer?



que estabamos
haciendo?



Notion x UABTHEHACK

Este año, Notion participa en UABTHEHACK para apoyar la organización, colaboración y creatividad de todos los equipos

Una herramienta flexible para hackear tus ideas y llevarlas al siguiente nivel



¿Qué es Notion?

Notion es una herramienta **todo-en-uno** para organizar ideas, proyectos y tareas.

Combina notas, bases de datos, wikis y gestión de proyectos en **un solo espacio flexible y colaborativo**



¿Por qué Notion en un hackathon?

Queremos que los participantes puedan:

Planificar su proyecto en tiempo real

Coordinar tareas y roles fácilmente

Documentar el proceso de desarrollo


Presentar su proyecto de forma clara y profesional



Notion x UABTHEHACK

Notion Toolkit exclusivo

Hemos creado un **Toolkit** especial para **UABTHEHACK!**, con plantillas que facilitan el trabajo en equipo



Notion x UABTHEHACK




Notion @ UABTHEHACK

 Bienvenidos al area de Notion para UABTHEHACK!

¿ Te quedaste con alguna duda? Necesitas ayuda? Queres conocer más?

Sequime en Instagram o contactame tocando el boton!

 HablaMe!

👀 Conseguí tu propio dashboard aca!

Este espacio está diseñado como un hub central para los participantes de UABTHEHACK que quieren aprender y utilizar Notion. Aquí encontrarás:

Recursos organizados: Una galería con materiales útiles para aprovechar al máximo Notion durante el hackathon.

Tu propio dashboard: Acceso directo para conseguir una plantilla personalizada que te ayudará a organizar tu proyecto.

Soporte directo: Si tenés dudas o necesitás ayuda, podés contactarme fácilmente a través de Instagram o el botón de contacto.

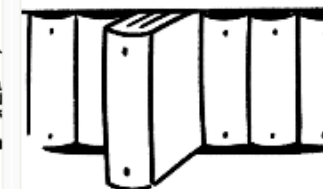
Es tu espacio para mantenerte organizado, colaborar con tu equipo y sacar el máximo provecho de Notion durante el evento. 🚀

🌟 **EXITOS Y A DISFRUTAR DE LA EXPERIENCIA!**

Recursos



 Primeros pasos



 [Como utilizar los recursos?](#)



 [Tu propio dashboard aqui!](#)




 [Herramientas Utiles](#)



Notion AI



 [Guia de Supervivencia en una Hackathon](#)

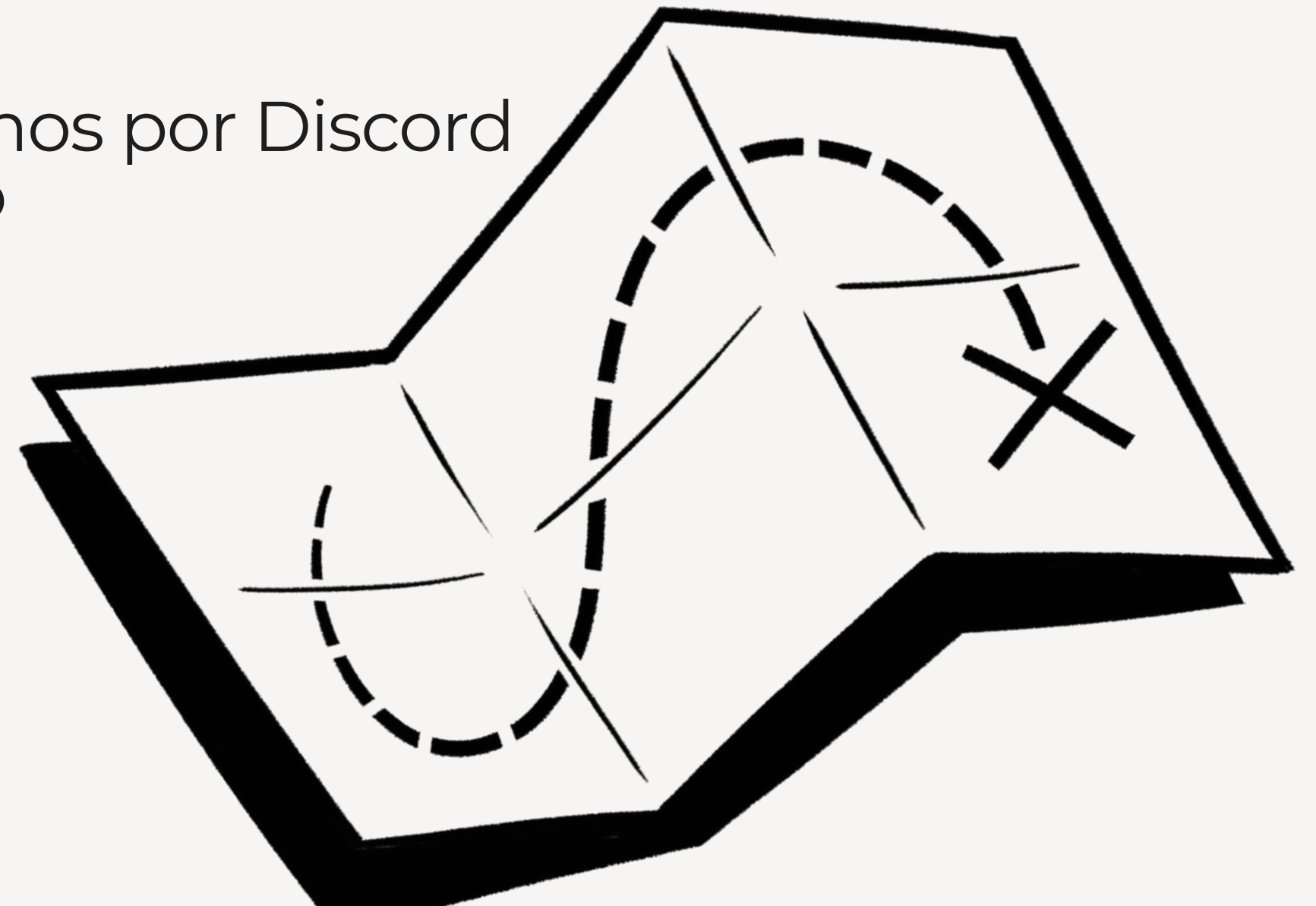





Como empiezo?

Facil, sencillo y para toda la familia

Accede al QR o al link que enviaremos por Discord
Duplica el dashboard en tu espacio
Personalízalo con tu equipo
¡Y empieza a crear!




¿Qué aporta Notion en la hackathon?





Ahorra tiempo y **mejora** la organización
Centraliza toda la información del equipo
Fomenta la **colaboración**
Mejora tu presentación ante el jurado



Por que un dashboard?

Como el tablero de un auto: no miras el motor,
solo los **indicadores clave**

Ya que para estar en todo, no hay que mirar a
todos, sino ver un todo



Necesito ayuda, como hago?

Si necesitas ayuda en encontrar un sistema o setear tu Notion para poder sacarle el maximo provecho siempre puedes escribirme y encantada voy a ayudar!



Notion x UABTHEHACK

Ahora es tu turno...

Organiza,
colabora y
presenta mejor.

Usa el **Notion Toolkit**
UABTHEHACK y lleva
tu idea al siguiente
nivel.






Notion x UABTHEHACK! TOOLKIT





**muchas
gracias**



Enginyeria
UAB Universitat Autònoma
de Barcelona

