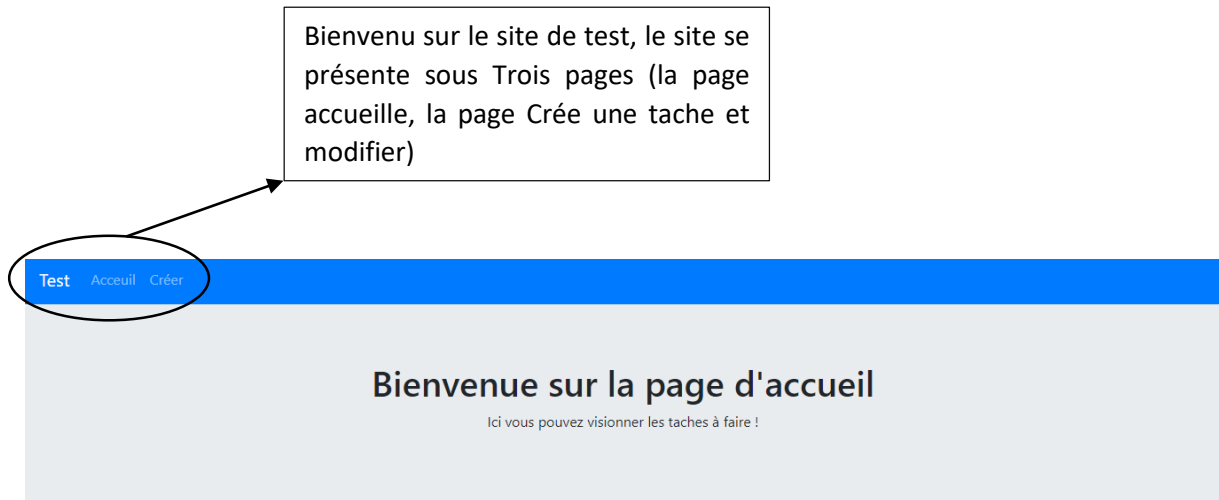


Page d'accueil : <http://localhost:8000/home>

Lorsque le site se lance voici la page d'accueil, vous permettant de voir les taches à faire :



Voici les Taches

Titre	Description	Date	statut	
salon	Ranger le canapé	14/02/2020	2	<div>Modifié Supprimé</div>
Cuisine	Nettoyer la cuisine	22/02/2020	3	<div>Modifié Supprimé</div>
Chambre 2	Ranger la chambre 2	14/02/2020	1	<div>Modifié Supprimé</div>

Voici le bouton modifié permettant de modifier une tache ainsi que le bouton supprimé permettant de supprimer une tache.

Sur cette partie voici la présentation des tâches sous 4 paramètres le titre, la description la date et pour finir le statut.

Bienvenue sur la page d'accueil

Ici vous pouvez visionner les taches à faire !

Voici les Taches

Titre	Description	Date	statut	
salon	Ranger le canapé	14/02/2020	2	Modifié Supprimé
Cuisine	Nettoyer la cuisine	22/02/2020	3	Modifié Supprimé
Chambre 2	Ranger la chambre 2	14/02/2020	1	Modifié Supprimé
Chambre 2	Ranger la chambre	14/02/2020	1	Modifié Supprimé

[créer une tache](#)

Un autre bouton (Crée une tache) vous permet comme son nom l'indique de créer une tache

Créer une tache :

Lorsqu'on clique sur le bouton créé ou crée une tache, on est redirigé vers la page suivante :

Test Accueil Créer

Bienvenue sur la page ajoutée

Ici vous pourrez ajouter des taches à faire !

Ajouter une Tache

Titre

Description

Statut

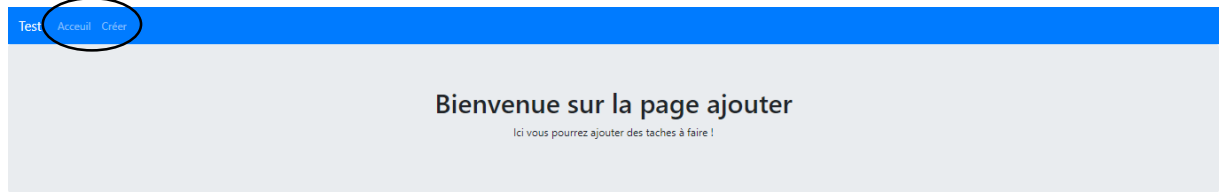
Date publication

[Ajouter](#)

Le bouton ajouter permet de réaliser le traitement (l'ajout de la tâche) et d'être redirigé vers la page d'accueil.

Voici le formulaire, permettant d'ajouter des données dans la base de données, quatre paramètres doivent être définis le titre, la description la date et pour finir le statut qui comporte 3 sous-paramètres (à faire, en cours, terminer).

Le bouton accueil, permet d'être redirigé vers la page d'accueil, tandis que le bouton créer permet d'être redirigé vers la page ajoutée une tâche.



Ajouter une Tache

Titre

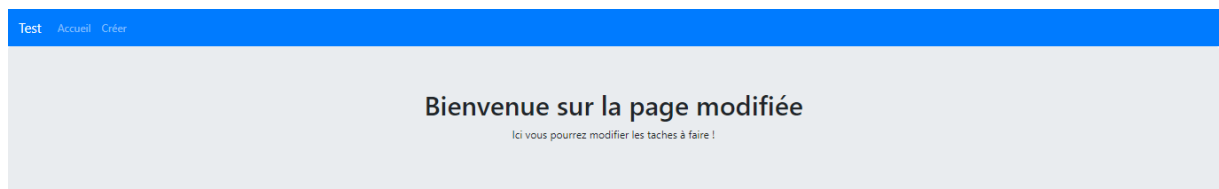
Description

Statut

Date publication

Modifier une tâche :

Lorsqu'on clique sur le bouton modifié d'une tâche, on est redirigé vers la page suivante :



modifier une Tache

Titre

Description

Statut

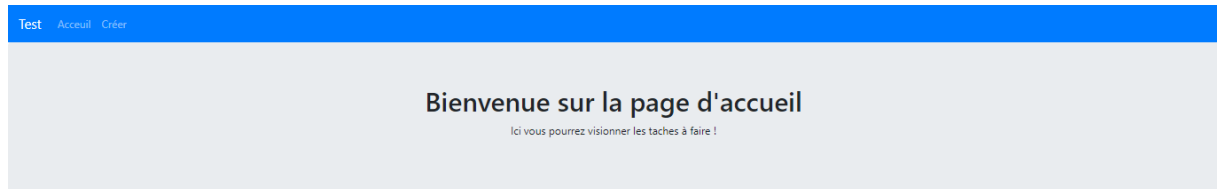
Date publication

Le bouton modifier permet l'envoi et le traitement de la modification.

Le formulaire modifié reprend le formulaire ajouté avec les données que l'on veut modifier.

Supprimer une tache :

Lorsqu'on clique sur le bouton supprimé une tache, la page s'actualise et la tache est supprimée :



Voici les Tache

Titre	Description	Date	statut		
salon	Ranger le canapé	14/02/2020	2	Modifier	Supprimer
Cuisine	Nettoyer la cuisine	22/02/2020	3	Modifier	Supprimer
Chambre 2	Ranger la chambre 2	14/02/2020	1	Modifier	Supprimer

créer une tache

Voici les boutons supprimés permettant, la suppression d'une tache.