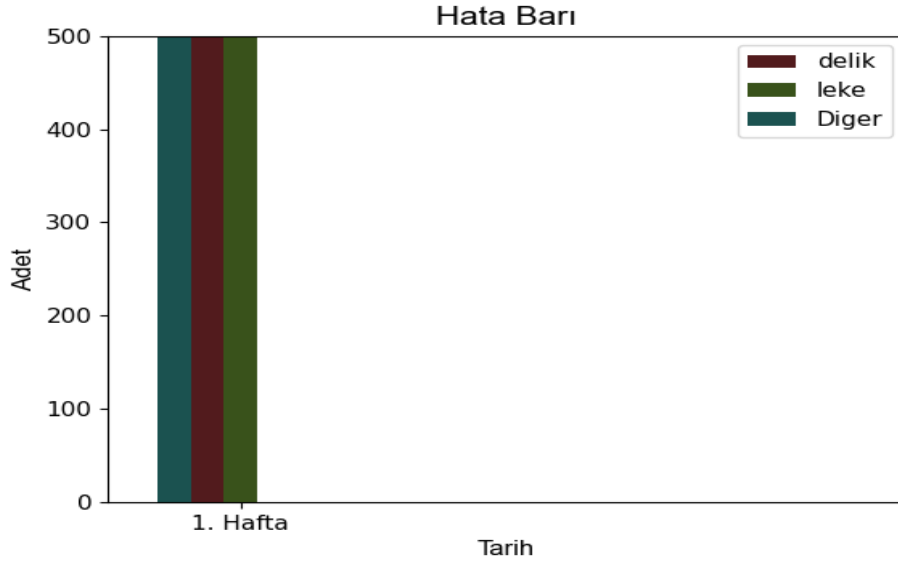


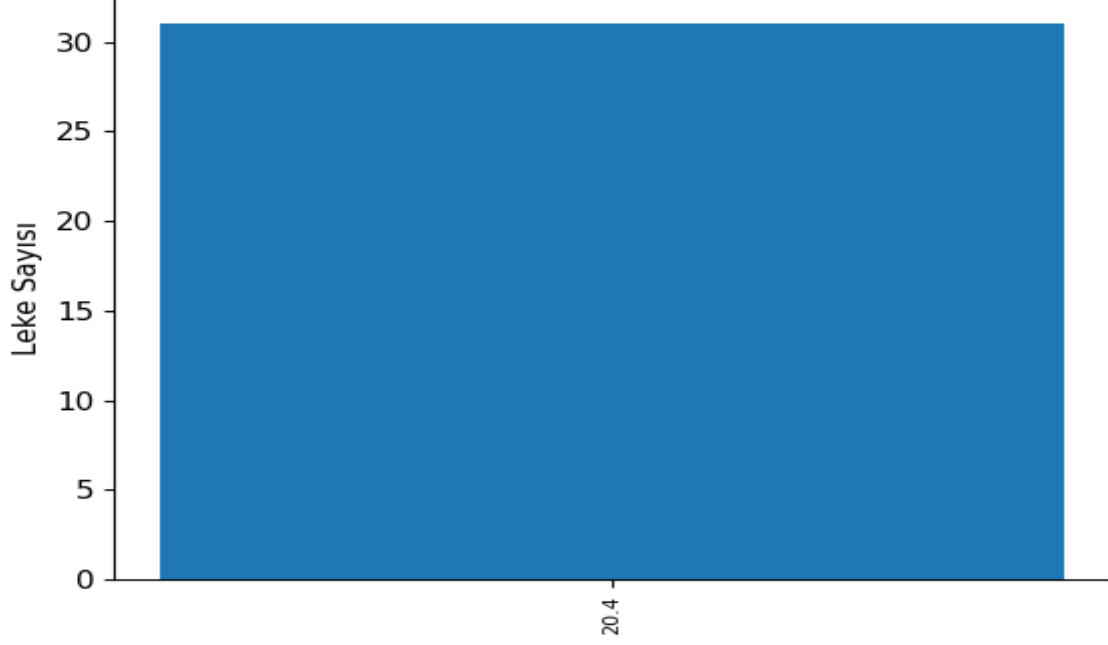
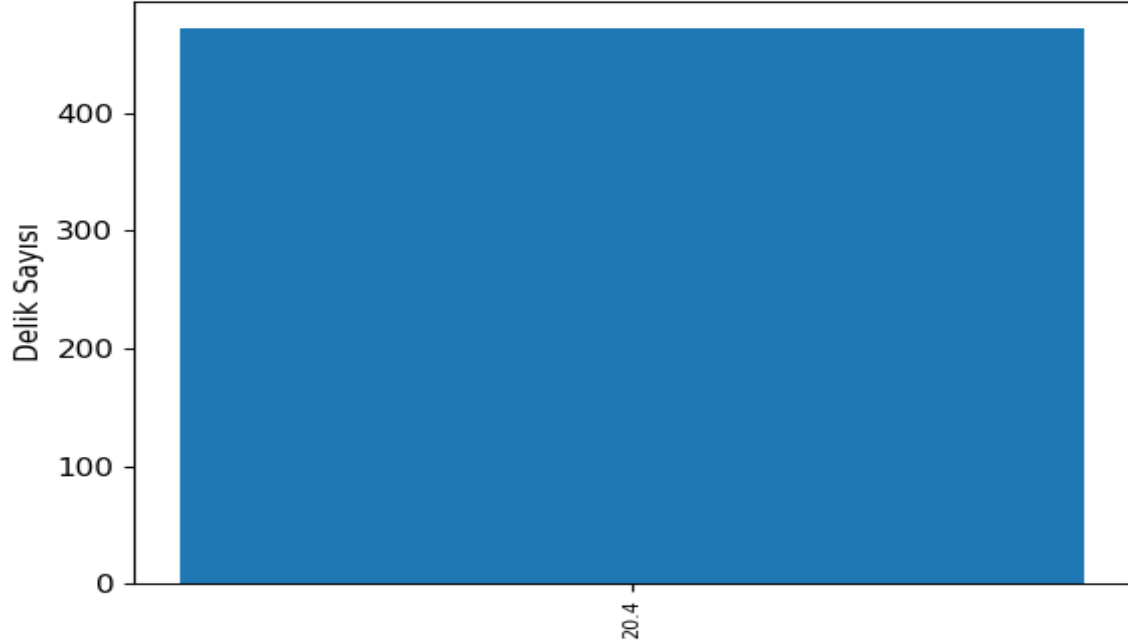
Hafta	delik	leke
20.4.2023-26.4.2023	512	912

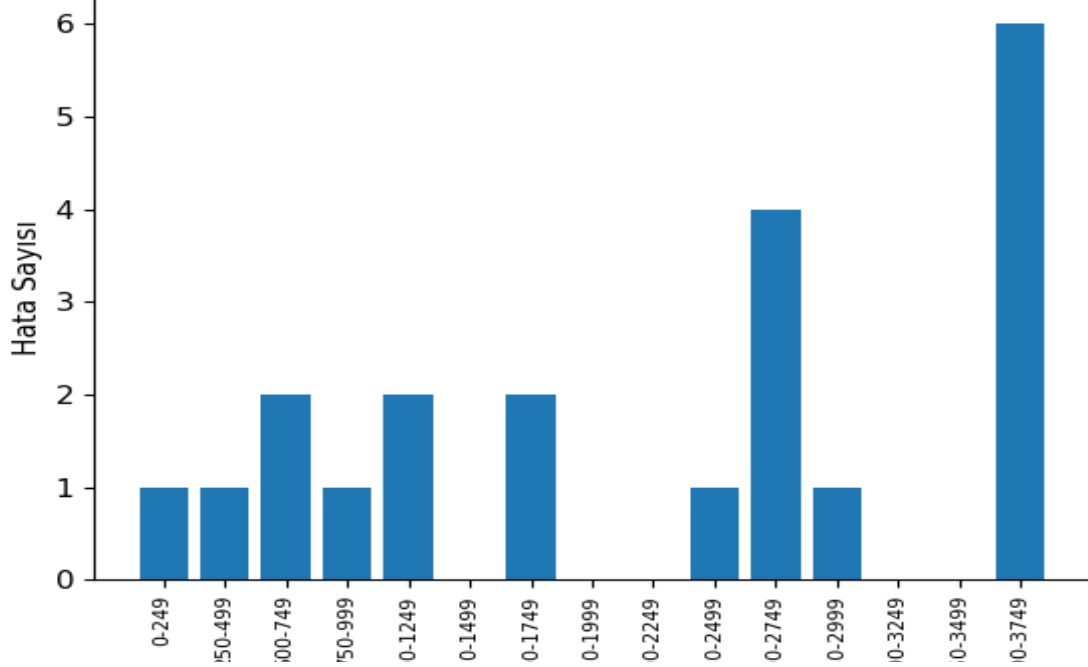
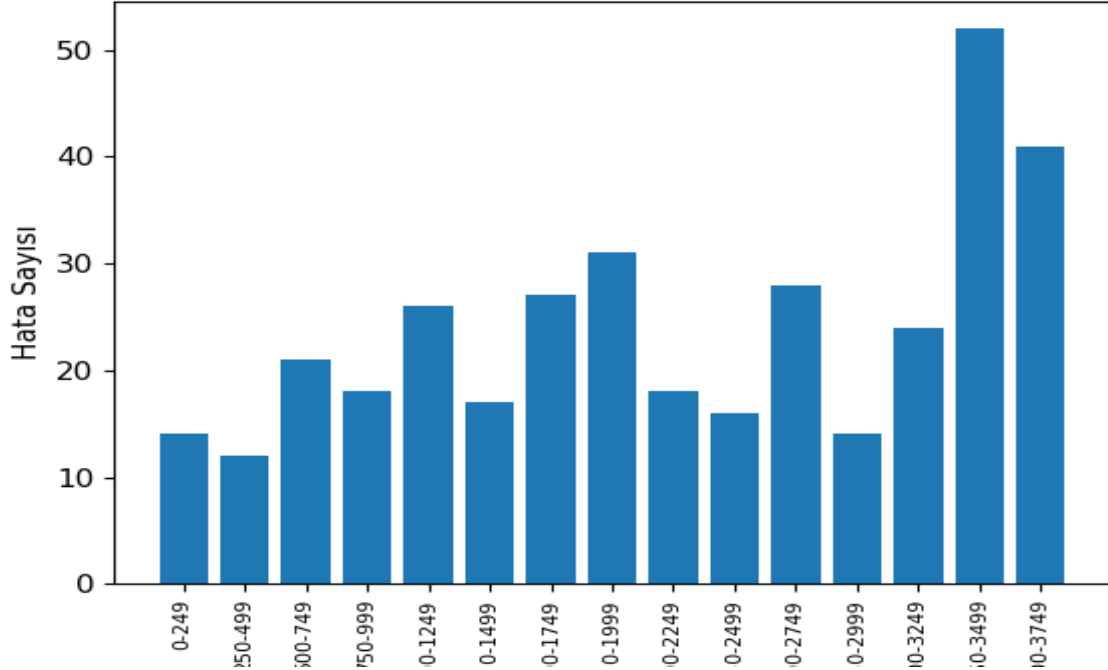


**20.4.2023-26.4.2023'leri arasında hata tespit türleri;**

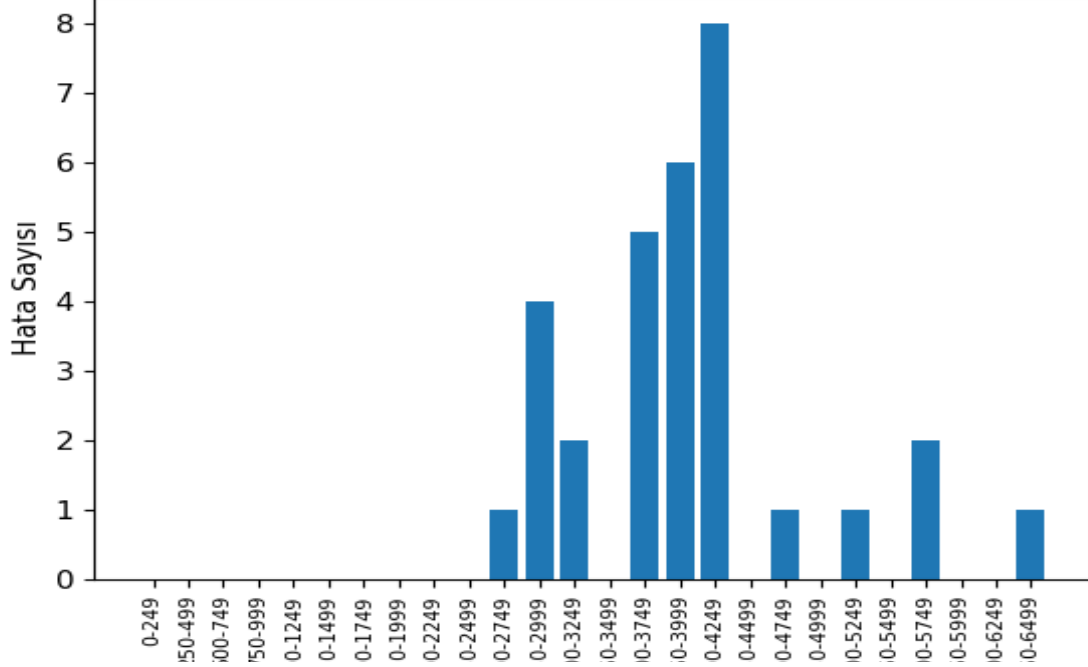
20.4.2023-26.4.2023'leri arasında tespit edilen Delik ve Leke sayısı: 512-912 (Adet)

Tarih	Dok No	Kalite No	Delik Sayisi	Leke Sayisi
20.4.2023	4008	FL	31	472

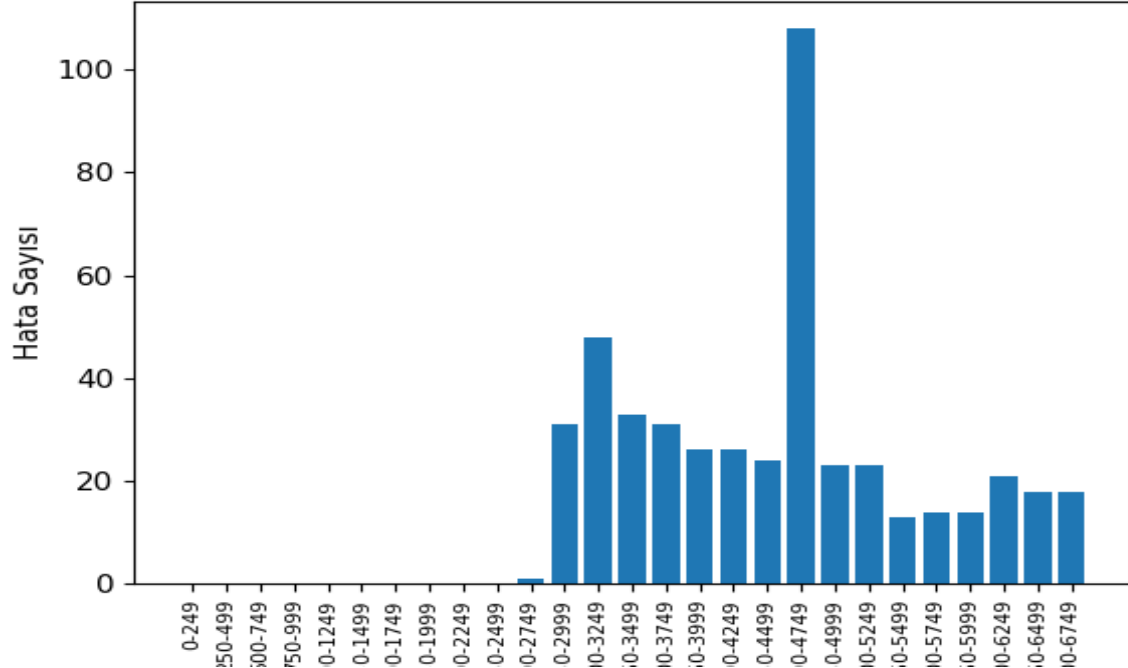
**Tarihe Göre Delik Hatası Dağılım Grafiği****Tarihe Göre Leke Hatası Dağılım Grafiği**

**delik için;Dok No: 1585, Kalite No: FL****leke için;Dok No: 1585, Kalite No: FL**

delik için;Dok No: 4008, Kalite No: FL



leke için;Dok No: 4008, Kalite No: FL





**Merserize Makinesinde  
Tespit Edilen Kumas  
Hatalari**

Dok No:4008	Kalite No:FL
Hatanin Yatay Konumu(cm)	23
Hatanin Geldigi Metre(m)	2745
Hata Eni(mm)	6.18
Hata Boyu(mm)	6.98
Hata Alani(mm2)	43.14
Hata Sinifi	delik
Hatanin Geldigi Tarih	20.4.2023

Dok No:4008	Kalite No:FL
Hatanin Yatay Konumu(cm)	80
Hatanin Geldigi Metre(m)	2765
Hata Eni(mm)	50.22
Hata Boyu(mm)	65.8
Hata Alani(mm2)	3304.48
Hata Sinifi	delik
Hatanin Geldigi Tarih	20.4.2023

Dok No:4008	Kalite No:FL
Hatanin Yatay Konumu(cm)	85
Hatanin Geldigi Metre(m)	2765
Hata Eni(mm)	8.06
Hata Boyu(mm)	11.82
Hata Alani(mm2)	95.27
Hata Sinifi	delik
Hatanin Geldigi Tarih	20.4.2023

Dok No:4008	Kalite No:FL
Hatanin Yatay Konumu(cm)	75
Hatanin Geldigi Metre(m)	2765
Hata Eni(mm)	7.79
Hata Boyu(mm)	8.86
Hata Alani(mm2)	69.02
Hata Sinifi	delik
Hatanin Geldigi Tarih	20.4.2023

**Merserize Makinesinde  
Tespit Edilen Kumas  
Hatalari**

Dok No:4008	Kalite No:FL
Hatanin Yatay Konumu(cm)	78
Hatanin Geldigi Metre(m)	2765
Hata Eni(mm)	18.53
Hata Boyu(mm)	13.96
Hata Alani(mm2)	258.68
Hata Sinifi	delik
Hatanin Geldigi Tarih	20.4.2023

Dok No:4008	Kalite No:FL
Hatanin Yatay Konumu(cm)	104
Hatanin Geldigi Metre(m)	3143
Hata Eni(mm)	42.97
Hata Boyu(mm)	44.85
Hata Alani(mm2)	1927.2
Hata Sinifi	delik
Hatanin Geldigi Tarih	20.4.2023

Dok No:4008	Kalite No:FL
Hatanin Yatay Konumu(cm)	88
Hatanin Geldigi Metre(m)	3180
Hata Eni(mm)	5.64
Hata Boyu(mm)	6.71
Hata Alani(mm2)	37.84
Hata Sinifi	delik
Hatanin Geldigi Tarih	20.4.2023

Dok No:4008	Kalite No:FL
Hatanin Yatay Konumu(cm)	12
Hatanin Geldigi Metre(m)	3537
Hata Eni(mm)	5.64
Hata Boyu(mm)	4.3
Hata Alani(mm2)	24.25
Hata Sinifi	delik
Hatanin Geldigi Tarih	20.4.2023



**Merserize Makinesinde  
Tespit Edilen Kumas  
Hatalari**

Dok No:4008	Kalite No:FL
Hatanin Yatay Konumu(cm)	12
Hatanin Geldigi Metre(m)	3537
Hata Eni(mm)	4.57
Hata Boyu(mm)	3.76
Hata Alani(mm2)	17.18
Hata Sinifi	delik
Hatanin Geldigi Tarih	20.4.2023

Dok No:4008	Kalite No:FL
Hatanin Yatay Konumu(cm)	12
Hatanin Geldigi Metre(m)	3539
Hata Eni(mm)	4.83
Hata Boyu(mm)	4.83
Hata Alani(mm2)	23.33
Hata Sinifi	delik
Hatanin Geldigi Tarih	20.4.2023

Dok No:4008	Kalite No:FL
Hatanin Yatay Konumu(cm)	12
Hatanin Geldigi Metre(m)	3541
Hata Eni(mm)	4.3
Hata Boyu(mm)	3.22
Hata Alani(mm2)	13.85
Hata Sinifi	delik
Hatanin Geldigi Tarih	20.4.2023

Dok No:4008	Kalite No:FL
Hatanin Yatay Konumu(cm)	12
Hatanin Geldigi Metre(m)	3541
Hata Eni(mm)	4.83
Hata Boyu(mm)	4.57
Hata Alani(mm2)	22.07
Hata Sinifi	delik
Hatanin Geldigi Tarih	20.4.2023

**Merserize Makinesinde  
Tespit Edilen Kumas  
Hatalari**

Dok No:4008	Kalite No:FL
Hatanin Yatay Konumu(cm)	11
Hatanin Geldigi Metre(m)	3843
Hata Eni(mm)	4.57
Hata Boyu(mm)	4.3
Hata Alani(mm2)	19.65
Hata Sinifi	delik
Hatanin Geldigi Tarih	20.4.2023

Dok No:4008	Kalite No:FL
Hatanin Yatay Konumu(cm)	11
Hatanin Geldigi Metre(m)	3843
Hata Eni(mm)	4.3
Hata Boyu(mm)	4.57
Hata Alani(mm2)	19.65
Hata Sinifi	delik
Hatanin Geldigi Tarih	20.4.2023

Dok No:4008	Kalite No:FL
Hatanin Yatay Konumu(cm)	11
Hatanin Geldigi Metre(m)	3843
Hata Eni(mm)	4.83
Hata Boyu(mm)	3.76
Hata Alani(mm2)	18.16
Hata Sinifi	delik
Hatanin Geldigi Tarih	20.4.2023

Dok No:4008	Kalite No:FL
Hatanin Yatay Konumu(cm)	10
Hatanin Geldigi Metre(m)	3845
Hata Eni(mm)	3.76
Hata Boyu(mm)	3.49
Hata Alani(mm2)	13.12
Hata Sinifi	delik
Hatanin Geldigi Tarih	20.4.2023

**Merserize Makinesinde  
Tespit Edilen Kumas  
Hatalari**

Dok No:4008	Kalite No:FL
Hatanin Yatay Konumu(cm)	10
Hatanin Geldigi Metre(m)	3845
Hata Eni(mm)	4.03
Hata Boyu(mm)	4.83
Hata Alani(mm2)	19.46
Hata Sinifi	delik
Hatanin Geldigi Tarih	20.4.2023

Dok No:4008	Kalite No:FL
Hatanin Yatay Konumu(cm)	10
Hatanin Geldigi Metre(m)	3846
Hata Eni(mm)	4.03
Hata Boyu(mm)	5.1
Hata Alani(mm2)	20.55
Hata Sinifi	delik
Hatanin Geldigi Tarih	20.4.2023

Dok No:4008	Kalite No:FL
Hatanin Yatay Konumu(cm)	58
Hatanin Geldigi Metre(m)	4061
Hata Eni(mm)	12.08
Hata Boyu(mm)	20.41
Hata Alani(mm2)	246.55
Hata Sinifi	delik
Hatanin Geldigi Tarih	20.4.2023

Dok No:4008	Kalite No:FL
Hatanin Yatay Konumu(cm)	53
Hatanin Geldigi Metre(m)	4150
Hata Eni(mm)	14.77
Hata Boyu(mm)	6.98
Hata Alani(mm2)	103.09
Hata Sinifi	delik
Hatanin Geldigi Tarih	20.4.2023

**Merserize Makinesinde  
Tespit Edilen Kumas  
Hatalari**

Dok No:4008	Kalite No:FL
Hatanin Yatay Konumu(cm)	13
Hatanin Geldigi Metre(m)	4152
Hata Eni(mm)	4.83
Hata Boyu(mm)	5.91
Hata Alani(mm2)	28.55
Hata Sinifi	delik
Hatanin Geldigi Tarih	20.4.2023

Dok No:4008	Kalite No:FL
Hatanin Yatay Konumu(cm)	13
Hatanin Geldigi Metre(m)	4152
Hata Eni(mm)	5.64
Hata Boyu(mm)	5.37
Hata Alani(mm2)	30.29
Hata Sinifi	delik
Hatanin Geldigi Tarih	20.4.2023

Dok No:4008	Kalite No:FL
Hatanin Yatay Konumu(cm)	13
Hatanin Geldigi Metre(m)	4152
Hata Eni(mm)	6.18
Hata Boyu(mm)	8.59
Hata Alani(mm2)	53.09
Hata Sinifi	delik
Hatanin Geldigi Tarih	20.4.2023

Dok No:4008	Kalite No:FL
Hatanin Yatay Konumu(cm)	13
Hatanin Geldigi Metre(m)	4152
Hata Eni(mm)	4.3
Hata Boyu(mm)	4.3
Hata Alani(mm2)	18.49
Hata Sinifi	delik
Hatanin Geldigi Tarih	20.4.2023

**Merserize Makinesinde  
Tespit Edilen Kumas  
Hatalari**

Dok No:4008	Kalite No:FL
Hatanin Yatay Konumu(cm)	14
Hatanin Geldigi Metre(m)	4154
Hata Eni(mm)	4.57
Hata Boyu(mm)	4.57
Hata Alani(mm2)	20.88
Hata Sinifi	delik
Hatanin Geldigi Tarih	20.4.2023

Dok No:4008	Kalite No:FL
Hatanin Yatay Konumu(cm)	14
Hatanin Geldigi Metre(m)	4154
Hata Eni(mm)	4.3
Hata Boyu(mm)	5.91
Hata Alani(mm2)	25.41
Hata Sinifi	delik
Hatanin Geldigi Tarih	20.4.2023

Dok No:4008	Kalite No:FL
Hatanin Yatay Konumu(cm)	9
Hatanin Geldigi Metre(m)	4669
Hata Eni(mm)	6.71
Hata Boyu(mm)	3.22
Hata Alani(mm2)	21.61
Hata Sinifi	delik
Hatanin Geldigi Tarih	20.4.2023

Dok No:4008	Kalite No:FL
Hatanin Yatay Konumu(cm)	73
Hatanin Geldigi Metre(m)	5196
Hata Eni(mm)	16.38
Hata Boyu(mm)	18.53
Hata Alani(mm2)	303.52
Hata Sinifi	delik
Hatanin Geldigi Tarih	20.4.2023

**Merserize Makinesinde  
Tespit Edilen Kumas  
Hatalari**

Dok No:4008	Kalite No:FL
Hatanin Yatay Konumu(cm)	100
Hatanin Geldigi Metre(m)	5521
Hata Eni(mm)	6.71
Hata Boyu(mm)	5.37
Hata Alani(mm2)	36.03
Hata Sinifi	delik
Hatanin Geldigi Tarih	20.4.2023

Dok No:4008	Kalite No:FL
Hatanin Yatay Konumu(cm)	78
Hatanin Geldigi Metre(m)	5600
Hata Eni(mm)	8.59
Hata Boyu(mm)	9.94
Hata Alani(mm2)	85.38
Hata Sinifi	delik
Hatanin Geldigi Tarih	20.4.2023

Dok No:4008	Kalite No:FL
Hatanin Yatay Konumu(cm)	2
Hatanin Geldigi Metre(m)	6342
Hata Eni(mm)	6.18
Hata Boyu(mm)	7.52
Hata Alani(mm2)	46.47
Hata Sinifi	delik
Hatanin Geldigi Tarih	20.4.2023

Dok No:4008	Kalite No:FL
Hatanin Yatay Konumu(cm)	41
Hatanin Geldigi Metre(m)	2736
Hata Eni(mm)	5.91
Hata Boyu(mm)	8.86
Hata Alani(mm2)	52.36
Hata Sinifi	leke
Hatanin Geldigi Tarih	20.4.2023

**Merserize Makinesinde  
Tespit Edilen Kumas  
Hatalari**

Dok No:4008	Kalite No:FL
Hatanin Yatay Konumu(cm)	12
Hatanin Geldigi Metre(m)	2752
Hata Eni(mm)	4.83
Hata Boyu(mm)	4.03
Hata Alani(mm2)	19.46
Hata Sinifi	leke
Hatanin Geldigi Tarih	20.4.2023

Dok No:4008	Kalite No:FL
Hatanin Yatay Konumu(cm)	25
Hatanin Geldigi Metre(m)	2763
Hata Eni(mm)	16.38
Hata Boyu(mm)	21.75
Hata Alani(mm2)	356.26
Hata Sinifi	leke
Hatanin Geldigi Tarih	20.4.2023

Dok No:4008	Kalite No:FL
Hatanin Yatay Konumu(cm)	51
Hatanin Geldigi Metre(m)	2763
Hata Eni(mm)	13.43
Hata Boyu(mm)	67.14
Hata Alani(mm2)	901.69
Hata Sinifi	leke
Hatanin Geldigi Tarih	20.4.2023

Dok No:4008	Kalite No:FL
Hatanin Yatay Konumu(cm)	80
Hatanin Geldigi Metre(m)	2765
Hata Eni(mm)	8.06
Hata Boyu(mm)	10.21
Hata Alani(mm2)	82.29
Hata Sinifi	leke
Hatanin Geldigi Tarih	20.4.2023

**Merserize Makinesinde  
Tespit Edilen Kumas  
Hatalari**

Dok No:4008	Kalite No:FL
Hatanin Yatay Konumu(cm)	26
Hatanin Geldigi Metre(m)	2776
Hata Eni(mm)	6.98
Hata Boyu(mm)	16.92
Hata Alani(mm2)	118.1
Hata Sinifi	leke
Hatanin Geldigi Tarih	20.4.2023

Dok No:4008	Kalite No:FL
Hatanin Yatay Konumu(cm)	79
Hatanin Geldigi Metre(m)	2782
Hata Eni(mm)	7.79
Hata Boyu(mm)	6.18
Hata Alani(mm2)	48.14
Hata Sinifi	leke
Hatanin Geldigi Tarih	20.4.2023

Dok No:4008	Kalite No:FL
Hatanin Yatay Konumu(cm)	92
Hatanin Geldigi Metre(m)	2790
Hata Eni(mm)	6.98
Hata Boyu(mm)	20.41
Hata Alani(mm2)	142.46
Hata Sinifi	leke
Hatanin Geldigi Tarih	20.4.2023

Dok No:4008	Kalite No:FL
Hatanin Yatay Konumu(cm)	47
Hatanin Geldigi Metre(m)	2790
Hata Eni(mm)	12.08
Hata Boyu(mm)	20.14
Hata Alani(mm2)	243.29
Hata Sinifi	leke
Hatanin Geldigi Tarih	20.4.2023



**Merserize Makinesinde  
Tespit Edilen Kumas  
Hatalari**

Dok No:4008	Kalite No:FL
Hatanin Yatay Konumu(cm)	89
Hatanin Geldigi Metre(m)	2794
Hata Eni(mm)	5.64
Hata Boyu(mm)	10.74
Hata Alani(mm2)	60.57
Hata Sinifi	leke
Hatanin Geldigi Tarih	20.4.2023

Dok No:4008	Kalite No:FL
Hatanin Yatay Konumu(cm)	11
Hatanin Geldigi Metre(m)	2797
Hata Eni(mm)	5.91
Hata Boyu(mm)	2.95
Hata Alani(mm2)	17.43
Hata Sinifi	leke
Hatanin Geldigi Tarih	20.4.2023

Dok No:4008	Kalite No:FL
Hatanin Yatay Konumu(cm)	80
Hatanin Geldigi Metre(m)	2808
Hata Eni(mm)	5.1
Hata Boyu(mm)	3.49
Hata Alani(mm2)	17.8
Hata Sinifi	leke
Hatanin Geldigi Tarih	20.4.2023

Dok No:4008	Kalite No:FL
Hatanin Yatay Konumu(cm)	70
Hatanin Geldigi Metre(m)	2809
Hata Eni(mm)	14.23
Hata Boyu(mm)	4.83
Hata Alani(mm2)	68.73
Hata Sinifi	leke
Hatanin Geldigi Tarih	20.4.2023

**Merserize Makinesinde  
Tespit Edilen Kumas  
Hatalari**

Dok No:4008	Kalite No:FL
Hatanin Yatay Konumu(cm)	5
Hatanin Geldigi Metre(m)	2813
Hata Eni(mm)	5.91
Hata Boyu(mm)	11.82
Hata Alani(mm2)	69.86
Hata Sinifi	leke
Hatanin Geldigi Tarih	20.4.2023

Dok No:4008	Kalite No:FL
Hatanin Yatay Konumu(cm)	87
Hatanin Geldigi Metre(m)	2823
Hata Eni(mm)	20.95
Hata Boyu(mm)	8.06
Hata Alani(mm2)	168.86
Hata Sinifi	leke
Hatanin Geldigi Tarih	20.4.2023

Dok No:4008	Kalite No:FL
Hatanin Yatay Konumu(cm)	89
Hatanin Geldigi Metre(m)	2825
Hata Eni(mm)	6.18
Hata Boyu(mm)	10.47
Hata Alani(mm2)	64.7
Hata Sinifi	leke
Hatanin Geldigi Tarih	20.4.2023

Dok No:4008	Kalite No:FL
Hatanin Yatay Konumu(cm)	55
Hatanin Geldigi Metre(m)	2841
Hata Eni(mm)	8.59
Hata Boyu(mm)	5.64
Hata Alani(mm2)	48.45
Hata Sinifi	leke
Hatanin Geldigi Tarih	20.4.2023

**Merserize Makinesinde  
Tespit Edilen Kumas  
Hatalari**

Dok No:4008	Kalite No:FL
Hatanin Yatay Konumu(cm)	59
Hatanin Geldigi Metre(m)	2861
Hata Eni(mm)	5.1
Hata Boyu(mm)	6.18
Hata Alani(mm2)	31.52
Hata Sinifi	leke
Hatanin Geldigi Tarih	20.4.2023

Dok No:4008	Kalite No:FL
Hatanin Yatay Konumu(cm)	78
Hatanin Geldigi Metre(m)	2874
Hata Eni(mm)	5.37
Hata Boyu(mm)	3.22
Hata Alani(mm2)	17.29
Hata Sinifi	leke
Hatanin Geldigi Tarih	20.4.2023

Dok No:4008	Kalite No:FL
Hatanin Yatay Konumu(cm)	26
Hatanin Geldigi Metre(m)	2876
Hata Eni(mm)	9.67
Hata Boyu(mm)	5.37
Hata Alani(mm2)	51.93
Hata Sinifi	leke
Hatanin Geldigi Tarih	20.4.2023

Dok No:4008	Kalite No:FL
Hatanin Yatay Konumu(cm)	100
Hatanin Geldigi Metre(m)	2882
Hata Eni(mm)	6.45
Hata Boyu(mm)	11.28
Hata Alani(mm2)	72.76
Hata Sinifi	leke
Hatanin Geldigi Tarih	20.4.2023

**Merserize Makinesinde  
Tespit Edilen Kumas  
Hatalari**

Dok No:4008	Kalite No:FL
Hatanin Yatay Konumu(cm)	24
Hatanin Geldigi Metre(m)	2886
Hata Eni(mm)	8.06
Hata Boyu(mm)	4.3
Hata Alani(mm2)	34.66
Hata Sinifi	leke
Hatanin Geldigi Tarih	20.4.2023

Dok No:4008	Kalite No:FL
Hatanin Yatay Konumu(cm)	34
Hatanin Geldigi Metre(m)	2886
Hata Eni(mm)	6.45
Hata Boyu(mm)	13.96
Hata Alani(mm2)	90.04
Hata Sinifi	leke
Hatanin Geldigi Tarih	20.4.2023

Dok No:4008	Kalite No:FL
Hatanin Yatay Konumu(cm)	63
Hatanin Geldigi Metre(m)	2904
Hata Eni(mm)	5.64
Hata Boyu(mm)	3.49
Hata Alani(mm2)	19.68
Hata Sinifi	leke
Hatanin Geldigi Tarih	20.4.2023

Dok No:4008	Kalite No:FL
Hatanin Yatay Konumu(cm)	51
Hatanin Geldigi Metre(m)	2908
Hata Eni(mm)	21.22
Hata Boyu(mm)	5.91
Hata Alani(mm2)	125.41
Hata Sinifi	leke
Hatanin Geldigi Tarih	20.4.2023

**Merserize Makinesinde  
Tespit Edilen Kumas  
Hatalari**

Dok No:4008	Kalite No:FL
Hatanin Yatay Konumu(cm)	46
Hatanin Geldigi Metre(m)	2912
Hata Eni(mm)	22.83
Hata Boyu(mm)	8.06
Hata Alani(mm2)	184.01
Hata Sinifi	leke
Hatanin Geldigi Tarih	20.4.2023

Dok No:4008	Kalite No:FL
Hatanin Yatay Konumu(cm)	105
Hatanin Geldigi Metre(m)	2913
Hata Eni(mm)	5.91
Hata Boyu(mm)	7.52
Hata Alani(mm2)	44.44
Hata Sinifi	leke
Hatanin Geldigi Tarih	20.4.2023

Dok No:4008	Kalite No:FL
Hatanin Yatay Konumu(cm)	40
Hatanin Geldigi Metre(m)	2913
Hata Eni(mm)	4.57
Hata Boyu(mm)	4.03
Hata Alani(mm2)	18.42
Hata Sinifi	leke
Hatanin Geldigi Tarih	20.4.2023

Dok No:4008	Kalite No:FL
Hatanin Yatay Konumu(cm)	10
Hatanin Geldigi Metre(m)	2926
Hata Eni(mm)	4.03
Hata Boyu(mm)	4.3
Hata Alani(mm2)	17.33
Hata Sinifi	leke
Hatanin Geldigi Tarih	20.4.2023

**Merserize Makinesinde  
Tespit Edilen Kumas  
Hatalari**

Dok No:4008	Kalite No:FL
Hatanin Yatay Konumu(cm)	38
Hatanin Geldigi Metre(m)	2948
Hata Eni(mm)	6.18
Hata Boyu(mm)	8.06
Hata Alani(mm2)	49.81
Hata Sinifi	leke
Hatanin Geldigi Tarih	20.4.2023

Dok No:4008	Kalite No:FL
Hatanin Yatay Konumu(cm)	27
Hatanin Geldigi Metre(m)	2959
Hata Eni(mm)	8.86
Hata Boyu(mm)	14.77
Hata Alani(mm2)	130.86
Hata Sinifi	leke
Hatanin Geldigi Tarih	20.4.2023

Dok No:4008	Kalite No:FL
Hatanin Yatay Konumu(cm)	106
Hatanin Geldigi Metre(m)	2975
Hata Eni(mm)	6.18
Hata Boyu(mm)	3.76
Hata Alani(mm2)	23.24
Hata Sinifi	leke
Hatanin Geldigi Tarih	20.4.2023

Dok No:4008	Kalite No:FL
Hatanin Yatay Konumu(cm)	29
Hatanin Geldigi Metre(m)	3015
Hata Eni(mm)	5.64
Hata Boyu(mm)	2.95
Hata Alani(mm2)	16.64
Hata Sinifi	leke
Hatanin Geldigi Tarih	20.4.2023

**Merserize Makinesinde  
Tespit Edilen Kumas  
Hatalari**

Dok No:4008	Kalite No:FL
Hatanin Yatay Konumu(cm)	75
Hatanin Geldigi Metre(m)	3018
Hata Eni(mm)	9.67
Hata Boyu(mm)	6.71
Hata Alani(mm2)	64.89
Hata Sinifi	leke
Hatanin Geldigi Tarih	20.4.2023

Dok No:4008	Kalite No:FL
Hatanin Yatay Konumu(cm)	93
Hatanin Geldigi Metre(m)	3020
Hata Eni(mm)	7.52
Hata Boyu(mm)	14.5
Hata Alani(mm2)	109.04
Hata Sinifi	leke
Hatanin Geldigi Tarih	20.4.2023

Dok No:4008	Kalite No:FL
Hatanin Yatay Konumu(cm)	21
Hatanin Geldigi Metre(m)	3022
Hata Eni(mm)	4.57
Hata Boyu(mm)	3.76
Hata Alani(mm2)	17.18
Hata Sinifi	leke
Hatanin Geldigi Tarih	20.4.2023

Dok No:4008	Kalite No:FL
Hatanin Yatay Konumu(cm)	4
Hatanin Geldigi Metre(m)	3022
Hata Eni(mm)	20.95
Hata Boyu(mm)	7.25
Hata Alani(mm2)	151.89
Hata Sinifi	leke
Hatanin Geldigi Tarih	20.4.2023

**Merserize Makinesinde  
Tespit Edilen Kumas  
Hatalari**

Dok No:4008	Kalite No:FL
Hatanin Yatay Konumu(cm)	81
Hatanin Geldigi Metre(m)	3035
Hata Eni(mm)	4.3
Hata Boyu(mm)	3.22
Hata Alani(mm2)	13.85
Hata Sinifi	leke
Hatanin Geldigi Tarih	20.4.2023

Dok No:4008	Kalite No:FL
Hatanin Yatay Konumu(cm)	84
Hatanin Geldigi Metre(m)	3037
Hata Eni(mm)	9.4
Hata Boyu(mm)	5.1
Hata Alani(mm2)	47.94
Hata Sinifi	leke
Hatanin Geldigi Tarih	20.4.2023

Dok No:4008	Kalite No:FL
Hatanin Yatay Konumu(cm)	25
Hatanin Geldigi Metre(m)	3042
Hata Eni(mm)	33.3
Hata Boyu(mm)	7.79
Hata Alani(mm2)	259.41
Hata Sinifi	leke
Hatanin Geldigi Tarih	20.4.2023

Dok No:4008	Kalite No:FL
Hatanin Yatay Konumu(cm)	79
Hatanin Geldigi Metre(m)	3057
Hata Eni(mm)	5.1
Hata Boyu(mm)	4.3
Hata Alani(mm2)	21.93
Hata Sinifi	leke
Hatanin Geldigi Tarih	20.4.2023



**Merserize Makinesinde  
Tespit Edilen Kumas  
Hatalari**

Dok No:4008	Kalite No:FL
Hatanin Yatay Konumu(cm)	100
Hatanin Geldigi Metre(m)	3072
Hata Eni(mm)	5.1
Hata Boyu(mm)	9.4
Hata Alani(mm2)	47.94
Hata Sinifi	leke
Hatanin Geldigi Tarih	20.4.2023

Dok No:4008	Kalite No:FL
Hatanin Yatay Konumu(cm)	49
Hatanin Geldigi Metre(m)	3072
Hata Eni(mm)	5.64
Hata Boyu(mm)	11.82
Hata Alani(mm2)	66.66
Hata Sinifi	leke
Hatanin Geldigi Tarih	20.4.2023

Dok No:4008	Kalite No:FL
Hatanin Yatay Konumu(cm)	85
Hatanin Geldigi Metre(m)	3077
Hata Eni(mm)	8.33
Hata Boyu(mm)	6.45
Hata Alani(mm2)	53.73
Hata Sinifi	leke
Hatanin Geldigi Tarih	20.4.2023

Dok No:4008	Kalite No:FL
Hatanin Yatay Konumu(cm)	78
Hatanin Geldigi Metre(m)	3080
Hata Eni(mm)	5.91
Hata Boyu(mm)	8.06
Hata Alani(mm2)	47.63
Hata Sinifi	leke
Hatanin Geldigi Tarih	20.4.2023

**Merserize Makinesinde  
Tespit Edilen Kumas  
Hatalari**

Dok No:4008	Kalite No:FL
Hatanin Yatay Konumu(cm)	2
Hatanin Geldigi Metre(m)	3081
Hata Eni(mm)	9.4
Hata Boyu(mm)	12.35
Hata Alani(mm2)	116.09
Hata Sinifi	leke
Hatanin Geldigi Tarih	20.4.2023

Dok No:4008	Kalite No:FL
Hatanin Yatay Konumu(cm)	62
Hatanin Geldigi Metre(m)	3081
Hata Eni(mm)	8.33
Hata Boyu(mm)	6.18
Hata Alani(mm2)	51.48
Hata Sinifi	leke
Hatanin Geldigi Tarih	20.4.2023

Dok No:4008	Kalite No:FL
Hatanin Yatay Konumu(cm)	8
Hatanin Geldigi Metre(m)	3100
Hata Eni(mm)	4.3
Hata Boyu(mm)	7.25
Hata Alani(mm2)	31.17
Hata Sinifi	leke
Hatanin Geldigi Tarih	20.4.2023

Dok No:4008	Kalite No:FL
Hatanin Yatay Konumu(cm)	21
Hatanin Geldigi Metre(m)	3108
Hata Eni(mm)	4.03
Hata Boyu(mm)	3.22
Hata Alani(mm2)	12.98
Hata Sinifi	leke
Hatanin Geldigi Tarih	20.4.2023

**Merserize Makinesinde  
Tespit Edilen Kumas  
Hatalari**

Dok No:4008	Kalite No:FL
Hatanin Yatay Konumu(cm)	32
Hatanin Geldigi Metre(m)	3109
Hata Eni(mm)	6.18
Hata Boyu(mm)	3.76
Hata Alani(mm2)	23.24
Hata Sinifi	leke
Hatanin Geldigi Tarih	20.4.2023

Dok No:4008	Kalite No:FL
Hatanin Yatay Konumu(cm)	46
Hatanin Geldigi Metre(m)	3122
Hata Eni(mm)	6.71
Hata Boyu(mm)	4.83
Hata Alani(mm2)	32.41
Hata Sinifi	leke
Hatanin Geldigi Tarih	20.4.2023

Dok No:4008	Kalite No:FL
Hatanin Yatay Konumu(cm)	53
Hatanin Geldigi Metre(m)	3126
Hata Eni(mm)	8.59
Hata Boyu(mm)	11.01
Hata Alani(mm2)	94.58
Hata Sinifi	leke
Hatanin Geldigi Tarih	20.4.2023

Dok No:4008	Kalite No:FL
Hatanin Yatay Konumu(cm)	89
Hatanin Geldigi Metre(m)	3127
Hata Eni(mm)	19.6
Hata Boyu(mm)	11.82
Hata Alani(mm2)	231.67
Hata Sinifi	leke
Hatanin Geldigi Tarih	20.4.2023

**Merserize Makinesinde  
Tespit Edilen Kumas  
Hatalari**

Dok No:4008	Kalite No:FL
Hatanin Yatay Konumu(cm)	31
Hatanin Geldigi Metre(m)	3140
Hata Eni(mm)	7.25
Hata Boyu(mm)	8.06
Hata Alani(mm2)	58.44
Hata Sinifi	leke
Hatanin Geldigi Tarih	20.4.2023

Dok No:4008	Kalite No:FL
Hatanin Yatay Konumu(cm)	99
Hatanin Geldigi Metre(m)	3142
Hata Eni(mm)	23.36
Hata Boyu(mm)	9.94
Hata Alani(mm2)	232.2
Hata Sinifi	leke
Hatanin Geldigi Tarih	20.4.2023

Dok No:4008	Kalite No:FL
Hatanin Yatay Konumu(cm)	24
Hatanin Geldigi Metre(m)	3144
Hata Eni(mm)	4.83
Hata Boyu(mm)	2.95
Hata Alani(mm2)	14.25
Hata Sinifi	leke
Hatanin Geldigi Tarih	20.4.2023

Dok No:4008	Kalite No:FL
Hatanin Yatay Konumu(cm)	4
Hatanin Geldigi Metre(m)	3150
Hata Eni(mm)	6.45
Hata Boyu(mm)	14.77
Hata Alani(mm2)	95.27
Hata Sinifi	leke
Hatanin Geldigi Tarih	20.4.2023

**Merserize Makinesinde  
Tespit Edilen Kumas  
Hatalari**

Dok No:4008	Kalite No:FL
Hatanin Yatay Konumu(cm)	83
Hatanin Geldigi Metre(m)	3165
Hata Eni(mm)	4.83
Hata Boyu(mm)	4.03
Hata Alani(mm2)	19.46
Hata Sinifi	leke
Hatanin Geldigi Tarih	20.4.2023

Dok No:4008	Kalite No:FL
Hatanin Yatay Konumu(cm)	4
Hatanin Geldigi Metre(m)	3174
Hata Eni(mm)	15.84
Hata Boyu(mm)	5.91
Hata Alani(mm2)	93.61
Hata Sinifi	leke
Hatanin Geldigi Tarih	20.4.2023

Dok No:4008	Kalite No:FL
Hatanin Yatay Konumu(cm)	74
Hatanin Geldigi Metre(m)	3177
Hata Eni(mm)	5.91
Hata Boyu(mm)	12.35
Hata Alani(mm2)	72.99
Hata Sinifi	leke
Hatanin Geldigi Tarih	20.4.2023

Dok No:4008	Kalite No:FL
Hatanin Yatay Konumu(cm)	64
Hatanin Geldigi Metre(m)	3179
Hata Eni(mm)	8.33
Hata Boyu(mm)	11.28
Hata Alani(mm2)	93.96
Hata Sinifi	leke
Hatanin Geldigi Tarih	20.4.2023

**Merserize Makinesinde  
Tespit Edilen Kumas  
Hatalari**

Dok No:4008	Kalite No:FL
Hatanin Yatay Konumu(cm)	82
Hatanin Geldigi Metre(m)	3179
Hata Eni(mm)	7.79
Hata Boyu(mm)	5.1
Hata Alani(mm2)	39.73
Hata Sinifi	leke
Hatanin Geldigi Tarih	20.4.2023

Dok No:4008	Kalite No:FL
Hatanin Yatay Konumu(cm)	75
Hatanin Geldigi Metre(m)	3191
Hata Eni(mm)	10.47
Hata Boyu(mm)	12.62
Hata Alani(mm2)	132.13
Hata Sinifi	leke
Hatanin Geldigi Tarih	20.4.2023

Dok No:4008	Kalite No:FL
Hatanin Yatay Konumu(cm)	99
Hatanin Geldigi Metre(m)	3191
Hata Eni(mm)	6.98
Hata Boyu(mm)	4.57
Hata Alani(mm2)	31.9
Hata Sinifi	leke
Hatanin Geldigi Tarih	20.4.2023

Dok No:4008	Kalite No:FL
Hatanin Yatay Konumu(cm)	88
Hatanin Geldigi Metre(m)	3194
Hata Eni(mm)	6.18
Hata Boyu(mm)	4.03
Hata Alani(mm2)	24.91
Hata Sinifi	leke
Hatanin Geldigi Tarih	20.4.2023

**Merserize Makinesinde  
Tespit Edilen Kumas  
Hatalari**

Dok No:4008	Kalite No:FL
Hatanin Yatay Konumu(cm)	73
Hatanin Geldigi Metre(m)	3205
Hata Eni(mm)	8.06
Hata Boyu(mm)	12.62
Hata Alani(mm2)	101.72
Hata Sinifi	leke
Hatanin Geldigi Tarih	20.4.2023

Dok No:4008	Kalite No:FL
Hatanin Yatay Konumu(cm)	90
Hatanin Geldigi Metre(m)	3209
Hata Eni(mm)	6.98
Hata Boyu(mm)	11.01
Hata Alani(mm2)	76.85
Hata Sinifi	leke
Hatanin Geldigi Tarih	20.4.2023

Dok No:4008	Kalite No:FL
Hatanin Yatay Konumu(cm)	19
Hatanin Geldigi Metre(m)	3210
Hata Eni(mm)	5.91
Hata Boyu(mm)	3.76
Hata Alani(mm2)	22.22
Hata Sinifi	leke
Hatanin Geldigi Tarih	20.4.2023

Dok No:4008	Kalite No:FL
Hatanin Yatay Konumu(cm)	13
Hatanin Geldigi Metre(m)	3210
Hata Eni(mm)	27.12
Hata Boyu(mm)	8.59
Hata Alani(mm2)	232.96
Hata Sinifi	leke
Hatanin Geldigi Tarih	20.4.2023

**Merserize Makinesinde  
Tespit Edilen Kumas  
Hatalari**

Dok No:4008	Kalite No:FL
Hatanin Yatay Konumu(cm)	10
Hatanin Geldigi Metre(m)	3211
Hata Eni(mm)	5.1
Hata Boyu(mm)	3.49
Hata Alani(mm2)	17.8
Hata Sinifi	leke
Hatanin Geldigi Tarih	20.4.2023

Dok No:4008	Kalite No:FL
Hatanin Yatay Konumu(cm)	13
Hatanin Geldigi Metre(m)	3212
Hata Eni(mm)	9.4
Hata Boyu(mm)	8.06
Hata Alani(mm2)	75.76
Hata Sinifi	leke
Hatanin Geldigi Tarih	20.4.2023

Dok No:4008	Kalite No:FL
Hatanin Yatay Konumu(cm)	100
Hatanin Geldigi Metre(m)	3213
Hata Eni(mm)	4.83
Hata Boyu(mm)	4.3
Hata Alani(mm2)	20.77
Hata Sinifi	leke
Hatanin Geldigi Tarih	20.4.2023

Dok No:4008	Kalite No:FL
Hatanin Yatay Konumu(cm)	87
Hatanin Geldigi Metre(m)	3223
Hata Eni(mm)	6.98
Hata Boyu(mm)	14.77
Hata Alani(mm2)	103.09
Hata Sinifi	leke
Hatanin Geldigi Tarih	20.4.2023



**Merserize Makinesinde  
Tespit Edilen Kumas  
Hatalari**

Dok No:4008	Kalite No:FL
Hatanin Yatay Konumu(cm)	100
Hatanin Geldigi Metre(m)	3224
Hata Eni(mm)	6.45
Hata Boyu(mm)	9.94
Hata Alani(mm2)	64.11
Hata Sinifi	leke
Hatanin Geldigi Tarih	20.4.2023

Dok No:4008	Kalite No:FL
Hatanin Yatay Konumu(cm)	92
Hatanin Geldigi Metre(m)	3226
Hata Eni(mm)	4.03
Hata Boyu(mm)	5.64
Hata Alani(mm2)	22.73
Hata Sinifi	leke
Hatanin Geldigi Tarih	20.4.2023

Dok No:4008	Kalite No:FL
Hatanin Yatay Konumu(cm)	2
Hatanin Geldigi Metre(m)	3237
Hata Eni(mm)	9.4
Hata Boyu(mm)	25.78
Hata Alani(mm2)	242.33
Hata Sinifi	leke
Hatanin Geldigi Tarih	20.4.2023

Dok No:4008	Kalite No:FL
Hatanin Yatay Konumu(cm)	70
Hatanin Geldigi Metre(m)	3238
Hata Eni(mm)	6.98
Hata Boyu(mm)	12.89
Hata Alani(mm2)	89.97
Hata Sinifi	leke
Hatanin Geldigi Tarih	20.4.2023

**Merserize Makinesinde  
Tespit Edilen Kumas  
Hatalari**

Dok No:4008	Kalite No:FL
Hatanin Yatay Konumu(cm)	43
Hatanin Geldigi Metre(m)	3243
Hata Eni(mm)	22.83
Hata Boyu(mm)	10.47
Hata Alani(mm2)	239.03
Hata Sinifi	leke
Hatanin Geldigi Tarih	20.4.2023

Dok No:4008	Kalite No:FL
Hatanin Yatay Konumu(cm)	43
Hatanin Geldigi Metre(m)	3247
Hata Eni(mm)	6.18
Hata Boyu(mm)	5.37
Hata Alani(mm2)	33.19
Hata Sinifi	leke
Hatanin Geldigi Tarih	20.4.2023

Dok No:4008	Kalite No:FL
Hatanin Yatay Konumu(cm)	59
Hatanin Geldigi Metre(m)	3248
Hata Eni(mm)	9.13
Hata Boyu(mm)	15.58
Hata Alani(mm2)	142.25
Hata Sinifi	leke
Hatanin Geldigi Tarih	20.4.2023

Dok No:4008	Kalite No:FL
Hatanin Yatay Konumu(cm)	57
Hatanin Geldigi Metre(m)	3252
Hata Eni(mm)	6.45
Hata Boyu(mm)	6.71
Hata Alani(mm2)	43.28
Hata Sinifi	leke
Hatanin Geldigi Tarih	20.4.2023

**Merserize Makinesinde  
Tespit Edilen Kumas  
Hatalari**

Dok No:4008	Kalite No:FL
Hatanin Yatay Konumu(cm)	35
Hatanin Geldigi Metre(m)	3256
Hata Eni(mm)	5.64
Hata Boyu(mm)	6.18
Hata Alani(mm2)	34.86
Hata Sinifi	leke
Hatanin Geldigi Tarih	20.4.2023

Dok No:4008	Kalite No:FL
Hatanin Yatay Konumu(cm)	43
Hatanin Geldigi Metre(m)	3262
Hata Eni(mm)	6.18
Hata Boyu(mm)	5.1
Hata Alani(mm2)	31.52
Hata Sinifi	leke
Hatanin Geldigi Tarih	20.4.2023

Dok No:4008	Kalite No:FL
Hatanin Yatay Konumu(cm)	32
Hatanin Geldigi Metre(m)	3266
Hata Eni(mm)	7.25
Hata Boyu(mm)	13.16
Hata Alani(mm2)	95.41
Hata Sinifi	leke
Hatanin Geldigi Tarih	20.4.2023

Dok No:4008	Kalite No:FL
Hatanin Yatay Konumu(cm)	4
Hatanin Geldigi Metre(m)	3269
Hata Eni(mm)	9.67
Hata Boyu(mm)	7.25
Hata Alani(mm2)	70.11
Hata Sinifi	leke
Hatanin Geldigi Tarih	20.4.2023

**Merserize Makinesinde  
Tespit Edilen Kumas  
Hatalari**

Dok No:4008	Kalite No:FL
Hatanin Yatay Konumu(cm)	9
Hatanin Geldigi Metre(m)	3273
Hata Eni(mm)	5.64
Hata Boyu(mm)	8.59
Hata Alani(mm2)	48.45
Hata Sinifi	leke
Hatanin Geldigi Tarih	20.4.2023

Dok No:4008	Kalite No:FL
Hatanin Yatay Konumu(cm)	35
Hatanin Geldigi Metre(m)	3289
Hata Eni(mm)	5.91
Hata Boyu(mm)	10.47
Hata Alani(mm2)	61.88
Hata Sinifi	leke
Hatanin Geldigi Tarih	20.4.2023

Dok No:4008	Kalite No:FL
Hatanin Yatay Konumu(cm)	29
Hatanin Geldigi Metre(m)	3289
Hata Eni(mm)	5.91
Hata Boyu(mm)	15.31
Hata Alani(mm2)	90.48
Hata Sinifi	leke
Hatanin Geldigi Tarih	20.4.2023

Dok No:4008	Kalite No:FL
Hatanin Yatay Konumu(cm)	62
Hatanin Geldigi Metre(m)	3291
Hata Eni(mm)	7.25
Hata Boyu(mm)	13.7
Hata Alani(mm2)	99.32
Hata Sinifi	leke
Hatanin Geldigi Tarih	20.4.2023

**Merserize Makinesinde  
Tespit Edilen Kumas  
Hatalari**

Dok No:4008	Kalite No:FL
Hatanin Yatay Konumu(cm)	78
Hatanin Geldigi Metre(m)	3294
Hata Eni(mm)	11.55
Hata Boyu(mm)	11.01
Hata Alani(mm2)	127.17
Hata Sinifi	leke
Hatanin Geldigi Tarih	20.4.2023

Dok No:4008	Kalite No:FL
Hatanin Yatay Konumu(cm)	85
Hatanin Geldigi Metre(m)	3294
Hata Eni(mm)	10.74
Hata Boyu(mm)	8.06
Hata Alani(mm2)	86.56
Hata Sinifi	leke
Hatanin Geldigi Tarih	20.4.2023

Dok No:4008	Kalite No:FL
Hatanin Yatay Konumu(cm)	70
Hatanin Geldigi Metre(m)	3294
Hata Eni(mm)	8.86
Hata Boyu(mm)	5.64
Hata Alani(mm2)	49.97
Hata Sinifi	leke
Hatanin Geldigi Tarih	20.4.2023

Dok No:4008	Kalite No:FL
Hatanin Yatay Konumu(cm)	53
Hatanin Geldigi Metre(m)	3309
Hata Eni(mm)	44.31
Hata Boyu(mm)	14.23
Hata Alani(mm2)	630.53
Hata Sinifi	leke
Hatanin Geldigi Tarih	20.4.2023

**Merserize Makinesinde  
Tespit Edilen Kumas  
Hatalari**

Dok No:4008	Kalite No:FL
Hatanin Yatay Konumu(cm)	55
Hatanin Geldigi Metre(m)	3312
Hata Eni(mm)	6.18
Hata Boyu(mm)	4.3
Hata Alani(mm2)	26.57
Hata Sinifi	leke
Hatanin Geldigi Tarih	20.4.2023

Dok No:4008	Kalite No:FL
Hatanin Yatay Konumu(cm)	77
Hatanin Geldigi Metre(m)	3340
Hata Eni(mm)	16.65
Hata Boyu(mm)	10.21
Hata Alani(mm2)	170
Hata Sinifi	leke
Hatanin Geldigi Tarih	20.4.2023

Dok No:4008	Kalite No:FL
Hatanin Yatay Konumu(cm)	26
Hatanin Geldigi Metre(m)	3340
Hata Eni(mm)	5.1
Hata Boyu(mm)	5.37
Hata Alani(mm2)	27.39
Hata Sinifi	leke
Hatanin Geldigi Tarih	20.4.2023

Dok No:4008	Kalite No:FL
Hatanin Yatay Konumu(cm)	35
Hatanin Geldigi Metre(m)	3350
Hata Eni(mm)	4.3
Hata Boyu(mm)	4.3
Hata Alani(mm2)	18.49
Hata Sinifi	leke
Hatanin Geldigi Tarih	20.4.2023

**Merserize Makinesinde  
Tespit Edilen Kumas  
Hatalari**

Dok No:4008	Kalite No:FL
Hatanin Yatay Konumu(cm)	39
Hatanin Geldigi Metre(m)	3351
Hata Eni(mm)	6.98
Hata Boyu(mm)	3.22
Hata Alani(mm2)	22.48
Hata Sinifi	leke
Hatanin Geldigi Tarih	20.4.2023

Dok No:4008	Kalite No:FL
Hatanin Yatay Konumu(cm)	89
Hatanin Geldigi Metre(m)	3354
Hata Eni(mm)	4.57
Hata Boyu(mm)	11.28
Hata Alani(mm2)	51.55
Hata Sinifi	leke
Hatanin Geldigi Tarih	20.4.2023

Dok No:4008	Kalite No:FL
Hatanin Yatay Konumu(cm)	61
Hatanin Geldigi Metre(m)	3358
Hata Eni(mm)	7.79
Hata Boyu(mm)	18.53
Hata Alani(mm2)	144.35
Hata Sinifi	leke
Hatanin Geldigi Tarih	20.4.2023

Dok No:4008	Kalite No:FL
Hatanin Yatay Konumu(cm)	51
Hatanin Geldigi Metre(m)	3396
Hata Eni(mm)	6.98
Hata Boyu(mm)	11.55
Hata Alani(mm2)	80.62
Hata Sinifi	leke
Hatanin Geldigi Tarih	20.4.2023

**Merserize Makinesinde  
Tespit Edilen Kumas  
Hatalari**

Dok No:4008	Kalite No:FL
Hatanin Yatay Konumu(cm)	5
Hatanin Geldigi Metre(m)	3414
Hata Eni(mm)	4.03
Hata Boyu(mm)	4.57
Hata Alani(mm2)	18.42
Hata Sinifi	leke
Hatanin Geldigi Tarih	20.4.2023

Dok No:4008	Kalite No:FL
Hatanin Yatay Konumu(cm)	26
Hatanin Geldigi Metre(m)	3424
Hata Eni(mm)	77.34
Hata Boyu(mm)	23.36
Hata Alani(mm2)	1806.66
Hata Sinifi	leke
Hatanin Geldigi Tarih	20.4.2023

Dok No:4008	Kalite No:FL
Hatanin Yatay Konumu(cm)	59
Hatanin Geldigi Metre(m)	3428
Hata Eni(mm)	8.06
Hata Boyu(mm)	12.89
Hata Alani(mm2)	103.89
Hata Sinifi	leke
Hatanin Geldigi Tarih	20.4.2023

Dok No:4008	Kalite No:FL
Hatanin Yatay Konumu(cm)	44
Hatanin Geldigi Metre(m)	3429
Hata Eni(mm)	7.79
Hata Boyu(mm)	5.1
Hata Alani(mm2)	39.73
Hata Sinifi	leke
Hatanin Geldigi Tarih	20.4.2023



**Merserize Makinesinde  
Tespit Edilen Kumas  
Hatalari**

Dok No:4008	Kalite No:FL
Hatanin Yatay Konumu(cm)	27
Hatanin Geldigi Metre(m)	3434
Hata Eni(mm)	4.3
Hata Boyu(mm)	3.22
Hata Alani(mm2)	13.85
Hata Sinifi	leke
Hatanin Geldigi Tarih	20.4.2023

Dok No:4008	Kalite No:FL
Hatanin Yatay Konumu(cm)	58
Hatanin Geldigi Metre(m)	3448
Hata Eni(mm)	9.13
Hata Boyu(mm)	19.87
Hata Alani(mm2)	181.41
Hata Sinifi	leke
Hatanin Geldigi Tarih	20.4.2023

Dok No:4008	Kalite No:FL
Hatanin Yatay Konumu(cm)	24
Hatanin Geldigi Metre(m)	3448
Hata Eni(mm)	6.18
Hata Boyu(mm)	10.21
Hata Alani(mm2)	63.1
Hata Sinifi	leke
Hatanin Geldigi Tarih	20.4.2023

Dok No:4008	Kalite No:FL
Hatanin Yatay Konumu(cm)	101
Hatanin Geldigi Metre(m)	3449
Hata Eni(mm)	5.91
Hata Boyu(mm)	4.03
Hata Alani(mm2)	23.82
Hata Sinifi	leke
Hatanin Geldigi Tarih	20.4.2023

**Merserize Makinesinde  
Tespit Edilen Kumas  
Hatalari**

Dok No:4008	Kalite No:FL
Hatanin Yatay Konumu(cm)	21
Hatanin Geldigi Metre(m)	3450
Hata Eni(mm)	10.21
Hata Boyu(mm)	4.57
Hata Alani(mm2)	46.66
Hata Sinifi	leke
Hatanin Geldigi Tarih	20.4.2023

Dok No:4008	Kalite No:FL
Hatanin Yatay Konumu(cm)	77
Hatanin Geldigi Metre(m)	3451
Hata Eni(mm)	7.52
Hata Boyu(mm)	8.33
Hata Alani(mm2)	62.64
Hata Sinifi	leke
Hatanin Geldigi Tarih	20.4.2023

Dok No:4008	Kalite No:FL
Hatanin Yatay Konumu(cm)	57
Hatanin Geldigi Metre(m)	3496
Hata Eni(mm)	6.71
Hata Boyu(mm)	9.94
Hata Alani(mm2)	66.7
Hata Sinifi	leke
Hatanin Geldigi Tarih	20.4.2023

Dok No:4008	Kalite No:FL
Hatanin Yatay Konumu(cm)	60
Hatanin Geldigi Metre(m)	3496
Hata Eni(mm)	9.4
Hata Boyu(mm)	16.11
Hata Alani(mm2)	151.43
Hata Sinifi	leke
Hatanin Geldigi Tarih	20.4.2023

**Merserize Makinesinde  
Tespit Edilen Kumas  
Hatalari**

Dok No:4008	Kalite No:FL
Hatanin Yatay Konumu(cm)	13
Hatanin Geldigi Metre(m)	3502
Hata Eni(mm)	17.72
Hata Boyu(mm)	69.82
Hata Alani(mm2)	1237.21
Hata Sinifi	leke
Hatanin Geldigi Tarih	20.4.2023

Dok No:4008	Kalite No:FL
Hatanin Yatay Konumu(cm)	13
Hatanin Geldigi Metre(m)	3502
Hata Eni(mm)	17.72
Hata Boyu(mm)	69.82
Hata Alani(mm2)	1237.21
Hata Sinifi	leke
Hatanin Geldigi Tarih	20.4.2023

Dok No:4008	Kalite No:FL
Hatanin Yatay Konumu(cm)	13
Hatanin Geldigi Metre(m)	3502
Hata Eni(mm)	17.72
Hata Boyu(mm)	69.82
Hata Alani(mm2)	1237.21
Hata Sinifi	leke
Hatanin Geldigi Tarih	20.4.2023

Dok No:4008	Kalite No:FL
Hatanin Yatay Konumu(cm)	58
Hatanin Geldigi Metre(m)	3527
Hata Eni(mm)	5.91
Hata Boyu(mm)	2.95
Hata Alani(mm2)	17.43
Hata Sinifi	leke
Hatanin Geldigi Tarih	20.4.2023

**Merserize Makinesinde  
Tespit Edilen Kumas  
Hatalari**

Dok No:4008	Kalite No:FL
Hatanin Yatay Konumu(cm)	89
Hatanin Geldigi Metre(m)	3530
Hata Eni(mm)	10.21
Hata Boyu(mm)	5.91
Hata Alani(mm2)	60.34
Hata Sinifi	leke
Hatanin Geldigi Tarih	20.4.2023

Dok No:4008	Kalite No:FL
Hatanin Yatay Konumu(cm)	67
Hatanin Geldigi Metre(m)	3532
Hata Eni(mm)	4.3
Hata Boyu(mm)	3.22
Hata Alani(mm2)	13.85
Hata Sinifi	leke
Hatanin Geldigi Tarih	20.4.2023

Dok No:4008	Kalite No:FL
Hatanin Yatay Konumu(cm)	55
Hatanin Geldigi Metre(m)	3544
Hata Eni(mm)	5.37
Hata Boyu(mm)	3.76
Hata Alani(mm2)	20.19
Hata Sinifi	leke
Hatanin Geldigi Tarih	20.4.2023

Dok No:4008	Kalite No:FL
Hatanin Yatay Konumu(cm)	83
Hatanin Geldigi Metre(m)	3554
Hata Eni(mm)	5.1
Hata Boyu(mm)	7.79
Hata Alani(mm2)	39.73
Hata Sinifi	leke
Hatanin Geldigi Tarih	20.4.2023

**Merserize Makinesinde  
Tespit Edilen Kumas  
Hatalari**

Dok No:4008	Kalite No:FL
Hatanin Yatay Konumu(cm)	68
Hatanin Geldigi Metre(m)	3554
Hata Eni(mm)	4.03
Hata Boyu(mm)	4.03
Hata Alani(mm2)	16.24
Hata Sinifi	leke
Hatanin Geldigi Tarih	20.4.2023

Dok No:4008	Kalite No:FL
Hatanin Yatay Konumu(cm)	38
Hatanin Geldigi Metre(m)	3558
Hata Eni(mm)	5.91
Hata Boyu(mm)	8.33
Hata Alani(mm2)	49.23
Hata Sinifi	leke
Hatanin Geldigi Tarih	20.4.2023

Dok No:4008	Kalite No:FL
Hatanin Yatay Konumu(cm)	8
Hatanin Geldigi Metre(m)	3560
Hata Eni(mm)	6.98
Hata Boyu(mm)	11.55
Hata Alani(mm2)	80.62
Hata Sinifi	leke
Hatanin Geldigi Tarih	20.4.2023

Dok No:4008	Kalite No:FL
Hatanin Yatay Konumu(cm)	26
Hatanin Geldigi Metre(m)	3562
Hata Eni(mm)	5.37
Hata Boyu(mm)	5.91
Hata Alani(mm2)	31.74
Hata Sinifi	leke
Hatanin Geldigi Tarih	20.4.2023

**Merserize Makinesinde  
Tespit Edilen Kumas  
Hatalari**

Dok No:4008	Kalite No:FL
Hatanin Yatay Konumu(cm)	18
Hatanin Geldigi Metre(m)	3564
Hata Eni(mm)	9.4
Hata Boyu(mm)	3.22
Hata Alani(mm2)	30.27
Hata Sinifi	leke
Hatanin Geldigi Tarih	20.4.2023

Dok No:4008	Kalite No:FL
Hatanin Yatay Konumu(cm)	17
Hatanin Geldigi Metre(m)	3580
Hata Eni(mm)	5.64
Hata Boyu(mm)	7.52
Hata Alani(mm2)	42.41
Hata Sinifi	leke
Hatanin Geldigi Tarih	20.4.2023

Dok No:4008	Kalite No:FL
Hatanin Yatay Konumu(cm)	28
Hatanin Geldigi Metre(m)	3584
Hata Eni(mm)	9.67
Hata Boyu(mm)	19.6
Hata Alani(mm2)	189.53
Hata Sinifi	leke
Hatanin Geldigi Tarih	20.4.2023

Dok No:4008	Kalite No:FL
Hatanin Yatay Konumu(cm)	14
Hatanin Geldigi Metre(m)	3585
Hata Eni(mm)	6.71
Hata Boyu(mm)	11.82
Hata Alani(mm2)	79.31
Hata Sinifi	leke
Hatanin Geldigi Tarih	20.4.2023

**Merserize Makinesinde  
Tespit Edilen Kumas  
Hatalari**

Dok No:4008	Kalite No:FL
Hatanin Yatay Konumu(cm)	97
Hatanin Geldigi Metre(m)	3603
Hata Eni(mm)	5.37
Hata Boyu(mm)	3.49
Hata Alani(mm2)	18.74
Hata Sinifi	leke
Hatanin Geldigi Tarih	20.4.2023

Dok No:4008	Kalite No:FL
Hatanin Yatay Konumu(cm)	99
Hatanin Geldigi Metre(m)	3608
Hata Eni(mm)	6.98
Hata Boyu(mm)	3.76
Hata Alani(mm2)	26.24
Hata Sinifi	leke
Hatanin Geldigi Tarih	20.4.2023

Dok No:4008	Kalite No:FL
Hatanin Yatay Konumu(cm)	37
Hatanin Geldigi Metre(m)	3614
Hata Eni(mm)	5.64
Hata Boyu(mm)	9.67
Hata Alani(mm2)	54.54
Hata Sinifi	leke
Hatanin Geldigi Tarih	20.4.2023

Dok No:4008	Kalite No:FL
Hatanin Yatay Konumu(cm)	31
Hatanin Geldigi Metre(m)	3638
Hata Eni(mm)	8.59
Hata Boyu(mm)	5.91
Hata Alani(mm2)	50.77
Hata Sinifi	leke
Hatanin Geldigi Tarih	20.4.2023

**Merserize Makinesinde  
Tespit Edilen Kumas  
Hatalari**

Dok No:4008	Kalite No:FL
Hatanin Yatay Konumu(cm)	104
Hatanin Geldigi Metre(m)	3648
Hata Eni(mm)	30.88
Hata Boyu(mm)	6.71
Hata Alani(mm2)	207.2
Hata Sinifi	leke
Hatanin Geldigi Tarih	20.4.2023

Dok No:4008	Kalite No:FL
Hatanin Yatay Konumu(cm)	42
Hatanin Geldigi Metre(m)	3671
Hata Eni(mm)	5.1
Hata Boyu(mm)	4.3
Hata Alani(mm2)	21.93
Hata Sinifi	leke
Hatanin Geldigi Tarih	20.4.2023

Dok No:4008	Kalite No:FL
Hatanin Yatay Konumu(cm)	30
Hatanin Geldigi Metre(m)	3696
Hata Eni(mm)	3.76
Hata Boyu(mm)	3.22
Hata Alani(mm2)	12.11
Hata Sinifi	leke
Hatanin Geldigi Tarih	20.4.2023

Dok No:4008	Kalite No:FL
Hatanin Yatay Konumu(cm)	73
Hatanin Geldigi Metre(m)	3697
Hata Eni(mm)	5.64
Hata Boyu(mm)	12.35
Hata Alani(mm2)	69.65
Hata Sinifi	leke
Hatanin Geldigi Tarih	20.4.2023



**Merserize Makinesinde  
Tespit Edilen Kumas  
Hatalari**

Dok No:4008	Kalite No:FL
Hatanin Yatay Konumu(cm)	85
Hatanin Geldigi Metre(m)	3709
Hata Eni(mm)	5.37
Hata Boyu(mm)	4.3
Hata Alani(mm2)	23.09
Hata Sinifi	leke
Hatanin Geldigi Tarih	20.4.2023

Dok No:4008	Kalite No:FL
Hatanin Yatay Konumu(cm)	60
Hatanin Geldigi Metre(m)	3720
Hata Eni(mm)	6.18
Hata Boyu(mm)	11.28
Hata Alani(mm2)	69.71
Hata Sinifi	leke
Hatanin Geldigi Tarih	20.4.2023

Dok No:4008	Kalite No:FL
Hatanin Yatay Konumu(cm)	66
Hatanin Geldigi Metre(m)	3730
Hata Eni(mm)	7.25
Hata Boyu(mm)	12.62
Hata Alani(mm2)	91.49
Hata Sinifi	leke
Hatanin Geldigi Tarih	20.4.2023

Dok No:4008	Kalite No:FL
Hatanin Yatay Konumu(cm)	3
Hatanin Geldigi Metre(m)	3731
Hata Eni(mm)	7.79
Hata Boyu(mm)	5.1
Hata Alani(mm2)	39.73
Hata Sinifi	leke
Hatanin Geldigi Tarih	20.4.2023

**Merserize Makinesinde  
Tespit Edilen Kumas  
Hatalari**

Dok No:4008	Kalite No:FL
Hatanin Yatay Konumu(cm)	32
Hatanin Geldigi Metre(m)	3738
Hata Eni(mm)	6.98
Hata Boyu(mm)	12.62
Hata Alani(mm2)	88.09
Hata Sinifi	leke
Hatanin Geldigi Tarih	20.4.2023

Dok No:4008	Kalite No:FL
Hatanin Yatay Konumu(cm)	23
Hatanin Geldigi Metre(m)	3738
Hata Eni(mm)	5.64
Hata Boyu(mm)	4.03
Hata Alani(mm2)	22.73
Hata Sinifi	leke
Hatanin Geldigi Tarih	20.4.2023

Dok No:4008	Kalite No:FL
Hatanin Yatay Konumu(cm)	36
Hatanin Geldigi Metre(m)	3740
Hata Eni(mm)	7.52
Hata Boyu(mm)	3.76
Hata Alani(mm2)	28.28
Hata Sinifi	leke
Hatanin Geldigi Tarih	20.4.2023

Dok No:4008	Kalite No:FL
Hatanin Yatay Konumu(cm)	109
Hatanin Geldigi Metre(m)	3760
Hata Eni(mm)	5.91
Hata Boyu(mm)	22.56
Hata Alani(mm2)	133.33
Hata Sinifi	leke
Hatanin Geldigi Tarih	20.4.2023

**Merserize Makinesinde  
Tespit Edilen Kumas  
Hatalari**

Dok No:4008	Kalite No:FL
Hatanin Yatay Konumu(cm)	109
Hatanin Geldigi Metre(m)	3760
Hata Eni(mm)	6.98
Hata Boyu(mm)	9.94
Hata Alani(mm2)	69.38
Hata Sinifi	leke
Hatanin Geldigi Tarih	20.4.2023

Dok No:4008	Kalite No:FL
Hatanin Yatay Konumu(cm)	94
Hatanin Geldigi Metre(m)	3784
Hata Eni(mm)	5.37
Hata Boyu(mm)	3.22
Hata Alani(mm2)	17.29
Hata Sinifi	leke
Hatanin Geldigi Tarih	20.4.2023

Dok No:4008	Kalite No:FL
Hatanin Yatay Konumu(cm)	92
Hatanin Geldigi Metre(m)	3788
Hata Eni(mm)	5.37
Hata Boyu(mm)	3.49
Hata Alani(mm2)	18.74
Hata Sinifi	leke
Hatanin Geldigi Tarih	20.4.2023

Dok No:4008	Kalite No:FL
Hatanin Yatay Konumu(cm)	14
Hatanin Geldigi Metre(m)	3790
Hata Eni(mm)	3.49
Hata Boyu(mm)	5.37
Hata Alani(mm2)	18.74
Hata Sinifi	leke
Hatanin Geldigi Tarih	20.4.2023

**Merserize Makinesinde  
Tespit Edilen Kumas  
Hatalari**

Dok No:4008	Kalite No:FL
Hatanin Yatay Konumu(cm)	15
Hatanin Geldigi Metre(m)	3806
Hata Eni(mm)	8.59
Hata Boyu(mm)	7.25
Hata Alani(mm2)	62.28
Hata Sinifi	leke
Hatanin Geldigi Tarih	20.4.2023

Dok No:4008	Kalite No:FL
Hatanin Yatay Konumu(cm)	50
Hatanin Geldigi Metre(m)	3808
Hata Eni(mm)	4.83
Hata Boyu(mm)	9.67
Hata Alani(mm2)	46.71
Hata Sinifi	leke
Hatanin Geldigi Tarih	20.4.2023

Dok No:4008	Kalite No:FL
Hatanin Yatay Konumu(cm)	22
Hatanin Geldigi Metre(m)	3809
Hata Eni(mm)	22.83
Hata Boyu(mm)	11.82
Hata Alani(mm2)	269.85
Hata Sinifi	leke
Hatanin Geldigi Tarih	20.4.2023

Dok No:4008	Kalite No:FL
Hatanin Yatay Konumu(cm)	8
Hatanin Geldigi Metre(m)	3809
Hata Eni(mm)	5.64
Hata Boyu(mm)	5.1
Hata Alani(mm2)	28.76
Hata Sinifi	leke
Hatanin Geldigi Tarih	20.4.2023

**Merserize Makinesinde  
Tespit Edilen Kumas  
Hatalari**

Dok No:4008	Kalite No:FL
Hatanin Yatay Konumu(cm)	70
Hatanin Geldigi Metre(m)	3814
Hata Eni(mm)	10.47
Hata Boyu(mm)	6.71
Hata Alani(mm2)	70.25
Hata Sinifi	leke
Hatanin Geldigi Tarih	20.4.2023

Dok No:4008	Kalite No:FL
Hatanin Yatay Konumu(cm)	99
Hatanin Geldigi Metre(m)	3818
Hata Eni(mm)	5.37
Hata Boyu(mm)	4.57
Hata Alani(mm2)	24.54
Hata Sinifi	leke
Hatanin Geldigi Tarih	20.4.2023

Dok No:4008	Kalite No:FL
Hatanin Yatay Konumu(cm)	87
Hatanin Geldigi Metre(m)	3824
Hata Eni(mm)	5.91
Hata Boyu(mm)	11.55
Hata Alani(mm2)	68.26
Hata Sinifi	leke
Hatanin Geldigi Tarih	20.4.2023

Dok No:4008	Kalite No:FL
Hatanin Yatay Konumu(cm)	13
Hatanin Geldigi Metre(m)	3825
Hata Eni(mm)	10.47
Hata Boyu(mm)	22.29
Hata Alani(mm2)	233.38
Hata Sinifi	leke
Hatanin Geldigi Tarih	20.4.2023

**Merserize Makinesinde  
Tespit Edilen Kumas  
Hatalari**

Dok No:4008	Kalite No:FL
Hatanin Yatay Konumu(cm)	35
Hatanin Geldigi Metre(m)	3836
Hata Eni(mm)	4.83
Hata Boyu(mm)	3.49
Hata Alani(mm2)	16.86
Hata Sinifi	leke
Hatanin Geldigi Tarih	20.4.2023

Dok No:4008	Kalite No:FL
Hatanin Yatay Konumu(cm)	15
Hatanin Geldigi Metre(m)	3865
Hata Eni(mm)	7.25
Hata Boyu(mm)	17.99
Hata Alani(mm2)	130.43
Hata Sinifi	leke
Hatanin Geldigi Tarih	20.4.2023

Dok No:4008	Kalite No:FL
Hatanin Yatay Konumu(cm)	83
Hatanin Geldigi Metre(m)	3868
Hata Eni(mm)	8.06
Hata Boyu(mm)	4.03
Hata Alani(mm2)	32.48
Hata Sinifi	leke
Hatanin Geldigi Tarih	20.4.2023

Dok No:4008	Kalite No:FL
Hatanin Yatay Konumu(cm)	98
Hatanin Geldigi Metre(m)	3880
Hata Eni(mm)	5.64
Hata Boyu(mm)	4.3
Hata Alani(mm2)	24.25
Hata Sinifi	leke
Hatanin Geldigi Tarih	20.4.2023

**Merserize Makinesinde  
Tespit Edilen Kumas  
Hatalari**

Dok No:4008	Kalite No:FL
Hatanin Yatay Konumu(cm)	88
Hatanin Geldigi Metre(m)	3885
Hata Eni(mm)	8.06
Hata Boyu(mm)	11.55
Hata Alani(mm2)	93.09
Hata Sinifi	leke
Hatanin Geldigi Tarih	20.4.2023

Dok No:4008	Kalite No:FL
Hatanin Yatay Konumu(cm)	20
Hatanin Geldigi Metre(m)	3885
Hata Eni(mm)	19.07
Hata Boyu(mm)	6.45
Hata Alani(mm2)	123
Hata Sinifi	leke
Hatanin Geldigi Tarih	20.4.2023

Dok No:4008	Kalite No:FL
Hatanin Yatay Konumu(cm)	78
Hatanin Geldigi Metre(m)	3912
Hata Eni(mm)	5.91
Hata Boyu(mm)	4.57
Hata Alani(mm2)	27.01
Hata Sinifi	leke
Hatanin Geldigi Tarih	20.4.2023

Dok No:4008	Kalite No:FL
Hatanin Yatay Konumu(cm)	87
Hatanin Geldigi Metre(m)	3913
Hata Eni(mm)	36.52
Hata Boyu(mm)	8.86
Hata Alani(mm2)	323.57
Hata Sinifi	leke
Hatanin Geldigi Tarih	20.4.2023

**Merserize Makinesinde  
Tespit Edilen Kumas  
Hatalari**

Dok No:4008	Kalite No:FL
Hatanin Yatay Konumu(cm)	96
Hatanin Geldigi Metre(m)	3928
Hata Eni(mm)	8.59
Hata Boyu(mm)	4.83
Hata Alani(mm2)	41.49
Hata Sinifi	leke
Hatanin Geldigi Tarih	20.4.2023

Dok No:4008	Kalite No:FL
Hatanin Yatay Konumu(cm)	24
Hatanin Geldigi Metre(m)	3936
Hata Eni(mm)	4.83
Hata Boyu(mm)	3.76
Hata Alani(mm2)	18.16
Hata Sinifi	leke
Hatanin Geldigi Tarih	20.4.2023

Dok No:4008	Kalite No:FL
Hatanin Yatay Konumu(cm)	67
Hatanin Geldigi Metre(m)	3948
Hata Eni(mm)	5.91
Hata Boyu(mm)	3.76
Hata Alani(mm2)	22.22
Hata Sinifi	leke
Hatanin Geldigi Tarih	20.4.2023

Dok No:4008	Kalite No:FL
Hatanin Yatay Konumu(cm)	71
Hatanin Geldigi Metre(m)	3948
Hata Eni(mm)	9.67
Hata Boyu(mm)	5.1
Hata Alani(mm2)	49.32
Hata Sinifi	leke
Hatanin Geldigi Tarih	20.4.2023