




스토리보드

---

# 맥도날드 앱 리뉴얼

---



작성자: 정예은

# 목차

## INDEX

1. 앱 소개

2. 플로우 차트

3. 스토리보드

- 메인
- 메뉴
- 쿠폰
- 주문
- 마이페이지
- 설정

# 앱 소개

## 1. 앱 소개

### 앱 이름

맥도날드 모바일 앱

### 디자인 컨셉

브랜드 대표 컬러인 노란색과 붉은색을 사용하여 밝은 느낌을 주고 구매욕구를 불러일으키도록 하였습니다.

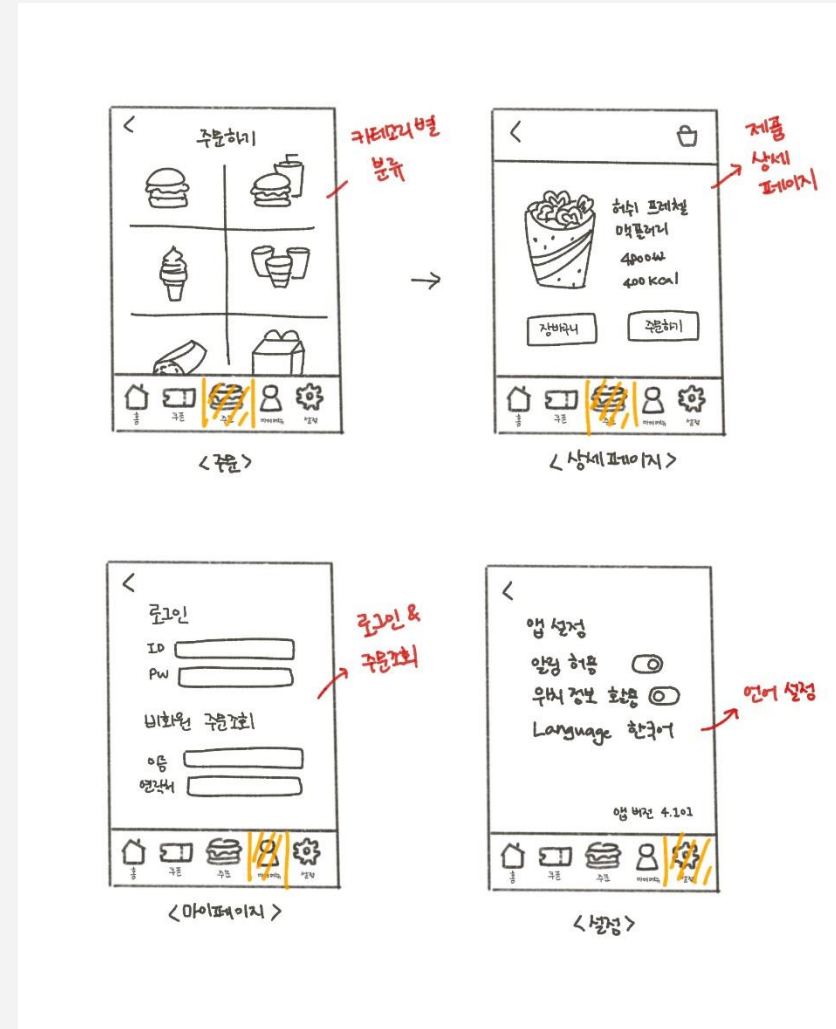
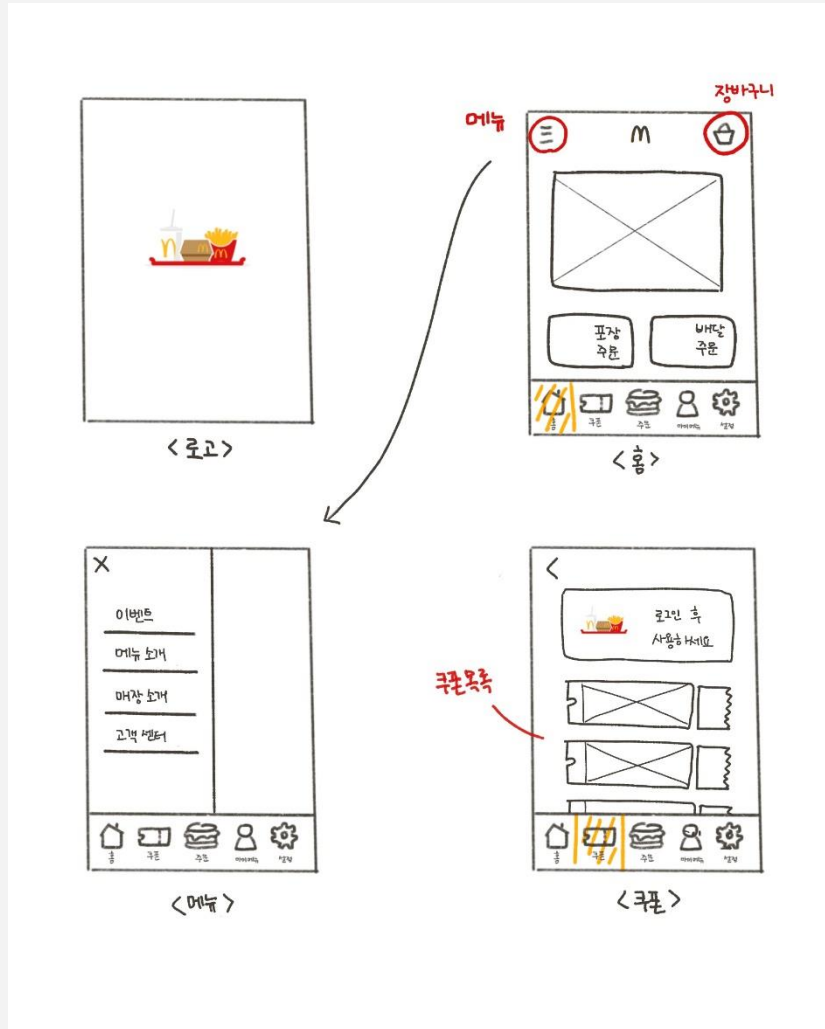
### 기획의도

기존에 두개로 나뉘어진 맥도날드 앱과 맥딜리버리 앱을 하나로 합친 어플로, 각종 프로모션 확인과 배달, 포장 주문을 한번에 할 수 있도록 제작하였습니다.



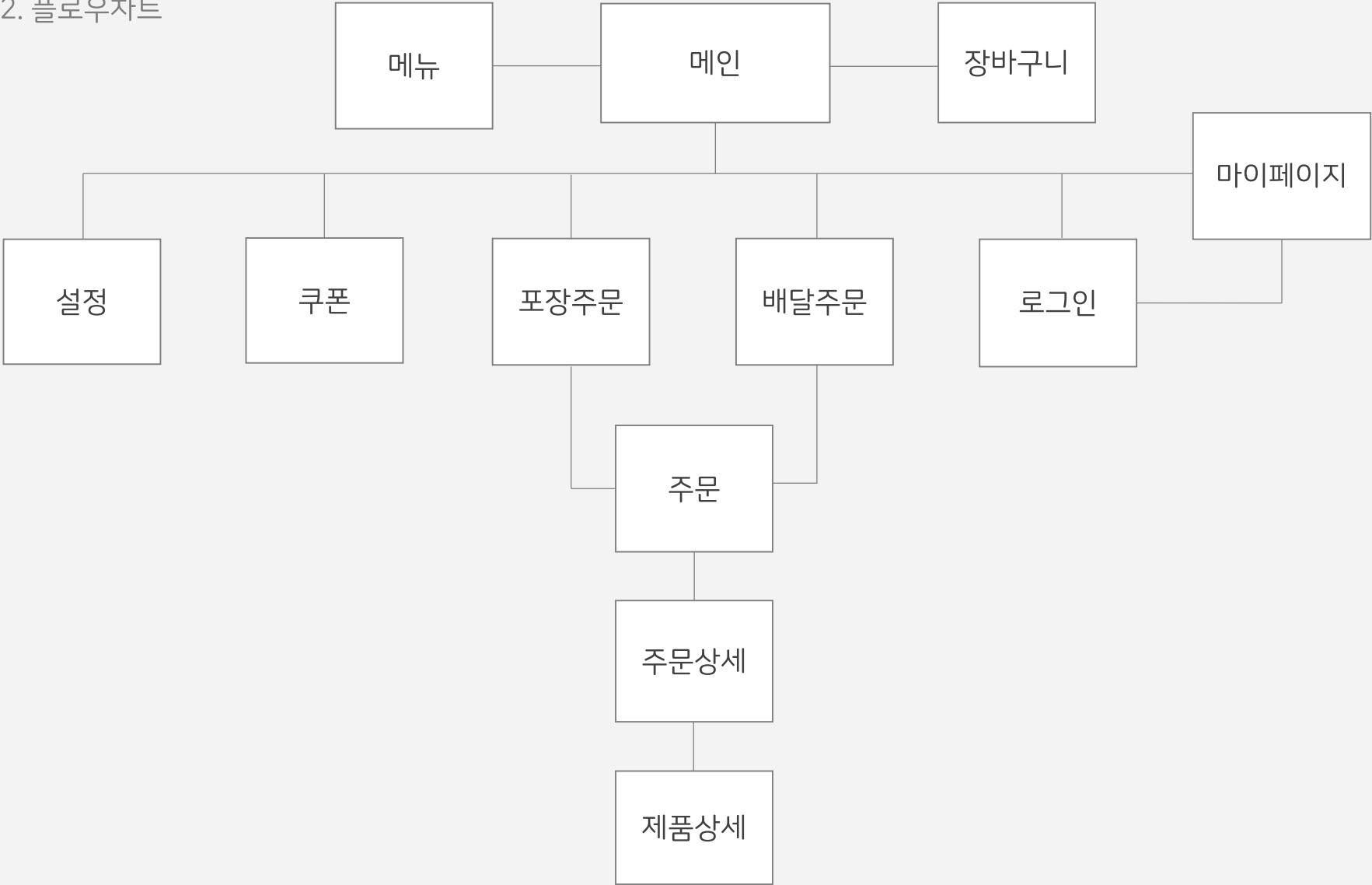
# 페이퍼 프로토타입

## 1.앱 소개



# 플로우차트

2. 플로우차트



# 메인

## 3. 스토리보드



- 1 메뉴를 볼 수 있는 링크가 연결되어 있다.
- 2 장바구니로 연결된다.
- 3 포장 주문 페이지로 이동한다.
- 4 배달 주문 페이지로 이동한다.
- 5 로그인 페이지로 링크가 연결되어 있다.
- 6 하단 메뉴바 - 각 메뉴를 클릭할 수 있다.

# 쿠폰

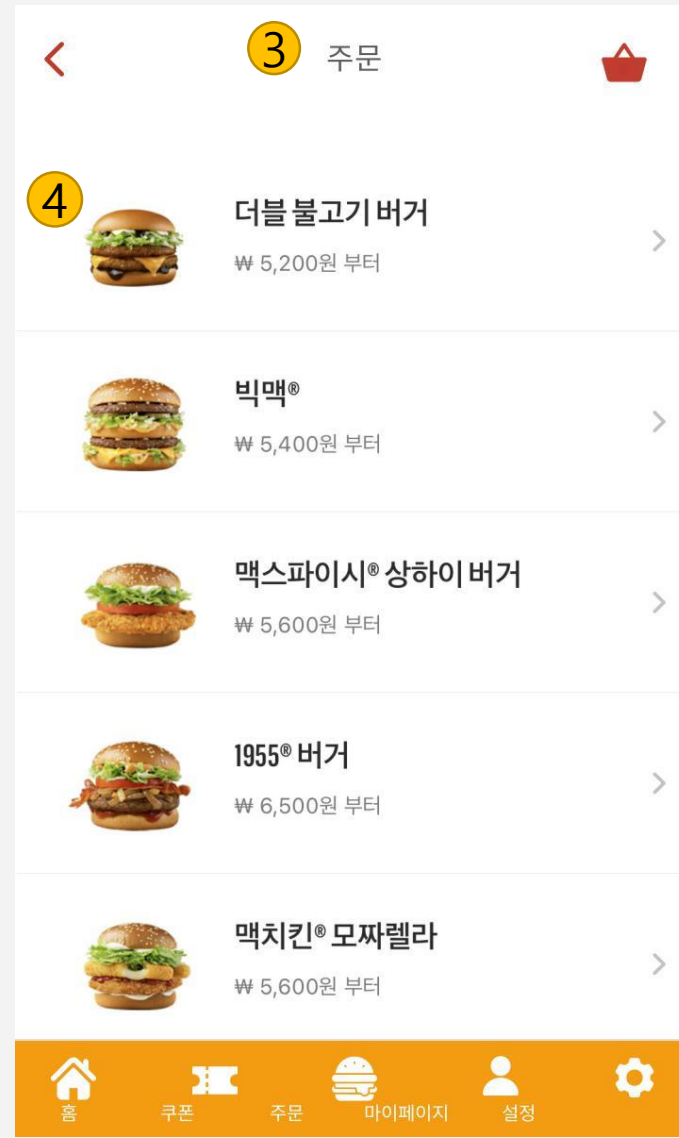
## 3. 스토리보드



- 1 쿠폰 페이지이다.
- 2 로그인 페이지로 이동한다.
- 3 쿠폰 상세 페이지로 이동하여 다운로드 할 수 있다.

# 주문

## 3. 스토리보드



- 1 주문 페이지 이다.
- 2 카테고리별 상세 페이지로 이동한다.
- 3 카테고리 상세 페이지 이다.
- 4 제품 상세 페이지로 이동한다.



# 주문 상세페이지

## 3. 스토리보드



- 1 제품 상세페이지 이다.
- 2 장바구니에 상품을 담을 수 있다.
- 3 바로 주문 할 수 있다.
- 4 영양정보와 알러지 유발 성분이 기재되어있다.

# 마이페이지

## 3. 스토리보드

< 1 마이페이지

2 로그인

아이디

비밀번호

로그인

3 회원가입

4 비회원 주문조회

이름

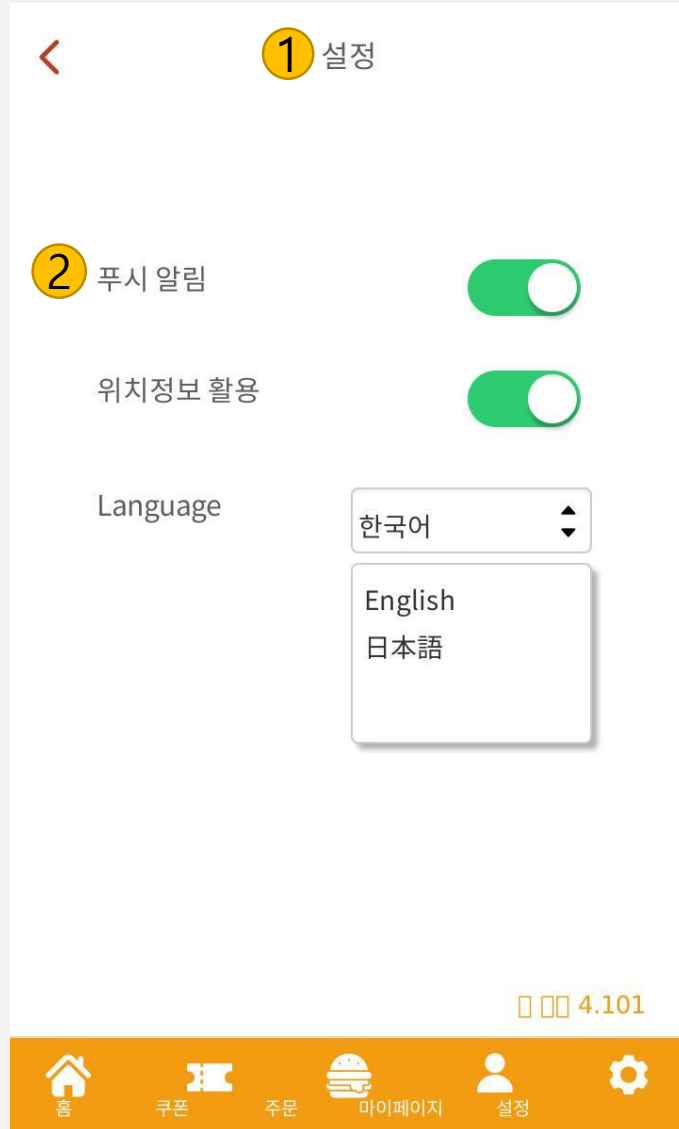
전화번호

홈 쿠폰 주문 마이페이지 설정

- 1 마이페이지 화면이다.
- 2 로그인을 할 수 있다.
- 3 회원가입 창으로 이동한다.
- 4 비회원 주문 조회를 할 수 있다.

# 설정

## 3. 스토리보드



1 환경설정 페이지 이다.

2 여러가지 설정을 변경할 수 있다.

---

THANK YOU

---