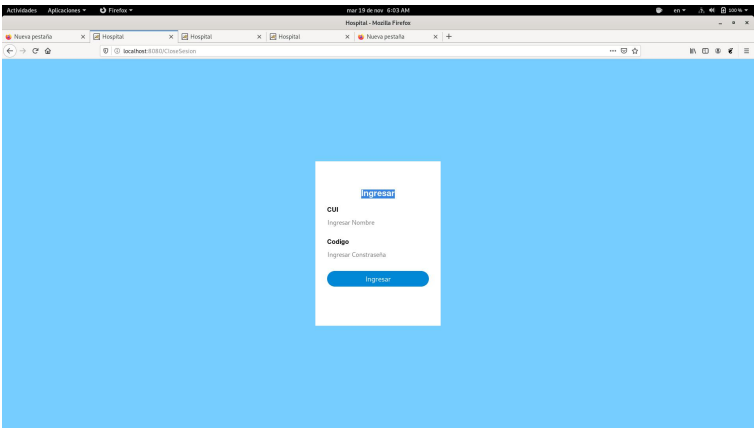


MANUAL DE USUARIO

Login



En el login el usuario ingresara sus cui y codigo para poder ingresar al sistema de lo contrario no podra, esto si el tiene acceso al sistema segun sea su puesto en lla empresa.

Area de Administracion

Es el conjunto de paginas que podra usar el administrador del hospital en el podra agregar nuevas areas, agregar habitaciones, contratar a empleados que sean parte del personal de administracion, asignar el costo de operacion del hospital.

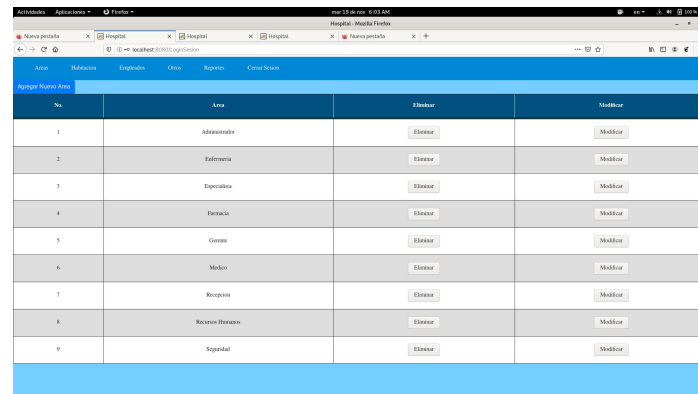
EMPLEADOS

Hospital - Nueva Piedad										
Empleado										
ID	Nombre	CUI	Edad	Sexo	Salario	Tipo	Estado	Eliminar	Actualizar	Modificar
1	Armando Armas	1111	0.1	0.05	10000.0	Administrador	Activo	Eliminar	Actualizar	Modificar
2	Andres Montero	2222	0.0	0.0	5000.0	Recursos Humanos	Activo	Eliminar	Actualizar	Modificar
3	Andres Gonzalez	3333	0.07	0.05	4500.0	Gerente	Activo	Eliminar	Actualizar	Modificar

HABITACIONES

Hospital - Nueva Piedad						
Habitaciones						
ID	Paciente	Estado	Costo	Costo	Eliminar	Modificar
1	1	Habitado	80.0	80.0	Eliminar	Modificar
2	1	Habitado	50.25	85.0	Eliminar	Modificar
4	0	Habitado	85.5	100.0	Eliminar	Modificar
5	0	Habitado	50.0	65.25	Eliminar	Modificar
6	0	Habitado	55.0	85.0	Eliminar	Modificar
7	0	Habitado	80.0	100.0	Eliminar	Modificar

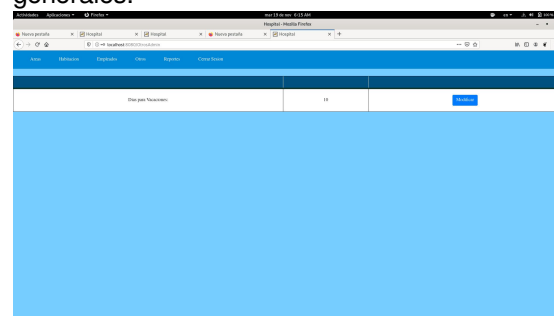
Areas



Nº.	Area	Eliminar	Modificar
1	Administrativo	Eliminar	Modificar
2	Enfermeria	Eliminar	Modificar
3	Operaciones	Eliminar	Modificar
4	Farmacía	Eliminar	Modificar
5	Genio	Eliminar	Modificar
6	Médico	Eliminar	Modificar
7	Recepcion	Eliminar	Modificar
8	Recursos Humanos	Eliminar	Modificar
9	Seguridad	Eliminar	Modificar

Reportes

En este area el administrador visualiza los reportes a los que el tiene acceso estos son muy generales.

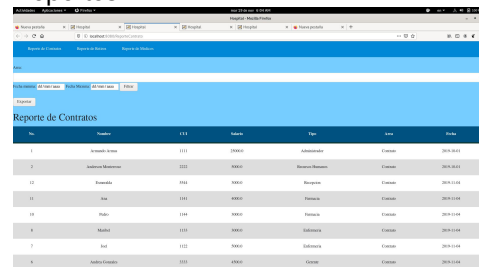


Area	Reporte
Administrativo	Reporte de Contratos

Area de Recursos Humanos

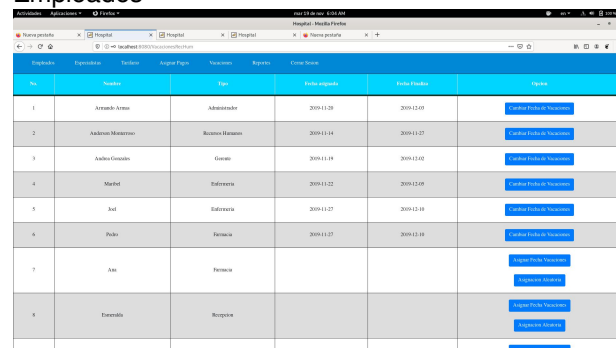
En este area el usuario podra contratar personal para el hospital, asignar pagos para empleados, agregar informacion para el tarifario de operaciones, agregar medicos especialista, asignar vacaciones para los empleados y por ultimo visualizar los reportes asigandos.

Reportes



ID	Nombre	ID	Salario	Tipos	Area	Fecha
1	Juancho Arana	111	50000	Administrativo	Contrato	2019-11-20
2	Juancho Martinez	112	50000	Recursos Humanos	Contrato	2019-11-21
13	Enfermeria	113	50000	Recepcion	Contrato	2019-11-22
14	Juan	114	50000	Farmacía	Contrato	2019-11-23
15	Medico	115	50000	Farmacía	Contrato	2019-11-24
6	Medico	116	50000	Enfermeria	Contrato	2019-11-25
7	Juan	117	50000	Enfermeria	Contrato	2019-11-26
8	Juancho Gonzalez	118	50000	Genio	Contrato	2019-11-27

Empleados



ID	Nombre	Tipos	Fecha Empleado	Fecha Fin de Empleado	Estado
1	Juancho Arana	Administrativo	2019-11-20	2019-12-01	Ver Estado de Empleado
2	Juancho Martinez	Recursos Humanos	2019-11-21	2019-12-02	Ver Estado de Empleado
3	Juancho Gonzalez	Genio	2019-11-22	2019-12-03	Ver Estado de Empleado
4	Medico	Enfermeria	2019-11-23	2019-12-04	Ver Estado de Empleado
5	Juan	Enfermeria	2019-11-24	2019-12-05	Ver Estado de Empleado
6	Medico	Farmacía	2019-11-25	2019-12-06	Ver Estado de Empleado
7	Juan	Farmacía			Ver Estado de Empleado
8	Enfermeria	Recepcion			Ver Estado de Empleado

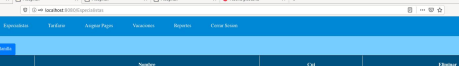
Pagos de empleados

[illegible]

Especialistas

[illegible]

Tarifario



The screenshot shows a web browser window with the address bar displaying 'http://10.0.0.1:8080/hypothesis'. The page title is 'Hypothese - Personalized Active Learning'. The page content features a table with the following data:

Name	Number
Personalized Active	2020
Algorithms/Statistics	2021

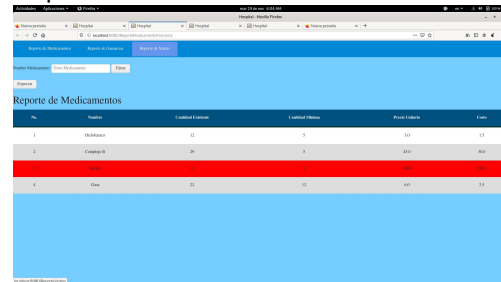
Vacaciones

[illegible]

Area de Farmacia

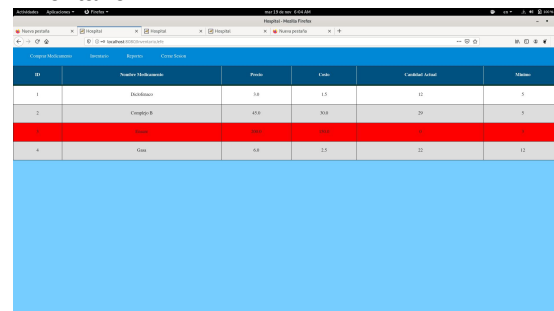
En este area el usuario podra realizar compras y ventas de medicamentos asi mismo actualizar el inventario de medicamentos y visualizar reportes de ellos.

Reportes



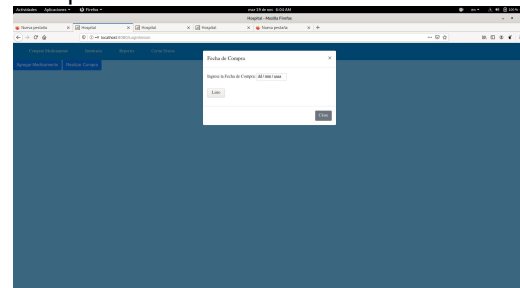
ID	Nombre	Cantidad Existente	Cantidad Pedida	Precio Existente	Costo
1	Medicamento	12	5	10	12
2	Medicamento	10	5	100	10
3	Medicamento	10	5	100	10
4	Medicamento	10	5	100	10

Inventario



ID	Nombre Medicamento	Precio	Costo	Cantidad Actual	Unidades
1	Medicamento	10	1.5	12	5
2	Medicamento	100	10	10	5
3	Medicamento	100	10	10	5
4	Medicamento	100	10	10	5

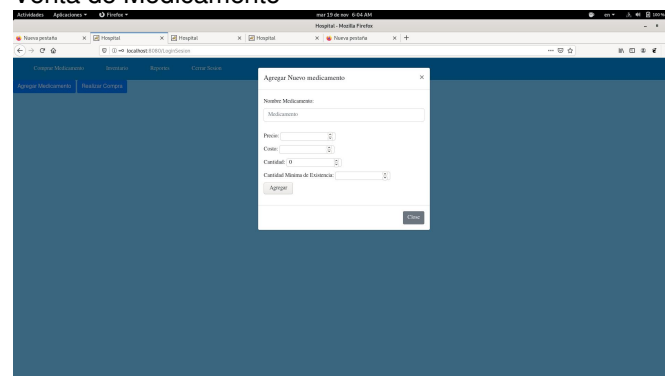
Compra de Medicamento



Formulario de Compra de Medicamento:

- Nombre Medicamento:
- Cantidad:
- Precio:
- Buscar:
- Agregar:

Venta de Medicamento



Formulario de Venta de Medicamento:

- Nombre Medicamento:
- Cantidad:
- Precio:
- Costo:
- Cantidad Mínima de Existencia:
- Agregar:

Area de Cajero

En este area el usuario podra realizar pagos de consultas y pago de cuenta de clientes o pacientes.

Actividades Aplicaciones Firefox mar 19 de nov 6:07 AM

Hospital - Mozilla Firefox

Nueva pestaña x Hospital x Hospital x Hospital x Nueva pestaña x +

localhost:8080/LoginSession

Consulta Pago Paciente Cerrar Sesión

Pagar Consulta

Consultas Recientes

#	Cliente	Fecha	Cuota
1	Pedro Daniel	2019-11-06	100.0
2	Jose	2019-11-06	100.0