

מבדק התמצאות במרחב (Spatial Orientation Test)

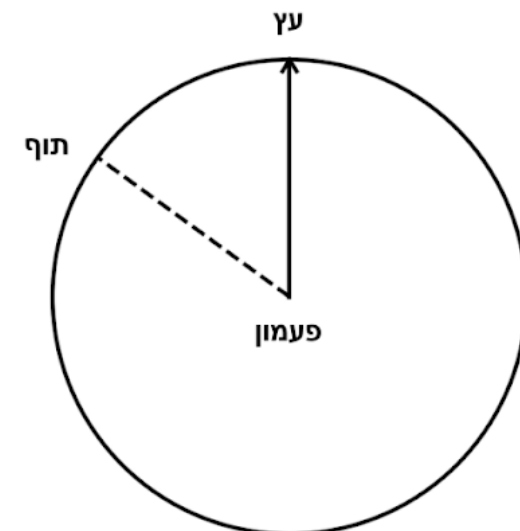
מבדק זה בוחן את היכולת שלך לדמיין כיוונים ונקודות מבט שונות במרחב. במבדק תראה תמונה ובה ממוקמים מספר אובייקטים. מתחת לתמונה יופיע משפט ולצידו מעגל סימון. אתה תתבקש לדמיין שאתה עומד במקום אחד האובייקטים שבתמונה, ופונה לכיוון אובייקט אחר. המשימה שלך תהיה לצייר קו שמשקף את הכיוון בו נמצא אובייקט שלישי מהפרספקטיבה המתוארת. בכל שלב תתבקש לדמיין שאתה עומד במקום אובייקט אחר בתמונה ופונה לכיוון אובייקט חדש, ולאחר מכן לצייר קו שמשקף את המיקום של אובייקט שלישי כלשהו ביחס אלייך.

את הקו עלייך לצייר על גבי מעגל הסימון שלצד התמונה בעזרת העכבר של המחשב. הנקודה שבמרכז המעגל משקפת את המיקום המדומיין שלך באותו שלב (במקום החפץ הראשון). והחץ האנכי משקף את נקודת המבט המדומינת שלך (הכיוון של החפץ השני אליו אתה פונה). אתה צריך לצייר קו שמייצג את הכיוון של החפץ השלישי ביחס לשתי הנקודות הללו.

הבט בשלב לדוגמא שבתחתית העמוד. בדוגמא זו אתה מתבקש לדמיין שאתה עומד במקום הפעמון ופונה לכיוון העץ. המשימה בדוגמא הייתה לצייר קו שמצביע אל הכיוון של התוף. הקו שהיה צריך לצייר מופיע בדוגמא כקו מקווקו. האם אתה יכול לדמיין שאם היית עומד במקום הפעמון ופונה לכיוון העץ, התוף היה בכיוון אליו מצביע הקו המקווקו?

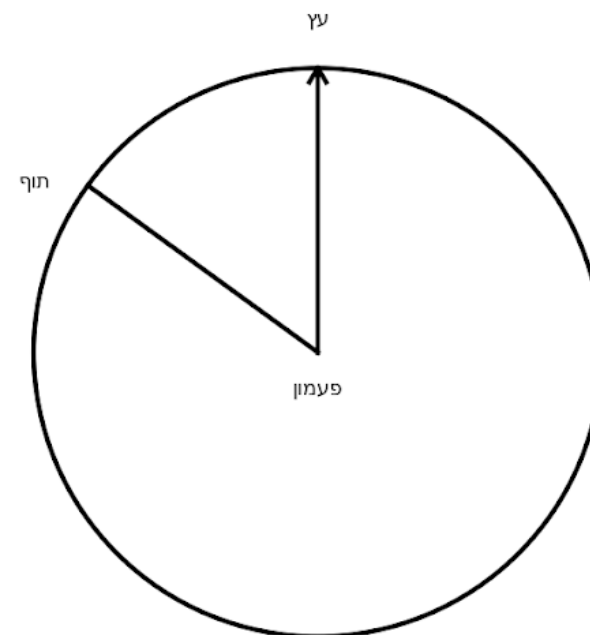
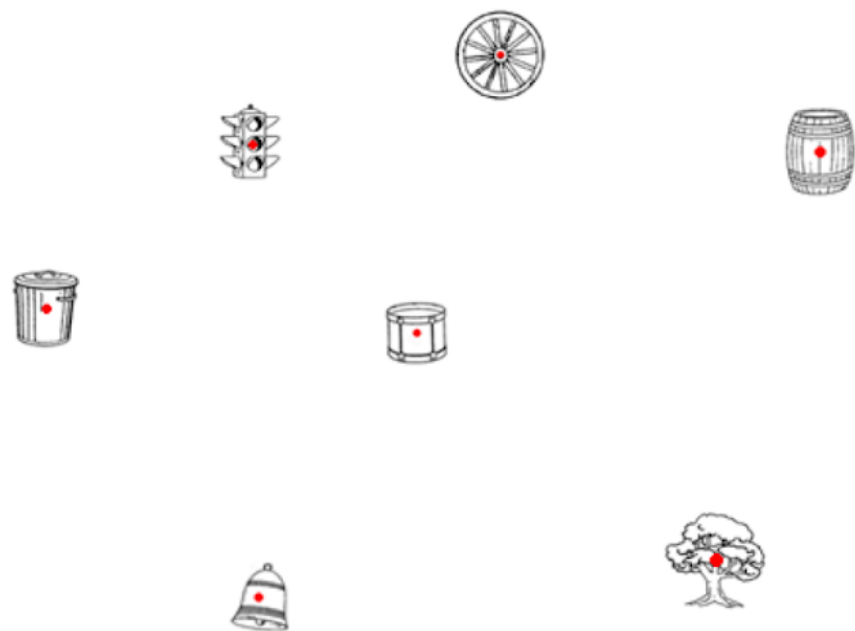
שאל את הבוחן אם יש לך שאלות לגבי המשימה.

מעגל הסימון



תמונת האובייקטים

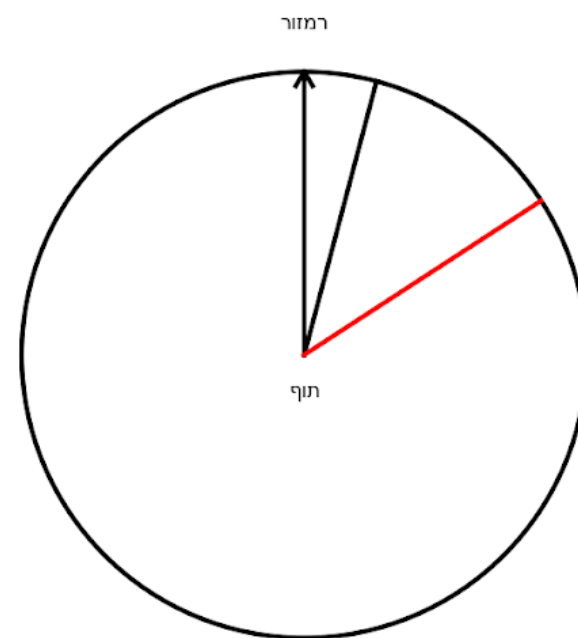




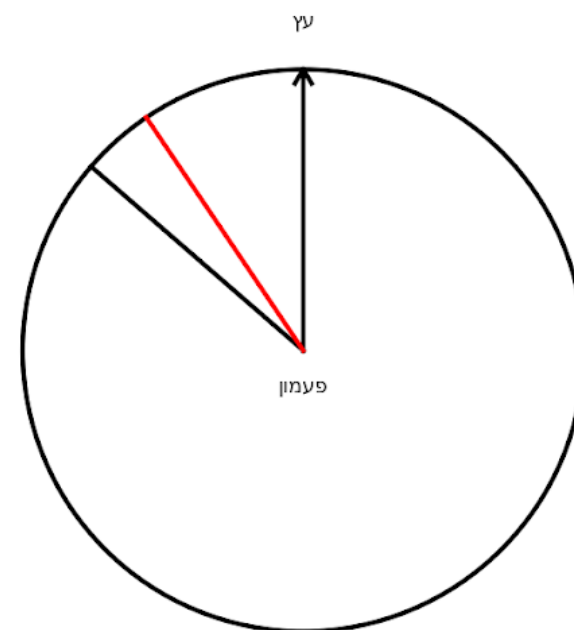
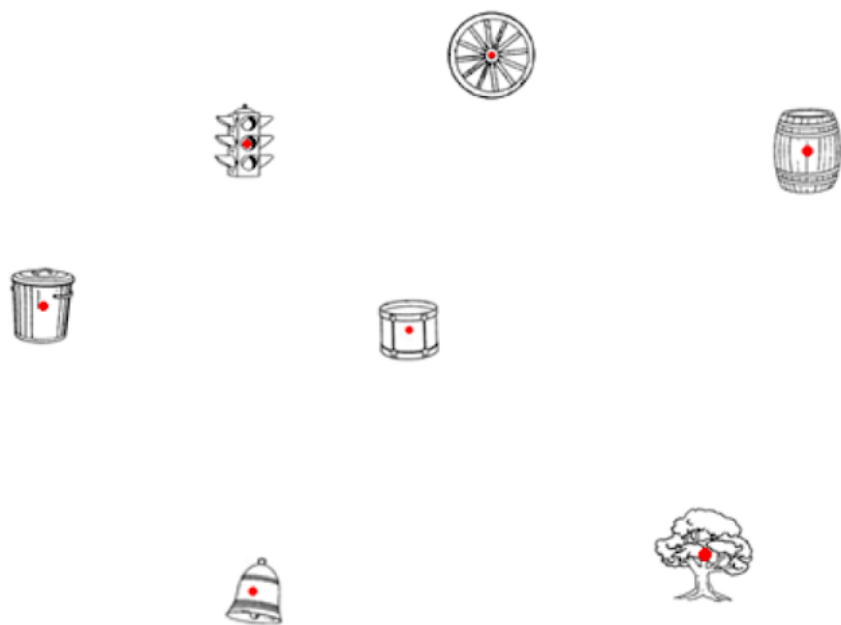
דמיין שאתה עומד במקום הפעמון ופונה לכיוון העץ הצבע לכיוון התוף.

לפניך תרגיל לדוגמה בו מסומנת התשובה הנכונה
התאמן על סימון התשובה שלך בעזרת העכבר.
כדי להתאמן על סימון התשובה, לחץ על היקף מעגל הסימון וקו יופיע בהתאם.
הזז את הקו לאורך מעגל הסימון בעזרת העכבר לתשובה הרצויה.
התאם את התשובה שלך לתשובה הנכונה המסומנת.
לחץ על מקש הרווח כשתסיים.

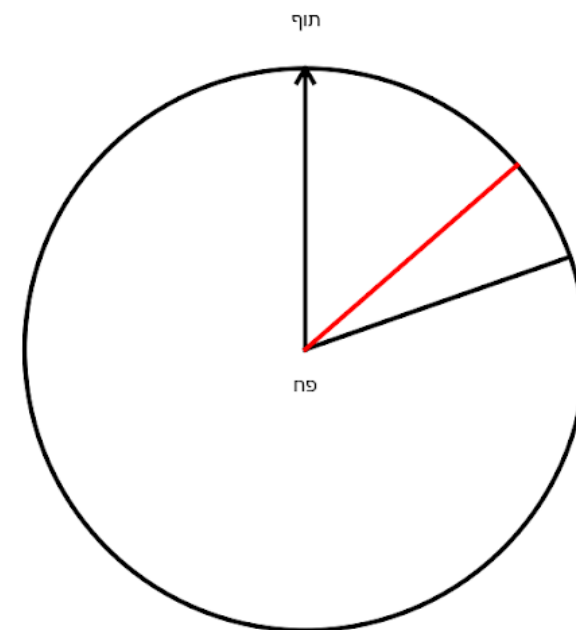
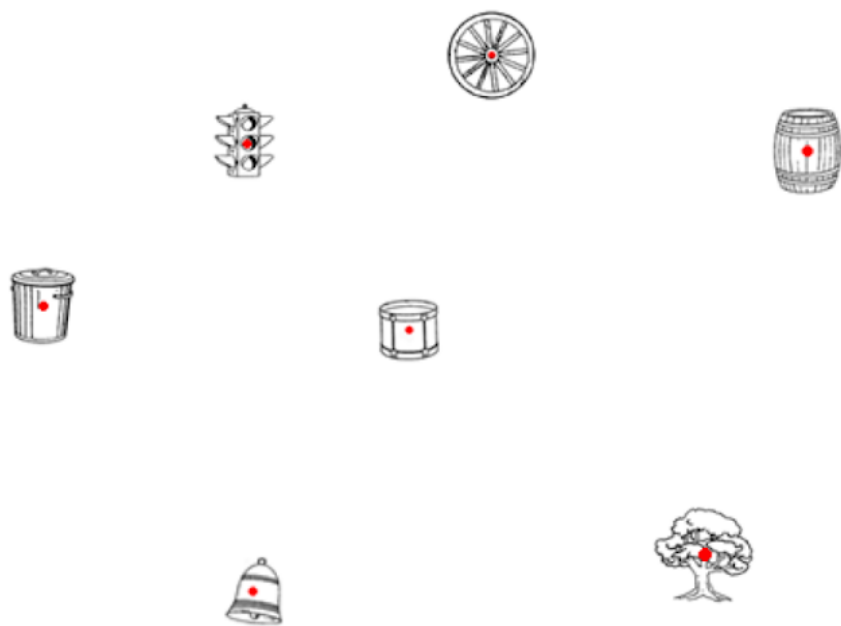
כעת יופיעו לפניך שלוש דוגמאות לאימון. בכל דוגמא הזז את הקו על מעגל הסימון כדי לסמן את התשובה שלך .
לאחר מכן לחץ על מקש הרווח והתשובה הנכונה תופיע בצבע אדום.



דמיין שאתה עומד במקום **התוף** ופונה לכיוון **הרמזור** הצבע לכיוון **הנלבל**.
לחץ על מקש הרווח כשתסיים.

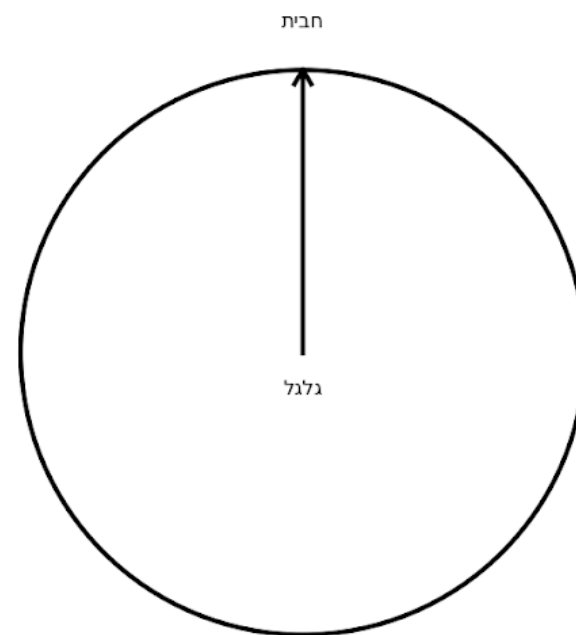
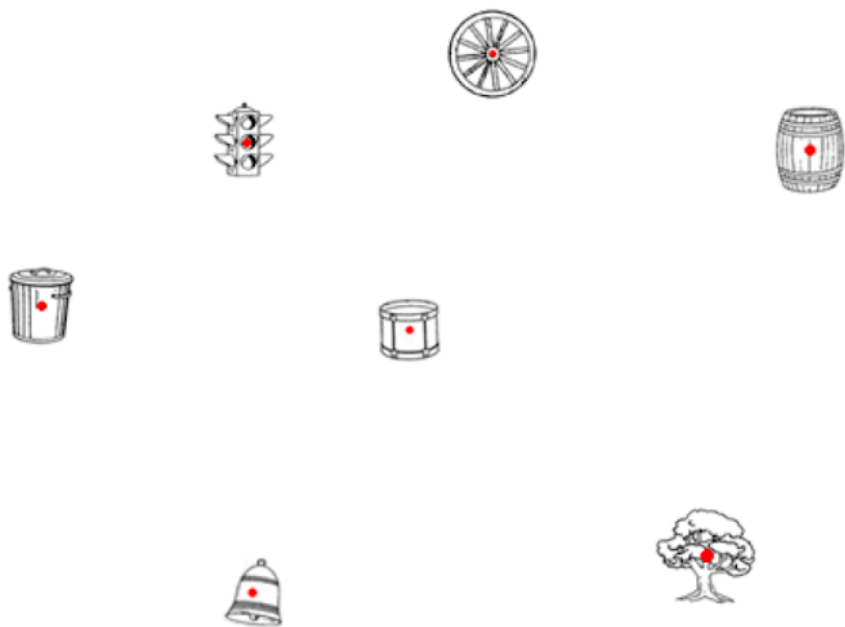


דמיין שאתה עומד במקום הפעמון ופונה לכיוון העץ הצבע לכיוון החבית.
לחץ על מקש הרווח כשתסיים.

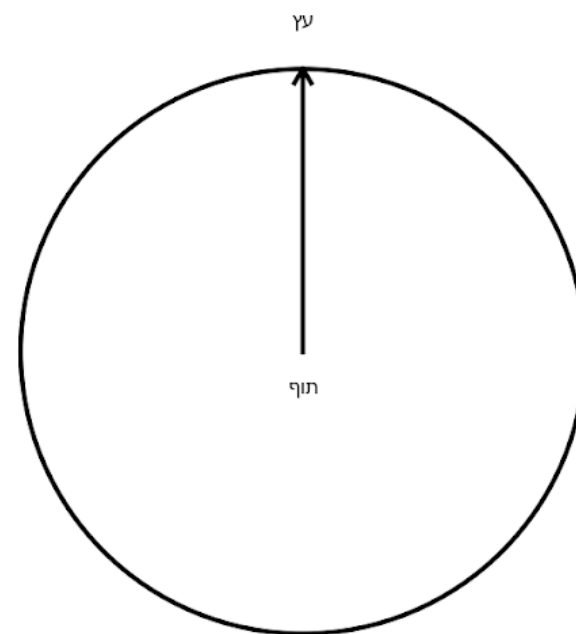
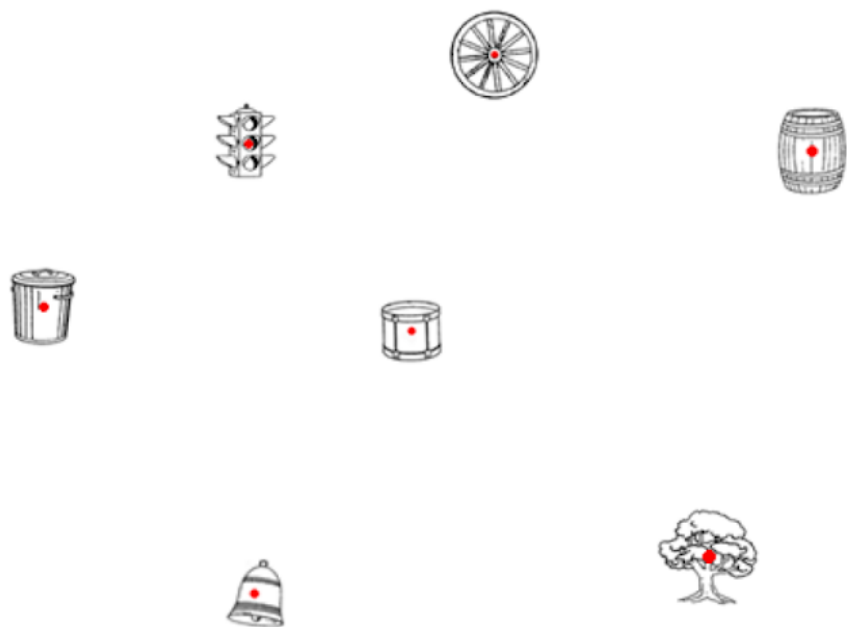


דמיין שאתה עומד במקום **הפח** ופונה לכיוון **התוף** הצבע לכיוון **הפעמון**.
 לחץ על מקש הרווח כשתסיים.

כעת יתחיל המבדק
לרשותך 5 דקות להשלים 12 משימות.
נסה לענות במדויק, אבל אל תבזבז יותר מדי זמן על משימה אחת.
אם יש לך שאלות אחרונות לגבי המבדק שאל עכשיו.
אם לא, הודע לבודק שאתה מוכן להתחיל.

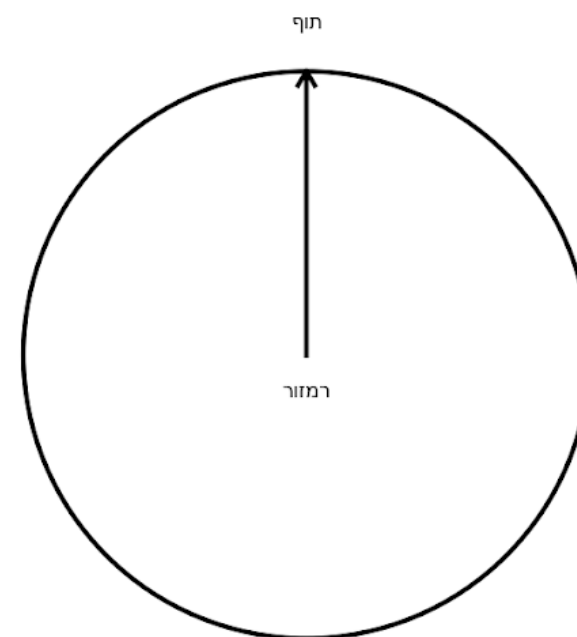


דמיין שאתה עומד במקום ה**גלגל** ופונה לכיוון ה**חבית** הצבע לכיוון ה**רמזור**.
 לחץ על מקש הרווח כשתסיים.



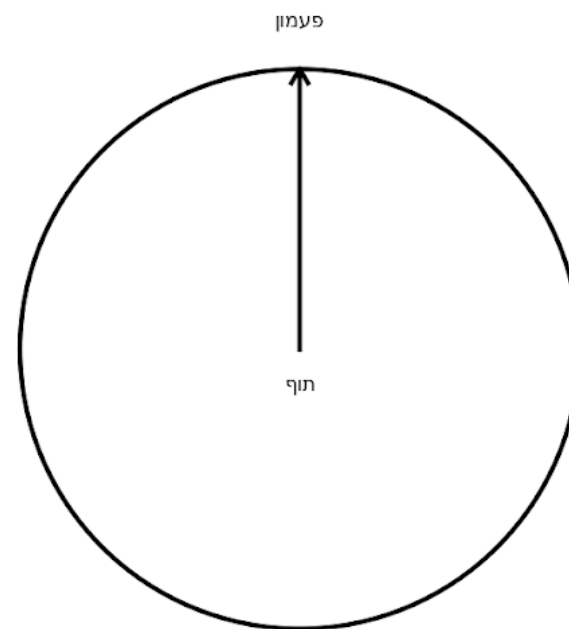
דמיין שאתה עומד במקום **התוף** ופונה לכיוון **העץ** הצבע לכיוון **הגלגל**.

לחץ על מקש הרווח כשתסיים.

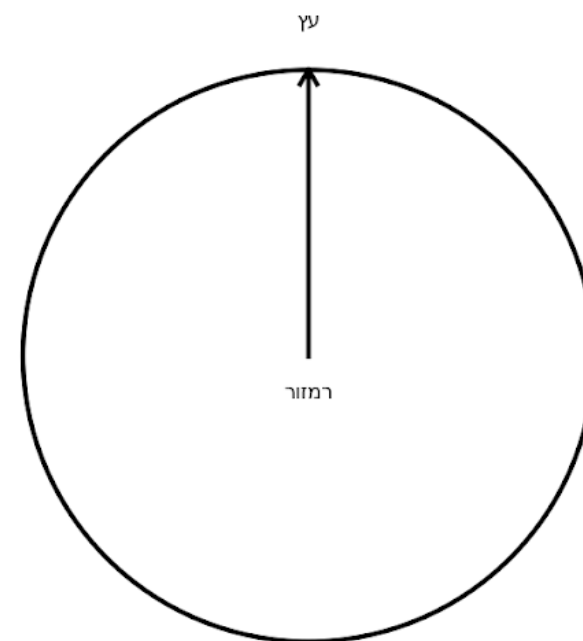


דמיין שאתה עומד במקום הרמזור ופונה לכיוון התוף הצבע לכיוון הפח .

לחץ על מקש הרווח כשתסיים.



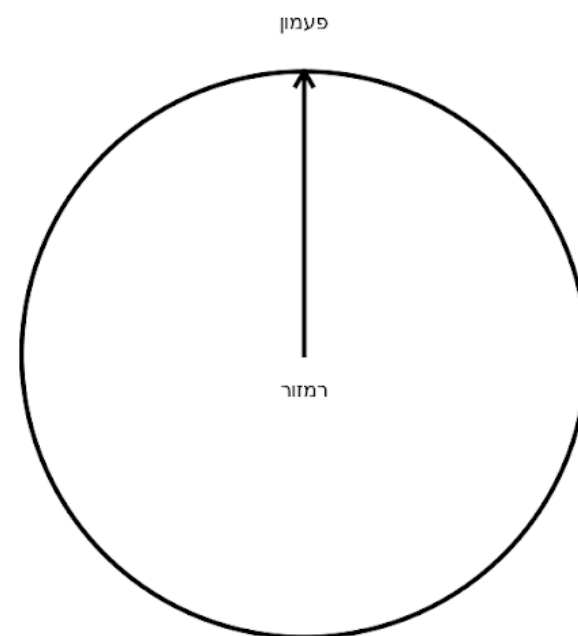
דמיין שאתה עומד במקום **התוף** ופונה לכיוון **הפעמון** הצבע לכיוון **הגלגל**.
 לחץ על מקש הרווח כשתסיים.



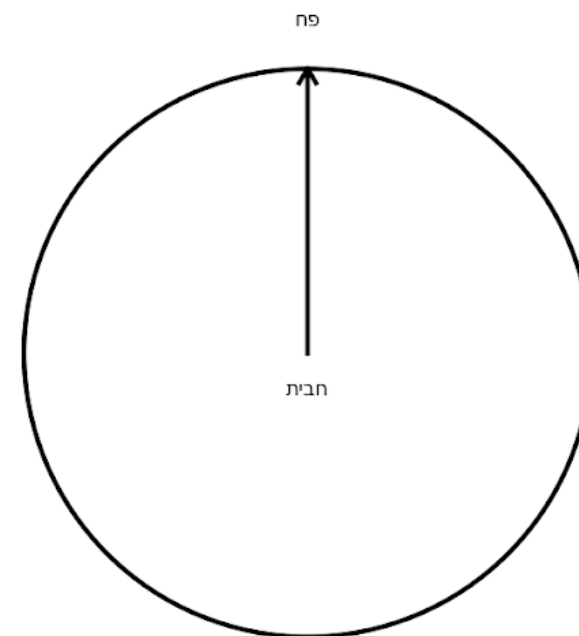
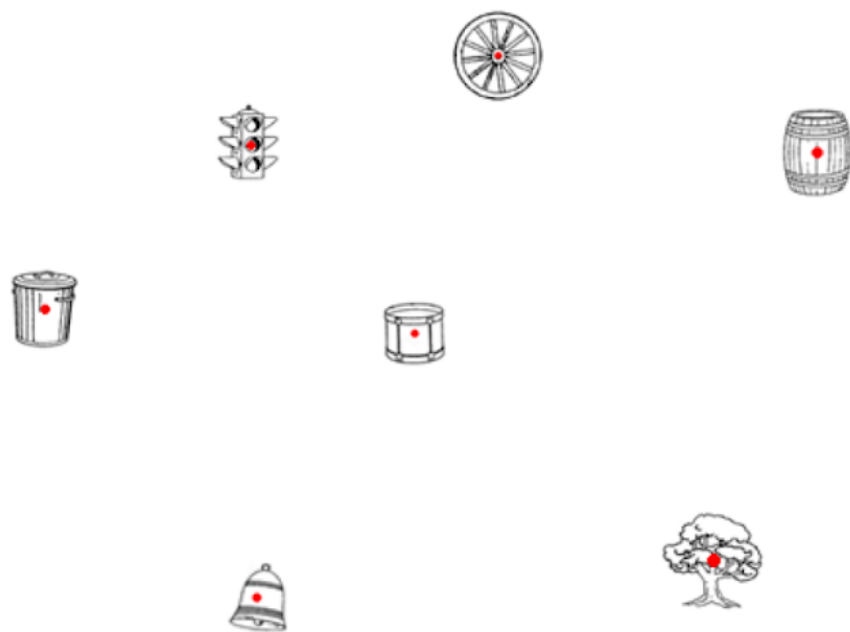
דמיין שאתה עומד במקום **הרמזור** ופונה לכיוון **העץ** הצבע לכיוון **החבית**.

לחץ על מקש הרווח כשתסיים.

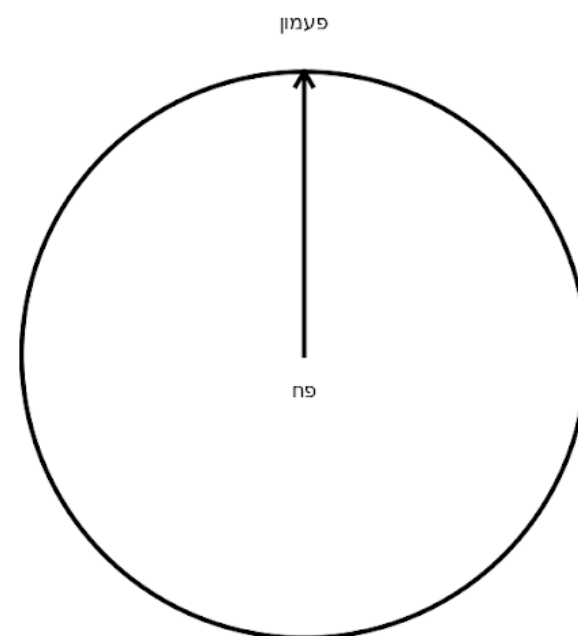




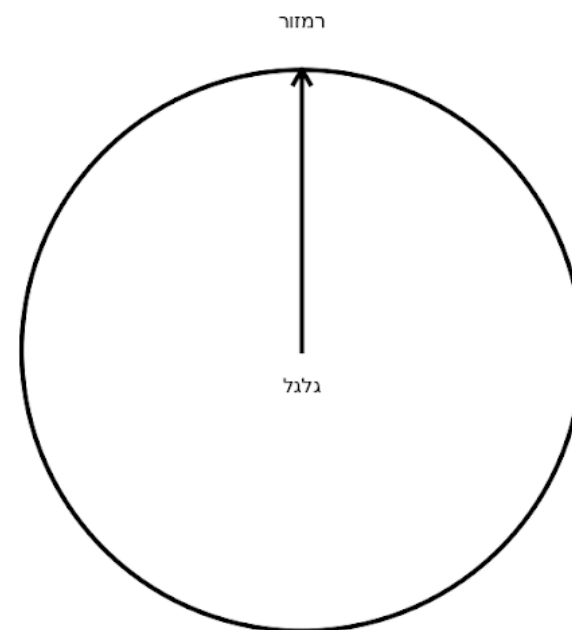
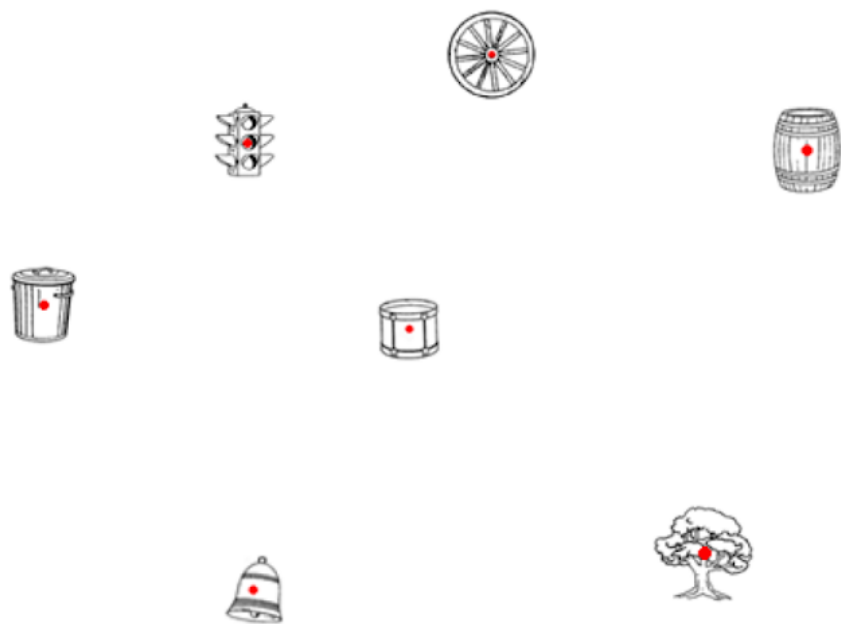
דמיין שאתה עומד במקום **הרמזור** ופונה לכיוון **הפעמון** הצבע לכיוון **הגלגל**.
 לחץ על מקש הרווח כשתסיים.



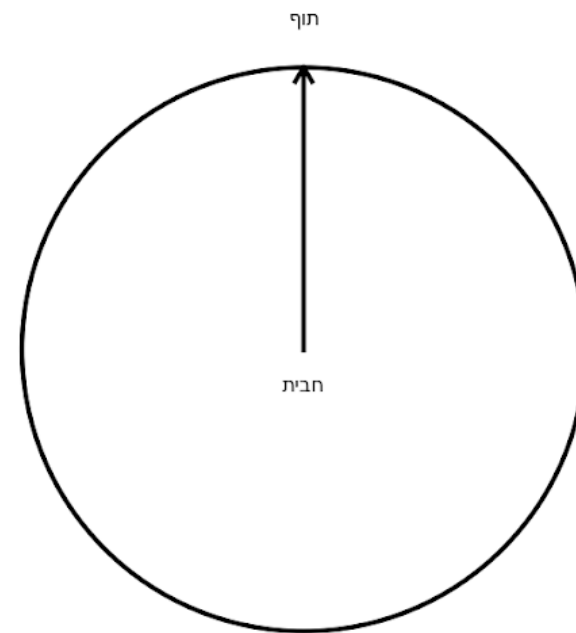
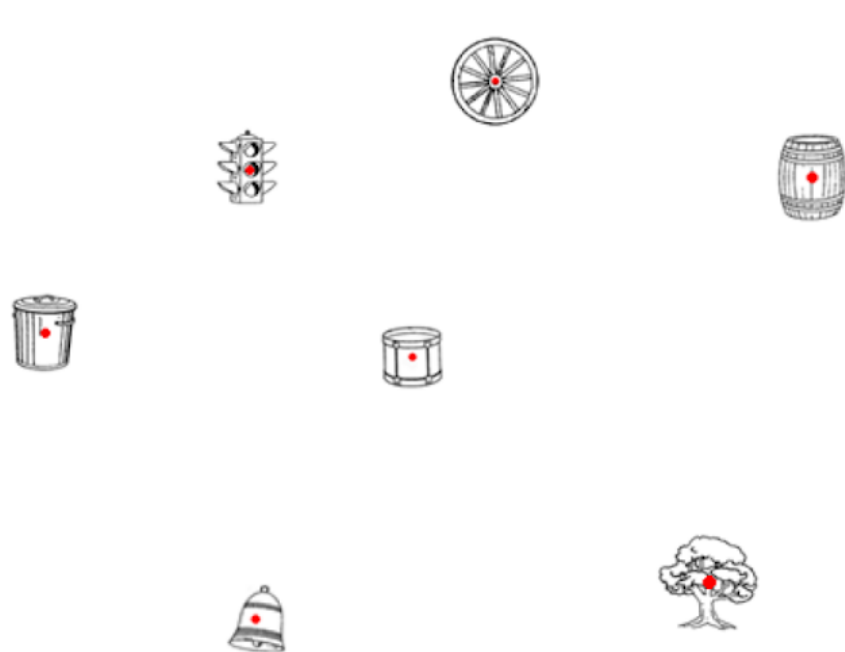
דמיין שאתה עומד במקום **החבית** ופונה לכיוון **הפח** הצבע לכיוון **הפעמון**.
לחץ על מקש הרווח כשתסיים.



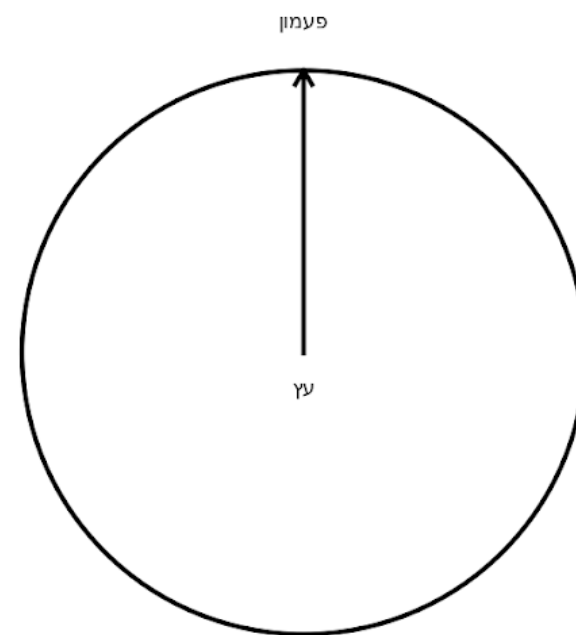
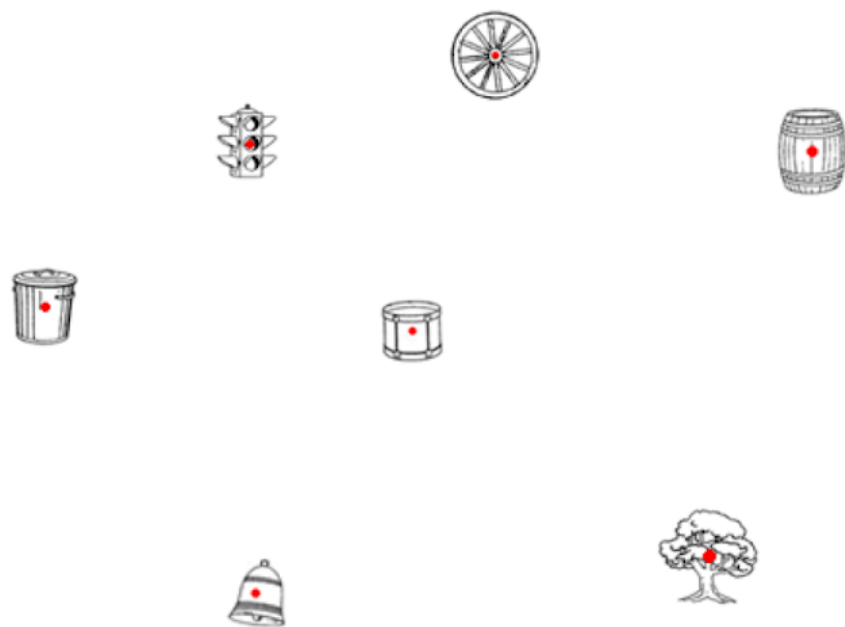
דמיין שאתה עומד במקום הפח ופונה לכיוון הפעמון הצבע לכיוון הרמזור .
לחץ על מקש הרווח כשתסיים.



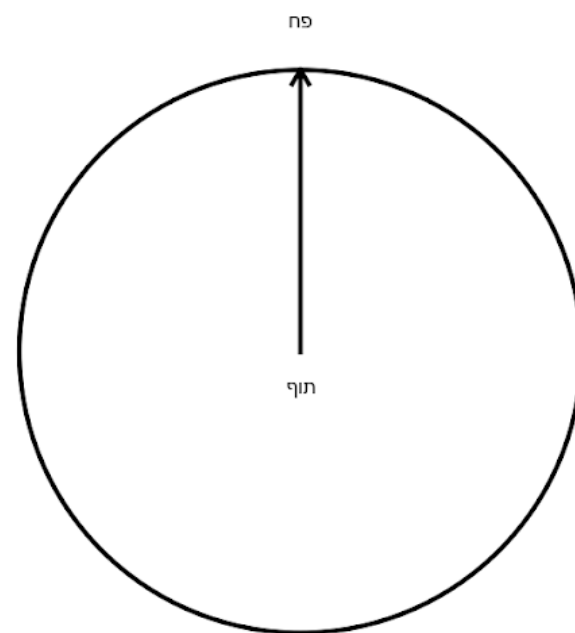
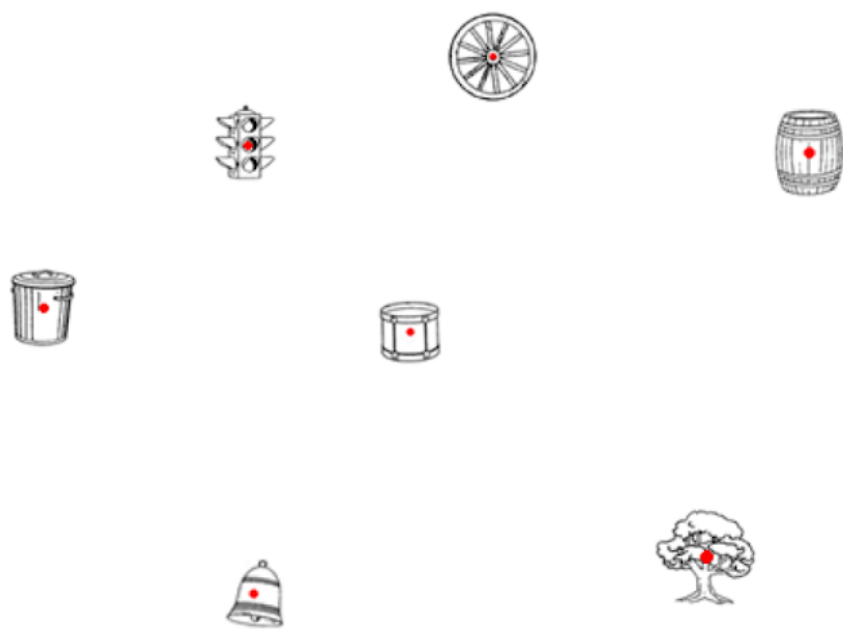
דמיין שאתה עומד במקום **הגלגל** ופונה לכיוון **הרמזור** הצבע לכיוון **העץ**.
לחץ על מקש הרווח כשתסיים.



דמיין שאתה עומד במקום **החבית** ופונה לכיוון **התוף** הצבע לכיוון **הגלגל**.
לחץ על מקש הרווח כשתסיים.

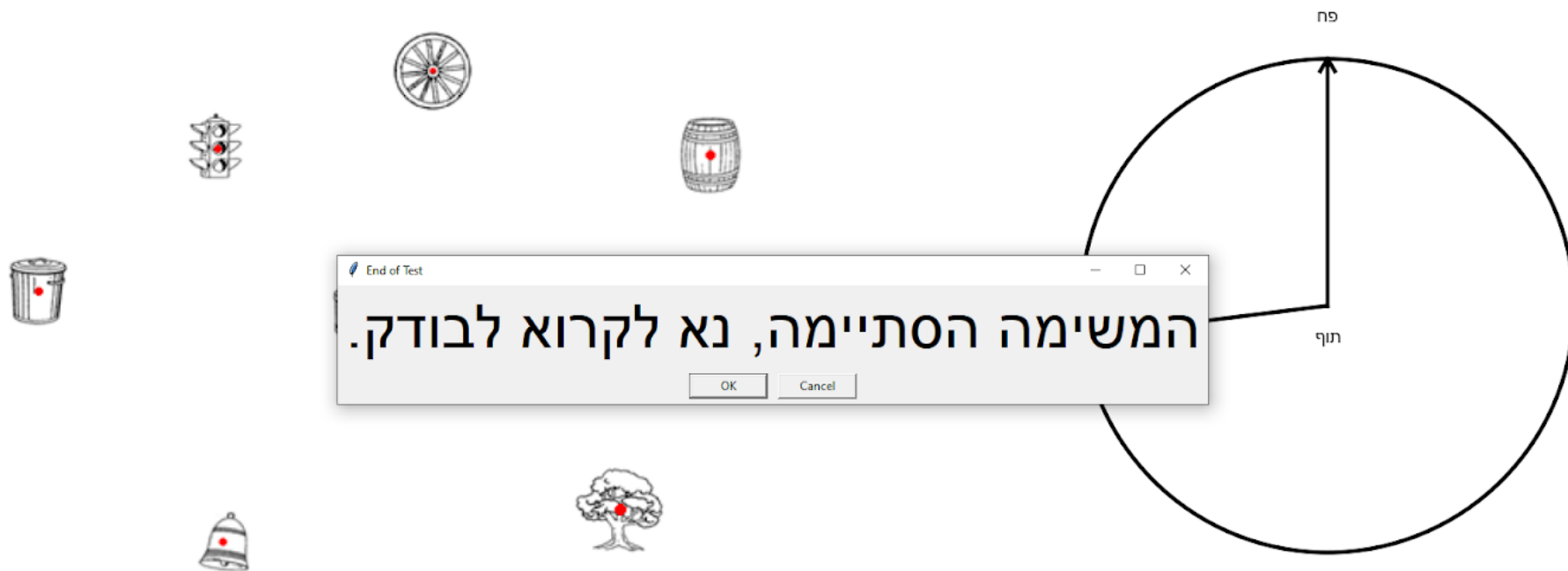


דמיין שאתה עומד במקום **העץ** ופונה לכיוון **הפעמון** הצבע לכיוון **הפח**.
 לחץ על מקש הרווח כשתסיים.



דמיין שאתה עומד במקום **התוף** ופונה לכיוון **הפח** הצבע לכיוון **החבית**.

לחץ על מקש הרווח כשתסיים.



דמיין שאתה עומד במקום **התווך** ופונה לכיוון **הרדיוס** הצבע לכיוון **החבית**.

לחץ על מקש הרווח כשתסיים.