

QaNOVA  
Grupos de Pruebas

## Pruebas Automatizadas

Fecha Ejecución: 16-10-2023

Hora Inicio: 22:07:56

Hora Terminó: 22:07:59

**Nombre de Prueba:** pruebaLogin

**Release:** Prueba **Navegador:** Chrome

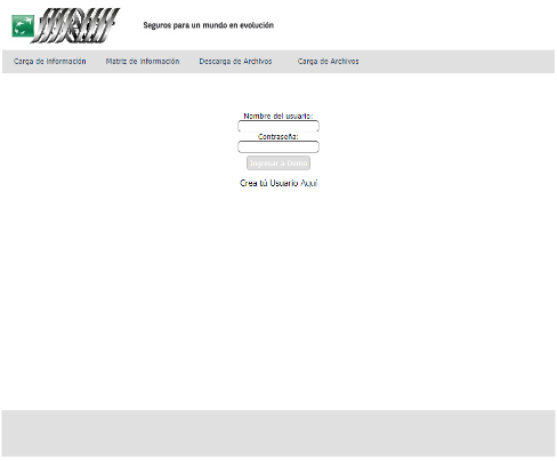
**URL:** <http://www.qanovagroup.com/piloto>

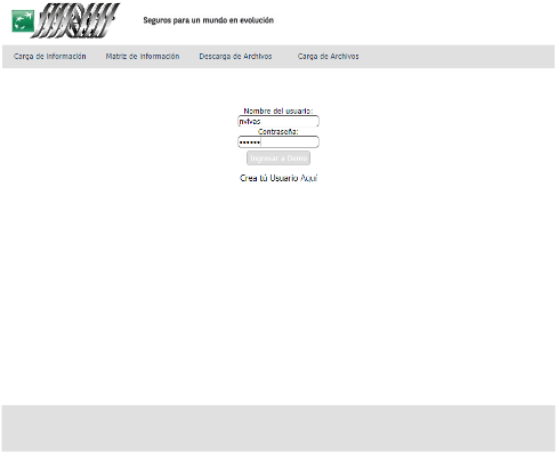
**Ambiente:** Certificación **Status:** **PASSED**

**Usuario:** matiasmaldonado49@gmail.com

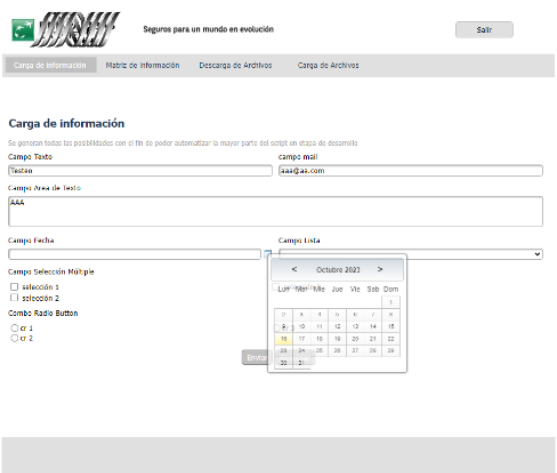
**Nombre Repositorio:** DemostracionCursoQaNova

**Nombre Rama:** main

Step Name	Despliega Login
Step Status	PASSED
Step Description	Login desplegado correctamente
	

Step Name	Datos login
Step Status	PASSED
Step Description	Se ingresa usuario y contraseña
	

Step Name	Despliegue Carga Informacion
Step Status	<b>PASSED</b>
Step Description	Carga informacion desplegado correctamente
	

Step Name	Se selecciona fecha
Step Status	<b>PASSED</b>
Step Description	Se selecciona fecha: 2023-03-19desde calendario
	

Step Name	Datos formulario
Step Status	PASSED
Step Description	Se ingresan datos al formulario



The screenshot shows the IBM website with the slogan 'Seguros para un mundo en evolución' and a 'Salir' button. Below the navigation bar, there is a section titled 'Carga de información' (Information Upload). This section contains a form with the following elements:

- A sub-header: 'Se generan todas las posibilidades con el fin de poder automatizar la mayor parte del script en estado de desarrollo'.
- A 'Campo Texto' (Text Field) labeled 'campo mail' with the value 'aa@aa.com'.
- A 'Campo Zona de Texto' (Text Area) labeled 'AAA'.
- A 'Campo Fecha' (Date Field) with the value '15/10/2012/10:27:02'.
- A 'Campo Lista' (List Field) with the value 'valor 3'.
- A 'Campo Selección Múltiple' (Multiple Selection Field) with two options: 'selección 1' (unchecked) and 'selección 2' (checked).
- A 'Combo Radio Button' with two options: 'or 1' (selected) and 'or 2' (unchecked).
- At the bottom, there are two buttons: 'Enviar' (Send) and 'Cancelar' (Cancel).