

Finances 70/30

Planejamento de Projeto Ágil

8 DE OUTUBRO

SYB Tech

Criado por: Bruno Ramos Rodrigues






Silas Silva Filho

Yenin E. Rodríguez P.



1.- VISÃO DO PRODUTO

1.1- O QUADRO DE VISÃO DO PRODUTO

 VISION	Desenvolver um software portátil que contribua na organização, planejamento e monitoramento do orçamento familiar através do uso da estratégia de economia 70/30.		
 TARGET GROUP	 NEEDS	 PRODUCT	 BUSINESS GOALS
Esta ferramenta está dirigida a toda pessoa ou grupo familiar que quer organizar suas finanças	<p>A administração e as finanças pessoais representam um grande desafio na vida contemporânea e permanentemente procuramos soluções que permitam atingir o equilíbrio entre o controle financeiro e qualidade de vida.</p> <p>A tecnologia fornece ferramentas que podem ajudar a economizar dinheiro, escolher os melhores investimentos e a manter o controle do orçamento.</p>	Na presente proposta pretendemos desenvolver um software portátil que permita subsidiar o controle das finanças pessoais e familiares de forma online, através de dispositivos móveis e computadores, onde os usuários possam acompanhar seus gastos e visualizar relatórios relacionados com as despesas e entradas de forma continua.	Prover uma ferramenta que seja capaz de organizar as finanças das pessoas ou grupo familiar, a ferramenta vai ter uma versão grátis com limitações para assim o cliente optar a uma versão PRO que vai ser paga.

1.2 – TIME SCRUM

TIME SCRUM

O time de Scrum do projeto é composto por:

Um **ScrumMaster** que vai proteger o time, certificando-se de que os membros não se comprometam com compromissos além dos que eles conseguem cumprir dentro de uma Sprint.

Um **Product Owner**, vai ser o dono do produto, é será responsável por maximizar o valor do produto e do trabalho do Time de Desenvolvimento

O **Time de Desenvolvimento**, vai ser um time de quatro ou cinco pessoas multifuncionais conformado por desenvolvedores e pessoal de QA.

EVENTOS SCRUM

Sprint

Para este projeto e pelo tempos estabelecidos, vamos definir o sprint de tamanho de quatro ou cinco dias, por tanto serão necessario 4 sprint que iniciará o dia primeiro de setembro e finalizando o vinte de setembro.

Reunião Diária

As reunioes diarias são feitas em conjunto o PO e time de desenvolvimento para planejar as atividades do dia, assim como apresentar as entregas ou versão usável que potencialmente incrementa o produto e os problemas que pode ter até o momento.

Revisão da Sprint

Cada quatro ou cinco dias ao final do sprint o PO com parte do time de desenvolvimento e stakeholder será executada uma revisão da sprint, e pelo tamanho do mesmo esta reunião será de trinta minutos.

2.- DEFINIÇÃO DO BACKLOG DE PRODUTO

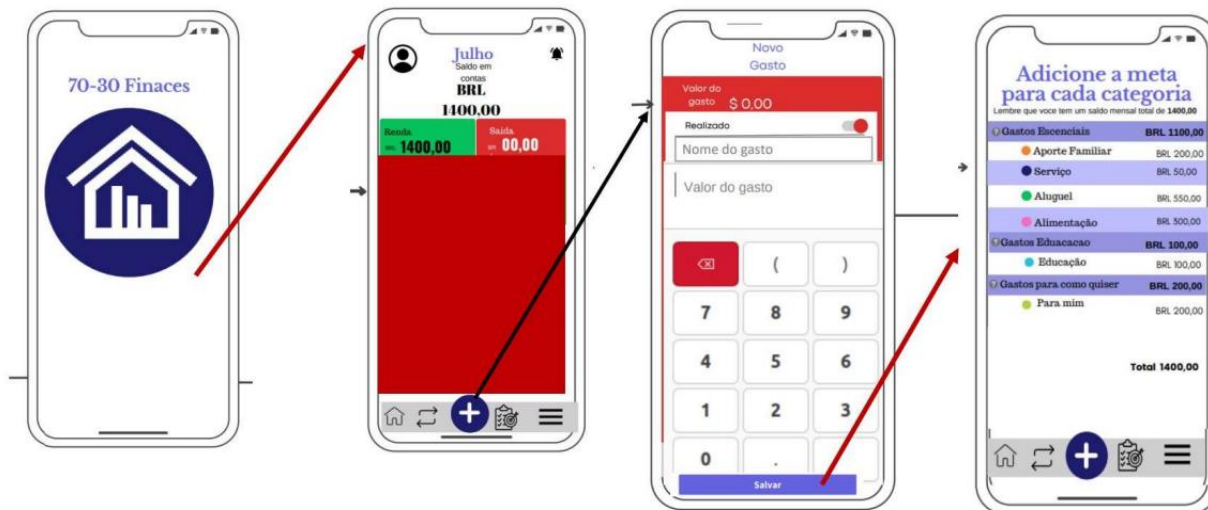
Para o presente projeto só vão ser consideradas algumas das historias de usuarios, as quias consideram os objetivos a ser avaliados no modulo de Androide, como são: o cadastro de gastos, as vistas de despesas e renda em fragmentos diferentes, o envio de dados entre telas, etc.

PRODUCT BACKLOG			
ID	User Story	Priority	Sprint
1	Como usuário deve ter a opção de cadastramento no sistema.	1	1
2	Como usuário poupador, desejo poder gerenciar minha sessão para que não fique visível para outros usuários, utilizando um dispositivo móvel ou computador compartilhado.	1	1
3	Como usuário poupador, quero estabelecer uma estratégia de economia para poder controlar os meus gastos e gerar uma poupança mensal.	1	1
4	Como usuário poupador, quero poder registrar as entradas ou fontes de renda que possam atualizar o meu orçamento total.	2	1

5	Como usuário poupador, quero poder cadastrar as despesas e saídas de recursos que reduzam o meu orçamento total.	2	1
6	Como usuário poupador, desejo receber notificações pelo telefone ou pelo e-mail quando as minhas despesas estiverem aproximando-se do orçamento estabelecido na meta inicial para ajustar os meus gastos e conseguir os meus objetivos mensais.	3	1
7	Como usuário poupador, quero poder modificar a minha estratégia de economia, adaptando-a a uma nova realidade de gastos e entradas.	2	1
8	Como usuário poupador, quero poder registrar novas contas de ingressos para identificar de qual conta é debitado um determinado pagamento.	2	1
9	Como usuário poupador, quero poder criar novas categorias de gasto que não estejam tipificadas na lista predefinida no sistema.	3	2
10	Como usuário poupador, quero registrar cartões de crédito e que os consumos efetuados sejam considerados como despesas na data de fechamento.	3	2
11	Como usuário poupador, quero poder editar cartões de crédito para atualizar os dados e fazer qualquer modificação.	3	2
12	Como usuário poupador, ao registrar um novo gasto quero ter a opção de configurá-lo como despesa recorrente para agilizar o registro.	2	2
13	Como usuário poupador, ao registrar uma nova entrada quero ter a opção de configurá-la como entrada recorrente para agilizar o cadastro da informação.	2	2
14	Como usuário poupador, quero especificar se um gasto é necessário ou não para ajustar e melhorar a minha estratégia de economia.	3	1
15	Como usuário chefe da familiar, quero configurar a minha contribuição no grupo familiar de forma distinta da minha estratégia de economia pessoal, gerenciando meus gastos em um perfil único.	1	3

16	Como usuário poupador, quero visualizar os gastos pessoais classificados por tipos de despesa.	1	1
17	Como usuário poupador, quero poder decidir se aceito o convite ao grupo familiar para não ser inserido automaticamente.	2	3
18	Como usuário poupador, quero poder decidir se aceito o convite ao grupo familiar para não ser inserido automaticamente.	2	3
19	Como usuário membro da família, desejo visualizar as despesas familiares classificadas por tipos, com o intuito de atingir as metas estabelecidas.	1	3
20	Como usuário membro da família, quero poder manter as minhas informações pessoais confidenciais para que não sejam visualizadas por outros membros do grupo familiar.	1	1
21	Como usuário chefe da família, desejo especificar dentro de cada despesa se é uma despesa familiar ou uma despesa pessoal para que esse gasto seja debitado do orçamento correspondente.	1	4
22	Como usuário chefe da família, quero poder incluir outros membros da família que gerem entradas ou despesas e juntos possamos colaborar na gestão dos gastos e poupança familiar.	1	4
23	Como usuário chefe da família, quero poder incluir outros membros da família que gerem entradas ou despesas e juntos possamos colaborar na gestão dos gastos e poupança familiar.	1	4

- Mockup da Interface



1.2 – TELAS DO APP

Splash	Tela de Renda	Tela de Gastos

Cadastrar Gasto	Lista de Gasto	
