


시작화면



시작화면(세트 설정 – menu bar)

The image shows a software interface for a Fitbit workout application. At the top, there is a menu bar with a 'setting' button and a '개수 바꾸기' (Change Count) button. A mouse cursor is pointing at the '개수 바꾸기' button. Below the menu bar, there is a large central area with a background image of two people standing. Overlaid on this area is a dialog box with the following text:

한 세트 당 개수 :

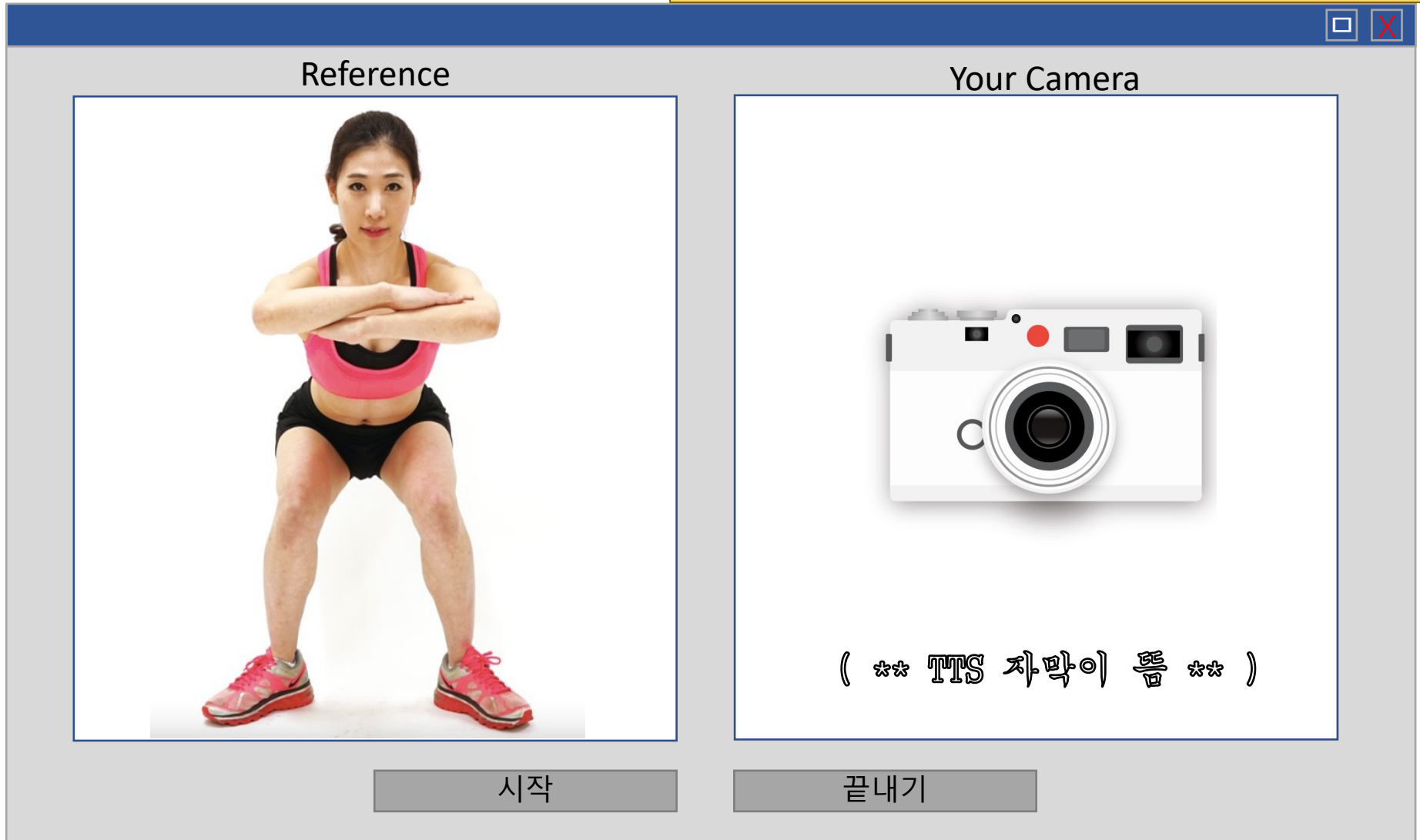
총 세트 개수 :

At the bottom right of the dialog box is a button labeled '확인' (Confirm). At the bottom of the main interface are two buttons: '시작' (Start) and '끝내기' (End).

fitbit.

메인화면(시작 전)

처음 시작시 Reference 화면에서 스쿼트를 2회 한 후
설명 음성(tts) 가 출력 된 뒤
Reference 화면이 서있는 사람으로 멈춘다



메인화면(시작 후 - GOOD

reference 를 따라
스쿼트를 행하면 count가
올라가고
음성으로 칭찬을 해줌

Reference

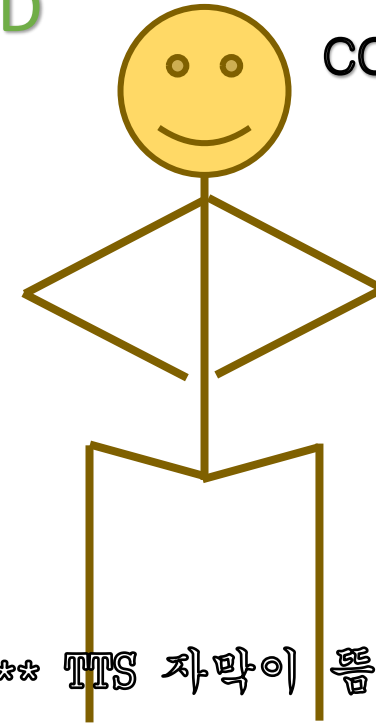


시작

Your Camera

GOOD

1 SET
COUNT : 1



(** TTS 자막이 뜸 **)

끝내기

메인화면(시작 후 - BAD)

스쿼트 깊이가 낮을 시
LOWER경고가 뜨며
Reference 화면은 앉은 상태에서
멈춘뒤 GOOD상태가 될 때 까지
기다려준다

Reference

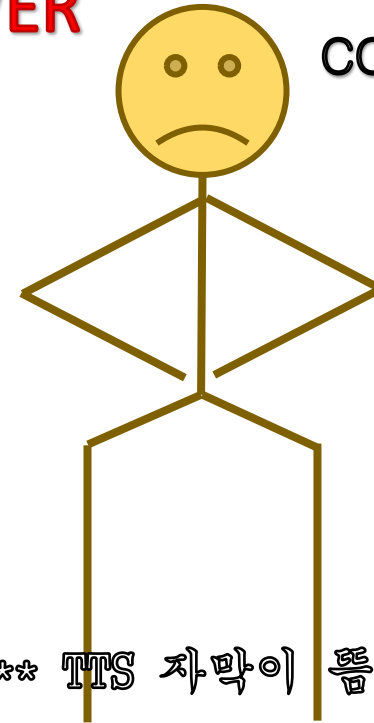
STOP!!!!



시작

LOWER

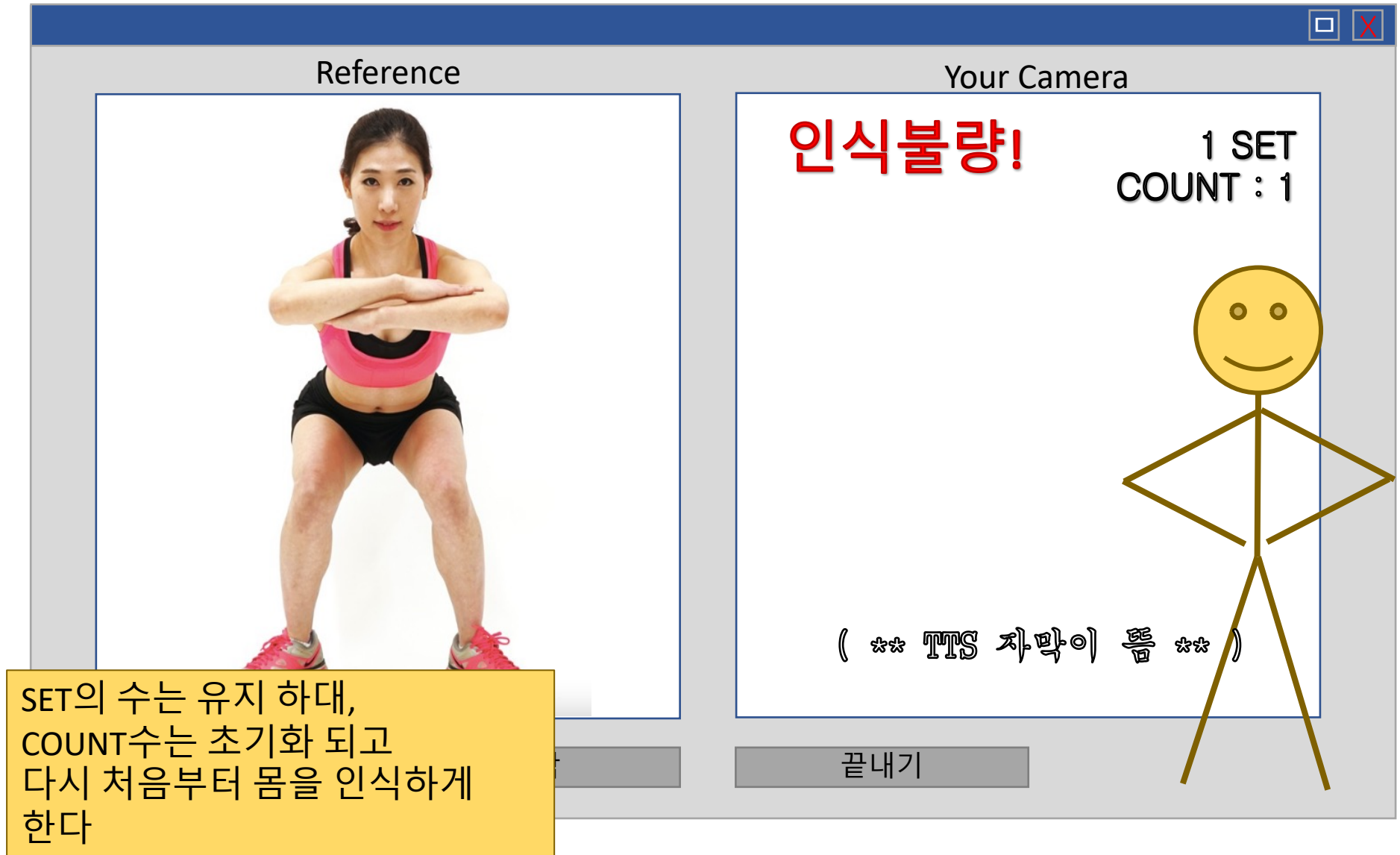
1 SET
COUNT : 0



(** TTS 자막이 뜸 **)


끝내기

메인화면(화면 밖으로 나가면)



메인화면(스쿼트 끝난 후)


Reference



시작

Your Camera

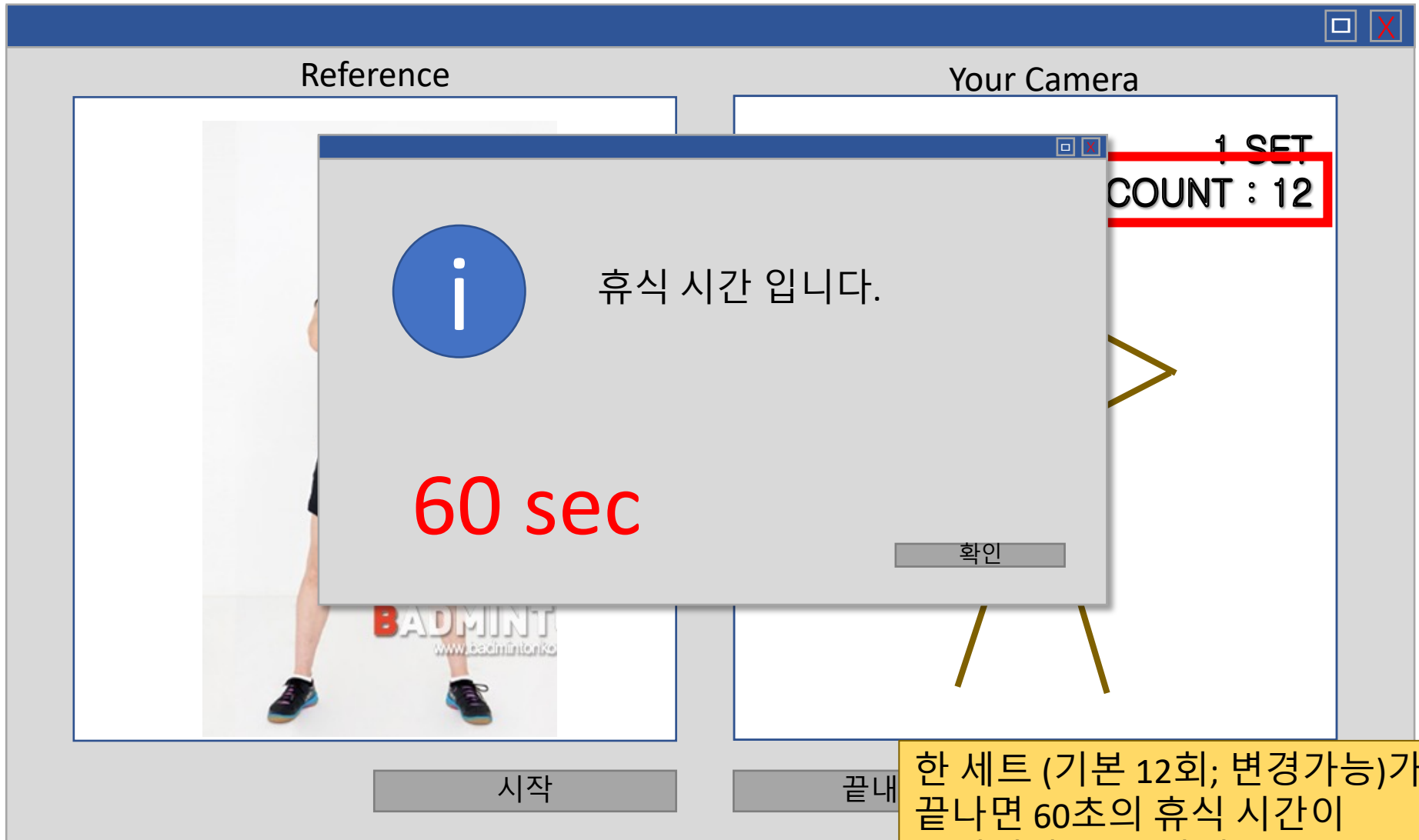
1 SET
COUNT : 1



이준영 Parameter를 사용하여 스쿼트 1회 끝난 후 음성 피드백을 준다 (더 내려가세요, 너무 내려갔어요 등)

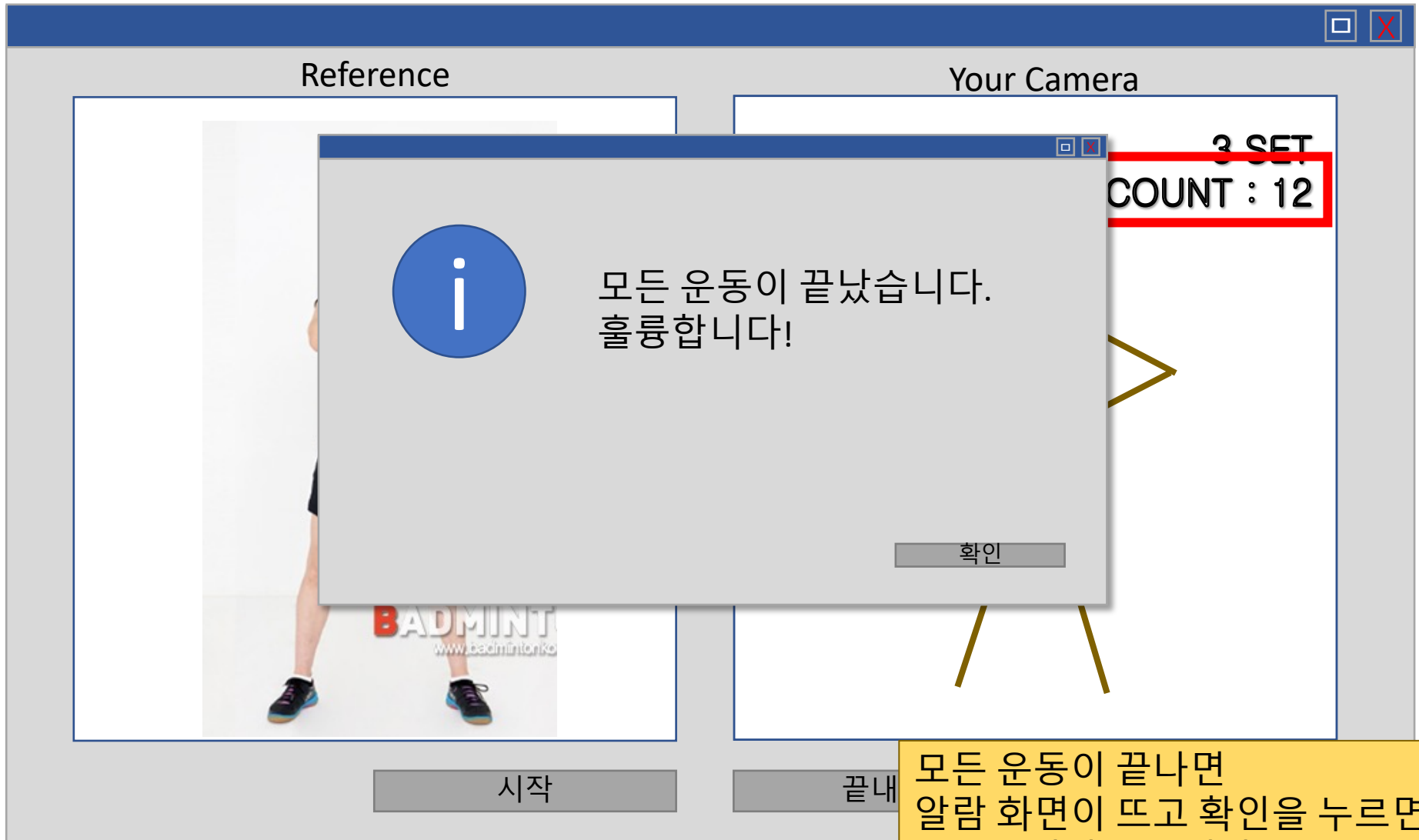
끝내

메인화면(한 세트 끝난 후(기본:12회))



한 세트 (기본 12회; 변경가능)가 끝나면 60초의 휴식 시간이 주어진다(tts로 알려줌)

메인화면(모든 세트 끝난 후)



모든 운동이 끝나면
알람 화면이 뜨고 확인을 누르면
프로그램이 종료된다