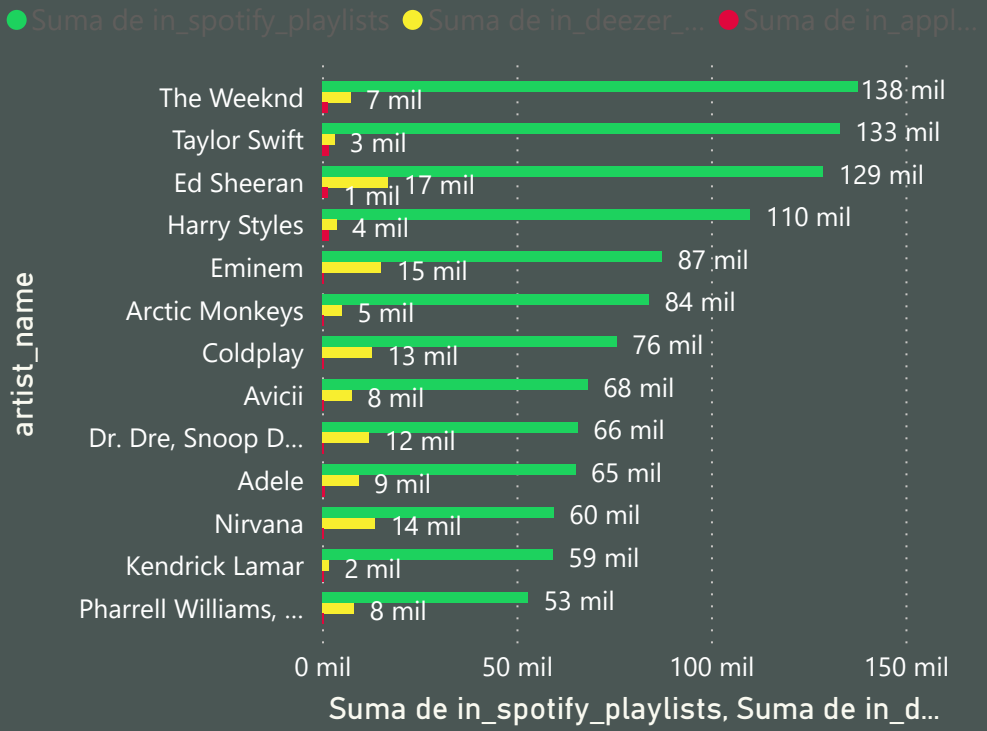


artist_name	Recuento de track_name
(G)I-DLE	2
21 Savage, Gunna	1
24kgoldn, Iann Dior	1
50 Cent	1
AAP Rocky, Metro Boomin, Roisee	1
Abhijay Sharma, Riar Saab	1
Adassa, Mauro Castillo, Stephanie Beatriz, Encanto - Cast Rhenzy Feliz, Diane	1
Total	948

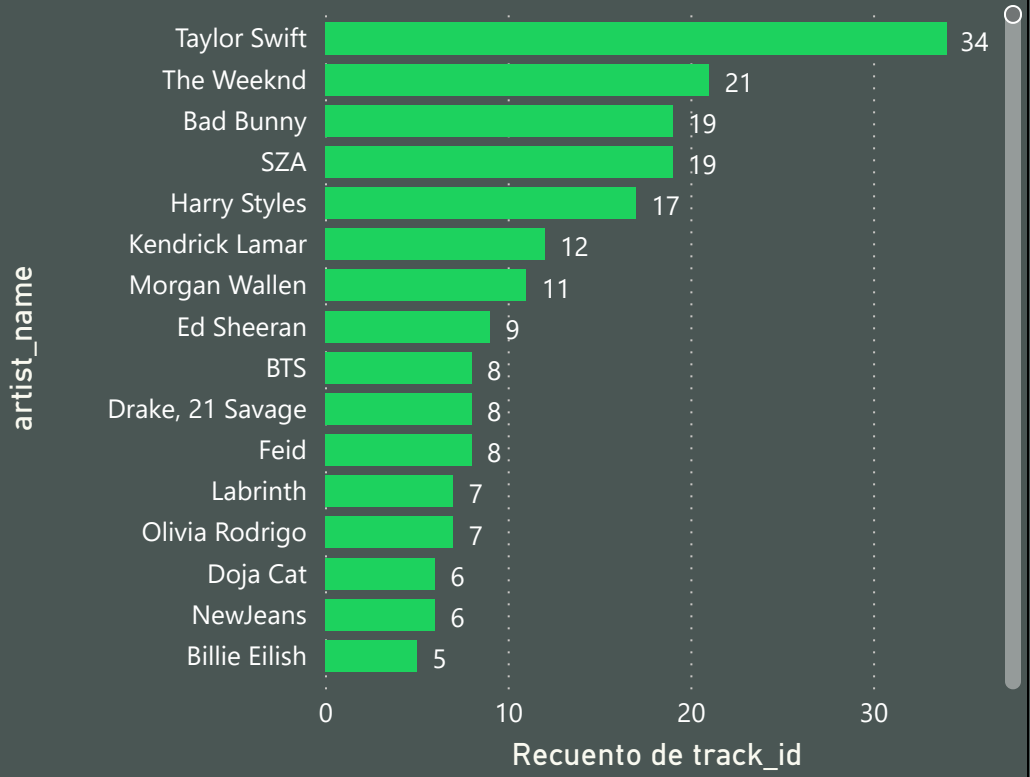
Año	Recuento de track_id
2023	175
2022	399
2021	118
2020	37
2019	36
2018	10
2017	23
2016	18
2015	11
2014	13
Total	948

artist_name	Suma de in_apple_playlists	Suma de in_deezer_playlists	Suma de in_spotify_pla
Zion & Lennox	18	0	
Zach Bryan	67	46	
Z Neto & Crist	12	47	
Z Fe	28	64	
Yuridia, Angela Aguilar	19	18	
Yung Lean	13	113	
Yung Gravy	45	26	
Young Thug, Future, Gunna	54	43	
YOASOBI	35	8	
Yng Lvcas	4	5	
Total	64044	366170	493

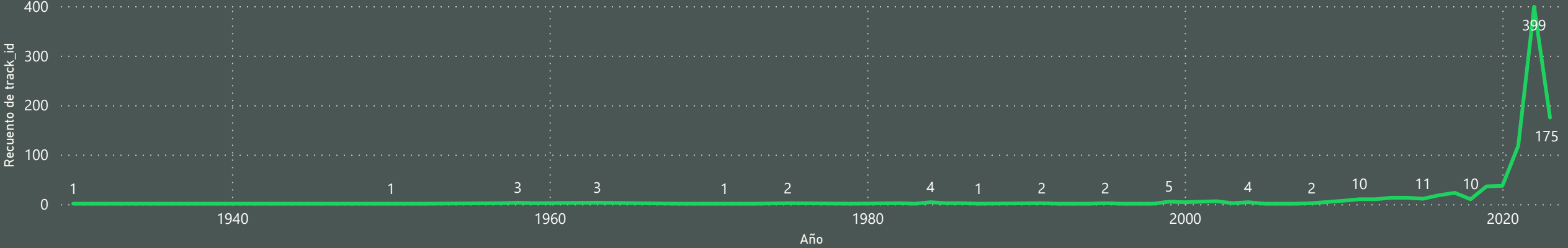
Suma de in_spotify_playlists, Suma de in_deezer_playlists y Suma de in_apple_playlists por artist_name



Recuento de track_id por artist_name



Recuento de track_id por Año



Medidas tendencia central Streams

Promedio	Mediana	Desviación estándar	Varianza
514002167,10	287690252	567622425,65	322195218096213100,00

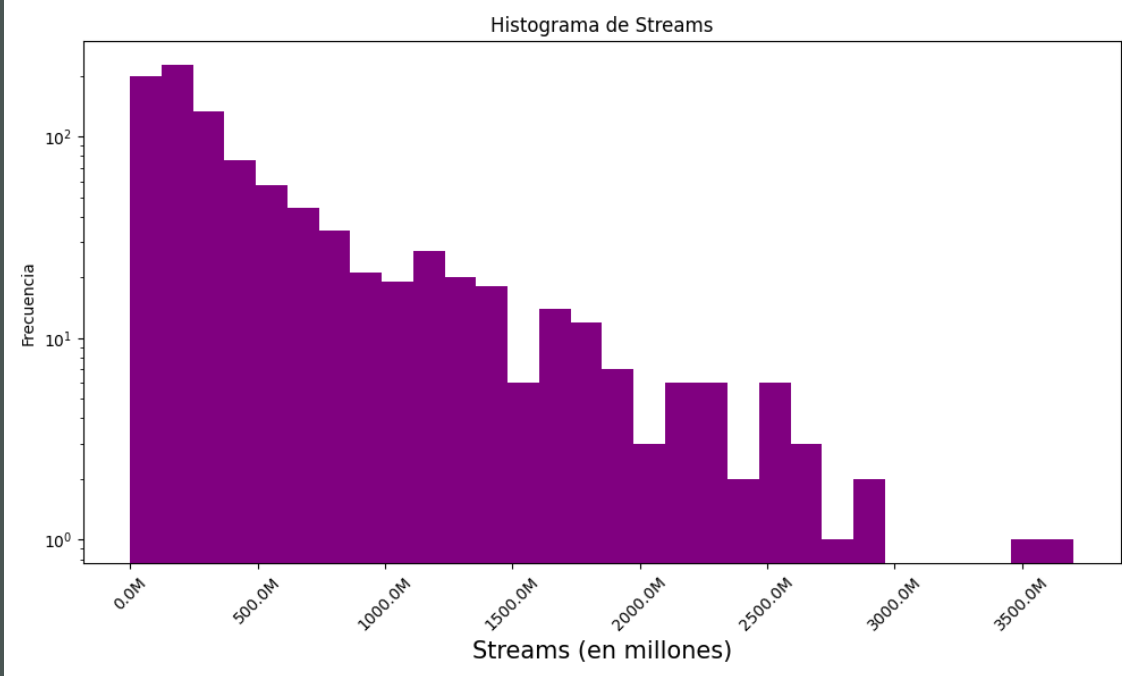
- En promedio una cancion a sido escuchada 514 mill de veces.
- La mediana es significativamente menor, con 288 mill. de streams, lo que indica un sesgo a la derecha,, significa que hay canciones con un numero muy alto de streams que elevan el promedio.
- La desviacion estandar igualmente es muy alta, aprox de 568 mill. Lo que indica la variabilidad muy grande que hay entre los streams de las canciones.
- La varianza tambien es un valor muy grande que confirma la gran dispercion que existe entre los datos de streams

Medidas de tendencia central Playlists Spotify

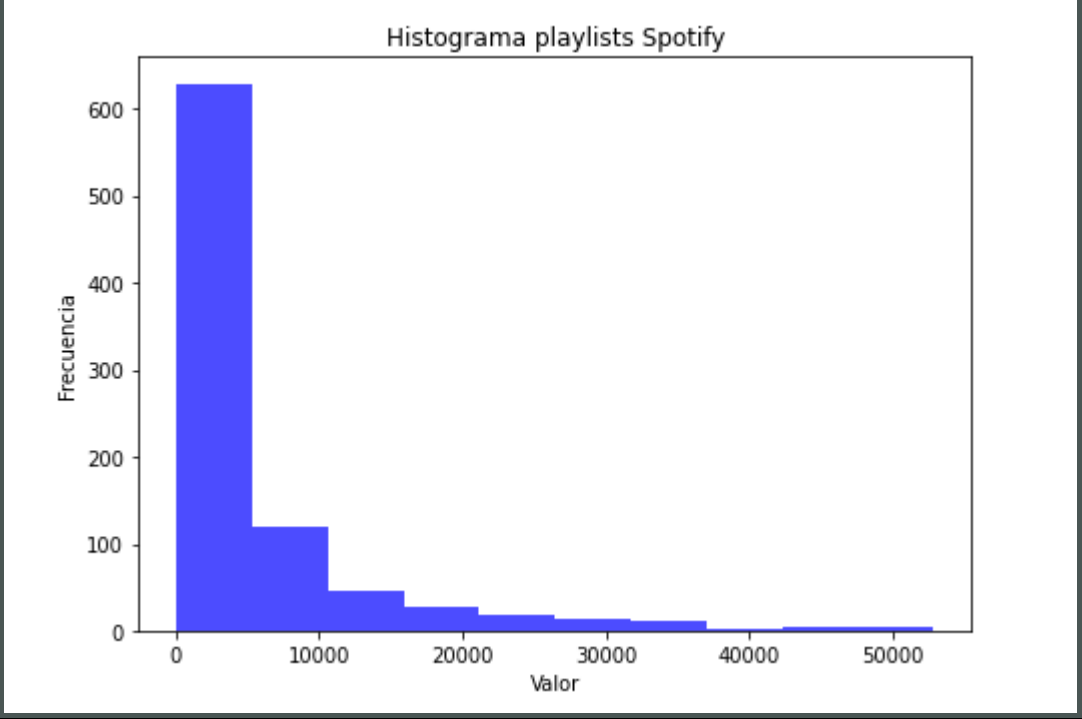
Promedio	Mediana	Desviación estándar	Varianza
5204,28	2198	7911,13	62585996,99

- En promedio las canciones estan presentes en 5.2mil playlists de spotify.
- La mediana es menos de la mitad con 2.1mil. Al igual que con streams, esto sugiere que hay canciones que estan en muchas mas playlist que el resto. Lo que indica un sesgo hacia la derecha.
- La desviacion estandar tambien es bastante grande en comparacion a la media, lo que refleja una amplia variabilidad en el numero de playlists en las que aparece cada cancion.
- La varianza al ser el cuadrado de la desviacion estandar tambien es un numero grande, que confirma la gran dispercion en los datos de las plavlists

streams



in_spotify_playlists





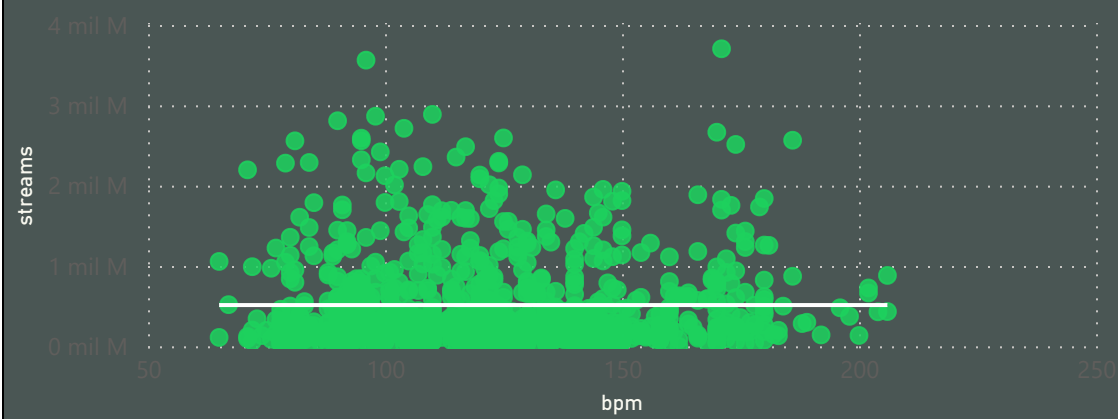
cat_valance Promedio de streams

Alto 487304097,67

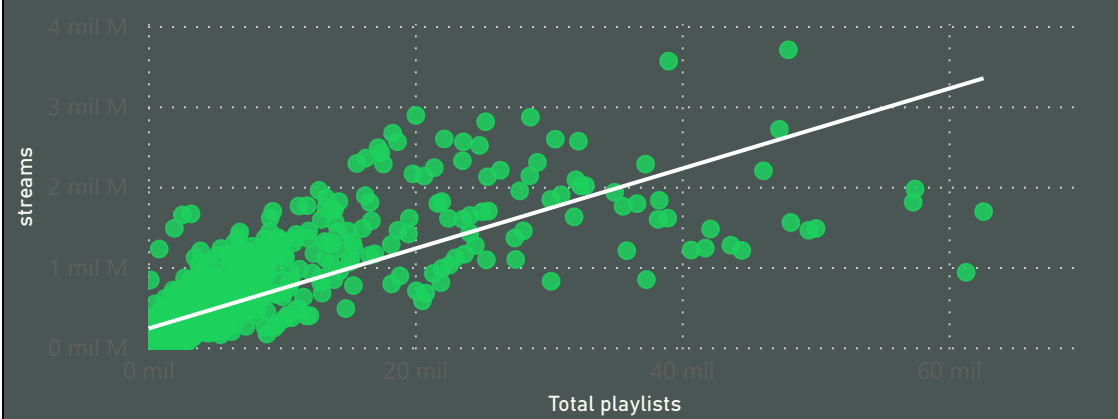
Bajo 540364411,76

Total 514002167,10

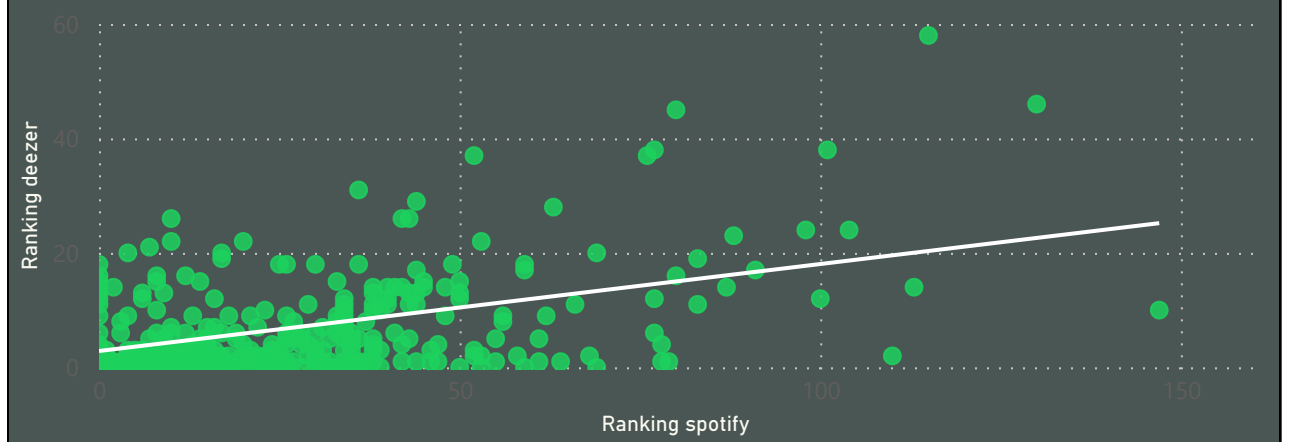
bpm y streams



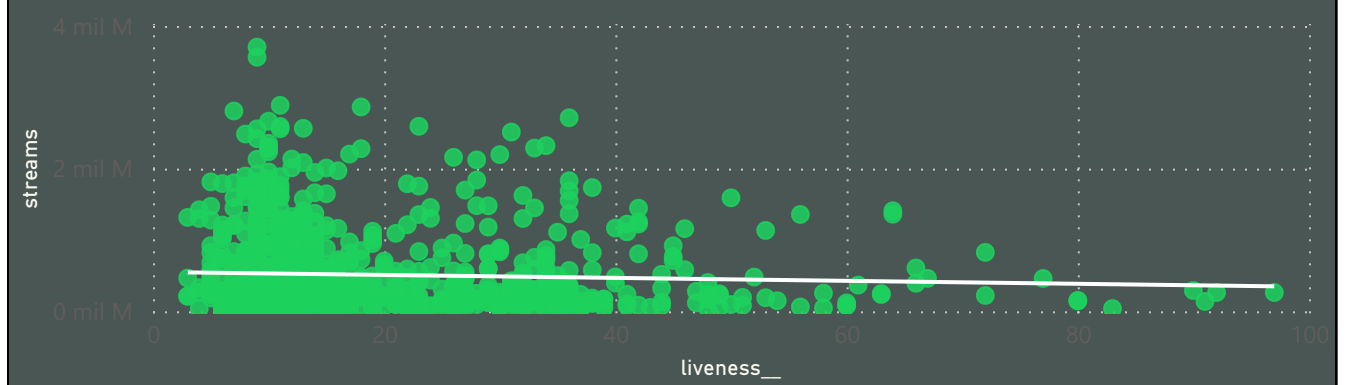
Total playlists y streams



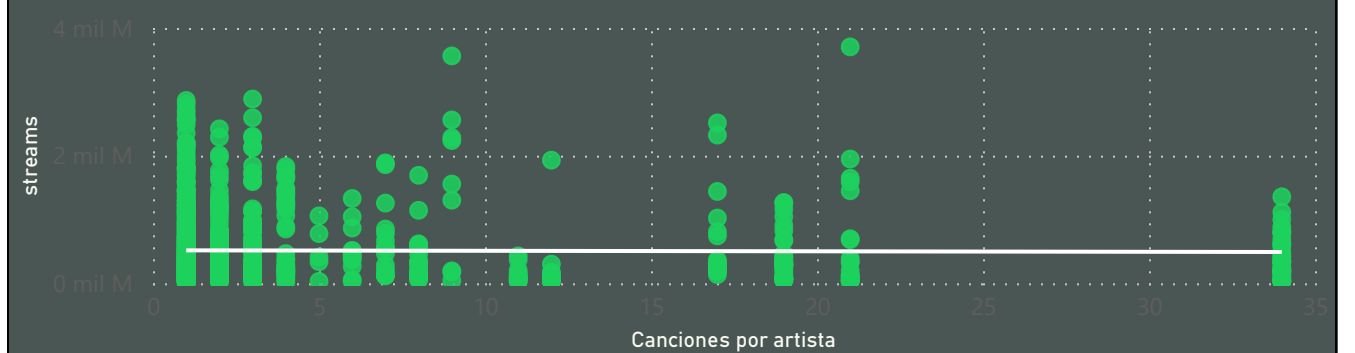
Ranking spotify y Ranking deezer



liveness__ y streams



Canciones por artista y streams





artist_name

Todas

track_name

Todas

01-01-1930

10-11-2020

251

Total Canciones

192

Total Artistas

271 mil M

Total streams

Primera fecha:
track_name

Blinding Lights

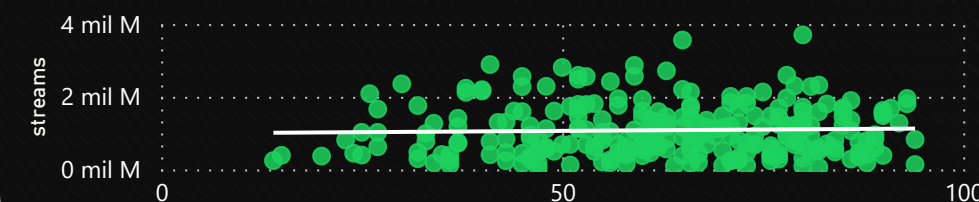
Primera fecha:
artist_name

The Weeknd

Primera fecha:
release_date

29-11-2019

energy y streams



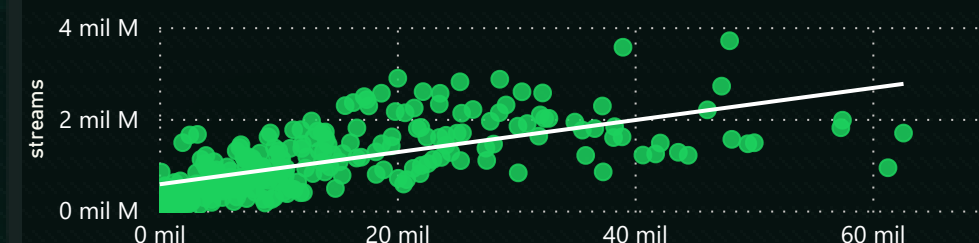
promedio streams por año

514,00 mill.

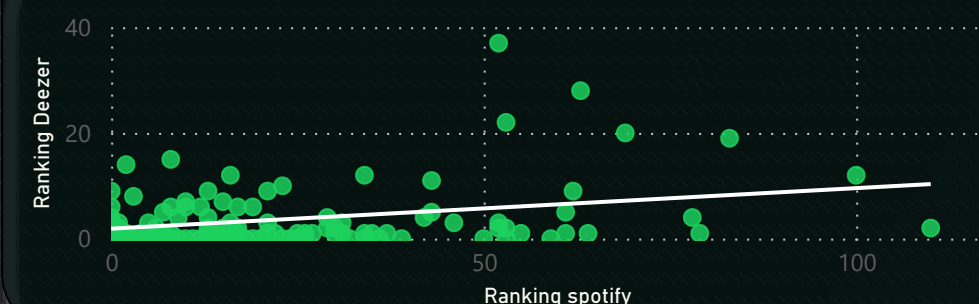
top cancion vs promedio

620,60 %

Total playlists y streams



Ranking spotify y Ranking Deezer



Canciones por Año

Suma de
livenes...

9

Suma de
instrum...

0

Suma de
energy__

80

Suma de
speechi...

7

Suma de
acousti...

0

Suma de
dancea...

50

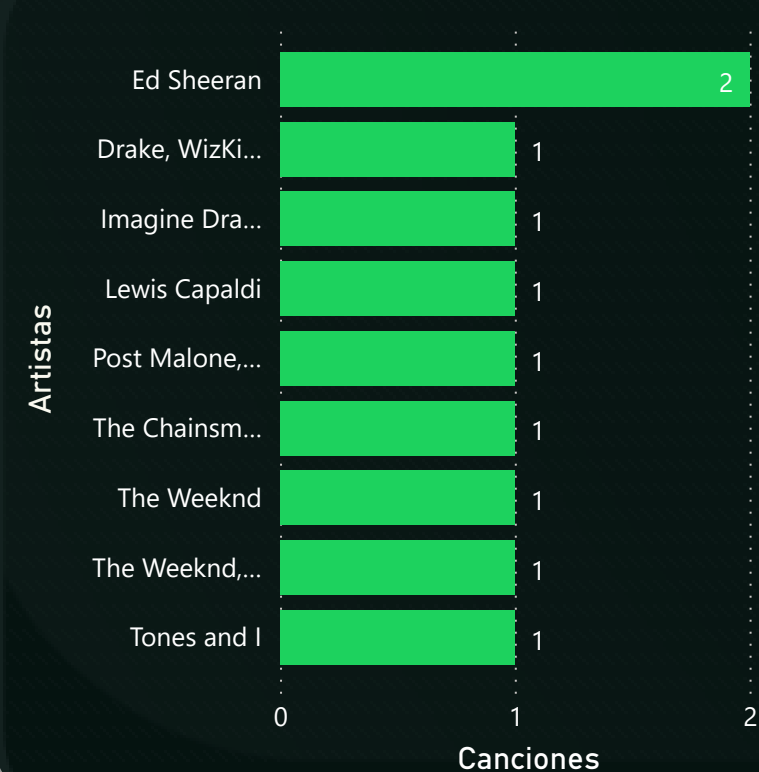
Suma de
valence...

38

Suma de
bpm

171

Canciones por Artistas



Playlists Spotify, Deezer y Apple por Artistas

● Playlists Spotify ● Deezer ● Apple

