


Gestión de Pallets

MANUAL DEL TRANSPORTISTA



rondanet
Logística



1. INGRESO A LA APLICACIÓN

Ingresar a la aplicación utilizando el icono (solicitar la instalación a su administrador)

Si desea recibir soporte técnico:

Por correo electrónico: soporte@gs1uy.org

Telefónicamente: En horario habitual de Lunes a Viernes de 9:00 a 18:00 al **2606 2134**

Fuera de horario al número de guardia:
099 914 700 y 092 013 160

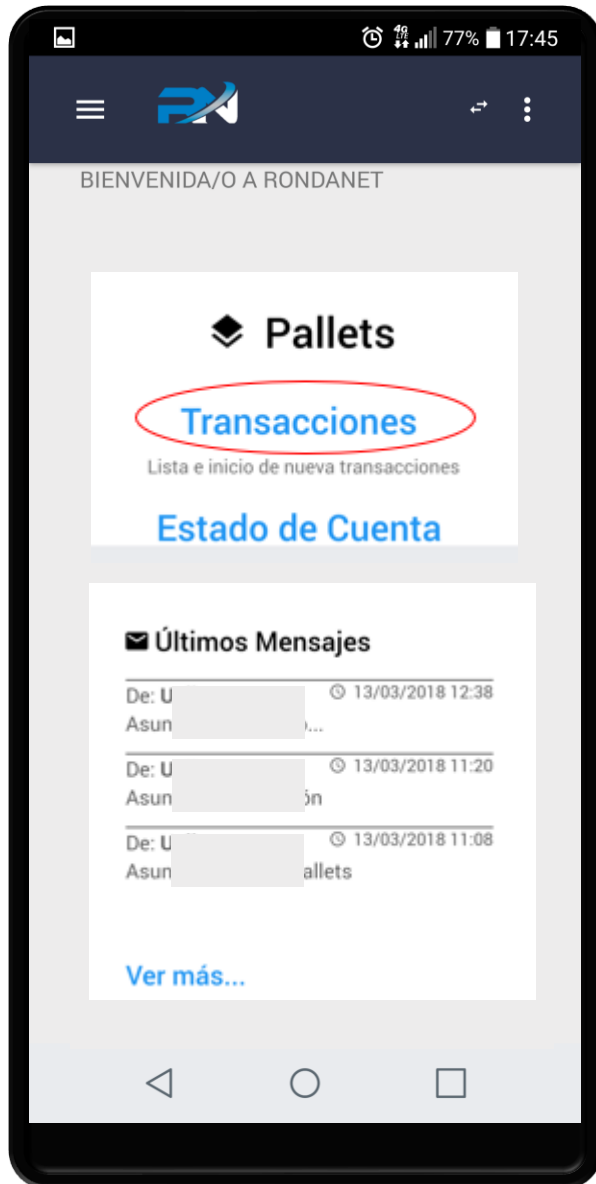


2. INICIO DE SESION

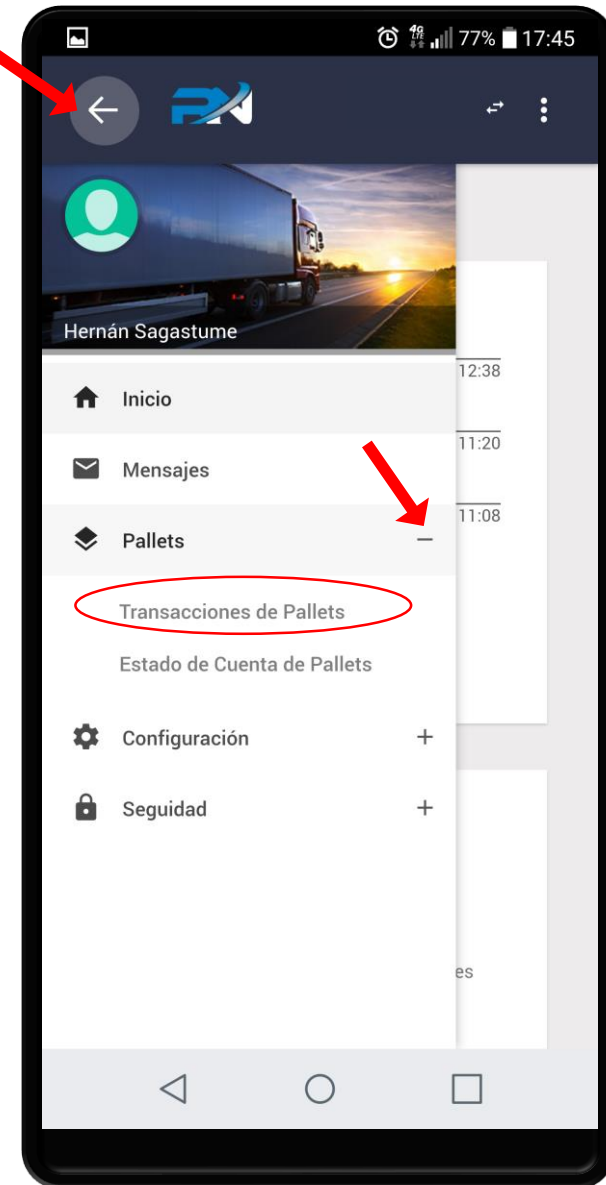
Iniciar sesión con su correo electrónico y su contraseña.



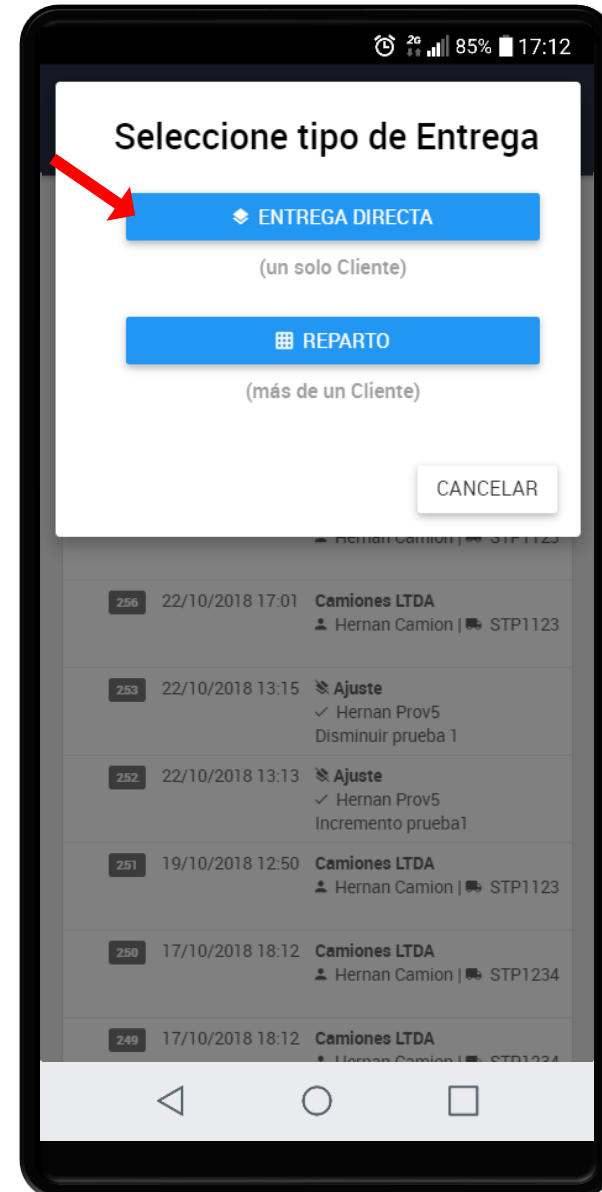
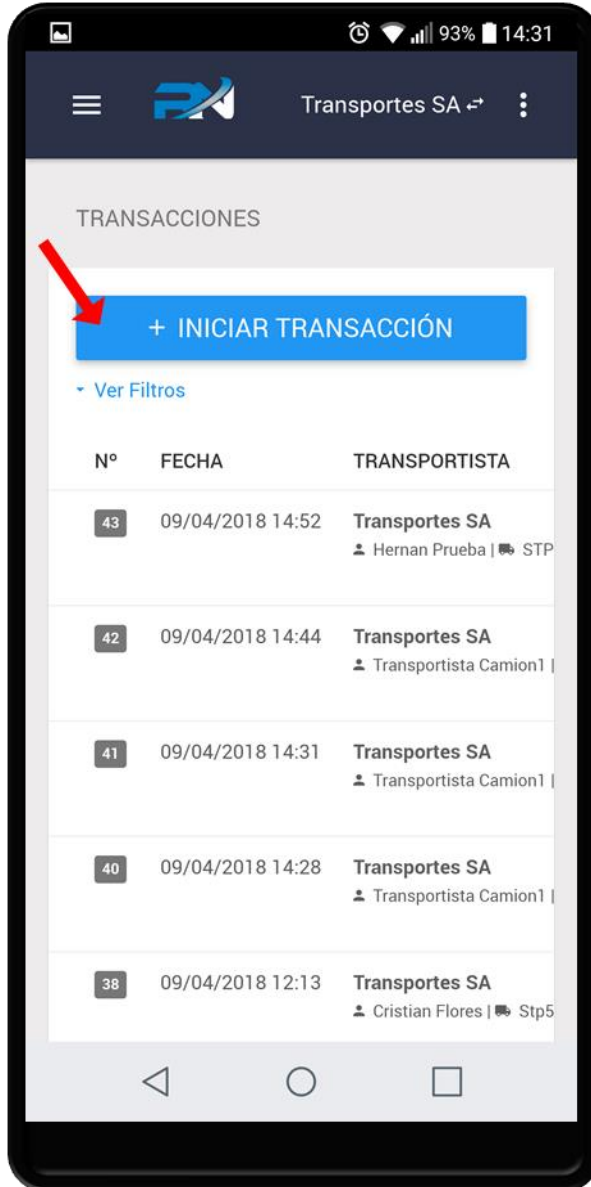
3. CREAR TRANSACCIONES



Otra forma de ingresar a transacciones



3. CREAR TRANSACCIONES ENTREGA DIRECTA



4. ELEGIR ORIGEN Y SU RESPECTIVA UBICACIÓN

Movimiento de Pallets

1 Origen de los Pallets
Seleccione la Empresa de Origen

Ubicación de Origen

2 Destino de los Pallets
Seleccione la Empresa de Destino

Ubicación de Destino

3 Detalles
Matrícula del Transporte
Matrícula
Cantidad de Pallets Retirados
0
Usuario Validador Origen

Movimiento de Pallets

1 Origen de los Pallets
Seleccione la Empresa de Origen

DISCO

MACROMERCADO

Proveedor

3 Detalles
Matrícula del Transporte
Matrícula
Cantidad de Pallets Retirados
0
Usuario Validador Origen

Movimiento de Pallets

1 Origen de los Pallets
Seleccione la Empresa de Origen

Proveedor

Ubicación de Origen

Centro de distribución

3 Detalles
Matrícula del Transporte
Matrícula
Cantidad de Pallets Retirados
0
Usuario Validador Origen

5. ELEGIR DESTINO CON SU UBICACIÓN, CANTIDAD DE PALLETS Y MATRICULA

Movimiento de Pallets

1 Origen de los Pallets
 Seleccione la Empresa de Origen

Proveedor 1

Ubicación de Origen

☒ Sucursal 1

☐ Sucursal 2

3 Detalles
 Matrícula del Transporte

Matrícula

Cantidad de Pallets Retirados

0

Sucursal 2

3 Detalles
 Matrícula del Transporte

STP1123

Cantidad de Pallets Retirados

0

VALIDAR TRANSACCIÓN CANCELAR

TOWer STP1123 SHOver

1 2 3 4 5 6 7 8 9 0

q w e r t y u i o p

a s d f g h j k l

z x c v b n m

EN Sig.

Ubicación de Destino

Sucursal 2

3 Detalles
 Matrícula del Transporte

STP1123

Cantidad de Pallets Retirados

10

VALIDAR TRANSACCIÓN CANCELAR

1 2 3

4 5 6

7 8 9

0 .

6. ELEGIR USUARIO QUE FIRMARÁ EL DOCUMENTO EN ORIGEN

Movimiento de Pallets

1 Origen **2 Destino**

Proveedor 1 **Supermercado 1**

Centro de Distribución 1 Centro de Distribución

Carlos Forteza ☐

Supervisor Turno 1 ☐

Código Validador

Código de 6 números

CONFIRMAR TRANSPORTE CANCELAR

Cristian Flores | Stp5

Movimiento de Pallets

1 Origen **2 Destino**

Proveedor 1 **Supermercado 1**

Centro de Distribución 1 Centro de Distribución

Retirados

10

Usuario Validador Origen

Código Validador

Código de 6 números

CONFIRMAR TRANSPORTE CANCELAR

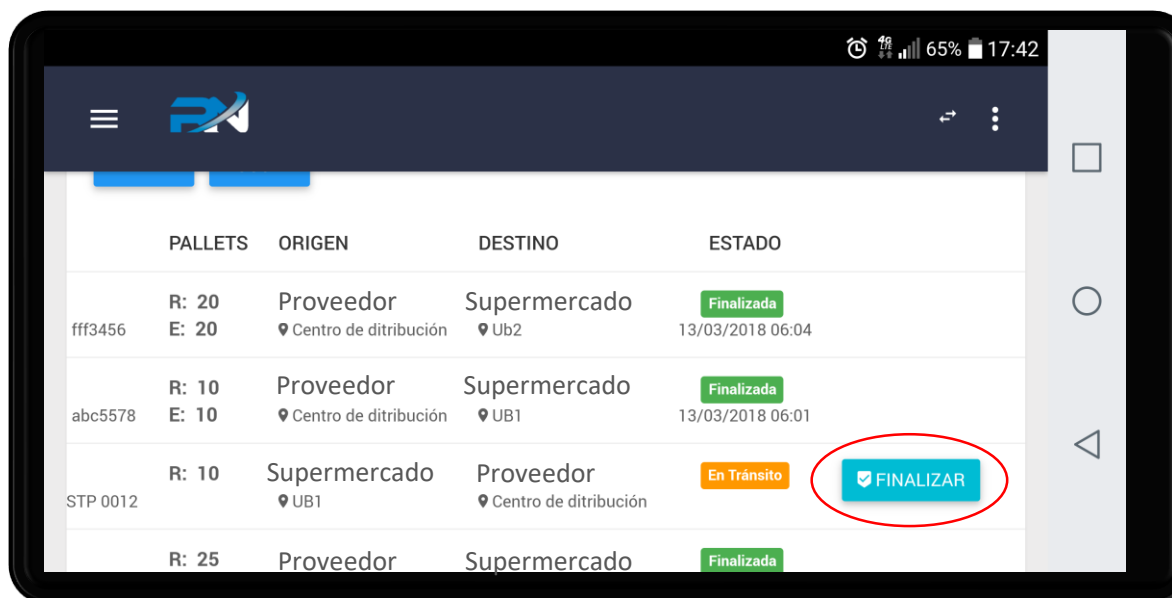
Cristian Flores | Stp5



Ingresa los 6 dígitos del token del usuario validador.

7. ESTADO DE LA TRANSACCIÓN CREADA

Dentro del Menú de “transacciones”, seleccionar la opción **“Finalizar”** para validar la entrega de pallets en la ubicación de “Destino”.



8. ELEGIR USUARIO QUE VALIDARÁ LA TRANSACCIÓN EN DESTINO ELEGIR SI EL CLIENTE DEVOLVERÁ PALLETS EN ESE MISMO VIAJE

Movimiento de Pallets

1 Origen
Proveedor 5
Deposito 5
✓ Hernan Prov5

2 Destino
Supermercado 5
STP1123
Retirados: 10

Ubicación de Destino
Sucursal 5

Cantidad de Pallets a Entregar
10

Cantidad de Pallets Devueltos
Si el cliente no devuelve pallets dejar el campo vacío o poner "0"

10

VALIDAR ENTREGA CANCELAR

1 Origen
Proveedor 1
Centro de Distribución
✓ Supervisor Turno 1

2 Destino
Supermercado 1
STP1123
Retirados: 10

Ubicación de Destino
Sucursal 2

Carlos Forteza

Recepcionista Turno 1

Código Validador
Código de 6 números

FINALIZAR TRANSPORTE CANCELAR

9. FINALIZAR LA TRANSACCIÓN



Ingresa los 6 dígitos del token del usuario validador.

Quantidad de Pallets recibidos

10

Usuario Validador Destino

Recepcionista Turno 1

Código Validador

714193

FINALIZAR TRANSPORTE CANCELAR

1	2 ABC	3 DEF	✕
4 GHI	5 JKL	6 MNO	
7 PQRS	8 TUV	9 WXYZ	
	0	.	lr

Transportes SA

Transacción Finalizada con éxito.

+ INICIAR TRANSACCIÓN

Ver Filtros

SPORTISTA	PALLETS	ORIGEN
portes SA sportista Camion1 STP1123	R: 10 E: 10	Proveedor 1 Centro de Dis ✓ Supervisor Tu
portes SA an Prueba STP 0012	R: 1 E: 1	Proveedor 1 Centro de Dis ✓ Supervisor Tu
portes SA sportista Camion1 Stp1123	R: 10 E: 10	Proveedor 1 Centro de Dis ✓ Supervisor Tu
portes SA sportista Camion1 STP1111	R: 15 E: 15	Supermercado Sucursal 2 ✓ Recepcionist
portes SA sportista Camion1 STP1123	R: 15 E: 15	Proveedor 1 Centro de Dis ✓ Supervisor Tu

10. SE CREA LA TRANSACCIÓN DE DEVOLUCIÓN AUTOMÁTICA PARA ENTREGARLE ESTOS PALLETS AL PROVEEDOR.

CLICK EN FINALIZAR CUANDO DESEE DEVOLVERLE A SU PROVEEDOR LOS PALLETS QUE LE ENTREGO SU CLIENTE.



11. FINALIZAR LA TRANSACCIÓN DE DEVOLUCIÓN



Ingresa los 6 dígitos del token del usuario validador.

Cantidad de Pallets Recibidos

10

Usuario Validador Destino

Recepcionista Turno 1

Código Validador

714193

FINALIZAR TRANSPORTE CANCELAR

1	2 ABC	3 DEF	✕
4 GHI	5 JKL	6 MNO	
7 PQRS	8 TUV	9 WXYZ	
	0	.	lr

Transportes SA

Transacción Finalizada con éxito.

+ INICIAR TRANSACCIÓN

[Ver Filtros](#)

SPORTISTA	PALLETS	ORIGEN
portes SA sportista Camion1 STP1123	R: 10 E: 10	Proveedor 1 Centro de Dis ✓ Supervisor Tu
portes SA an Prueba STP 0012	R: 1 E: 1	Proveedor 1 Centro de Dis ✓ Supervisor Tu
portes SA sportista Camion1 Stp1123	R: 10 E: 10	Proveedor 1 Centro de Dis ✓ Supervisor Tu
portes SA sportista Camion1 STP1111	R: 15 E: 15	Supermercado Sucursal 2 ✓ Recepcionist
portes SA sportista Camion1 STP1123	R: 15 E: 15	Proveedor 1 Centro de Dis ✓ Supervisor Tu

**EN EL CASO DE QUE SE DESCARGAN PALLETS EN UN
CLIENTE Y SE CARGAN EN EL CAMIÓN NUEVAMENTE LA
MISMA CANTIDAD, O SI LOS PALLETS NUNCA FUERON
DESCARGADOS EN EL CLIENTE, DEBE SEGUIR LOS
SIGUIENTES PASOS :**

1. CREAR LA TRANSACCIÓN EN EL PROVEEDOR DE ORIGEN Y VALIDARLA CON SU LLAVE COMO SE EXPLICÓ ANTERIORMENTE



Ingresar los 6 dígitos del token del usuario validador y click en **“Confirmar Transporte”**

Movimiento de Pallets

1 Origen	2 Destino
Proveedor 3	Supermercado mayorista 3
Deposito Proveedor 3	Sucursal mayorista 3

Retirados

20

Usuario Validador Origen

Código Validador

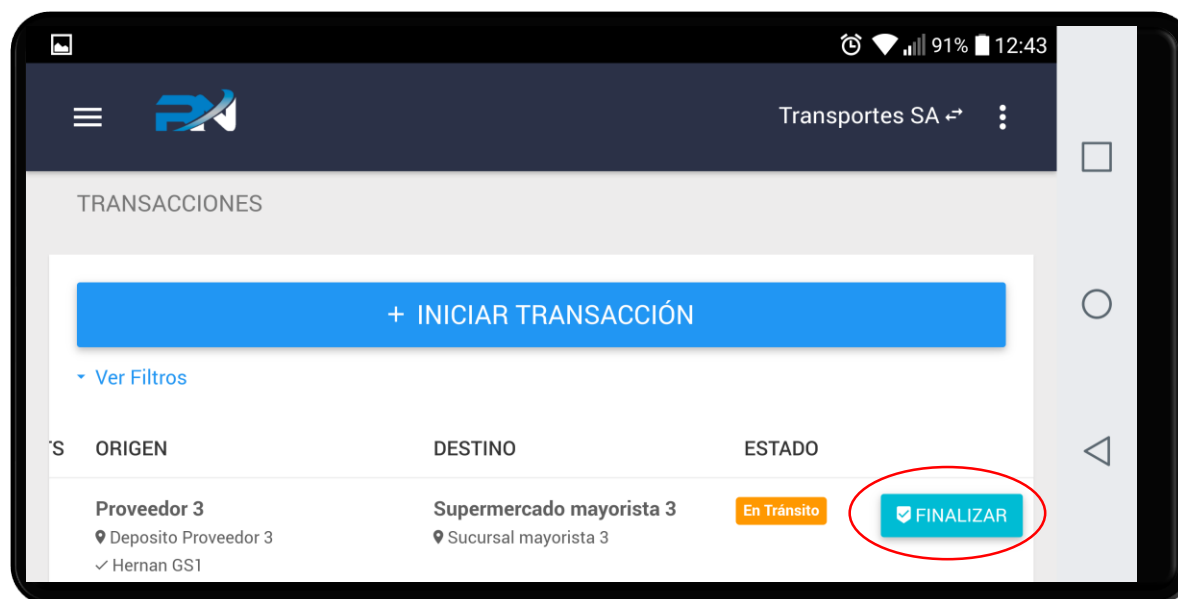
Código de 6 números

CONFIRMAR TRANSPORTE CANCELAR

79 24/04/2018 12:21 Transportes SA
Transportista Camion1

2. ESTADO DE LA TRANSACCIÓN CREADA

Dentro del Menú de “transacciones”, seleccionar la opción **“Finalizar”** para validar la entrega de pallets en la ubicación de “Destino”.



3. PONER “ 0 ” COMO PALLETS A ENTREGAR Y DEJAR VACIO LOS CAMPOS DE USUARIO VALIDADOR Y EL CÓDIGO VALIDADOR.

Al poner el valor “0” no es necesaria la firma del Cliente ya que no recibe nada.

Movimiento de Pallets

1 Origen
Proveedor 3
Deposito Proveedor 3
✓ Hernan GS1

2 Destino
Supermercado mayorista 3
STP1123
Retirados: 20

Ubicación de Destino
Sucursal mayorista 3

Cantidad de Pallets Recibidos
0

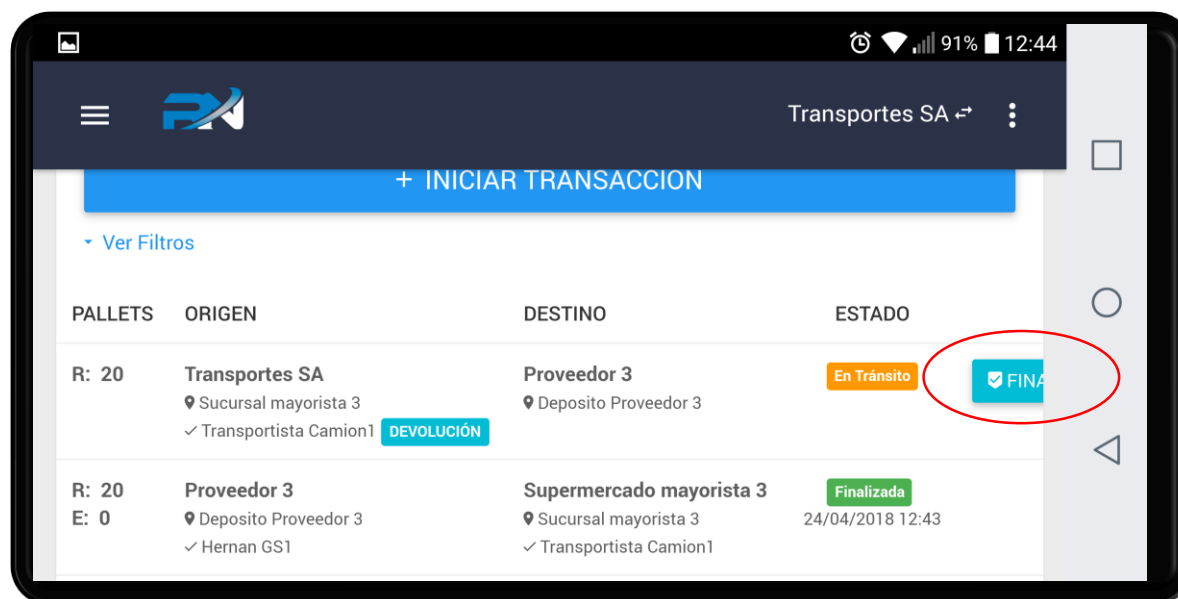
Usuario Validador Destino

Código Validador
Código de 6 números

FINALIZAR TRANSPORTE CANCELAR

4. SE CREA TRANSACCIÓN DE DEVOLUCIÓN AL PROVEEDOR.

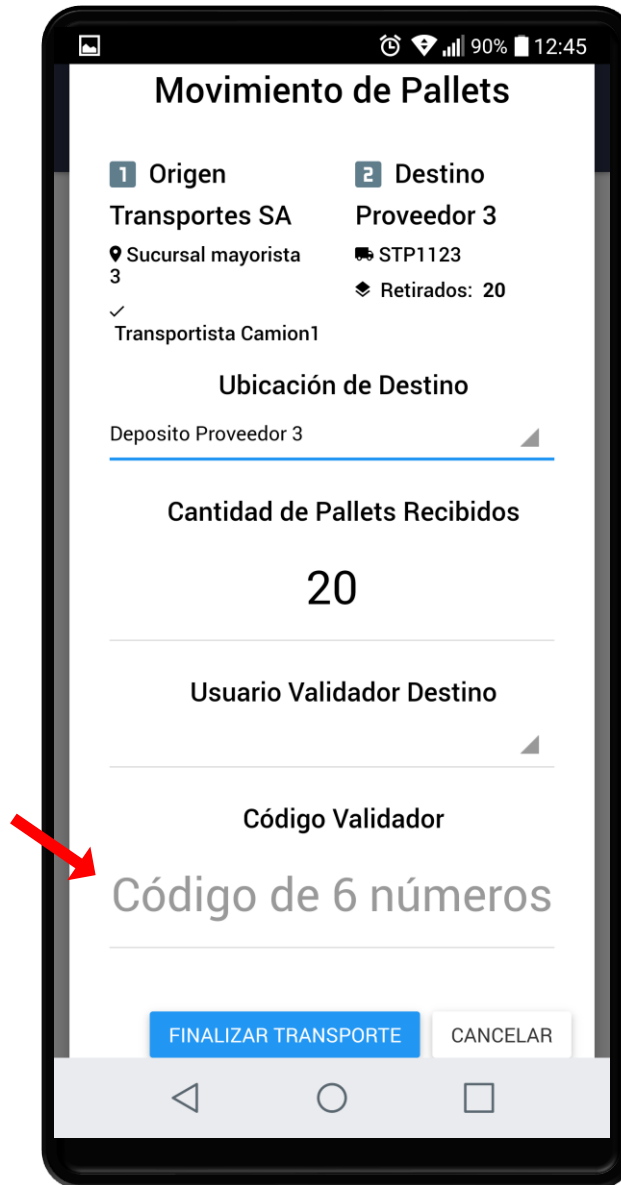
Automáticamente se crea la transacción hacia el proveedor quedando en tránsito y debiendo ser finalizada con firma del proveedor. Click en **“FINALIZAR”**



5. VALIDAR LA TRANSACCIÓN EN EL PROVEEDOR.



Ingresar los 6 dígitos del token del usuario validador y click en **“Finalizar Transporte”**



Movimiento de Pallets

1 Origen
Transportes SA
Sucursal mayorista 3
✓ Transportista Camion1

2 Destino
Proveedor 3
STP1123
Retirados: 20

Ubicación de Destino
Deposito Proveedor 3

Cantidad de Pallets Recibidos
20

Usuario Validador Destino

Código Validador
Código de 6 números

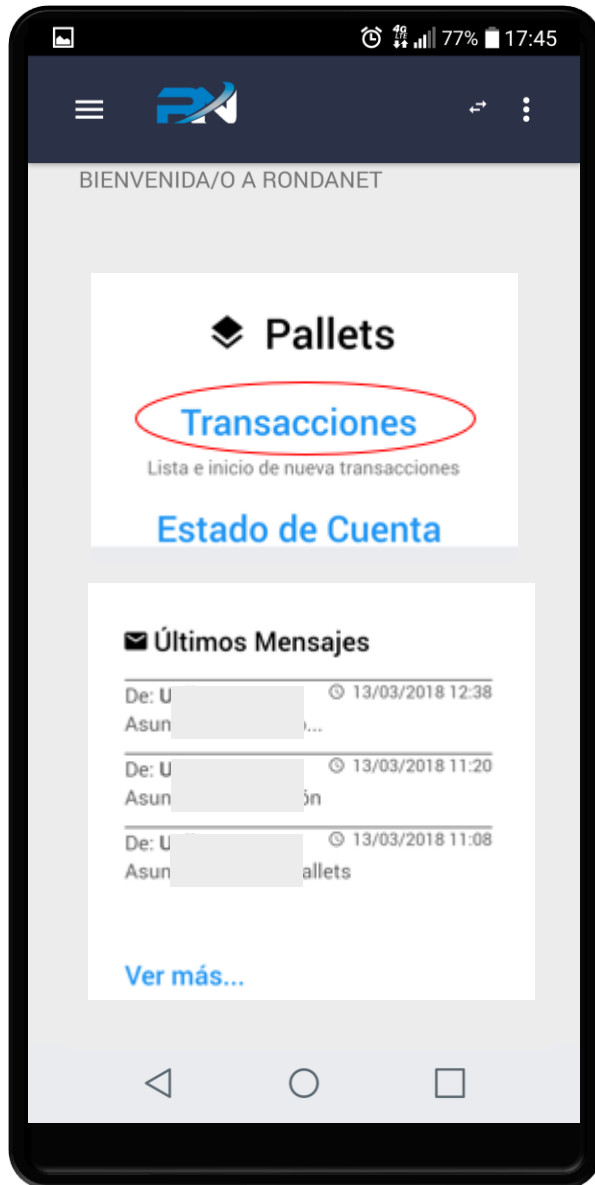
FINALIZAR TRANSPORTE **CANCELAR**

6. TRANSACCIÓN COMPLETADA

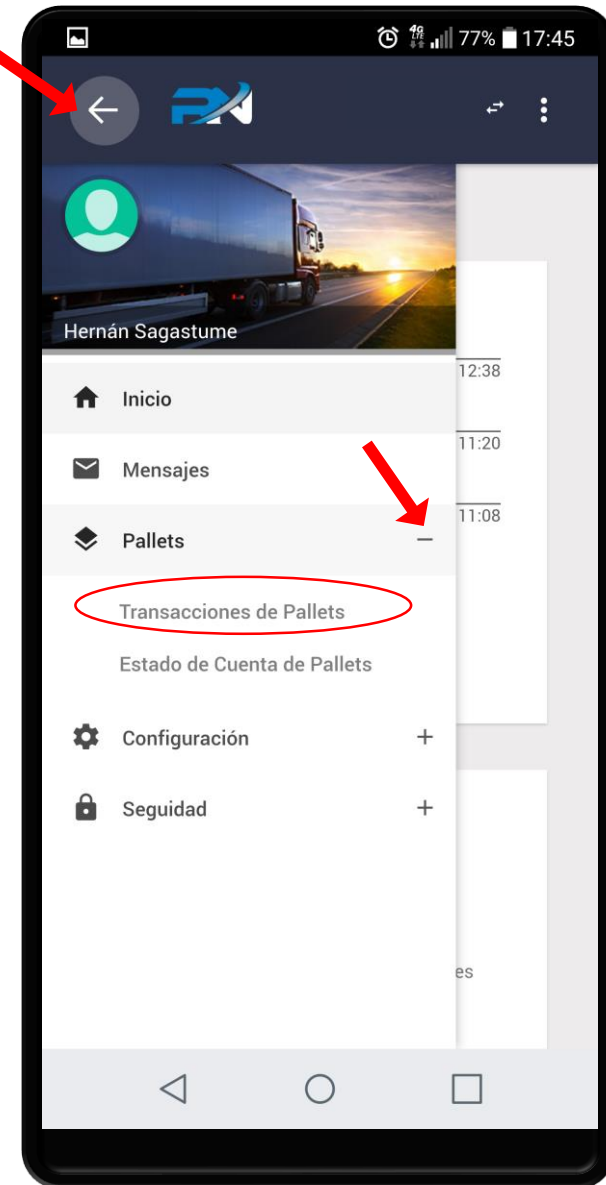
Se puede observar que las dos transacciones fueron completadas, los pallets salieron del proveedor y volvieron nuevamente al proveedor sin intervención del cliente. En este ejemplo transacción 1) salieron 20 del proveedor llegaron 0 al cliente y transacción 2) Salieron 20 del Transportista y llegaron 20 al Proveedor.

	PALLETS	ORIGEN	DESTINO	ESTADO
STP1123	R: 20 E: 20	Transportes SA Sucursal mayorista 3 ✓ Transportista Camion1	Proveedor 3 Deposito Proveedor 3 ✓ Hernan GS1	Finalizada 24/04/2018 12:44
STP1123	R: 20 E: 0	Proveedor 3 Deposito Proveedor 3 ✓ Hernan GS1	Supermercado mayorista 3 Sucursal mayorista 3 ✓ Transportista Camion1	Finalizada 24/04/2018 12:43

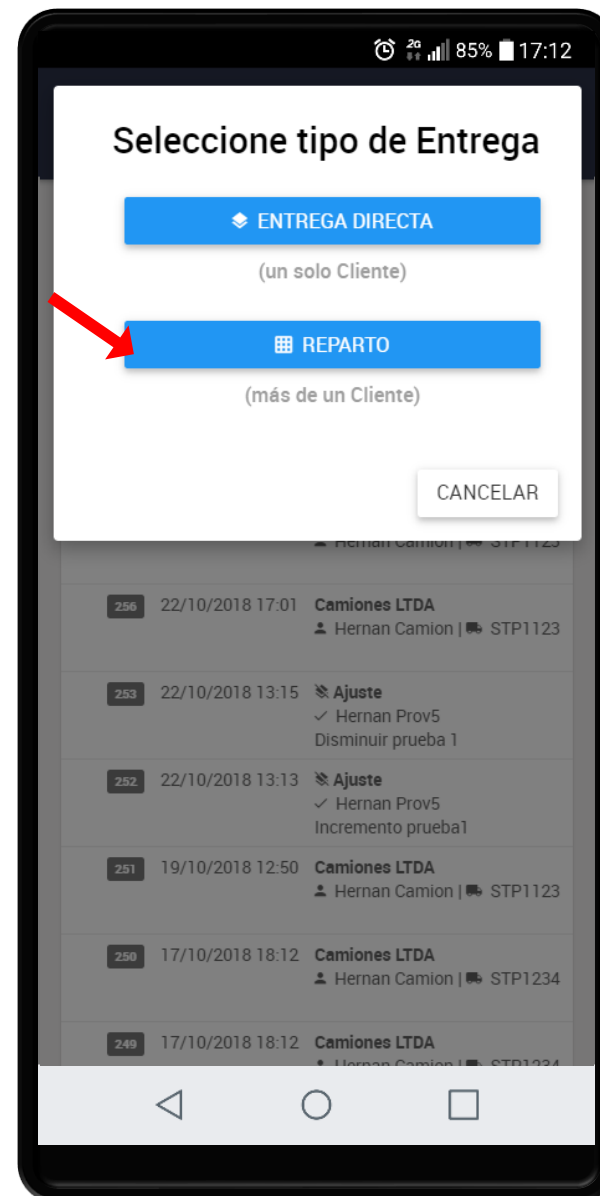
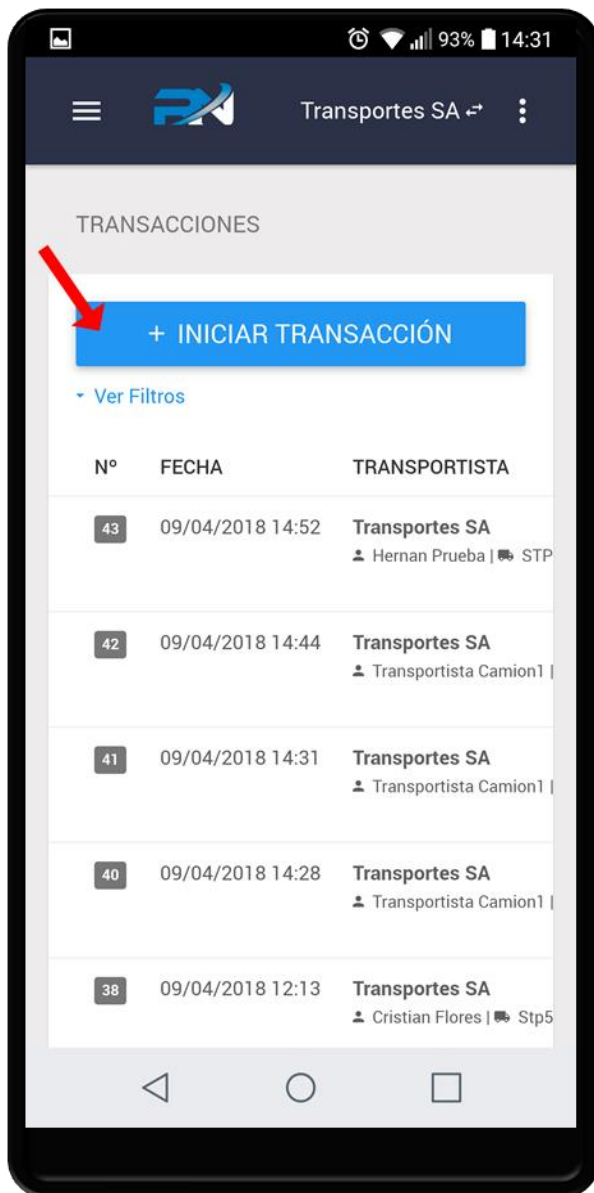
TRANSACCIONES DE REPARTO



Otra forma de
ingresar a
transacciones



1. INICIAR TRANSACCIÓN Y SELECCIONAR REPARTO



2. SELECCIONAR ORIGEN, CANTIDAD DE PALLETS Y MATRICULA DEL CAMIÓN A DIFERENCIA DE LA ENTREGA DIRECTA NO PIDE SELECCIONAR DESTINO.

Movimiento de Pallets - Reparto

1 Origen de los Pallets
Seleccione la Empresa de Origen

Ubicación de Origen

2 Detalles
Matrícula del Transporte
Matrícula

Cantidad de Pallets Retirados

Pallets

VALIDAR TRANSACCIÓN CANCELAR

Movimiento de Pallets - Reparto

1 Origen de los Pallets
Seleccione la Empresa de Origen

Proveedor 5

MACROMERCADO MAYORISTA S.A.
Proveedor 5
Supermercado 1
Supermercado 5
Camiones LTDA (DEVOLUCIÓN)
Matrícula

Cantidad de Pallets Retirados

Pallets

VALIDAR TRANSACCIÓN CANCELAR

Movimiento de Pallets - Reparto

1 Origen de los Pallets
Seleccione la Empresa de Origen

Proveedor 5

Ubicación de Origen

Deposito 5

2 Detalles
Matrícula del Transporte
STP1234

Cantidad de Pallets Retirados

20

VALIDAR TRANSACCIÓN CANCELAR

3. VALIDAR LA TRANSACCIÓN (CON TOKEN DEL PROVEEDOR) Y CLICK EN ENTREGAR A CLIENTES PARA CONTINUAR

Movimiento de Pallets - Reparto

1 Origen
Proveedor 5
Deposito 5

2 Destino
Reparto

Retirados
20

Usuario Validador Origen
Hernan Prov5

Código Validador
686241

ANTERIOR CONFIRMAR TRANSPORTE CANCELAR



Ingresa los 6 dígitos del token del usuario validador y click en “Confirmar Transporte”

TRANSACCIONES

+ INICIAR TRANSACCIÓN

Nº	FECHA	TRANSPORTISTA	PALLETS	ORIGEN	DESTINO	ESTADO
262	23/10/2018 12:45	Camiones LTDA Hernan Camion STP1234	R: 20 Pallets en Camión: 20	Proveedor 5 Deposito 5 ✓ Hernan Prov5	Reparto	Abierta

ENTREGAR

4. SELECCIONAR EL PRIMER CLIENTE DEL REPARTO, LA CANTIDAD DE PALLETS A ENTREGARLE, Y SI EL CLIENTE LE DEVUELVE EN EL MOMENTO O NO. NOTAR QUE AHORA APARECERÁ LA CANTIDAD DE PALLETS QUE TIENE EN EL CAMIÓN

The image displays three sequential screenshots of a mobile application interface for managing pallet movements.

Screenshot 1: Movimiento de Pallets - Reparto

- Origen:** Proveedor 5, Deposito 5, Hernan Prov5.
- Pallets en Camión:** 20 (highlighted with a red circle).
- Seleccione la Empresa de Destino:** Supermercado 5.
- Ubicación de Destino:** Sucursal 5.
- Cantidad de Pallets a Entregar:** 10.
- Cantidad de Pallets Devueltos:** 0 (with instruction: Si el cliente no devuelve pallets dejar el campo vacío o poner "0").

Screenshot 2: Movimiento de Pallets - Reparto

- Origen:** Proveedor 5, Deposito 5, Hernan Prov5.
- Pallets en Camión:** 20 (highlighted with a red circle).
- Seleccione la Empresa de Destino:** Supermercado 5.
- Ubicación de Destino:** Sucursal 5.
- Cantidad de Pallets a Entregar:** 10.
- Cantidad de Pallets Devueltos:** 0 (with instruction: Si el cliente no devuelve pallets dejar el campo vacío o poner "0").

Screenshot 3: Movimiento de Pallets - Reparto

- Origen:** Proveedor 5, Deposito 5, Hernan Prov5.
- Pallets en Camión:** 20 (highlighted with a red circle).
- Seleccione la Empresa de Destino:** Supermercado 5.
- Ubicación de Destino:** Sucursal 5.
- Cantidad de Pallets a Entregar:** 10.
- Cantidad de Pallets Devueltos:** 0 (with instruction: Si el cliente no devuelve pallets dejar el campo vacío o poner "0").
- Botones:** VALIDAR ENTREGA (highlighted with a red circle), CANCELAR.

5. VALIDAR CON TOKEN DEL RECEPCIONISTA DEL CLIENTE Y LUEGO EN LA PANTALLA DE TRANSACCIONES, PODRÁ SEGUIR ENTREGANDO A OTROS CLIENTES O BIEN DAR POR FINALIZADO EL REPARTO.

Reparto

1 Origen
Proveedor 5
Depósito 5
✓ Hernan Prov5

2 Destino
STP1234
Retirados: 20

Cantidad de Pallets a Entregar
10

Cantidad de Pallets Devueltos
10

Usuario Validador Destino
Hernan Super5

Código Validador
591091

ATRÁS FINALIZAR ENTREGA CANCELAR



Ingresa los 6 dígitos del token del usuario validador y click en **“Finalizar Entrega”**

TRANSACCIONES

Ver Filtros


+ INICIAR TRANSACCIÓN

N°	FECHA	TRANSPORTISTA	PALLETS	ORIGEN	DESTINO	ESTADO
262	23/10/2018 12:45	Camiones LTDA Hernan Camion STP1234	R: 20 Pallets en Camión: 10	Proveedor 5 Depósito 5 ✓ Hernan Prov5	Reparto	Abierta
263			D: 10 E: 10		Supermercado 5 Sucursal 5 ✓ Hernan Super5	23/10/2018 13:18

ENTREGAR FINALIZAR REPARTO

6. SI DESEA ENTREGARLE PALLETS A OTRO CLIENTE EN EL MISMO REPARTO, REPETIR LOS PASOS 4) Y 5). DE LO CONTRARIO SELECCIONE “FINALIZAR REPARTO”.

SI LA CANTIDAD DE PALLETS EN EL CAMIÓN LLEGA A “0” LUEGO DE ENTREGARLE PALLETS A UN CLIENTE, LA TRANSACCIÓN SE FINALIZARÁ AUTOMATICAMENTE.

Camiones LTDA ↔

TRANSACCIONES

[Ver Filtros](#)

+ INICIAR TRANSACCIÓN

Nº	FECHA	TRANSPORTISTA	PALLETS	ORIGEN	DESTINO	ESTADO	
262	23/10/2018 12:45	Camiones LTDA Hernan Camion STP1234 Pallets en Camión: 10	R: 20	Proveedor 5 Deposito 5 ✓ Hernan Prov5	Reparto	Abierta	<div>ENTREGAR</div> <div>FINALIZAR REPARTO</div>
263			<div>D: 10</div> <div>E: 10</div>		Supermercado 5 Sucursal 5 ✓ Hernan Super5	23/10/2018 13:18	

LOS PALLETS QUE SON DEVUELTOS POR LOS CLIENTES DE UN REPARTO, SE ACREDITARÁN COMO DEUDA AL ESTADO DE CUENTA DEL TRANSPORTISTA.

PARA DEVOLVER PALLETS DE UNA DEUDA QUE TIENE CON SU PROVEEDOR, DEBE SEGUIR LOS SIGUIENTES PASOS:

NOTA: también puede pedirle a su proveedor que realice un ajuste administrativo.

1. ELEGIR COMO ORIGEN SU EMPRESA DE TRANSPORTE

Movimiento de Pallets

1 Origen de los Pallets
Seleccione la Empresa de Origen

Ubicación de Origen

2 Destino de los Pallets
Seleccione la Empresa de Destino

Ubicación de Destino

3 Detalles
Matrícula del Transporte
Matrícula
Cantidad de Pallets Retirados
0
Usuario Validador Origen

Movimiento de Pallets

1 Origen de los Pallets
Seleccione la Empresa de Origen

DISCO

MACROMERCADO

TRANSPORTE (DEVOLUCIÓN)

3 Detalles
Matrícula del Transporte
Matrícula
Cantidad de Pallets Retirados
0
Usuario Validador Origen

Deje vacío el campo
“Ubicación de origen”

2. ELEGIR COMO DESTINO SU PROVEEDOR Y CONFIRMAR EL TRANSPORTE

1 Origen de los Pallets

Seleccione la Empresa de Origen

Transportes SA (DEVOLUCIÓN)

Ubicación de Origen

2 Destino de los Pallets

Seleccione la Empresa de Destino

Proveedor 3

Ubicación de Destino

Deposito Proveedor 3

3 Detalles

Matrícula del Transporte

STP1123

Cantidad de Pallets Retirados

5

VALIDAR TRANSACCIÓN CANCELAR

Movimiento de Pallets

1 Origen
Transportes SA (DEVOLUCIÓN)

2 Destino
Proveedor 3
Deposito Proveedor 3

A Devolver

5

CONFIRMAR TRANSPORTE CANCELAR

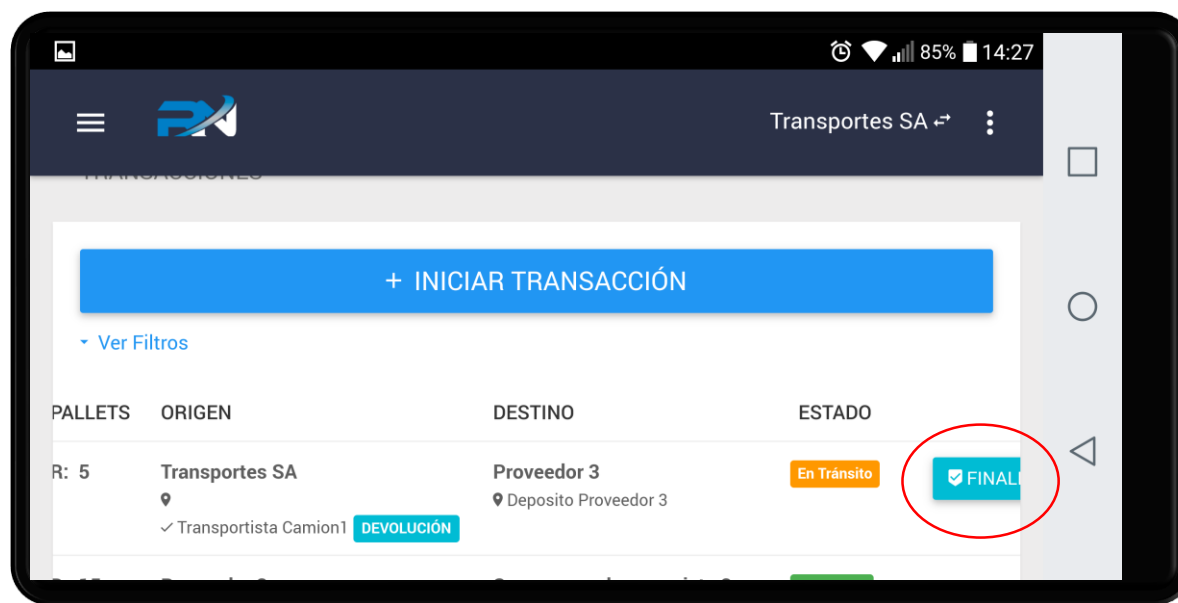
85	24/04/2018 12:43	Transportes SA Transportista Camion1
84	24/04/2018 12:42	Transportes SA Transportista Camion1
83	24/04/2018 12:28	Transportes SA Transportista Camion1
82	24/04/2018 12:26	Ajuste ✓ Hernan GS1 Pago deuda 2 pallets 24/4

No es necesaria ninguna firma ya que el origen es el transportista.

3. TRANSACCIÓN EN TRANSITO, A SER FINALIZADA CON FIRMA DEL PROVEEDOR.

La transacción está “en tránsito” ya que requiere la firma del proveedor para aceptar la devolución de pallets.

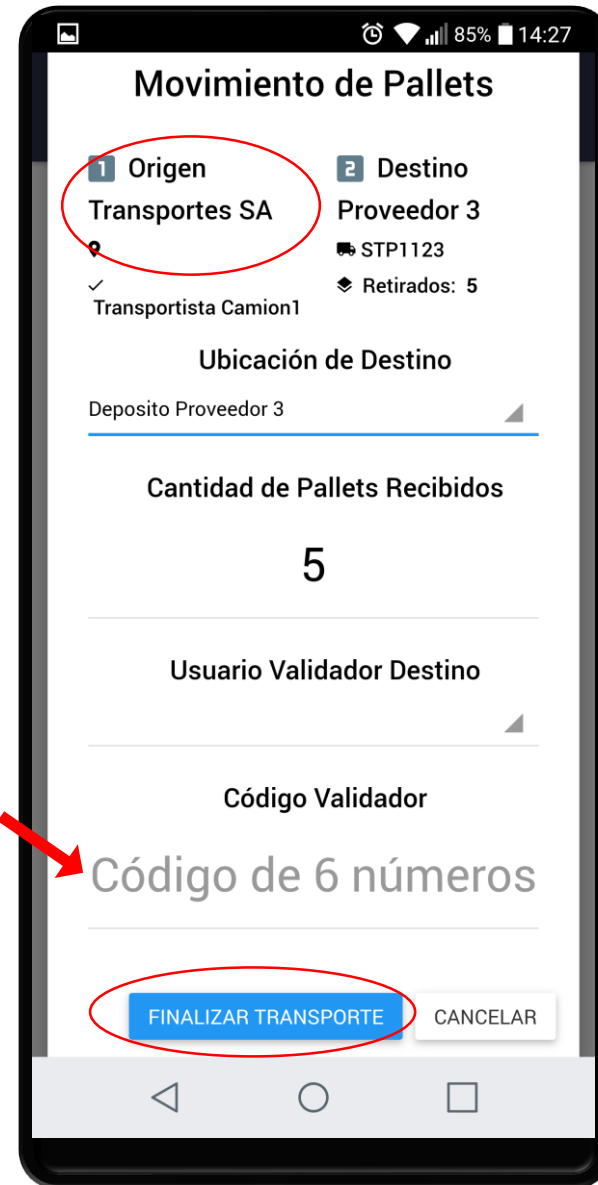
Click en “**FINALIZAR**” para cerrar la transacción.



4. VALIDAR LA TRANSACCIÓN EN EL PROVEEDOR.



Ingresar los 6 dígitos del token del usuario validador y click en **“Finalizar Transporte”**



Movimiento de Pallets

1 Origen
Transportes SA

2 Destino
Proveedor 3

STP1123
Retirados: 5

✓ Transportista Camion1

Ubicación de Destino
Deposito Proveedor 3

Cantidad de Pallets Recibidos
5

Usuario Validador Destino

Código Validador
Código de 6 números

FINALIZAR TRANSPORTE CANCELAR

SOLICITUDES DE DEVOLUCIÓN

ESTA NUEVA FUNCIONALIDAD PUEDE SER ACTIVADA POR LAS EMPRESAS “CLIENTES” Y LOS PROVEEDORES DEBEN ACEPTARLAS Y ASIGNARSELAS A UNA EMPRESA DE TRANSPORTE

A CONTINUACIÓN, LOS PASOS A SEGUIR EN CASO DE QUE SU PROVEEDOR LE HAYA ASIGNADO UNA SOLICITUD DE DEVOLUCIÓN QUE INICIO EL CLIENTE PARA QUE LE RETIREN PALLETS.

1. DENTRO DEL MENÚ TRANSACCIONES LE APARECERA UNA TRANSACCIÓN CON UN BOTÓN DE RETIRAR DEVOLUCIÓN

Transport 2.0 test ↔						
294	29/10/2018 11:16	Transport 2.0 test Hernan transpor admin STP1324	R: 10 E: 10	✓ Proveedor test 2.0 Deposito prov2.0 ✓ Hernan Admin	✓ Cliente test 2.0 Sucursal 1 ✓ Hernan Cliente admin	Finalizada 29/10/2018 11:17
293	29/10/2018 11:09	Transport 2.0 test	3	✓ Cliente test 2.0 Sucursal 2 DEVOLUCIÓN	Proveedor test 2.0	Aprobada RETIRAR DEVOLUCIÓN
292	29/10/2018 10:33	Transport 2.0 test Hernan transpor admin STP1234	R: 5	✓ Proveedor test 2.0 Deposito prov2.0 ✓ Hernan Admin	✓ Cliente test 2.0 Sucursal 1	En Tránsito FINALIZAR
291	29/10/2018 10:31	Transport 2.0 test Hernan transpor admin STP2314	R: 1	✓ Proveedor test 2.0 Deposito prov2.0 ✓ Hernan Admin	✓ Cliente test 2.0 Sucursal 1	En Tránsito FINALIZAR
290	29/10/2018 10:26	Transport 2.0 test Hernan transpor admin STP1234	R: 1 E: 1	✓ Cliente test 2.0 Sucursal 1 ✓ Hernan Cliente admin DEVOLUCIÓN	✓ Proveedor test 2.0 Deposito prov2.0 ✓ Hernan Admin	Finalizada 29/10/2018 10:27
289	29/10/2018 10:23	Transport 2.0 test Hernan transpor admin STP1345	R: 2 E: 2	✓ Transport 2.0 test Hernan transpor admin DEVOLUCIÓN	✓ Proveedor test 2.0 Deposito prov2.0 ✓ Hernan Admin	Finalizada 29/10/2018 10:25

2. LUEGO DE TOCAR EL BOTÓN “RETIRAR DEVOLUCIÓN” DEBE COMPLETAR LAS SIGUIENTES PANTALLAS COMO SI SE TRATASE DE UNA DEVOLUCIÓN NORMAL.

1 Origen

Cliente test 2.0

Sucursal 1

2 Destino

Proveedor test 2.0

A Retirar: 3

Ubicación de Destino

Deposito prov2.0

Matrícula del Transporte

STP1234

Cantidad de Pallets a Retirar

3

VALIDAR ENTREGA

CANCELAR

1 Origen

Cliente test 2.0

Sucursal 1

2 Destino

Proveedor test 2.0

Deposito prov2.0

STP1234

A Retirar: 3

Cantidad de Pallets a Retirar

3

Usuario Validador Origen

Hernan Cliente admin

Código Validador

576809

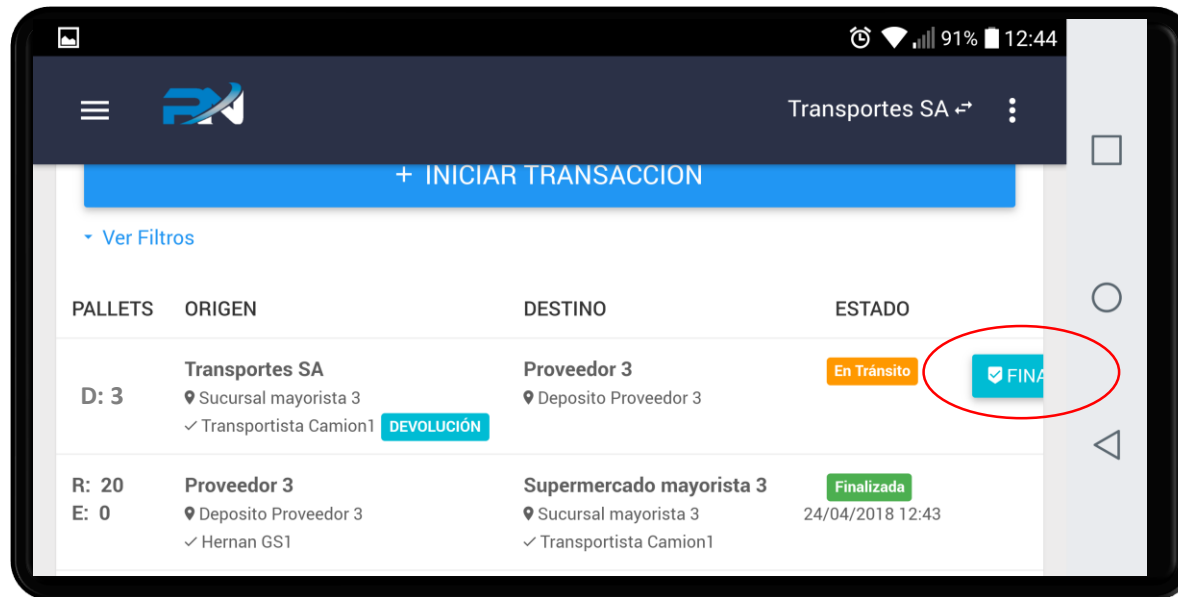
ATRÁS

CONFIRMAR TRANSPORTE

CANCELAR

3. SE CREA TRANSACCIÓN DE DEVOLUCIÓN AL PROVEEDOR.

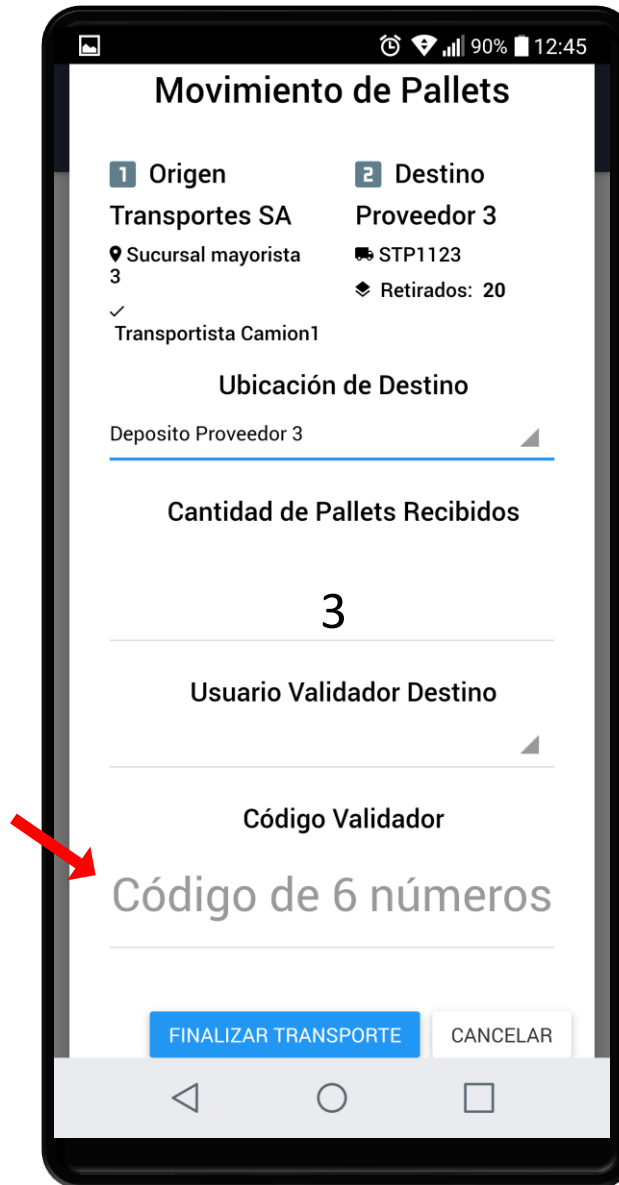
Automáticamente se crea la transacción hacia el proveedor quedando en tránsito y debiendo ser finalizada con firma del proveedor. Click en **“FINALIZAR”**



4. VALIDAR LA TRANSACCIÓN EN EL PROVEEDOR.



Ingresar los 6 dígitos del token del usuario validador y click en **“Finalizar Transporte”**



Movimiento de Pallets

1 Origen
Transportes SA
Sucursal mayorista 3
Transportista Camion1

2 Destino
Proveedor 3
STP1123
Retirados: 20

Ubicación de Destino
Deposito Proveedor 3

Cantidad de Pallets Recibidos
3

Usuario Validador Destino

Código Validador
Código de 6 números

FINALIZAR TRANSPORTE **CANCELAR**

5. TRANSACCIÓN COMPLETADA

	PALLETS	ORIGEN	DESTINO	ESTADO
STP1123	D: 3	Transportes SA 📍 Sucursal mayorista 3 ✓ Transportista Camion1	Proveedor 3 📍 Deposito Proveedor 3 ✓ Hernan GS1	Finalizada 24/04/2018 12:44
STP1123	R: 20 E: 0	Proveedor 3 📍 Deposito Proveedor 3 ✓ Hernan GS1	Supermercado mayorista 3 📍 Sucursal mayorista 3 ✓ Transportista Camion1	Finalizada 24/04/2018 12:43

Si desea recibir soporte técnico:

Por correo electrónico: soporte@gs1uy.org

Telefónicamente: En horario habitual de Lunes a Viernes de 9:00 a 18:00 al 2606 2134
Fuera de horario al número de guardia: 099 914 700 y 092 013 160

<https://logistica.rondanet.com> Producción

<https://capacitacionlog.rondanet.com> Ambiente de Pruebas