



Gobierno Bolivariano
de Venezuela

Ministerio del Poder Popular
para Educación Universitaria, Ciencia y Tecnología

Universidad Politécnica territorial del Estado Mérida
"kléber Ramírez" Núcleo Valle del Mocotíes



PROGRAMA NACIONAL DE FORMACIÓN EN INFORMÁTICA

MANUAL DE USUARIO

T.S.U Eliana Zerpa 14.447.404

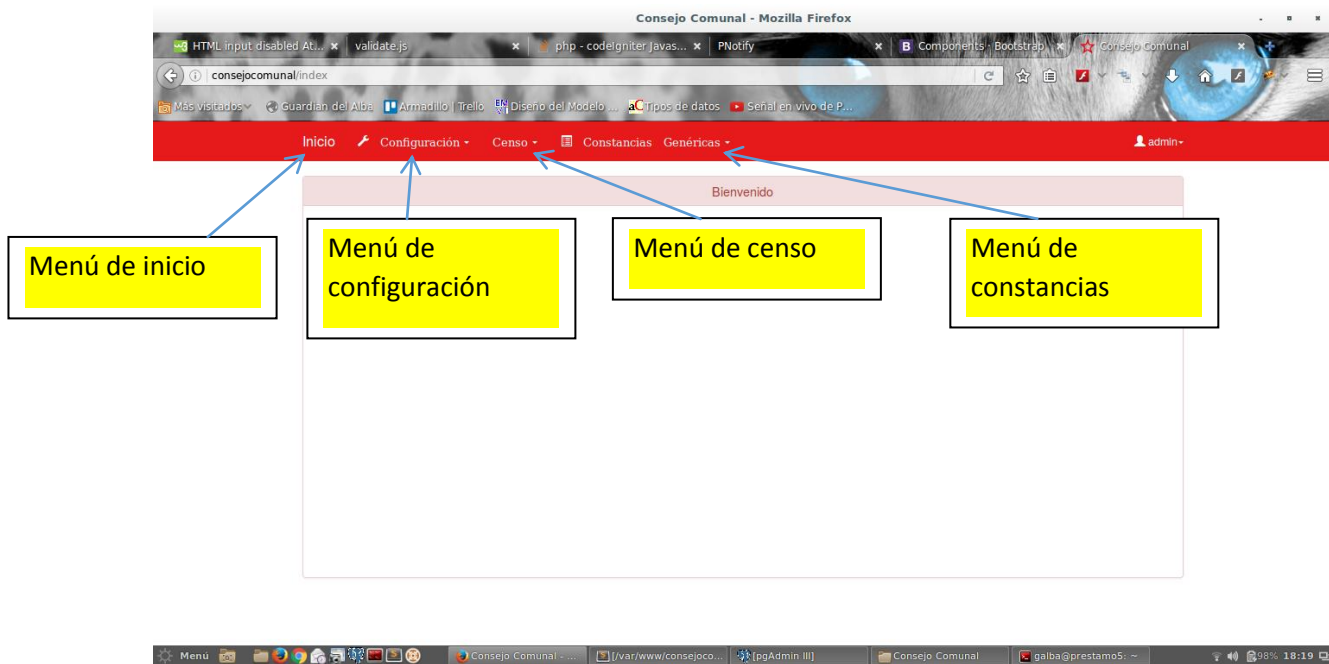
T.S.U Ysmarý Rangel 20.828.894

T.S.U Andreina Zambrano 18.578.992

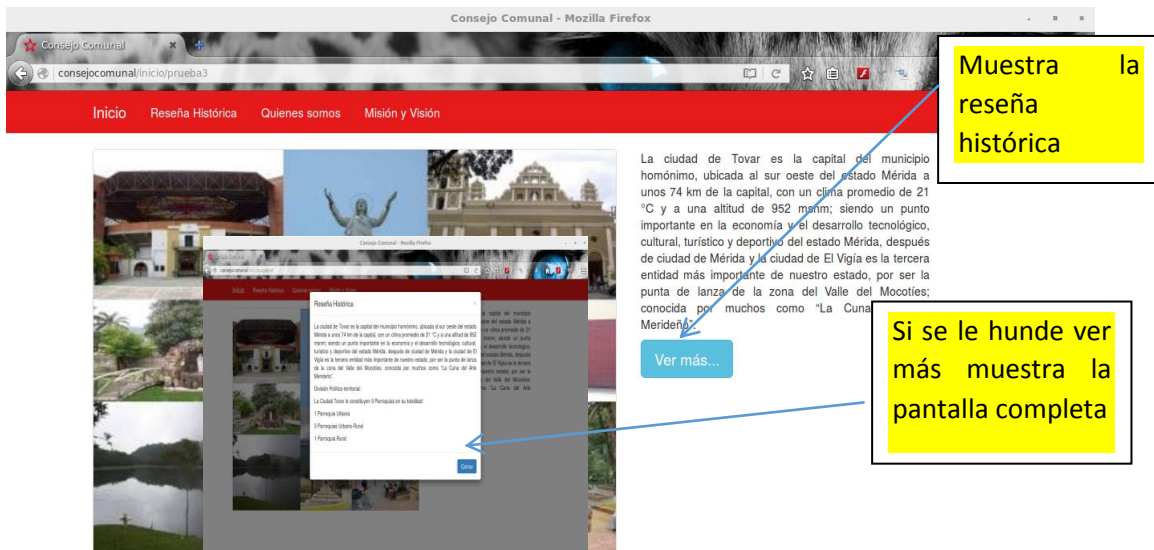
CREACION DE UNA APLICACIÓN WEB PARA LOS PROSESOS ADMINISTRATIVOS DEL CONSEJO COMUNAL MAISANTA

Se encuentra elaborada en Php, MySQL, bajo el sistema operativo devían 8.

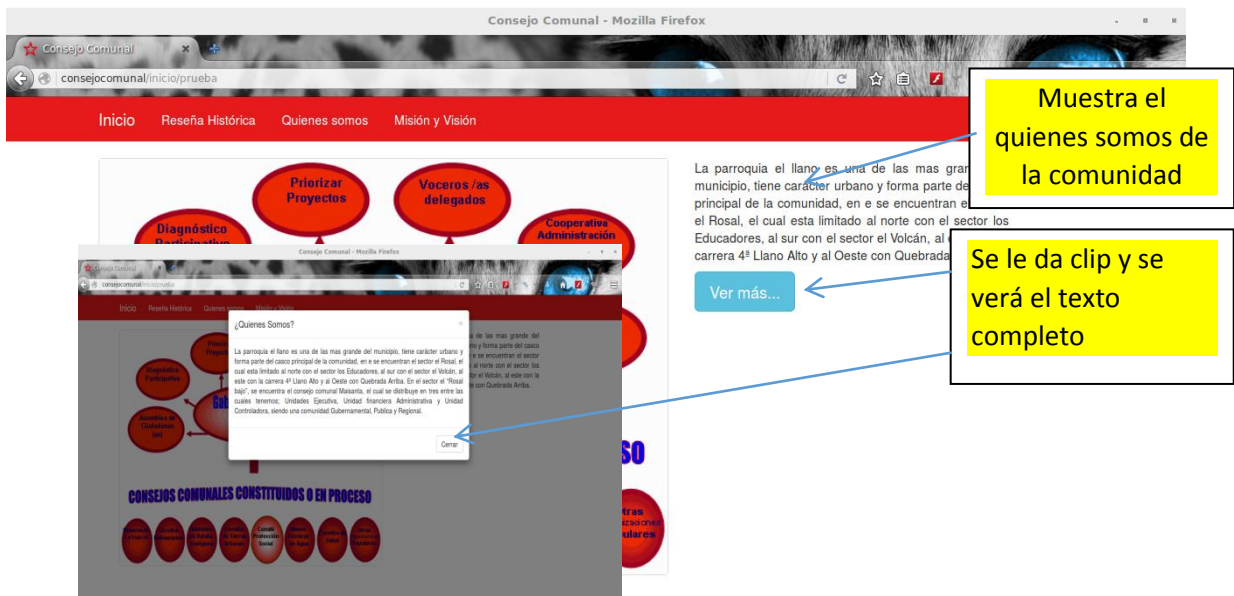
La aplicación posee una serie de menú, el cual les permite a los usuarios del Consejo Comunal ver cada una de las funciones, Esta pantalla es la principal



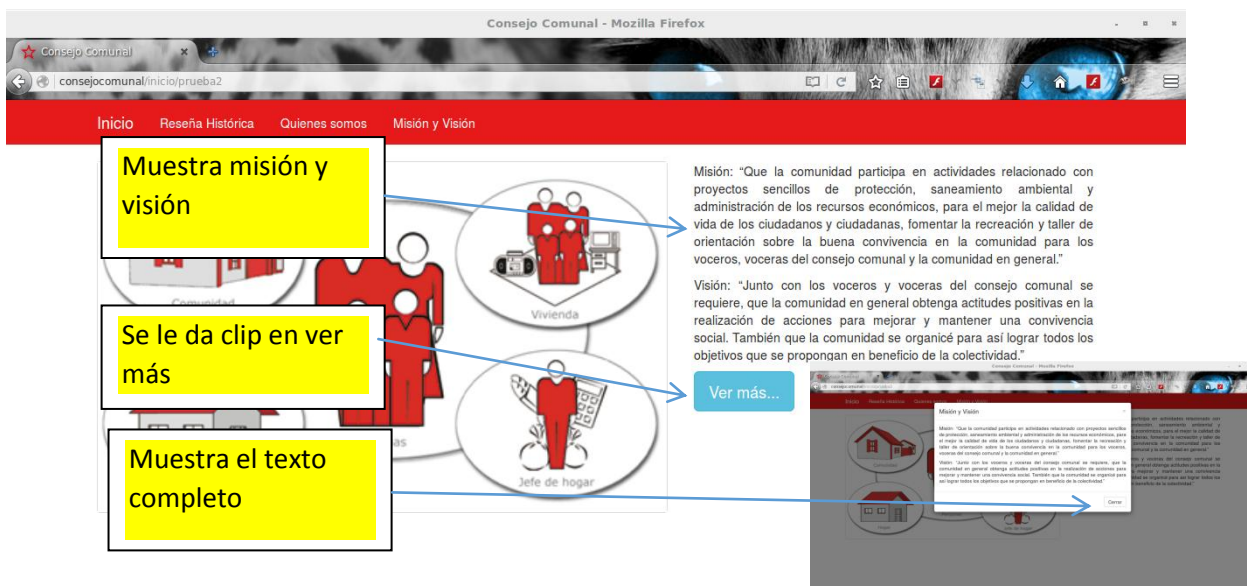
En esta pantalla nos muestra la reseña histórica, si le da clic en cualquiera de ellos automáticamente muestra la opción que se escoger y si se le da a ver más aparece el texto completo.



En esta aplicación se observa quienes somos de la comunidad, si se le da clip en ver más se podrá observar toda la información del mismo, y le aparece la siguiente pantalla:



En esta aplicación se muestra la visión y misión del consejo comunal; dando clip en ver más, se puede observar el texto completo



En esta pantalla nos muestra si desea ingresar a la aplicación y no introduce ni la clave ni el usuario produce un error

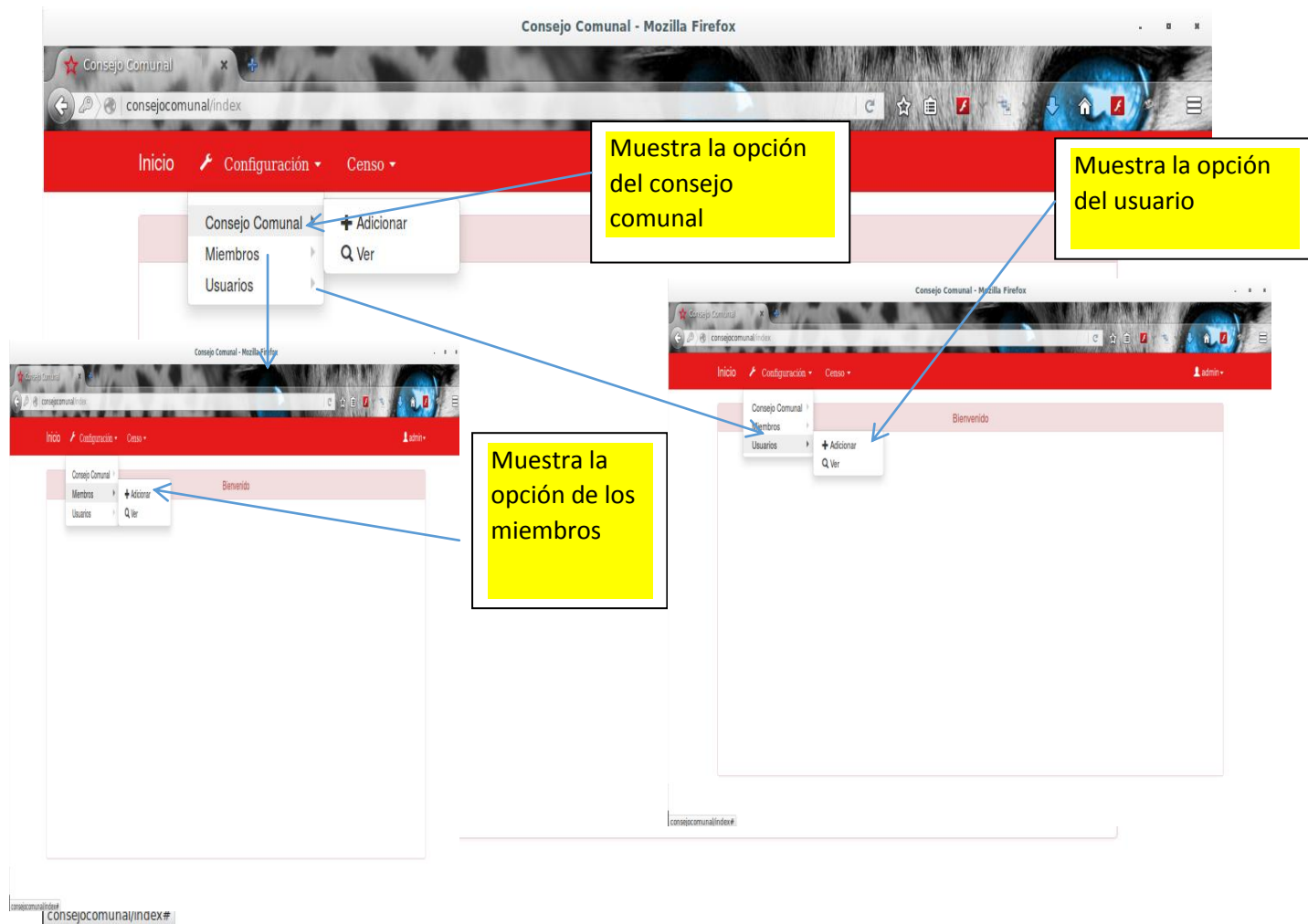


En esta pantalla se ingresa el usuario y la contraseña donde persona autorizada pueda ingresar a la aplicación, manejar la información evitando de esta manera la

pérdida de tiempo y no se extravié información o datos importantes acerca del desarrollo de la misma. Luego de ingresar los datos se hace click en ingresar al sistema si los datos fueron ingresados en forma correcta.

The image shows a web browser window displaying the login page of a system titled 'Consejo Comunal'. The browser's address bar shows 'consejocomunal/inicio'. The page has a red header with navigation links: 'Inicio', 'Reseña Histórica', 'Quiénes somos', and 'Misión y Visión'. Below the header is a white login box with the title 'Ingresar:'. Inside this box are two input fields: 'Usuario' (with a person icon) and 'Contraseña' (with a lock icon). Below these fields is a red button labeled 'Iniciar Sesión'. Two yellow callout boxes with black borders provide instructions. The first box, with an arrow pointing to the input fields, contains the text 'Ingresar el usuario y la contraseña'. The second box, with an arrow pointing to the 'Iniciar Sesión' button, contains the text 'Luego de ingresar al usuario e ingresar la clave, dar click el botón iniciar sesión.'

En esta pantalla muestra el menú de configuración donde nos dice varias opciones entre ellas tenemos:



En esta pantalla nos muestra el menú de censo donde se puede observar la siguiente:



Después de observar las opciones que posee la aplicación se podrá ingresar en configuración y hacer clic en el consejo comunal si se selecciona nos muestra la pantalla donde se podrá introducir cada uno de los datos que posee, después de llenar cada uno de los campos se le da opción a guardar o cancelar

Consejo Comunal - Mozilla Firefox

consejocomunal/consejoc/inicio

Inicio Configuración Censo Constancias Genéricas

Datos del Consejo Comunal

Nombre: [Nombre del Consejo Comunal] R.I.F.: [RIF del Consejo Comunal] Estado: [SELECCIONE] Municipio: [SELECCIONE]

Parroquia: [SELECCIONE] Sector: [SELECCIONE]

[Guardar] [Cancelar]

Muestra cada una de los campos

Llenar cada uno de ellos

Hacer clip en guardar o cancelar

Al darle la opción de guardar nos muestra la siguiente pantalla, se podrá borrar o dar aceptar se es correcta la información

Consejo Comunal - Mozilla Firefox

consejocomunal/consejoc

Inicio Configuración Censo Constancias Genéricas

Datos del Consejo Comunal

Opciones	Nombre	R.I.F.	Sector
[icono]	llano alto	J-123	BARRIO EL ROSAL

Muestra los campos ingresados

Muestra si son correcto aceptar si no borrar

En esta aplicación nos muestra cómo crear usuario que es la persona encargada de manejar la aplicación, tiene opciones de guardar o cancelar

Consejo Comunal - Mozilla Firefox

consejocomunal/usuarios/create

Inicio Configuración Censo Constancias Genéricas

Crear Usuarios

Nombre Nombre del usuario	Cédula de Identidad Cédula de Identidad	Contraseña contraseña
Confirmar Contraseña Confirme su contraseña	Correo Electrónico Correo Electrónico ej xxxxx@xxxx.com	Confirmar Correo Electrónico Correo Electrónico ej xxxxx@xxxx.com

Guardar Cancelar

Muestra cada uno de los campos que hay que llenar para poder crear el usuario

Se le da clip en guardar o aceptar

Menú Consejo Comunal - [url] [pgAdmin III] Consejo Comunal galba@prestamo5: ~ 98% 18:18



Al darle la opción de guardar nos muestra la siguiente pantalla, se podrá borrar o dar aceptar se es correcta la información, si los datos son correctos de lo contrario se eliminan y se empezara de nuevo, donde nos muestra la pantalla anterior

Consejo Comunal - Mozilla Firefox

consejocomunal/usuarios

Inicio Configuración Censo Constancias Genéricas

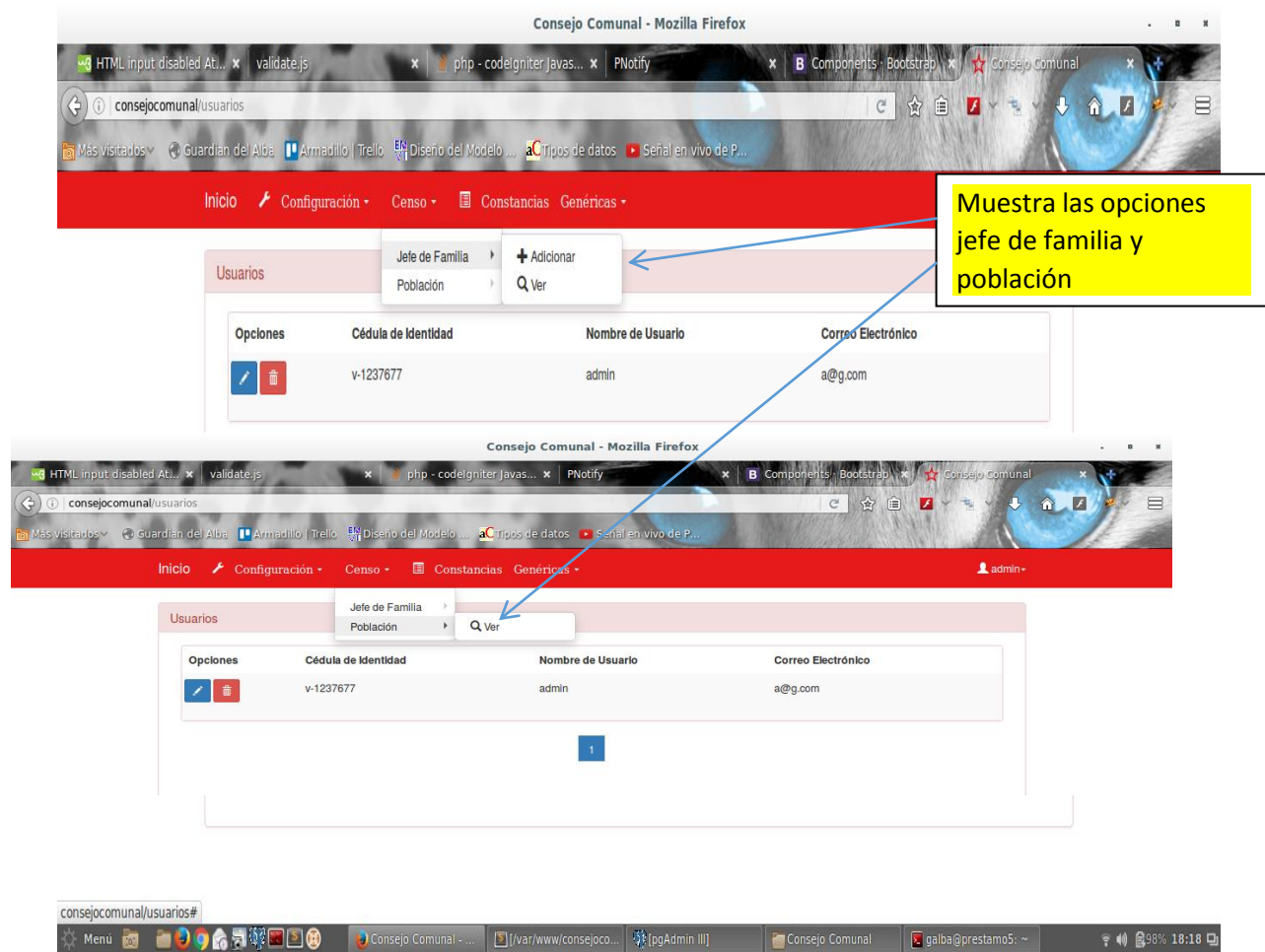
Usuarios

Opciones	Cédula de Identidad	Nombre de Usuario	Correo Electrónico
 	v-1237677	admin	a@g.com

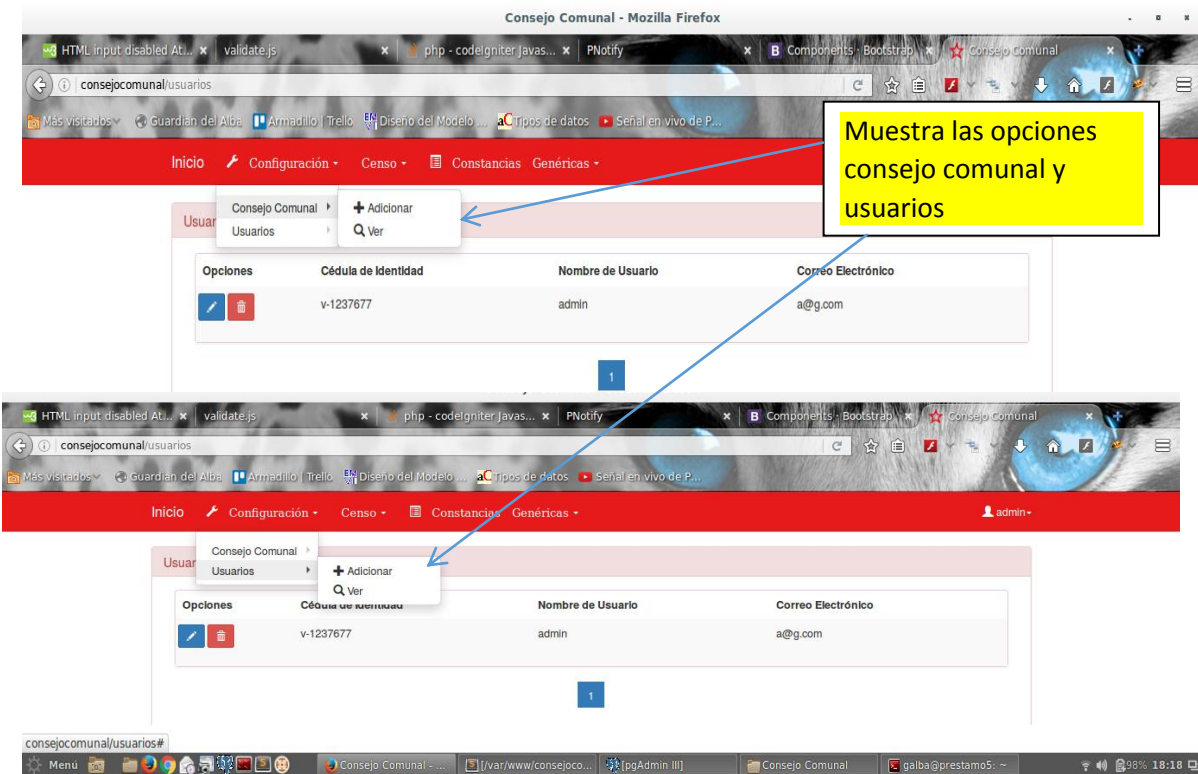
Muestra los datos ingresados a la aplicación

Muestra las opciones editar o eliminar

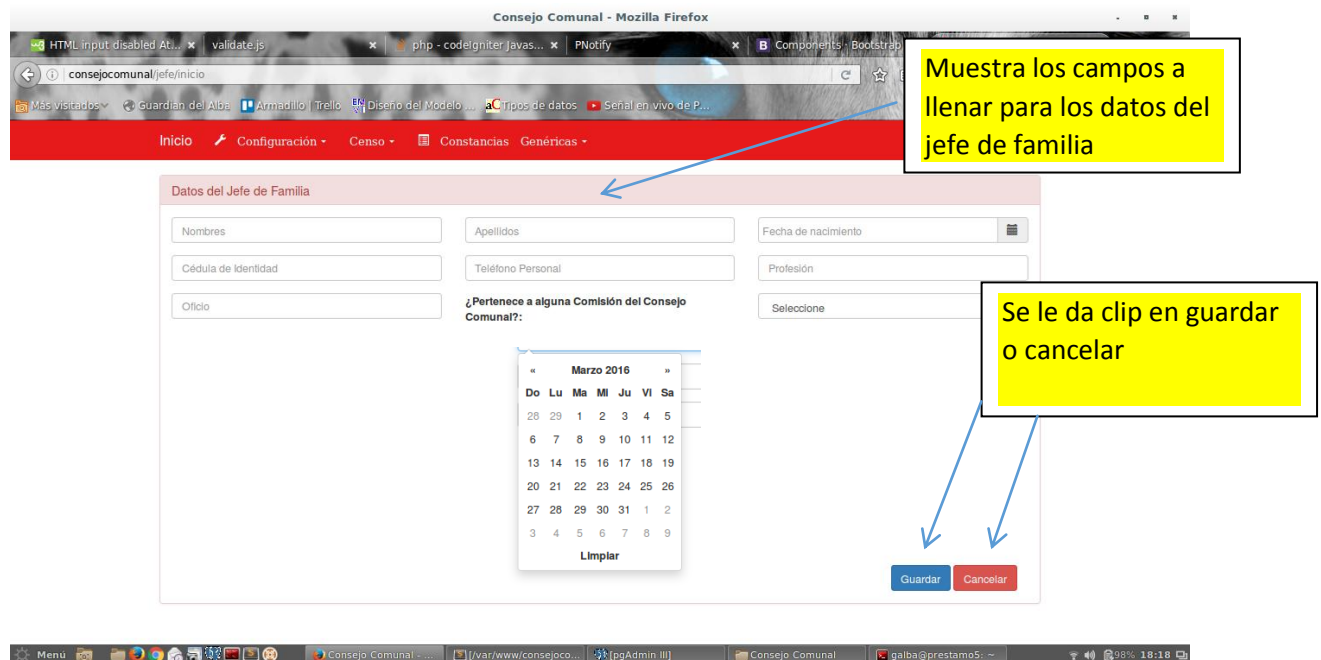
Dentro de la aplicación en usuario si se le da clip en el menú de censo nos mostrara las siguientes pantallas:



Se puede observar que dentro de la aplicación en usuario si se le da clip en el menú de configuracion nos mostrara las siguientes pantallas:



En esta pantalla nos muestra los datos del jefe de familia donde hay que llenar cada uno de los campos



En esta pantalla nos muestra el cómo buscar el censo de la población de los jefes de familia ya ingresados

Se introduce la cedula y se le da buscar o limpiar

Muestra los datos de los jefes de familia ya ingresados en la aplicación

Muestra el tipo de carta que el jefe de familia desea

Muestra editar o aceptar

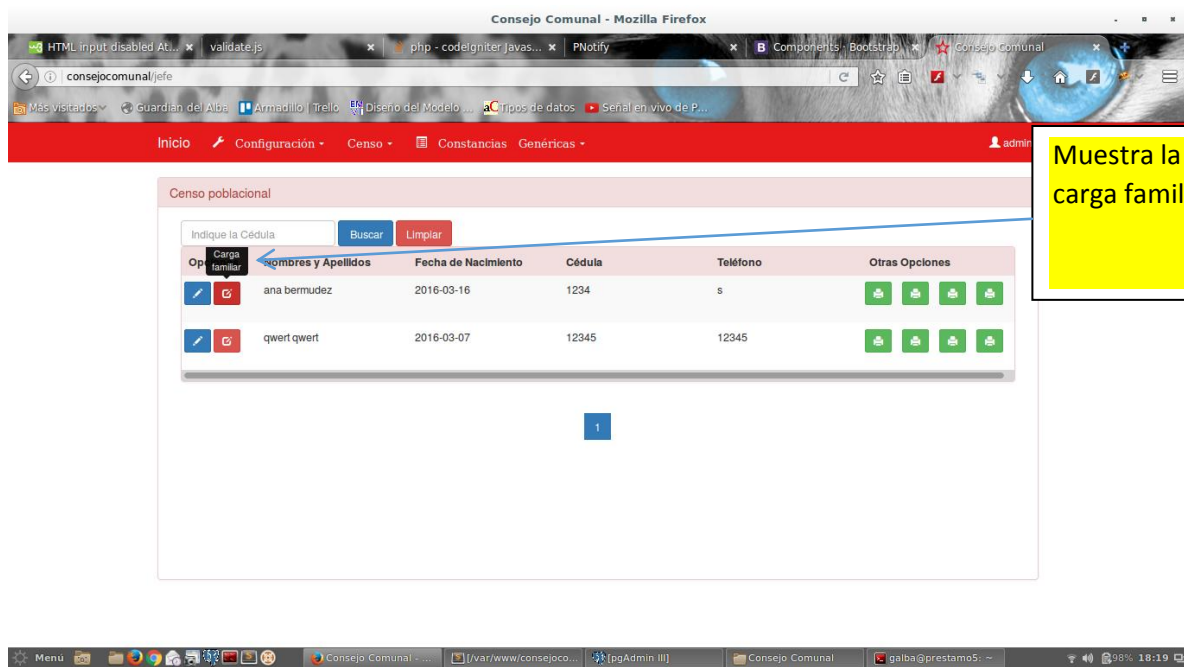
Opciones	Nombres y Apellidos	Fecha de Nacimiento	Cédula	Teléfono	Otras Opciones
	ana bermudez	2016-03-16	1234	s	
	qwertyqwerty	2016-03-07	12345	12345	

En esta pantalla nos muestra en que no exista ningún registro

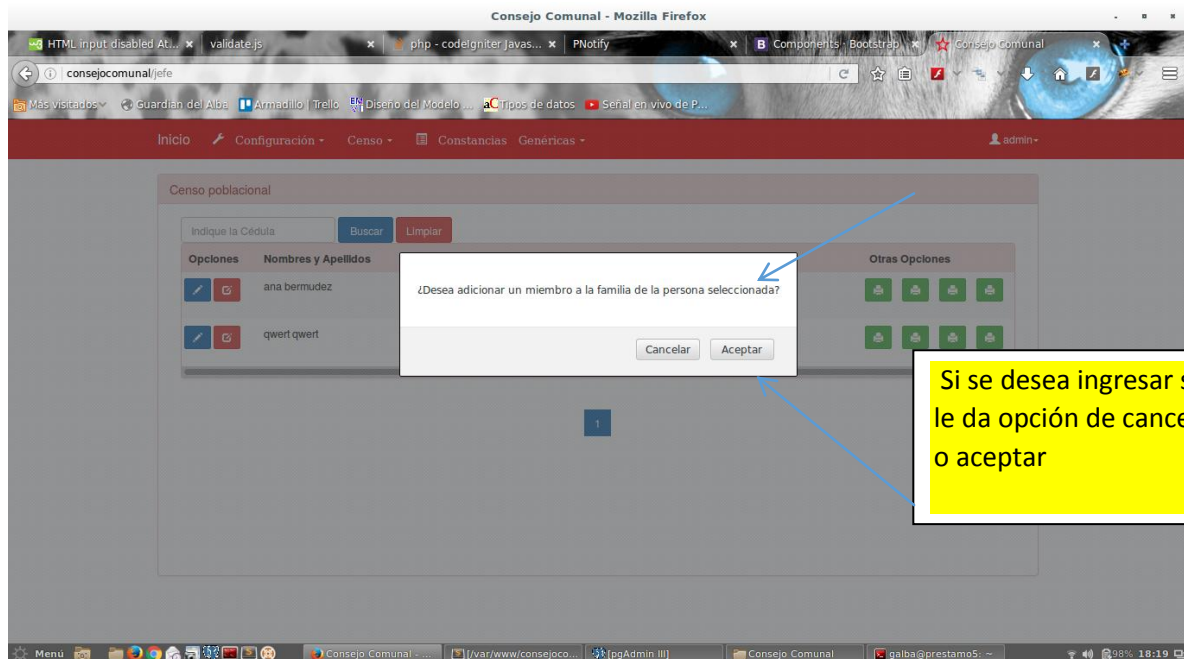
Muestra que no hay registro

No hay registros.

En esta pantalla se podrá observar la opción de carga familiar en el jefe de familia



En esta pantalla nos muestra si se desea ingresar un miembro de familia a la persona seleccionada, se le da la opción de cancelar o aceptar



En esta pantalla nos muestra cada uno de los datos de la carga familiar

Consejo Comunal - Mozilla Firefox

consejocomunal/carga/inicio

Muestra los datos de las personas que se desea ingresar al jefe de familia

Datos Personales

Nombres

Apellidos

Fecha de nacimiento

Cédula de identidad

Teléfono Personal

Profesión

Oficio

Indique la calle de residencia

¿Pertenece a alguna Comisión del Consejo Comunal?:

Seleccione

Guardar Cancelar

Copyright © Consejo Comunal xxx 2016

En esta pantalla nos muestra si se desea cambiar la contraseña

Consejo Comunal - Mozilla Firefox

consejocomunal/usuarios/changepass

Muestra para cambiar la contraseña si el usuario desea hacerlo y da la opción de cambiar

Cambiar Contraseña

Contraseña actual

Contraseña actual

Nueva Contraseña

Nueva contraseña

Confirmar Contraseña

Repita su nueva contraseña

Cambiar

Copyright © Consejo Comunal xxx 2016

