

階段四 想法討論

子階段	步驟	權限	名稱	步驟提示	畫面輸出	畫面輸入	備註
4.1 建立想法	1	社群成員	直接建立新想法	僅可建立一般想法 可以加入想要討論的階段 tag		標題、階段 tag、想法內容、檔案	圖 13
	2	社群成員	根據現有討論內容建立想法	可以建立一般想法或是昇華的想法		標題、階段 tag、想法內容、檔案	
4.2 閱讀想法	1	社群成員	閱讀現有想法		標題、階段 tag、想法內容、檔案		圖 14
	2	想法作者	修改想法			標題、階段 tag、想法內容、檔案	
	3	社群成員	將想法加入參考列表	加入參考的想法會根據其階段 tag 顯示於實作區右側			
4.3 進行投票活動	1	社群成員	新增投票活動			標題、投票結束時間以及活動說明	圖 15
	2	投票建立者	選擇投票階段及選項	選擇要投票的階段，並篩選要成為選項的有此階段 tag 的想法			
	3	投票建立者	建立投票活動		投票節點產生		
	4	社群成員	檢視投票活動				
	5	社群成員	參與投票				
	6	社群成員	產生結果	投票結果會直接加入參考列表，後續可再自由移出	投票結果節點		

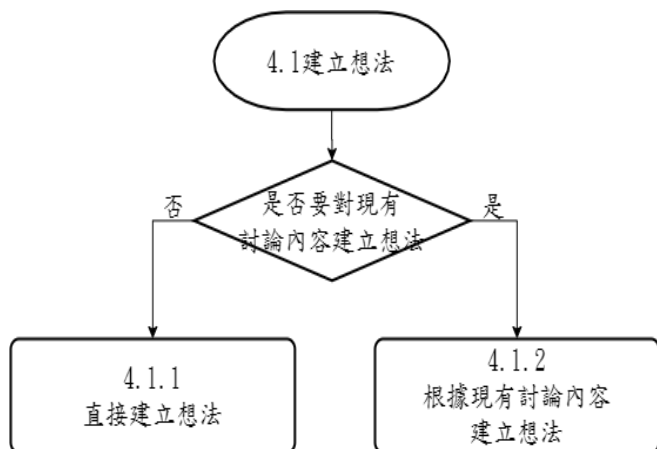


圖 13

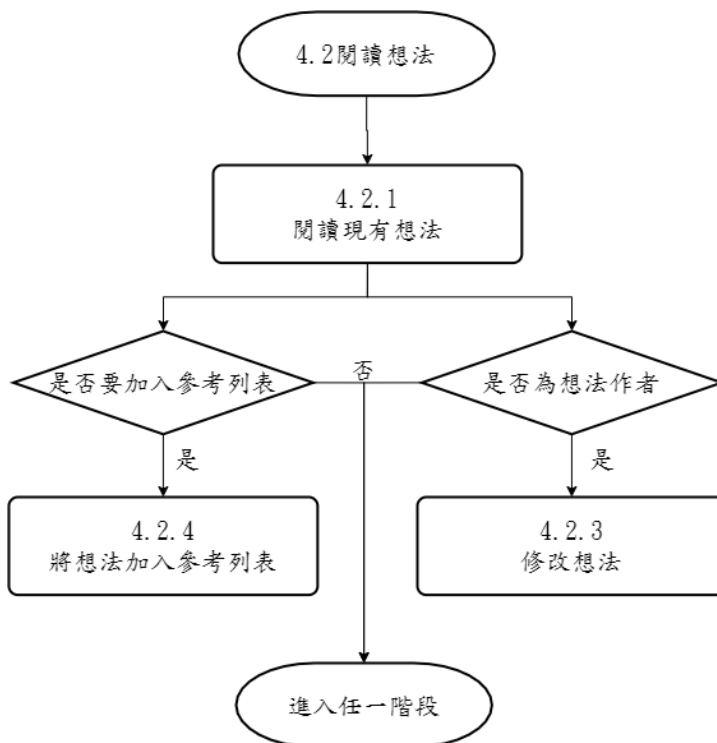


圖 14

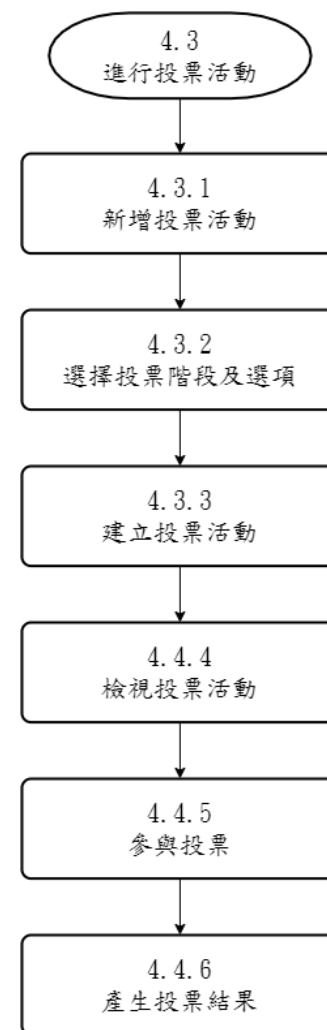


圖 15