

# MI-WebT-B: Web-Technologien – Teilleistung 1

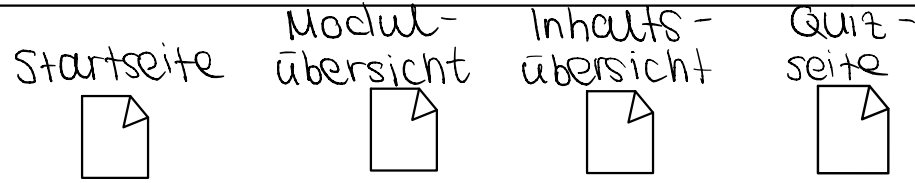
Sommersemester 2021

Caroline Susanne Hedwig Faul, Dominik Bauer, Evelyn Fradtschuk, Yi-Shan Lee

## Aufgabe 1: Struktur und Design

- **Zweck:** Der Zweck der Web-Seite ist es, als Studierende/r einen Überblick über die Begrifflichkeiten im Fach MI-WebT-B: Webtechnologien zu bekommen. Inhalte der Vorlesungen sollen, nach Themen sortiert, übersichtlich verfügbar gemacht werden. So können Studierende sich schon während der Vorlesungszeit mit den Inhalten der Vorlesung beschäftigen und besser vorbereitet in die eigentliche Lernphase starten, was Stress und Zeitaufwand erspart. Neben der Zeitersparnis dient die Webseite auch dazu, um thematisch mit dem Tempo der Vorlesung mitzukommen, weshalb nur die Begriffe zu den Themen zu sehen sind, die auch schon behandelt worden sind. Außerdem soll die Webseite mit neuen Begriffen erweitert werden können.
- **Inhalt:** Der Haupt-Inhalt der Webseite sind die Begriffe an sich, die, wie oben beschrieben, thematisch sortiert sind. Dabei soll der Begriff sowie eine kurze Erklärung dazu gegeben werden, statt nur eine Sammlung der Begriffe zu haben. Außerdem soll auch ein Überblick über das Modul selbst auf der Webseite zu finden sein. Zusätzlich soll noch ein Quiz zum Inhalt der Webseite gehören, sodass Studierende ihr Wissen testen können. Der Inhalt soll auch ein Formular zum Erstellen neuer Karteikarten sowie ein Impressum umfassen.
- **Zielgruppe:** Die Haupt-Zielgruppe der Webseite sind Studierende, die das Modul MI-WebT-B im Sommersemester 2021 belegen. Jedoch sollen auch einfach Interessierte am Fach die Möglichkeit haben, sich mit den Begrifflichkeiten auseinanderzusetzen.

# SEITENSTRUKTUR



Unterseite 1:  
Das Web

Unterseite 2:  
HTML / CSS

Navigationsmenü

Impressum

Begriff  
hinzufügen

Footer/  
Informationsleiste

# STARTSEITE

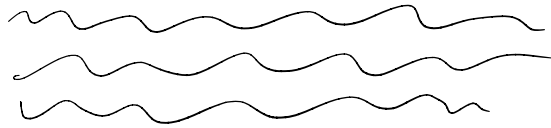


← Logo

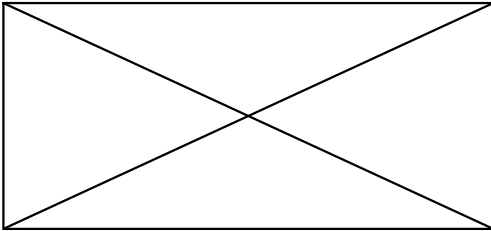
Header / Titel

Navigationseiste

Überschrift



} Beschreibung der Seite



Video Tutorial

Inhalt



Footer (Impressum, Begriffe hinzufügen)

# MODULÜBERSICHT

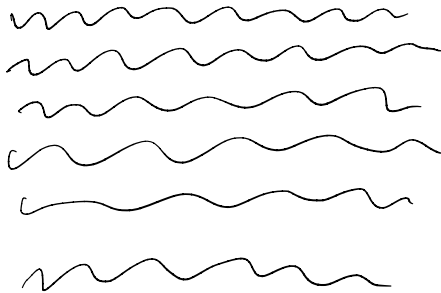


← Logo

Header / Titel

Navigationseiste

Überschrift



Inhalt



Footer (Impressum, Begriffe hinzufügen)

# INHALTSÜBERSICHT

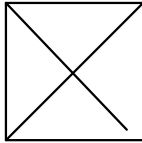
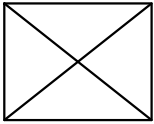


← Logo

Header / Titel

Navigationseiste

Überschrift



Buttons zu den  
Kapitel - Unterseiten

Inhalt



Footer (Impressum, Begriffe hinzufügen)

# UNTERSEITE 1 : DAS WEB

← Logo

Header / Titel

Navigationseiste

Überschrift

Begriffe in Karteikarten-Optik

Inhalt  
↙

Footer (Impressum, Begriffe hinzufügen)

# UNTERSEITE 2: HTML / CSS









← Logo

Header / Titel

Navigationseiste

Überschrift

Begriffe in Karteikarten-Optik



Inhalt



Footer (Impressum, Begriffe hinzufügen)

# QUIZ - SEITE



← Logo

Header / Titel

Navigationseiste

Überschrift

~~~~~



~~~~~



~~~~~



~~~~~

~~~~~



~~~~~



~~~~~



~~~~~

~~~~~



~~~~~



~~~~~



~~~~~

Quizfragen

Inhalt



Footer (Impressum, Begriffe hinzufügen)



# BEGRIFF- HINZUFÜGEN -SEITE



← Logo

Header / Titel

Navigationseiste

Überschrift



Formular zum  
Hinzufügen

Inhalt

Footer (Impressum, Begriffe hinzufügen)

# IMPRESSUM




← Logo

Header / Titel

Navigationsleiste

Überschrift



Adresse u. Kontakt-Information

Inhalt



Footer (Impressum, Begriffe hinzufügen)