

企业易付宝实名认证操作手册

1.企业易付宝实名认证.....	1
1.1 商业公司实名认证.....	2
1.2 个体工商户实名认证.....	10
1.3 个人经营者实名认证（不支持众筹发起）	16
1.4 政府非营利组织实名认证.....	20

1.企业易付宝实名认证

实名认证流程：填写基本信息-上传证件图片-填写银行信息和打款认证-人工审核

选择企业账户类型（易付宝企业版分为商业公司、个体工商户、个人经营、政府及非营利组织）【请根据实际类型选择，否则人工审核无法通过】：

企业账户实名认证 (通过企业实名认证, 就可以使用易付宝企业版各项服务)

请选择适合您业务需要的企业账户类型

 商业公司	适用于具有营业执照、税务登记证和组织机构代码证的企业或公司 我同意《易付宝实名认证服务协议》 《余额宝理财及零钱宝自动转入服务协议》 《基金直销前置服务协议》	商业公司实名认证请准备以下资料, 并加盖公司红章: 营业执照副本、税务登记证、组织机构代码证、法定代表人身份证件。	立即申请
 个体工商户	适用于具有营业执照, 注册为个体工商户的企业或公司 我同意《易付宝实名认证服务协议》	个体工商户实名认证请准备以下资料: 营业执照副本、经营者身份证。	立即申请
 个人经营	适用于尚未工商注册的个人经营者 (无法转账到其他易付宝账户) 我同意《易付宝实名认证服务协议》	个人经营实名认证请准备以下资料: 经营者身份证、手持身份证照片。	立即申请
 政府及非营利组织	适用于政府机构、公益组织和社会团体 我同意《易付宝实名认证服务协议》	政府及非营利组织实名认证请准备以下资料: 单位登记证件、法定代表人身份证。	立即申请

相关资质要求如下:

证件图片	商业公司	个体工商户	个人经营	政府及非营利组织
营业执照副本	✓	✓		
税务登记证	✓			
组织机构代码证	✓			
单位登记证件				✓
法定代表人证件	✓			✓
经营者证件		✓	✓	
手持身份证照片			✓	

1.1 商业公司实名认证

1、填写基本信息:

1) 企业相关信息

商业公司进入实名认证填写基本信息时, 基本信息页面增加“证照类别”复选框

(1) 证照类别为三证三号:

商业公司信息

请按照营业执照、税务登记证和组织机构代码证内容填写

证照类型：☒ 三证三号（存在独立组织机构代码证）

☐ 一证一码（不存在独立组织机构代码证）

企业名称：



注册地址：

经营地址：

☐ 同注册地址

联系电话：

固定电话或手机号码

营业期限至：

☐ 长期

营业执照注册号：

税务登记号：

组织机构代码：

格式为12345678-9

经营范围：

主要经营范围



（2）证照类别为“一证一码”：

填写统一社会信用代码即可

商业公司信息

请按照营业执照，税务登记证和组织机构代码证内容填写

证照类型：☐ 三证三号（存在独立组织机构代码证）

☒ 一证一码（不存在独立组织机构代码证）

企业名称：南京健康无忧股份有限公司



注册地址：省份 城市 区域

经营地址：省份 城市 区域

☐ 同注册地址

联系电话：

固定电话或手机号码

营业期限至：



☐ 长期

统一社会信用代码：

经营范围：

主要经营范围



2) 法定代表人信息：增加控股股东或实际控制人

(1) 股东类型为企业法人

法定代表人信息

请按照法定代表人证件内容填写

法定代表人姓名：

证件类型：

证件号码：

证件有效期至： ☐ 长期

手机号码：

我们将发送实名认证结果短信至该手机号码

控股股东/实际控制人信息

股东类型：☒ 企业法人（控股股东/实际控制人为企业法人的，请勾选此项）

☐ 自然人（控股股东/实际控制人为自然人的，请勾选此项）

企业名称：

营业执照注册号：

营业期限至： ☐ 长期

下一步

[重新选择账户类型](#)

(2) 股东类型为自然人

法定代表人信息

请按照法定代表人证件内容填写

法定代表人姓名：

证件类型：

证件号码：

证件有效期至： ☐ 长期

手机号码：

我们将发送实名认证结果短信至该手机号码

控股股东/实际控制人信息

股东类型：☒ 企业法人（控股股东/实际控制人为企业法人的，请勾选此项）

☒ 自然人（控股股东/实际控制人为自然人的，请勾选此项）

真实姓名：

证件类型：

身份证号码：

身份证有效期至： ☐ 长期

下一步

[重新选择账户类型](#)

2、上传证件图片：企业三证/一证和法定代表人证件

1 填写基本信息

2 上传证件图片

3 填写银行信息

4 提交申请成功

商业公司证件

请上传已加盖公司公章（红）的复印件扫描图片或照片
支持jpg, jpeg, bmp或gif格式，单个文件大小≤2MB

营业执照副本



点击上传

税务登记证



点击上传

组织机构代码证



点击上传

法定代表人证件

请上传证件彩色原件扫描图片或照片
支持jpg, jpeg, bmp或gif格式，单个文件大小≤2MB

证件类型：中国大陆居民身份证

证件正面



点击上传

证件背面



点击上传

下一步

上一步

3、填写银行信息：填写企业名下任一银行账户信息进行打款认证（仅打款验证使用，后期提现可添加企业名下其他银行账户）

1 填写基本信息

2 上传证件图片

3 填写银行信息

4 提交申请成功

银行开户名：苏宁集团有限公司

开户名必须和企业名称一致，基本户或一般户均可，不支持信用卡和存折进行验证。

开户银行名称：-请选择银行-

开户银行所在地：省份 城市

支行名称：

请填写完整的银行支行或分行名称，例如“建设银行江苏省南京市中山东路支行”。

对公银行账号：

银行账号中间不能有空格或者其他字符，不要与税号混淆；如果您的银行账户是农行，请在十五位账号前加上两位地区号。

下一步

上一步

4、提交申请进行打款认证：易付宝向银行账户进行打款，打款成功后会短信通知，商户可再次登录易付宝点击“实名认证”进入此页面，输入打款金额进入人工审核流程，如在此页面告知打款失败，商户点击返回修改银行账户信息重新提交打款。

1 填写基本信息

2 上传证件图片

3 填写银行信息

4 提交申请成功

✓ 您的实名认证申请已提交成功

我们将在1~2个工作日内向您的中国银行账户（账号最后四位：****5678）汇入一笔小于1.00元的金额用于验证，请耐心等待。

汇款成功后，我们将短信通知您的手机139****5678，请注意查收。

请通过网银或到银行柜台，查询汇至您账户的具体金额。

前往易付宝首页

✔ 打款成功

向您的中国银行账户（账号最后四位：****5678）汇款成功，
请输入您收到的汇款金额。

您收到的具体金额为： 0. 元

提交

如果失败，页面会提示打款失败，返回修改银行账户信息后重新提交即可。【主要重点关注企业名称（有括号的需重点关注中英文下的括号）、具体银行、地区和银行账户】。

5、人工审核：易付宝会后台对商户的资质内容进行人工审核，等待审核结果即可：



✔ 您的实名认证申请已提交成功

[前往易付宝首页](#)

- 审核通过后登录易付宝首页，可显示实名认证状态为“已实名”，并生成对应的商户编码



- 审核失败后，根据提示的失败原因返回修改基本信息后再重新提交审核



1.2 个体工商户实名认证

1) 填写基本信息：企业相关信息和法定代表人信息



账户类型：个体工商户

个体工商户信息
请按照营业执照填写

企业名称：

注册地址：

省份 城市 区域

经营地址：

省份 城市 区域

☐ 同注册地址

联系电话：

固定电话或手机号码

营业执照注册号：

经营范围：

主要经营范围

经营者信息
请按照经营者证件内容填写

经营者姓名：

身份证号码：

身份证有效期：

☐ 长期

手机号码：

我们将发送实名认证结果短信至该手机号码

下一步

重新选择账户类型

2) 上传证件图片：企业营业执照和法定代表人证件

1 填写基本信息

2 上传证件图片

3 填写银行信息

4 提交申请成功

个体工商户证件

请上传已加盖公司公章（红）的复印件扫描图片或照片
支持jpg, jpeg, bmp或gif格式，单个文件大小≤2MB

营业执照副本



点击上传

经营者证件

请上传证件彩色原件扫描图片或照片
支持jpg, jpeg, bmp或gif格式，单个文件大小≤2MB

身份证正面



点击上传

身份证背面



点击上传

下一步

上一步

3) 填写银行信息：可选择企业名下对公银行账户或法定代表人个人银行账户认证

1 填写基本信息

2 上传证件图片

3 填写银行信息

4 提交申请成功

请选择银行账户类型

对公银行账户

个人借记卡

银行开户名：苏宁集团有限公司

开户名必须和企业名称一致，基本户或一般户均可，
不支持信用卡和存折进行验证。

开户银行名称：-请选择银行-

开户银行所在地：省份 城市

支行名称：

请填写完整的银行支行或分行名称，
例如“建设银行江苏省南京市中山东路支行”。

对公银行账号：

银行账号中间不能有空格或者其他字符，不要与税号混淆；
如果您的银行账户是农行，请在十五位账号前加上两位地区号。

下一步

上一步

1 填写基本信息

2 上传证件图片

3 填写银行信息

4 提交申请成功

请选择银行账户类型

对公银行账户

个人借记卡

银行开户名：*明

开户名必须和经营者姓名一致，仅限持卡人本人操作；
不支持信用卡和存折验证。

身份证号：321*****1

开户银行名称：请选择银行

银行卡号：

银行卡号中间不能有空格或者其他字符

银行预留手机号码：

短信校验码：

点击免费获取

54秒

下一步

上一步

4) 提交申请进行打款认证：

- 选择对公银行账户打款：易付宝向银行账户进行打款，打款成功后会短信通知，商户可再次登录易付宝点击“实名认证”进入此页面，输入打款金额进入人工审核流程，如在此页面告知打款失败，商户点击返回修改银行账户信息重新提交打款。



您的实名认证申请已提交成功

我们将在1~2个工作日内向您的中国银行账户（账号最后四位：****5678）
汇入一笔小于1.00元的金额用于验证，请耐心等待。
汇款成功后，我们将短信通知您的手机139****5678，请注意查收。
请通过网银或到银行柜台，查询汇至您账户的具体金额。

[前往易付宝首页](#)



打款成功

向您的中国银行账户（账号最后四位：****5678）汇款成功，
请输入您收到的汇款金额。

您收到的具体金额为：0. 元

提交

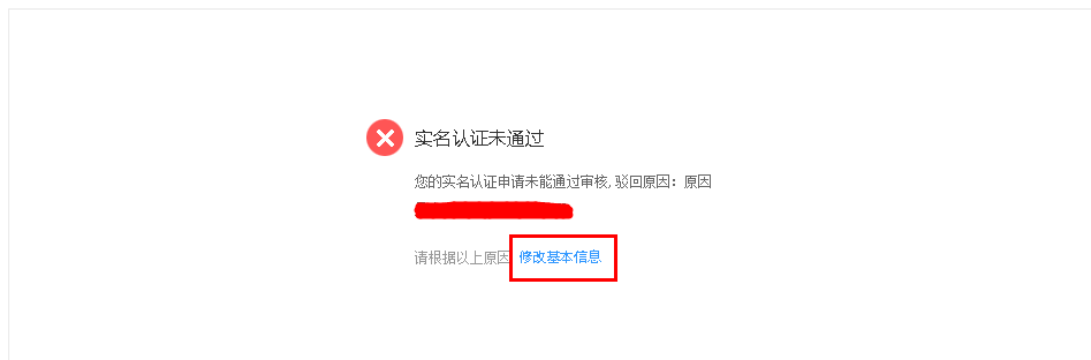
- 选择个人银行账户：进行银行卡信息认证，认证通过后即可进入人工审核流程。



5) 人工审核：易付宝会后台对商户的资质内容进行人工审核，审核通过后即完成易付宝企业版实名认证，如果审核失败，商户需返回修改企业信息后重新提交审核：



审核通过后登录易付宝首页，可显示实名认证状态为“已实名”，并生成对应的商户编码



1.3 个人经营者实名认证（暂不支持众筹发起）

1) 填写个人经营者基本信息：店铺信息和经营者信息



账户类型：个人经营

个人经营信息
请按真实情况填写

商铺名称：

经营地址：

省份 城市 区域

联系电话：
固定电话或手机号码

经营范围：
主要经营范围

经营者信息
请按照经营者证件内容填写

经营者姓名：

身份证号码：

身份证有效期： ☐ 长期

手机号码：
我们将发送实名审核结果短信至该手机号码

下一步

重新选择账户类型

2) 上传证件图片：经营者身份证件

1 填写基本信息

2 上传证件图片


3 填写银行信息

4 提交申请成功

经营者证件

请上传手持身份证照片，以及证件彩色原件扫描图片或照片
手持身份证照片要求五官清晰可见，双手手臂完整露出，身份证置于胸前，
证件正面信息清晰可见
支持jpg、jpeg、bmp或gif格式，单个文件大小≤2MB


手持身份证照片



点击查看样本

点击上传


身份证正面



点击查看样本

点击上传

身份证背面



点击查看样本

点击上传

下一步

上一步

3) 填写银行信息：经营者个人银行账户认证

易付宝 | 企业版账户实名认证

1 填写基本信息

2 上传证件图片

3 填写银行信息

4 提交申请成功

银行开户名： *涛

开户名必须和经营者姓名一致，仅限持卡人本人操作，
不支持信用卡和存折进行验证。

开户银行名称： 321*****1

开户银行名称： 请选择银行

银行卡号：

银行卡号中间不能有空格或者其他字符

银行预留手机号码：

短信校验码：

点击免费获取

下一步

上一步

4) 进行银行卡信息认证，认证通过后进入人工审核流程。



- 4) 人工审核：易付宝会后台对相关资质内容进行人工审核
- 审核通过后即完成易付宝企业版实名认证，登录易付宝首页，可显示实名认证状态为“已实名”，并生成对应的商户编码



- 如果审核失败，商户需返回修改信息后重新提交审核



1.4 政府非营利组织实名认证

1) 填写基本信息：单位相关信息和法定代表人信息

1 填写基本信息

2 上传证件图片

3 填写银行信息

4 提交申请成功

政府及非营利组织信息

请按照单位登记证件内容填写

单位名称：

单位地址：

省份 城市 区域

联系电话：

固定电话或手机号码

登记证件名称：

登记证件编号：

法定代表人信息

请按照法定代表人证件内容填写

法定代表人姓名：

身份证号码：

身份证有效期：

☒ 长期

手机号码：

我们将发送实名审核结果短信至该手机号码

下一步

重新选择账户类型

2) 上传证件图片：单位政府证件照和法定代表人证件

1 填写基本信息

2 上传证件图片


3 填写银行信息

4 提交申请成功

政府及非营利组织证件

请上传已加盖单位公章（红）的复印件扫描图片或照片
支持jpg, jpeg, bmp或gif格式，单个文件大小≤2MB

单位登记证件



点击查看样本

点击上传

法定代表人证件

请上传证件彩色原件扫描图片或照片
支持jpg, jpeg, bmp或gif格式，单个文件大小≤2MB

身份证正面



点击查看样本

点击上传

身份证背面



点击查看样本

点击上传

下一步

上一步

3）填写银行信息：填写单位名下任一银行账户信息进行打款认证（仅打款验证使用，后期提现可添加企业名下其他银行账户），点击下一步等待易付宝打款：

1 填写基本信息

2 上传证件图片

3 填写银行信息

4 提交申请成功

银行开户名：XXX基金会

开户名必须和企业名称一致，基本户或一般户均可，
不支持信用卡和存折进行验证。

开户银行名称：-请选择银行-

开户银行所在地：省份 城市

支行名称：

请填写完整的银行支行或分行名称，
例如“建设银行江苏省南京市中山东路支行”。

对公银行账号：

银行账号中间不能有空格或者其他字符，不要与税号混淆；
如果您的银行账户是农行，请在十五位账号前加上两位地区号。

下一步

上一步

1 填写基本信息

2 上传证件图片

3 填写银行信息

4 提交申请成功

✓ 您的实名认证申请已提交成功

我们将在1~2个工作日内向您的中国银行账户（账号最后四位：****5678）
汇入一笔小于1.00元的金额用于验证，请耐心等待。
汇款成功后，我们将短信通知您的手机139****5678，请注意查收。
请通过网银或到银行柜台，查询汇至您账户的具体金额。

[前往易付宝首页](#)

4) 提交申请进行打款认证：易付宝向银行账户进行打款，打款成功后会短信通知，商户可再次登录易付宝点击“实名认证”进入此页面，输入打款金额进入人工审核流程，如在此页面告知打款失败，商户点击返回修改银行账户信息重新提交打款。

✔ 打款成功

向您的中国银行账户（账号最后四位：****5678）汇款成功，
请输入您收到的汇款金额。

您收到的具体金额为： 0. 元

提交

如果失败，页面会提示打款失败，返回修改银行账户信息后重新提交即可。【主要重点关注企业名称（有括号的需重点关注中英文下的括号）、具体银行、地区和银行账户】。

5) 人工审核：易付宝会后台对商户的资质内容进行人工审核。



✔ 您的实名认证申请已提交成功

[前往易付宝首页](#)

- 审核通过后登录易付宝首页，可显示实名认证状态为“已实名”，并生成对应的商户编码



- 审核失败后，根据提示的失败原因返回修改基本信息后再重新提交审核

