



MOBIL KASA UYGULAMASI



KULLANILACAK TEKNOLOJİLER

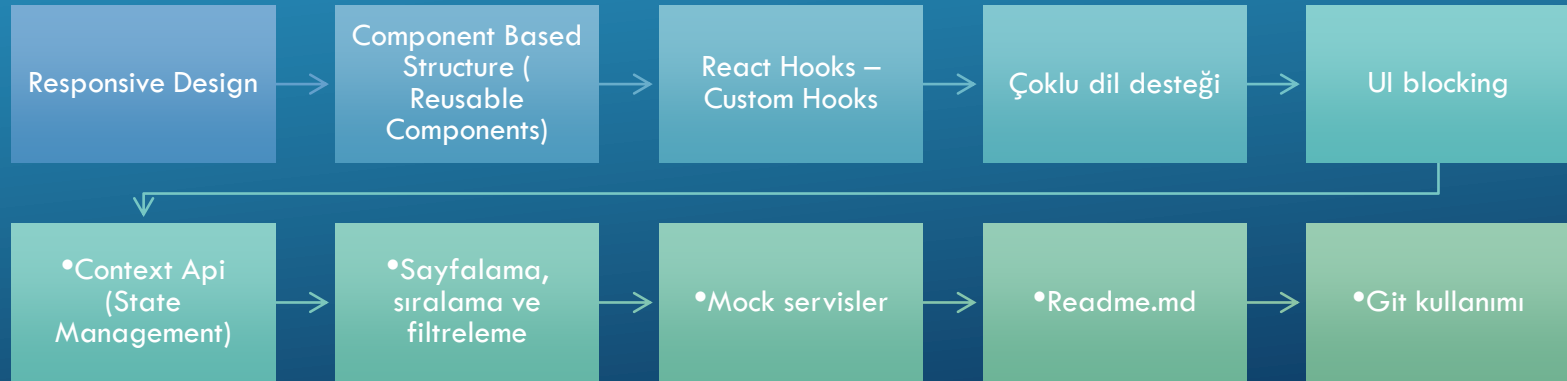
- ReactNative
- NodeJS + Node Package Manager
- Material UI (Component Design)
- Async-storage(Local Storage)
- Axios (Rest Api)
- React Navigation
- Context Api (State Management)
- I18-next(lokalizasyon yönetimi)



React Native



DİKKAT EDİLECEK HUSULAR



GİRİŞ SAYFASI

- Sürüm bilgisi servisten gelmeli
- Kullanıcı adı şifre yanlış girişler gösterilmeli
- Biometrik giriş eklenmeli
- NFC okutması, barcode okutma vb. giriş eklenmeli
- Kullanıcılar yerel veri tabanında tutulabilir
- Hatalı girişte «vibration» olabilir.



ANA EKRAN

- Personel ve kasa bilgileri
- Mağaza durumu önemli. Eğer mağazaya erişim varsa satışlar «offline» veritabanından mağazaya aktarılır. Yoksa erişim olana dek saklanır.
- Diğer ekranlara eriştiğimiz sayfa



SATIŞ EKRANI

- Barkodla ürün okutma
- Kategorilerden seçme
- Okutulan ürünlerin listesi
- Vergi, adet vb. bilgiler
- Belge iptal
- Seçilen satır iptal
- Ara toplam ve toplam bilgileri
- Kampanya seçilebilir ve uygulanabilir.(3 Al 2 öde vb.)



TOPLAM & ÖDEME EKRANI

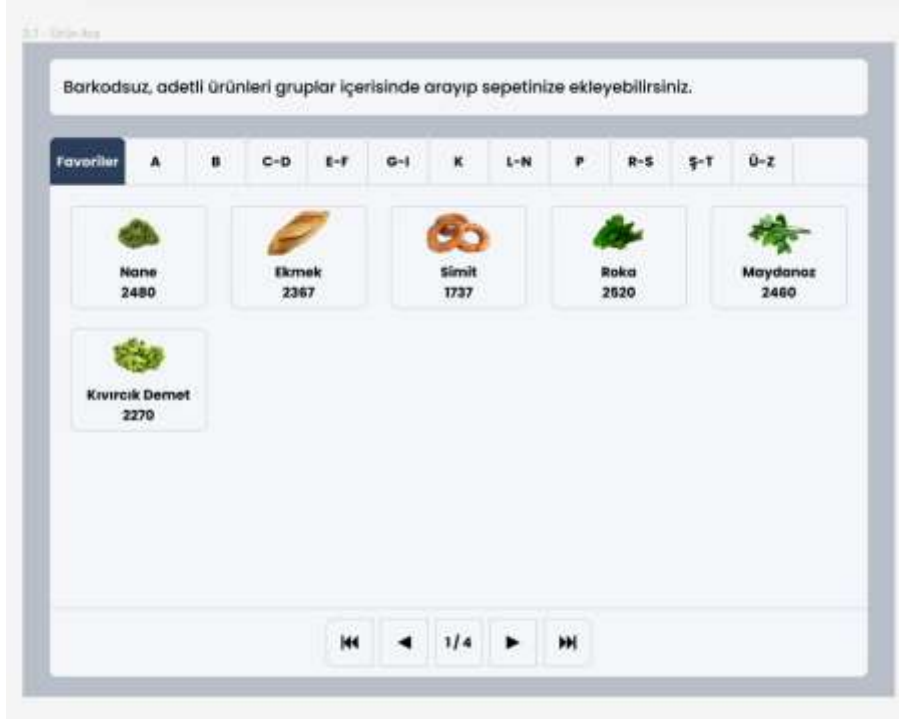
- Ödeme işlemi kredi kartı / nakit
- E-fatura seçilirse müşteri mail bilgisi için pop up ekran gerekecektir.
- Ödeme toplam tutar veya üzerinde ise «Belge Bitir» butonu aktif olacaktır.
- Ödeme tamamlandığında ekrana sanal bir fiş gösterilecek. Ürünler , ödemeler , para üstü vb bilgiler o fişte olacaktır.
- Fiş print edilebilir olmalıdır. (PDF olarak saklanabilir)

The screenshot shows a POS system interface for the 'TOPLAM & ÖDEME EKRANI' (Total & Payment Screen). The interface is divided into several sections:

- Left Sidebar:** Contains buttons for 'Hadi Çıdık', 'Tavafilerle Çıdık', 'E-Fatura', 'Hediye Çeki (Kırmızı Kart)', and 'E-arsiv Fatura Karekod'.
- Top Section:** Displays 'SATIŞ BELGESİ' (Sales Receipt) with fields for '54900541', '1 ad 1.50 TL', '1 ad 1.50 TL', and '1.50 TL'.
- Right Section:** Features buttons for 'Belge İptal', 'Belge Bitir', and 'Sil'. Below these is a numeric keypad with digits 0-9, a decimal point, and a 'Kredi Kartı' button. A 'Nakit' button is also present.
- Bottom Section:** Shows a summary of the transaction with 'Ane Toplam 1.50 TL' and 'Toplam Tutar 1.50 TL'.
- Footer:** Displays 'SATICI / MÜŞTERİ' (Seller / Customer) information, 'SATIŞ BELGESİ' (Sales Receipt) details, and 'İşlemci' (Operator) information.

KATEGORİDEN ÜRÜN SATIŞ EKRANI

- Tüm ürünlerin manuel aratılabileceği bir sayfa
- Favoriler ve isimlere göre filtreleme olacak
- Tümünü göster diye bir seçenek daha olacak ve min 1000 ürün listelenerek , akıcı bir scroll olması sağlanmalı



AYAR EKRANI

- Tema seçilebilir. Koyu / Açık vb.
- Dil seçimi buradan olabilir
- Yazıcı testi
- Manuel senkronizasyon yapılabilecek bir buton eklenmeli. Buton üzerinde kaç adet gönderilememiş satış varsa «badge» olarak rakamla yazmalı



RAPOR EKRANI

- Geçmiş satışlar listelenebilir
- Mevcut kullanıcılar listelenebilir
- Kampanyalar listelenebilir
- Tüm işlemler yerel veritabanında saklanmalı ve getirilmelidir
- Mağaza offline iken yapılan satışlar aktarılmadı olarak listelenmeli ve aktarıldıktan sonra durumu değiştirilmelidir.



TEŞEKKÜR EDERİZ. SORULAR VE CEVAPLAR.



- Yusuf Ziya Başbuğ
toyota-mobile-project@32bit.com.tr
yusuf.basbug@32bit.com.tr
- Not: Yaklaşık 3-4 haftada bir destek toplantıları yapılacaktır. Davetler başvuru yaptığınız email adreslerine gönderilecektir.