

| | |
|------------|----------|
| Created On | 9/3/2021 |
| Completed | No |

| | | | | |
|------------|-----------|-----------|-----------|-------------|
| Passed | Blocked | Untested | Retest | Failed |
| 33% (5/15) | 0% (0/15) | 0% (0/15) | 0% (0/15) | 67% (10/15) |

1. Sokolovskii

1.1. UI Testing

Интерфейс

T6923: Размер кнопок

| | | | |
|------------|-----------------|----------|----------|
| Status | Type | Priority | Estimate |
| Failed | Usability | Medium | None |
| References | Automation Type | | |
| None | None | | |

Preconditions

Запустить приложение

Steps

| Step | Expected Result |
|--|--------------------------|
| 1 Измерить размер кнопки "выбор файлов" | 36x29 пикс |
| 2 Сравнить размеры остальных кнопок с первой | Размеры кнопок совпадают |

Results

| | |
|-----------------------|-----------------------------------|
| Failed | This test was marked as 'Failed'. |
| sokolovskii-i@mail.ru | Steps |

9/3/2021 2:46 PM

Assigned To
sokolovskii-i@mail.ru

Version
1.0

Elapsed
2s

1 Измерить размер кнопки "выбор файлов"

Expected Result

36x29 пикс

2 Сравнить размеры остальных кнопок с первой

Expected Result

Размеры кнопок совпадают

Actual Result

Размер не совпадает

T6927: Отсутствие скролбара

| | | | |
|------------|-----------------|----------|----------|
| Status | Type | Priority | Estimate |
| Failed | Usability | Medium | None |
| References | Automation Type | | |
| None | None | | |

Preconditions

Запустить приложение

Steps

| Step | Expected Result |
|---|------------------------|
| 1 Проверить отсутствие скролл бара при пустом списке файлов для копирования | Скролл бар отсутствует |

Results

| | |
|--|---|
| <div>Failed</div> <div>sokolovskii-i@mail.ru9/3/2021 2:47 PM</div> <div>Assigned To sokolovskii-i@mail.ru</div> <div>Version 1.0</div> <div>Elapsed 2s</div> | <div>This test was marked as 'Failed'.</div> <div>Steps</div> <div>1 Проверить отсутствие скролл бара при пустом списке файлов для копирования</div> <div>Expected Result</div> <div>Скролл бар отсутствует</div> <div>Actual Result</div> <div>Скролл бар присутствует</div> |
|--|---|

T6928: Появление всплывающих подсказок при наведении курсора мыши на кнопки

| | | | |
|------------|-----------------|----------|----------|
| Status | Type | Priority | Estimate |
| Failed | Usability | Medium | None |
| References | Automation Type | | |
| None | None | | |

Preconditions

Запустить программу

Steps

| Step | Expected Result |
|---|---------------------------------|
| 1 Навести курсор мыши на активную кнопку | Появилась всплывающая подсказка |
| 2 Навести курсор мыши на не активную кнопку | Появилась всплывающая подсказка |

Results

| | |
|--|---|
| <div>Failed</div> <div>sokolovskii-i@mail.ru</div> <div>9/3/2021 2:48 PM</div> <div>Assigned To</div> <div>sokolovskii-i@mail.ru</div> <div>Version</div> <div>1.0</div> <div>Elapsed</div> <div>50s</div> | <div>This test was marked as 'Failed'.</div> <div>Steps</div> <div>1 Навести курсор мыши на активную кнопку</div> <div>Expected Result</div> <div>Появилась всплывающая подсказка</div> <div>Actual Result</div> <div>Подсказка не появляется</div> <div>2 Навести курсор мыши на не активную кнопку</div> <div>Expected Result</div> <div>Появилась всплывающая подсказка</div> <div>Actual Result</div> |
|--|---|

Подсказка не появляется

T6929: Правильность локализации программы

| | | | |
|------------|-----------------|----------|----------|
| Status | Type | Priority | Estimate |
| Failed | Usability | Medium | None |
| References | Automation Type | | |
| None | None | | |

Preconditions

Запустить программу

Steps

| Step | Expected Result |
|---|------------------------------|
| 1 Проверить все надписи в главном окне программы | Весь текст на русском языке |
| 2 Проверить все подсказки при наведении на кнопки | Подсказки на русском языке |
| 3 Нажать на кнопку выбора файлов | Открылось окно выбора файлов |
| 4 В окне выбора файлов просмотреть локализацию текста | Весь текст на русском языке |
| 5 Нажать кнопку выбора папки назначения копирования | Открыто окно выбора папки |
| 6 В окне выбора папки просмотреть локализацию текста | Весь текст на русском языке |

Results

| | |
|--|--|
| This test was marked as 'Failed'. | |
| Steps | |
| 1 Проверить все надписи в главном окне программы | |
| Expected Result | |
| Весь текст на русском языке | |

Failed

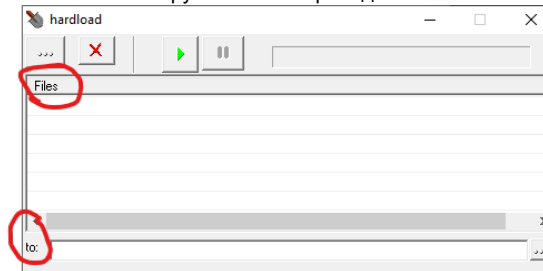
sokolovskii-i@mail.ru
9/3/2021 2:56 PM

Assigned To
sokolovskii-i@mail.ru

Elapsed
7m 26s

Actual Result

Не весь текст на русском. Не переведено Files в шапке списка, То перед строкой пути к папке, в которую будет выполняться копирование

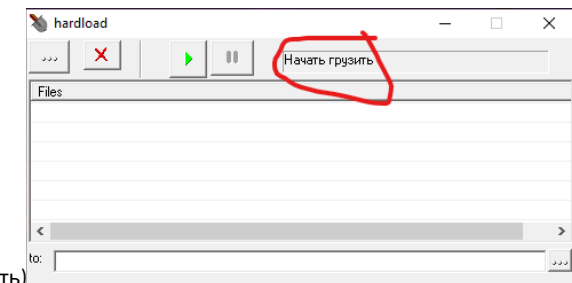


- 2 Проверить все подсказки при наведении на кнопки

Expected Result

Подсказки на русском языке

Actual Result



Надписи на русском, но некорректный перевод (начать грузить, остановить грузить)

- 3 Нажать на кнопку выбора файлов

Expected Result

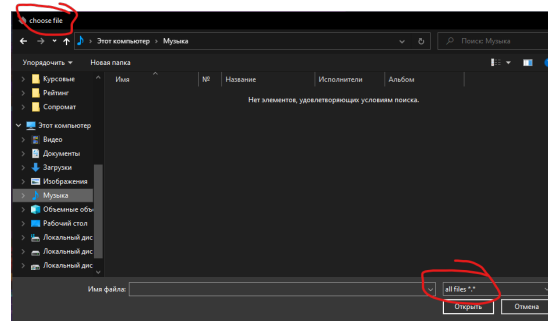
Открылось окно выбора файлов

- 4 В окне выбора файлов просмотреть локализацию текста

Expected Result

Весь текст на русском языке

Actual Result



Непереведенные надписи показаны на рисунке

- 5 Нажать кнопку выбора папки назначения копирования

Expected Result

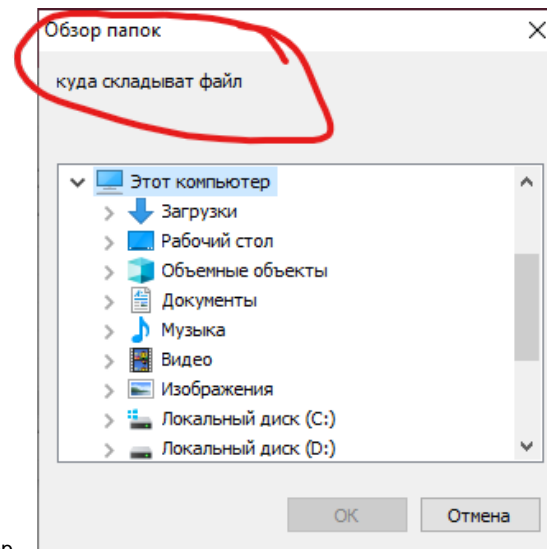
Открыто окно выбора папки

- 6 В окне выбора папки просмотреть локализацию текста

Expected Result

Весь текст на русском языке

Actual Result



Текст на русском, некорректный перевод

T6936: Изменение размера окна программы

| | | | |
|------------|-----------------|----------|----------|
| Status | Type | Priority | Estimate |
| Failed | Usability | Medium | None |
| References | Automation Type | | |
| None | None | | |

Preconditions

Запустить программу

Steps

| Step | Expected Result |
|--|--|
| 1 Навести курсор мыши на край окна программы | Появился стандартный символ изменения размера окна |
| 2 Потянуть мышью за край окна | Окно изменяет размер |

Results

| | |
|--|--|
| <div>Failed</div> <div>sokolovskii-i@mail.ru</div> <div>9/3/2021 2:57 PM</div> <div>Assigned To</div> <div>sokolovskii-i@mail.ru</div> <div>Version</div> <div>1.0</div> <div>Elapsed</div> <div>36s</div> | <div>This test was marked as 'Failed'.</div> <div>Steps</div> <div>1 Навести курсор мыши на край окна программы</div> <div>Expected Result</div> <div>Появился стандартный символ изменения размера окна</div> <div>Actual Result</div> <div>Символ не появляется</div> <div>2 Потянуть мышью за край окна</div> <div>Expected Result</div> <div>Окно изменяет размер</div> <div>Actual Result</div> |
|--|--|

Невозможно изменить размер окна приложения

T6948: Возможность проставить чекбоксы на весь список файлов за один раз

| | | | |
|------------|-----------------|----------|----------|
| Status | Type | Priority | Estimate |
| Failed | Usability | Medium | None |
| References | Automation Type | | |
| None | None | | |

Preconditions

Запустить программу
Добавить > 2 файлов в список

Steps

| Step | Expected Result |
|---|-----------------------------|
| 1 Нажать CTRL+A | Выделены все файлы в списке |
| 2 В шапке появилась возможность проставить чекбокс на все файлы за один раз | Чекбокс проставлен |

Results

| | |
|--|--|
| <div>Failed</div> <div>sokolovskii-i@mail.ru</div> <div>9/3/2021 3:19 PM</div> <div>Assigned To</div> <div>sokolovskii-i@mail.ru</div> <div>Version</div> <div>1.0</div> <div>Elapsed</div> <div>50s</div> | <div>This test was marked as 'Failed'.</div> <div>Steps</div> <div><div>1</div><div>Нажать CTRL+A</div><div>Expected Result</div><div>Выделены все файлы в списке</div><div>Actual Result</div><div>Файлы не выделяются</div></div> <div><div>2</div><div>В шапке появилась возможность проставить чекбокс на все файлы за один раз</div><div>Expected Result</div><div>Чекбокс проставлен</div><div>Actual Result</div></div> |
|--|--|

В программе нет возможности проставить чекбок рядом на весь список

1.2. Functional test

Функциональное тестирование

T6924: Копирование файла

| | | | |
|------------|-----------------|----------|----------|
| Status | Type | Priority | Estimate |
| Passed | Functional | Critical | None |
| References | Automation Type | | |
| None | None | | |

Preconditions

Запуск приложения
Создание папки From
Создание папки To

Создать файлы поочередно по таблице

| Имя файла | Тип файла | Размер файла |
|-----------|-----------|--------------|
| 1.txt | TXT | 0 KB |
| Row 2 .. | | |
| Row 3 .. | | |
| Row 4 .. | | |

Steps

| Step | Expected Result |
|-------------------------------------|--|
| 1 Нажать на кнопку "Выбор файла" | Окно выбора файла |
| 2 Находим и выбираем "file" | "File" добавлен в список |
| 3 Нажимаем кнопку "Выбор папки" | Окно "Обзор папок" |
| 4 Находим и выбираем папку "To" | Путь к папке отображается в интерфейсе программы |

| | | |
|---|------------------------------------|------------------------------|
| 5 | Выделить чекбокс файла в списке | Файл выбран |
| 6 | Нажать на кнопку "Копировать файл" | Файл скопирован в папку "To" |

Results

| | | | | | | | | | | | | | | | | | | | | | | | | | | | | | | | | | | | |
|--|--|---|--------------------------------|------------------------|--|--|-------------------|---|---------------------------|------------------------|--|--|--------------------------|---|-------------------------------|------------------------|--|--|--------------------|---|-------------------------------|------------------------|--|--|--|---|---------------------------------|------------------------|--|--|-------------|---|------------------------------------|------------------------|--|
| <p>Passed</p> <p>sokolovskii-i@mail.ru 9/3/2021 3:03 PM</p> <p>Assigned To sokolovskii-i@mail.ru</p> <p>Version 1.0</p> <p>Elapsed 17s</p> | <p><i>This test was marked as 'Passed'.</i></p> <p>Steps</p> <tr> <td>1</td><td>Нажать на кнопку "Выбор файла"</td></tr> <tr> <td>Expected Result</td><td></td></tr> <tr> <td></td><td>Окно выбора файла</td></tr> <tr> <td>2</td><td>Находим и выбираем "file"</td></tr> <tr> <td>Expected Result</td><td></td></tr> <tr> <td></td><td>"File" добавлен в список</td></tr> <tr> <td>3</td><td>Нажимаем кнопку "Выбор папки"</td></tr> <tr> <td>Expected Result</td><td></td></tr> <tr> <td></td><td>Окно "Обзор папок"</td></tr> <tr> <td>4</td><td>Находим и выбираем папку "To"</td></tr> <tr> <td>Expected Result</td><td></td></tr> <tr> <td></td><td>Путь к папке отображается в интерфейсе программы</td></tr> <tr> <td>5</td><td>Выделить чекбокс файла в списке</td></tr> <tr> <td>Expected Result</td><td></td></tr> <tr> <td></td><td>Файл выбран</td></tr> <tr> <td>6</td><td>Нажать на кнопку "Копировать файл"</td></tr> <tr> <td>Expected Result</td><td></td></tr> | 1 | Нажать на кнопку "Выбор файла" | Expected Result | | | Окно выбора файла | 2 | Находим и выбираем "file" | Expected Result | | | "File" добавлен в список | 3 | Нажимаем кнопку "Выбор папки" | Expected Result | | | Окно "Обзор папок" | 4 | Находим и выбираем папку "To" | Expected Result | | | Путь к папке отображается в интерфейсе программы | 5 | Выделить чекбокс файла в списке | Expected Result | | | Файл выбран | 6 | Нажать на кнопку "Копировать файл" | Expected Result | |
| 1 | Нажать на кнопку "Выбор файла" | | | | | | | | | | | | | | | | | | | | | | | | | | | | | | | | | | |
| Expected Result | | | | | | | | | | | | | | | | | | | | | | | | | | | | | | | | | | | |
| | Окно выбора файла | | | | | | | | | | | | | | | | | | | | | | | | | | | | | | | | | | |
| 2 | Находим и выбираем "file" | | | | | | | | | | | | | | | | | | | | | | | | | | | | | | | | | | |
| Expected Result | | | | | | | | | | | | | | | | | | | | | | | | | | | | | | | | | | | |
| | "File" добавлен в список | | | | | | | | | | | | | | | | | | | | | | | | | | | | | | | | | | |
| 3 | Нажимаем кнопку "Выбор папки" | | | | | | | | | | | | | | | | | | | | | | | | | | | | | | | | | | |
| Expected Result | | | | | | | | | | | | | | | | | | | | | | | | | | | | | | | | | | | |
| | Окно "Обзор папок" | | | | | | | | | | | | | | | | | | | | | | | | | | | | | | | | | | |
| 4 | Находим и выбираем папку "To" | | | | | | | | | | | | | | | | | | | | | | | | | | | | | | | | | | |
| Expected Result | | | | | | | | | | | | | | | | | | | | | | | | | | | | | | | | | | | |
| | Путь к папке отображается в интерфейсе программы | | | | | | | | | | | | | | | | | | | | | | | | | | | | | | | | | | |
| 5 | Выделить чекбокс файла в списке | | | | | | | | | | | | | | | | | | | | | | | | | | | | | | | | | | |
| Expected Result | | | | | | | | | | | | | | | | | | | | | | | | | | | | | | | | | | | |
| | Файл выбран | | | | | | | | | | | | | | | | | | | | | | | | | | | | | | | | | | |
| 6 | Нажать на кнопку "Копировать файл" | | | | | | | | | | | | | | | | | | | | | | | | | | | | | | | | | | |
| Expected Result | | | | | | | | | | | | | | | | | | | | | | | | | | | | | | | | | | | |

Файл скопирован в папку "To"

T6926: Копирование файла с другого логического раздела этого же носителя

| | | | |
|------------|-----------------|----------|----------|
| Status | Type | Priority | Estimate |
| Passed | Functional | Medium | None |
| References | Automation Type | | |
| None | None | | |

Preconditions

Запуск приложения
Создание папки From в корне логического раздела D:\
Создание папки To

Создать файлы поочередно по таблице

| Имя файла | Тип файла | Размер файла |
|-----------|-----------|--------------|
| 1.txt | TXT | 0 KB |
| 2.bmp | BMP | 10 MB |
| 3.mp4 | MP4 | 100 MB |
| 4.rar | RAR | 1 GB |

Steps

| Step | Expected Result |
|---|---|
| 1 Нажать кнопку выбор файла | Открыто окно выбора файла |
| 2 Переходим на диск D:\ в папку "From" | В окне выбора файла отображаются папки и файлы, расположенные в D:\From |
| 3 Находим файл и выбираем | Файл добавлен в список |
| 4 Нажимаем кнопку "Выбор папки" | Окно "Обзор папок" |
| 5 Находим и выбираем папку "To" | Путь к папке отображается в интерфейсе программы |

| | | |
|---|------------------------------------|------------------------------|
| 6 | Выделить чекбокс файла в списке | Файл выбран |
| 7 | Нажать на кнопку "Копировать файл" | Файл скопирован в папку "To" |

Results

| | |
|--|---|
| <p>Passed</p> <p>sokolovskii-i@mail.ru 9/3/2021 3:03 PM</p> <p>Assigned To sokolovskii-i@mail.ru</p> <p>Version 1.0</p> <p>Elapsed 16s</p> | <p><i>This test was marked as 'Passed'.</i></p> <p>Steps</p> <ol style="list-style-type: none"> <p>Нажать кнопку выбор файла</p> <p>Expected Result</p> <p>Открыто окно выбора файла</p> <p>Переходим на диск D:\ в папку "From"</p> <p>Expected Result</p> <p>В окне выбора файла отображаются папки и файлы, расположенные в D:\From</p> <p>Находим файл и выбираем</p> <p>Expected Result</p> <p>Файл добавлен в список</p> <p>Нажимаем кнопку "Выбор папки"</p> <p>Expected Result</p> <p>Окно "Обзор папок"</p> <p>Находим и выбираем папку "To"</p> <p>Expected Result</p> <p>Путь к папке отображается в интерфейсе программы</p> <p>Выделить чекбокс файла в списке</p> <p>Expected Result</p> |
|--|---|

Файл выбран

7 Нажать на кнопку "Копировать файл"

Expected Result

Файл скопирован в папку "To"

T6930: Копирование файла с USB носителя

| | | | |
|------------|-----------------|----------|----------|
| Status | Type | Priority | Estimate |
| Passed | Functional | Medium | None |
| References | Automation Type | | |
| None | None | | |

Preconditions

Запуск приложения
Создание папки From на USB носителе
Создание папки To

Создать файлы поочередно по таблице

| Имя файла | Тип файла | Размер файла |
|-----------|-----------|--------------|
| 1.txt | TXT | 0 KB |
| 2.bmp | BMP | 10 MB |
| 3.mp4 | MP4 | 100 MB |
| 4.rar | RAR | 1 GB |

Steps

| Step | Expected Result |
|---|--|
| 1 Нажать кнопку выбор файла | Открыто окно выбора файла |
| 2 Переходим на USB носитель в папку From | В окне выбора файла отображаются папки и файлы, расположенные на USB носителе в папке From |
| 3 Находим файл и выбираем | Файл добавлен в список |
| 4 Нажимаем кнопку "Выбор папки" | Окно "Обзор папок" |
| 5 Находим и выбираем папку "To" | Путь к папке отображается в интерфейсе программы |

| | | |
|---|------------------------------------|------------------------------|
| 6 | Выделить чекбокс файла в списке | Файл выбран |
| 7 | Нажать на кнопку "Копировать файл" | Файл скопирован в папку "To" |

Results

| | | | | | | | | | | | | | | | | | | | | | | | | | | | | | | | | | | | |
|---|--|---|---------------------------|------------------------|--|--|---------------------------|---|--|------------------------|--|--|--|---|-------------------------|------------------------|--|--|------------------------|---|-------------------------------|------------------------|--|--|--------------------|---|-------------------------------|------------------------|--|--|--|---|---------------------------------|------------------------|--|
| <p>Passed</p> <p>sokolovskii-i@mail.ru 9/3/2021 3:04 PM</p> <p>Assigned To sokolovskii-i@mail.ru</p> <p>Version 1.0.</p> <p>Elapsed 19s</p> | <p><i>This test was marked as 'Passed'.</i></p> <p>Steps</p> <tr> <td>1</td><td>Нажать кнопку выбор файла</td></tr> <tr> <td>Expected Result</td><td></td></tr> <tr> <td></td><td>Открыто окно выбора файла</td></tr> <tr> <td>2</td><td>Переходим на USB носитель в папку From</td></tr> <tr> <td>Expected Result</td><td></td></tr> <tr> <td></td><td>В окне выбора файла отображаются папки и файлы, расположенные на USB носителе в папке From</td></tr> <tr> <td>3</td><td>Находим файл и выбираем</td></tr> <tr> <td>Expected Result</td><td></td></tr> <tr> <td></td><td>Файл добавлен в список</td></tr> <tr> <td>4</td><td>Нажимаем кнопку "Выбор папки"</td></tr> <tr> <td>Expected Result</td><td></td></tr> <tr> <td></td><td>Окно "Обзор папок"</td></tr> <tr> <td>5</td><td>Находим и выбираем папку "To"</td></tr> <tr> <td>Expected Result</td><td></td></tr> <tr> <td></td><td>Путь к папке отображается в интерфейсе программы</td></tr> <tr> <td>6</td><td>Выделить чекбокс файла в списке</td></tr> <tr> <td>Expected Result</td><td></td></tr> | 1 | Нажать кнопку выбор файла | Expected Result | | | Открыто окно выбора файла | 2 | Переходим на USB носитель в папку From | Expected Result | | | В окне выбора файла отображаются папки и файлы, расположенные на USB носителе в папке From | 3 | Находим файл и выбираем | Expected Result | | | Файл добавлен в список | 4 | Нажимаем кнопку "Выбор папки" | Expected Result | | | Окно "Обзор папок" | 5 | Находим и выбираем папку "To" | Expected Result | | | Путь к папке отображается в интерфейсе программы | 6 | Выделить чекбокс файла в списке | Expected Result | |
| 1 | Нажать кнопку выбор файла | | | | | | | | | | | | | | | | | | | | | | | | | | | | | | | | | | |
| Expected Result | | | | | | | | | | | | | | | | | | | | | | | | | | | | | | | | | | | |
| | Открыто окно выбора файла | | | | | | | | | | | | | | | | | | | | | | | | | | | | | | | | | | |
| 2 | Переходим на USB носитель в папку From | | | | | | | | | | | | | | | | | | | | | | | | | | | | | | | | | | |
| Expected Result | | | | | | | | | | | | | | | | | | | | | | | | | | | | | | | | | | | |
| | В окне выбора файла отображаются папки и файлы, расположенные на USB носителе в папке From | | | | | | | | | | | | | | | | | | | | | | | | | | | | | | | | | | |
| 3 | Находим файл и выбираем | | | | | | | | | | | | | | | | | | | | | | | | | | | | | | | | | | |
| Expected Result | | | | | | | | | | | | | | | | | | | | | | | | | | | | | | | | | | | |
| | Файл добавлен в список | | | | | | | | | | | | | | | | | | | | | | | | | | | | | | | | | | |
| 4 | Нажимаем кнопку "Выбор папки" | | | | | | | | | | | | | | | | | | | | | | | | | | | | | | | | | | |
| Expected Result | | | | | | | | | | | | | | | | | | | | | | | | | | | | | | | | | | | |
| | Окно "Обзор папок" | | | | | | | | | | | | | | | | | | | | | | | | | | | | | | | | | | |
| 5 | Находим и выбираем папку "To" | | | | | | | | | | | | | | | | | | | | | | | | | | | | | | | | | | |
| Expected Result | | | | | | | | | | | | | | | | | | | | | | | | | | | | | | | | | | | |
| | Путь к папке отображается в интерфейсе программы | | | | | | | | | | | | | | | | | | | | | | | | | | | | | | | | | | |
| 6 | Выделить чекбокс файла в списке | | | | | | | | | | | | | | | | | | | | | | | | | | | | | | | | | | |
| Expected Result | | | | | | | | | | | | | | | | | | | | | | | | | | | | | | | | | | | |

Файл выбран

7 Нажать на кнопку "Копировать файл"

Expected Result

Файл скопирован в папку "To"

T6933: Копирование файла с расшаренной сетевой папки

| | | | |
|------------|-----------------|----------|----------|
| Status | Type | Priority | Estimate |
| Passed | Functional | Medium | None |
| References | Automation Type | | |
| None | None | | |

Preconditions

Запуск приложения
Создание папки From в расшаренной сетевой папке
Создание папки To

Создать файлы поочередно по таблице

| Имя файла | Тип файла | Размер файла |
|-----------|-----------|--------------|
| 1.txt | TXT | 0 KB |
| 2.bmp | BMP | 10 MB |
| 3.mp4 | MP4 | 100 MB |
| 4.rar | RAR | 1 GB |

Steps

| | Step | Expected Result |
|---|-------------------------------------|---|
| 1 | Нажать кнопку выбор файла | Открыто окно выбора файла |
| 2 | Перейти в расшаренную сетевую папку | В окне выбора файла отображаются папки и файлы, расположенные в папке |
| 3 | Находим файл 1.txt и выбираем | Файл 1.txt добавлен в список |
| 4 | Нажимаем кнопку "Выбор папки" | Окно "Обзор папок" |
| 5 | Находим и выбираем папку "To" | Путь к папке отображается в интерфейсе программы |

| | | |
|---|------------------------------------|------------------------------|
| 6 | Выделить чекбокс файла в списке | Файл выбран |
| 7 | Нажать на кнопку "Копировать файл" | Файл скопирован в папку "То" |

Results

| | |
|---|--|
| <p>Passed</p> <p>sokolovskii-i@mail.ru 9/3/2021 3:05 PM</p> <p>Assigned To sokolovskii-i@mail.ru</p> <p>Version 1.0</p> | <p><i>This test was marked as 'Passed'.</i></p> <p>Steps</p> <ol style="list-style-type: none"> <p>Нажать кнопку выбор файла</p> <p>Expected Result</p> <p>Открыто окно выбора файла</p> <p>Перейти в расшаренную сетевую папку</p> <p>Expected Result</p> <p>В окне выбора файла отображаются папки и файлы, расположенные в папке</p> <p>Находим файл 1.txt и выбираем</p> <p>Expected Result</p> <p>Файл 1.txt добавлен в список</p> <p>Нажимаем кнопку "Выбор папки"</p> <p>Expected Result</p> <p>Окно "Обзор папок"</p> <p>Находим и выбираем папку "То"</p> <p>Expected Result</p> <p>Путь к папке отображается в интерфейсе программы</p> <p>Выделить чекбокс файла в списке</p> <p>Expected Result</p> |
|---|--|

Файл выбран

7 Нажать на кнопку "Копировать файл"

Expected Result

Файл скопирован в папку "To"

T6931: Добавление нескольких файлов за один раз

| | | | |
|------------|-----------------|----------|----------|
| Status | Type | Priority | Estimate |
| Failed | Functional | Medium | None |
| References | Automation Type | | |
| None | None | | |

Preconditions

Запуск приложения
Создание папки From с несколькими файлами любого размера и расширения

Steps

| Step | Expected Result |
|--|--|
| 1 Нажать на кнопку "Выбор файла" | Окно выбора файла |
| 2 Выделяем несколько файлов в папке "From" | В список файлов добавлено несколько файлов |

Results

| | |
|--|--|
| <div>Failed</div> <div>sokolovskii-i@mail.ru</div> <div>9/3/2021 3:05 PM</div> <div>Assigned To</div> <div>sokolovskii-i@mail.ru</div> | <div>This test was marked as 'Failed'.</div> <div>Steps</div> <div><div>1</div><div>Нажать на кнопку "Выбор файла"</div><div>Expected Result</div><div>Окно выбора файла</div></div> <div><div>2</div><div>Выделяем несколько файлов в папке "From"</div><div>Expected Result</div><div>В список файлов добавлено несколько файлов</div><div>Actual Result</div><div>Можно добавлять только по одному файлу за раз</div></div> |
|--|--|

T6932: Удаление нескольких файлов из списка

| | | | |
|------------|-----------------|----------|----------|
| Status | Type | Priority | Estimate |
| Failed | Functional | Medium | None |
| References | Automation Type | | |
| None | None | | |

Preconditions

Запуск приложения
Создание папки From с 2 и более файлами любого размера и расширения
Добавление в список файлов

Steps

| | Step | Expected Result |
|---|---|-------------------|
| 1 | Выделить файлы в списке | Файлы выбраны |
| 2 | Нажать на кнопку "Удалить выделенные файлы из списка" | Все файлы удалены |

Results

Failed

sokolovskii-i@mail.ru
9/3/2021 3:08 PM

Assigned To
sokolovskii-i@mail.ru

Version
1.0

Elapsed
1m 38s

This test was marked as 'Failed'.

Steps

1 Выделить файлы в списке

Expected Result

Файлы выбраны

2 Нажать на кнопку "Удалить выделенные файлы из списка"

Expected Result

Все файлы удалены

Actual Result

При наличии в списке 2-х и более файлов, программа удаляет только один. При наличии 3-х и более - только два, остальные оставляет

T6934: Выделение файлов посредством мыши

| | | | |
|------------|-----------------|----------|----------|
| Status | Type | Priority | Estimate |
| Failed | Functional | Medium | None |
| References | Automation Type | | |
| None | None | | |

Preconditions

Запустить программу
Добавить в список несколько любых файлов

Steps

| Step | Expected Result |
|--|-----------------|
| 1 В списке файлов мышью выделить файлы | Файлы выделены |

Results

| | |
|--|--|
| <div>Failed</div> <div>sokolovskii-i@mail.ru 9/3/2021 3:09 PM</div> <div>Assigned To sokolovskii-i@mail.ru</div> <div>Version 1.0</div> <div>Elapsed 37s</div> | <div>This test was marked as 'Failed'.</div> <div>Steps</div> <div>1 В списке файлов мышью выделить файлы</div> <div>Expected Result</div> <div>Файлы выделены</div> <div>Actual Result</div> <div>При попытке выделить файлы мышью, курсор перемещается в правый нижний угол экрана</div> |
|--|--|

1.3. Performance testing

Тест производительности

T6925: Нарращивание количества и объема файлов

| | | | |
|------------|-----------------|----------|----------|
| Status | Type | Priority | Estimate |
| Passed | Performance | Medium | None |
| References | Automation Type | | |
| None | None | | |

Preconditions

| Кол-во файлов: | Объем файлов, KB: |
|----------------|-------------------|
| 1 | 0 |
| 2 | 1 |
| Row 3 .. | |
| Row 4 .. | |

Steps

| Step | Expected Result |
|---|------------------------|
| 1 Выбрать и копировать файлы | Файлы скопированы |
| 2 При кол-ве файлов > 7 Либо объеме файлов > 3 Gb | Копирование не успешно |

Results

| | |
|---|---|
| Passed sokolovskii-i@mail.ru 9/3/2021 3:15 PM Assigned To sokolovskii-i@mail.ru | <i>This test was marked as 'Passed'.</i> Steps 1 Выбрать и копировать файлы Expected Result |
|---|---|

Version
1.0
Elapsed
10s

Файлы скопированы

2 При кол-ве файлов > 7
Либо объеме файлов > 3 Gb

Expected Result

Копирование не успешно

T6935: Приостановка копирования большого количества файлов разного размера (100 файлов по 500 Мб)

| | | | |
|------------|-----------------|----------|----------|
| Status | Type | Priority | Estimate |
| Failed | Performance | Medium | None |
| References | Automation Type | | |
| None | None | | |

Preconditions

Подготовить файлы (100 файлов по 500 Мб)

Steps

| Step | Expected Result |
|---|---------------------------|
| 1 Выбрать и копировать файлы | Начат процесс копирования |
| 2 Нажать кнопку "Остановить грузить" | Процесс приостановлен |

Results

| | |
|--|--|
| <div>Failed</div> <div>sokolovskii-i@mail.ru</div> <div>9/3/2021 3:14 PM</div> <div>Assigned To</div> <div>sokolovskii-i@mail.ru</div> <div>Version</div> <div>1.0</div> <div>Elapsed</div> <div>26s</div> | <div>This test was marked as 'Failed'.</div> <div>Steps</div> <div>1 Выбрать и копировать файлы</div> <div>Expected Result</div> <div>Начат процесс копирования</div> <div>2 Нажать кнопку "Остановить грузить"</div> <div>Expected Result</div> <div>Процесс приостановлен</div> <div>Actual Result</div> <div>Интерфейс программы зависает, невозможно приостановить копирование</div> |
|--|--|