



## 우산

#양산

재활용: 불가능

분류: 일반쓰레기

## 버리는 방법

-우산은 플라스틱, 알루미늄, 합성섬유 등 여러 재질이 섞여있어 재활용이 불가능하니 통째로 일반쓰레기(종량제봉투)로 버려주세요.

-가위나 칼을 이용해 우산 천(또는 비닐)과 우산대(우산살)를 분리하면 재질에 따라 분리배출이 가능할 수도 있지만 우산대에 알루미늄과 함께 유리섬유(파이버글래스)를 사용하는 경우가 많아 분리과정에서 유리섬유가 손에 박히거나 하는 위험성이 있습니다. (Seung6109님 제보)

-크기가 커서 종량제봉투에 담을 수 없는 우산은 주민센터, 시/군/구청을 통해 대형생활폐기물로 신고/배출해주세요.

## 알아두면 좋은 점

-자동 우산은 우산대가 펴져서 종량제봉투를 찢고 나올 가능성이 있으니 우산대를 끈으로 묶어서 고정시킨 후 배출해주세요.

-일반쓰레기로 버려진 소형 철제류는 폐기장에서 1차 소각 후 타지 않고 남은 고철류를 자력선별기(대형자석)로 한번 더 수거하는 과정을 거친다고 합니다.

-대형생활폐기물 신고 및 수거는 유료이며, 크기와 무게에 따라 1,000원-10,000원 가량이 부과됩니다.

-대형생활폐기물은 주민센터, 구청 등의 지자체에 신고 후 (웹사이트 또는 직접 방문) 폐기물 스티커를 인쇄하거나 발급받아 집 밖으로 옮겨두면 폐기물 수거 업체에서 1-2일 내에 수거해 갑니다.

-스티커를 발급받지 않고 길거리, 야산, 쓰레기 수거 장소에 몰래 버릴 경우 수거가 되지 않을 뿐만 아니라 무단 투기로 간주되어 폐기물관리법에 의거해 100만원 이하의 과태료가 부과됩니다.

---

다른 사람들과 공유하기

---

잘못됐거나 추가할 내용이 있나요?

수정 요청

비슷하지만 헛갈리는...



스테이플러, 실




커터칼



주얼리



라이터




라텍스


블리스고 앱 설치하기



적극적으로 쓰레기를 줄여나가는  
우리 근처 친환경 점포들을 소개합니다.

 쓰레기 없는 가게

쓰레기, 환경, 라이프스타일 등  
다양한 이야기를 남겨주세요.

 에코라이프 클럽 (커뮤니티)

[서비스 이용약관](#)

[개인정보 처리방침](#)