

Equipe de France de football: 1998 vs 2018

1998



2018



Sommaire

- I. Remise en contexte
- II. Les données et la création du dataset
- III. Les buteurs
- IV. Les passeurs décisifs
- V. Le gardien de but
- VI. Temps de jeu
- VII. Equipes affrontées
- VIII. Ce qu'il faut retenir


I. Remise en contexte (1/2)

Les équipes et les sélectionneurs

1998


Attaquants

Thierry Henry David Trezeguet Stéphane Guivarc'h Christophe Dugarry



Milieux de terrain

Zinédine Zidane Robert Pirès Youri Djorkaeff Emmanuel Petit Didier Deschamps Patrick Vieira Christian Karembeu Alain Boghossian Bernard Diomède




Défenseurs

Lilian Thuram Frank Leboeuf Laurent Blanc Bixente Lizarazu Marcel Desailly Vincent Candela



Gardien de but

Fabien Barthez Bernard Lama Lionel Charbonnier




Sélectionneur :

Aimé Jacquet

2018

Attaquants

Florian Thauvin Nabil Fekir Ousmane Dembélé Olivier Giroud Thomas Lemar Antoine Griezmann Kylian Mbappé




Milieux de terrain

Blaise Matuidi Steven Nzonzi N'Golo Kanté Corentin Tolisso Paul Pogba



Défenseurs

Djibril Sidibé Benjamin Mendy Lucas Hernandez Adil Rami Presnel Kimpembé Raphael Varane Samuel Umtiti Benjamin Pavard



Gardien de but

Alfonse Aréola Steve Mandanda Hugo Lloris



Sélectionneur :

Didier Deschamps

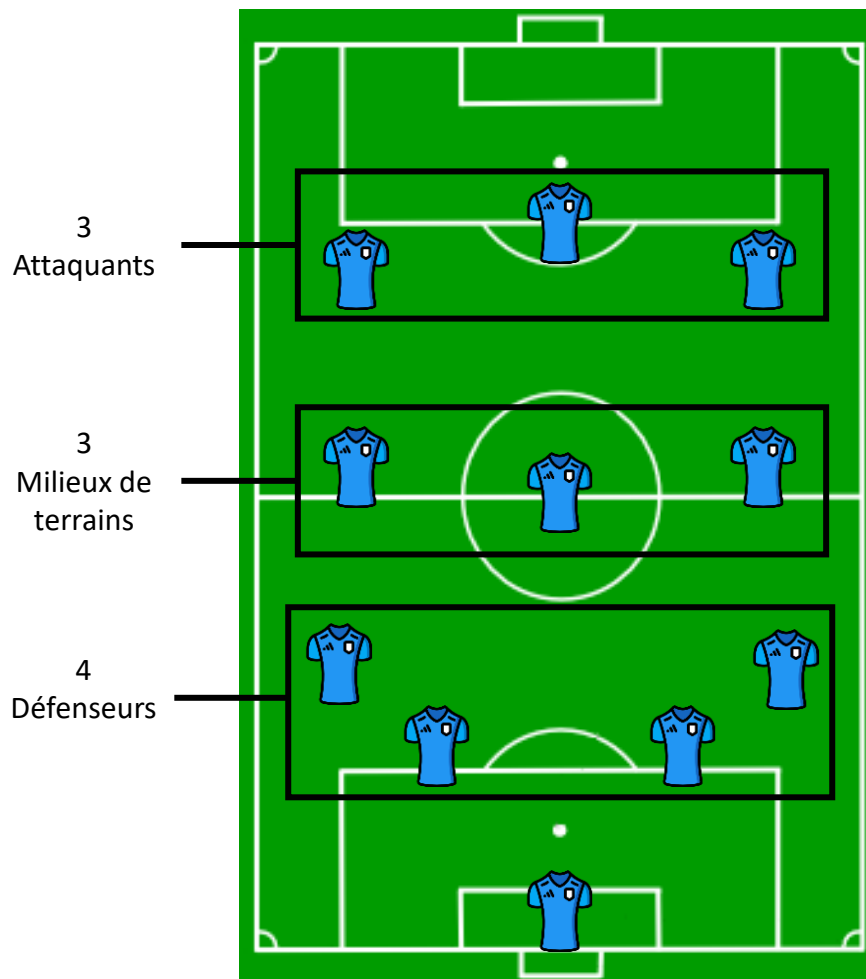


I. Remise en contexte (2/2)

Compositions et explications de postes

Chaque équipe est composée de 11 joueurs répartis en différents postes. L'entraîneur peut mettre plus ou moins de joueurs du même poste en fonction de sa stratégie. Cette répartition est appelée **composition**. Il existe beaucoup de compositions différentes possibles mais deux très utilisées par les entraîneurs sont celles dites « 4-3-3 » et « 4-2-3-1 ».

4-3-3



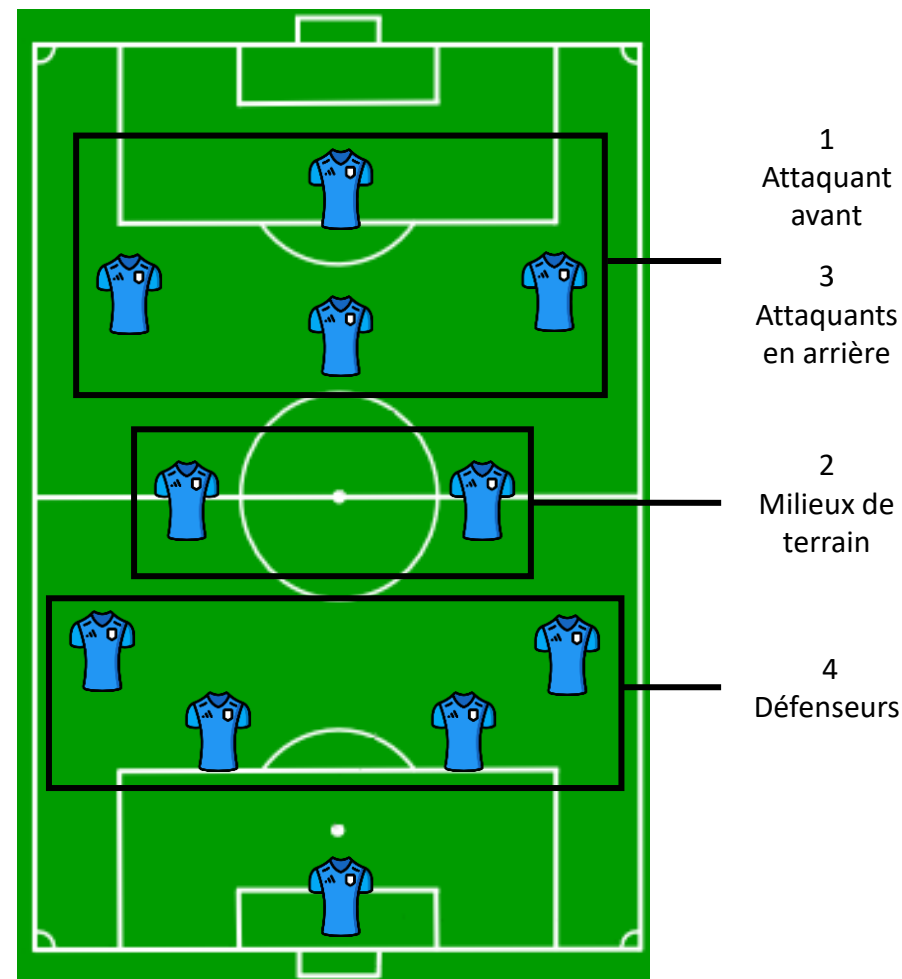
Explication de chaque poste :

- Attaquant : marquer un but, créer des occasions de but ;
- Milieu de terrain : faire le lien entre un attaquant et un défenseur et créer des occasions ;
- Défenseur : aider le gardien en bloquant les attaquants adverses et envoyer le ballon aux milieux de terrain ou attaquants.

Il est important de noter que ces rôles sont théoriques. En effet, il arrive que des milieux de terrains défendent ou que des défenseurs marquent durant un match.

De plus, il arrive qu'un entraîneur change la composition durant un match s'il constate que cette dernière ne fonctionne pas.

4-2-3-1



II. Les données et la création du dataset






Deux tableaux Excel créés (un par année) :

- Plusieurs colonnes ajoutées ou supprimées au fur et à mesure du temps en fonction des besoins (poste, buts, passes décisives).
- Chaque ligne correspond à un joueur et ses performances.

M13								
	A	B	C	D	E	F	G	H
	Nom du joueur	Poste	Arrêts	Nombre de but	Nombre de passes décisives	Occasion	Carton jaune	Carton rouge
1	Thierry Henry	Attaquant	0	3	1	6	1	1
2	David Trezeguet	Attaquant	0	1	1	10	0	0
3	Christophe Dugarry	Attaquant	0	1	1	3	0	0
4	Stéphane Guivarch	Attaquant	0	0	0	9	0	0
5	Vincent Candela	Défenseur	0	0	0	0	1	0
6	Lilian Thuram	Défenseur	0	2	0	3	0	0
7	Laurent Blanc	Défenseur	0	1	0	3	0	0
8	Frank Lebœuf	Défenseur	0	0	0	0	0	1
9	Bixente Lizarazu	Défenseur	0	1	1	1	1	0
10	Marcel Desailly	Défenseur	0	0	0	1	0	0
11								

Exemple : Excel pour les joueurs de 1998

Outils utilisés :

France 1 - 0 Afrique du Sud	
Christophe Dugarry France #21 Passe déc. : Z. Zidane	
 CARTON JAUNE	27'
Emmanuel Petit France #17	
 REMPLACEMENT	26'
ENTRÉE Christophe Dugarry France #21	
SORTIE Stéphane Guivarc'h France #9	

Résumé des temps forts sur google



Résumés des matchs sur YouTube



L'objectif de l'étude n'est pas de déterminer quelle équipe est meilleure que l'autre.

Il s'agit d'analyser la stratégie de chaque effectif à travers différents aspects et de déterminer les points communs/différences.

III. Les buteurs

1998 : 15 buts au total

Thierry
Henry



3 buts

David
Trzeguet



Lilian
Thuram



Zinédine
Zidane



Emmanuel
Petit



2 buts


Youri
Djorkaeff



Laurent
Blanc



Christophe
Dugarry



Bixente
Lizarazu



1 but

Observation et analyse


Neufs joueurs différents ont marqué des buts.

- Trois défenseurs et trois milieux de terrains ont marqué des buts.
- Aimé Jacquet a un style de jeu offensif atypique. Peu importe son poste, si un joueur peut marquer, il doit marquer.




2018 : 12 buts au total

Antoine
Griezmann



Kylian
Mbappé



4 buts

Paul
Pogba




Raphael
Varane



Samuel
Umtiti



Benjamin
Pavard



1 but

Observation et analyse

Il y a moins de joueurs différents qui marquent en 2018.

- Jeu offensif plus organisé. Didier Deschamps accorde plus d'importance aux rôles de chaque joueur.
- Un joueur non-attaquant ne doit pas marquer car ce n'est pas son rôle. Il doit l'envoyer à un attaquant pour qu'il puisse marquer.
- Un défenseur/milieu de terrain doit marquer seulement quand l'équipe est menée au score ou qu'elle a du mal à s'imposer.



IV. Les passeurs décisifs

1998 : 10 passes au total



Observation et analyse :

Plus de joueurs différents ont délivré des passes décisives en 1998.

- Le meilleur passeur décisif est Youri Djorkaeff.
- Quatre milieux de terrains, trois attaquants et un défenseur ont délivré des passes.
- Il est assez surprenant de n'avoir qu'un défenseur, sachant que leur travail consiste également à créer des occasions.

2018 : 7 passes au total




Observation et analyse :

- Le fait que Lucas Hernandez et Antoine Griezmann soient les meilleurs passeurs est normal.
- Hernandez est à un poste de défenseur à gauche et Antoine Griezmann est le meilleur passeur décisif de l'histoire de l'équipe de France.
- Griezmann est à un poste arrière pour servir le plus possible.

V. Le gardien de but

1998



- 27 arrêts réalisés en 7 matchs, soit environ 3,85 arrêts par match ;
- 2 buts encaissés (1 du Danemark en poule, 1 de la Croatie en demi-finale)

Observation et analyse :

Il est celui qui a réalisé le plus d'arrêts et sera considéré comme le meilleur gardien du monde en 1998. Ses nombreux arrêts s'expliquent également par ses qualités techniques (Sorties aériennes, contacts avec joueur adverses).

Une des spécialités est de sortir de sa ligne et de rentrer en contact avec un attaquant adverse pour le stopper dans sa course. De plus, beaucoup de défenseurs marquent également des buts. Ainsi, ils sont moins occupés à défendre

2018



- 13 arrêts en 6 matchs, soit environ 2,17 arrêts par match ;
(Steve Mandanda a remplacé Lloris contre le Danemark en phase de poule)
- 6 buts encaissés (1 de l'Australie en poule, 3 de l'Argentine en huitième de finale, 2 de la Croatie en finale)

Observation et analyse :

Lloris a réalisé moins d'arrêts que Barthez en 2018. Cela ne veut pas dire qu'il est moins bon gardien, mais qu'il n'a pas eu besoin d'en effectuer autant que son aîné.

En effet, Hugo Lloris étant capitaine à ce moment-là, il a organisé les défenseurs de sorte qu'ils bloquent au maximum les attaquants.

VI. Temps de jeu (1/2)

Joueurs ayant passés le plus de temps sur le terrain par poste

1998

Pourquoi ces joueurs ont été ceux qui ont le plus joué ?

2018

Attaquant :
Thierry Henry



367 minutes

Olivier Giroud et Thierry Henry sont actuellement les deux meilleurs buteurs de l'histoire de l'équipe de France. Il est ainsi normal qu'ils soient ceux qui aient le plus joué. Leur différence de temps de jeu s'explique par le fait que Thierry Henry se soit blessé et qu'il n'a pas pu jouer certains matches.

Attaquant :
Olivier Giroud



596 minutes

Milieu de terrain :
Didier Deschamps



594 minutes

Didier Deschamps était capitaine de l'équipe de France en 1998, il était celui qui coordonnait les actions entre les joueurs.

Quant à N'Golo Kanté, il est le milieu de terrain le plus rapide en 2018. De ce fait il arrive aussi bien à défendre, que de créer des occasions.

Milieu de terrain :
N'Golo Kanté



595 minutes

Défenseur :
Marcel Desailly



662 minutes

Un défenseur reste souvent à son poste et parcourt moins de distance que les autres joueurs. Il est ainsi moins fatigué, ce qui explique pourquoi les défenseurs ont plus de temps de jeu.

De plus, Varane étant Vice-capitaine de l'équipe de France, il organise la défense avec Hugo Lloris.

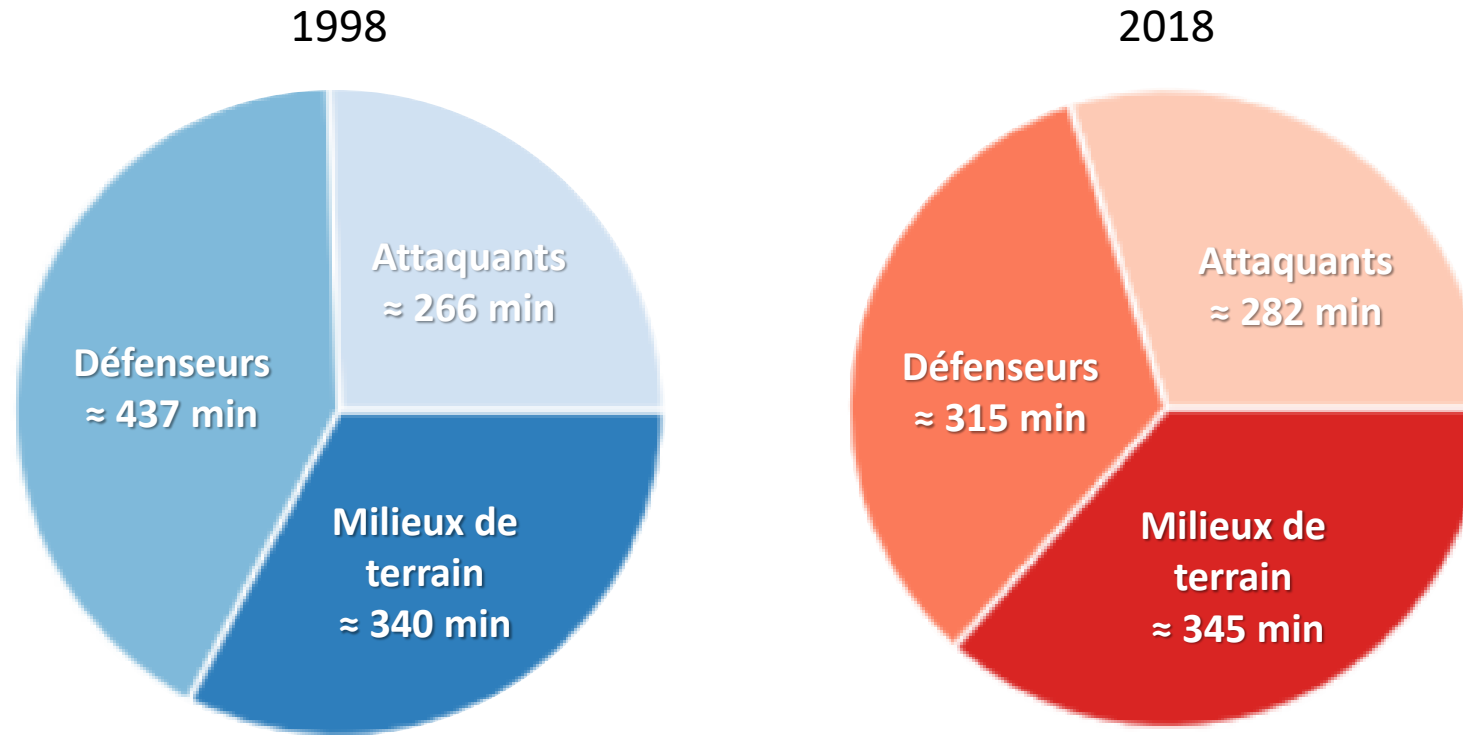
Défenseur :
Raphaël Varane



630 minutes

VI. Temps de jeu (2/2)

Temps de jeu moyen par poste



Temps de jeu moyen des défenseurs en 1998 >> Temps de jeu moyen des défenseurs en 2018.

- Didier Deschamps accorde plus d'importance au jeu offensif (milieux de terrain et attaquants) que défensif.
- Certains défenseurs tel qu'Adil Rami ont moins joués, faisant ainsi baisser les statistiques



L'équipe de 1998 a joué 54 minutes de plus que l'équipe de France :

- Prolongation de 24 min contre le Paraguay (le match s'est terminé suite à un but en or de Laurent Blanc)
- Prolongation de 30 min contre l'Italie (le match s'est terminé avec des tirs au but)
- Il n'est pas pertinent d'analyser le temps de jeu d'un gardien car il est très rare que ce dernier soit remplacé

VII. Equipes affrontées

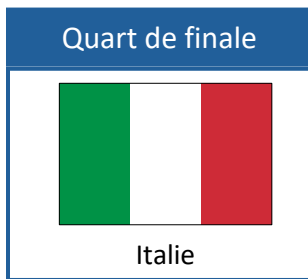

Bien qu'il n'existe pas de petites équipes, certains adversaires sont meilleurs que d'autres.

Il y a notamment deux équipes difficiles pour 1998 et 2018. Le niveau de difficulté aura été similaire pour les deux équipes de France.

1998

Quelles sont les équipes difficiles à battre ?

2018



Italie :

- Une des meilleures équipes de l'histoire du football Italien. Vice-champions du monde en 1994
- Demetrio Albertini, un des plus grands joueur Italien. Il ratera pour la première fois de sa carrière son tir au but face à Barthez.

Brésil :

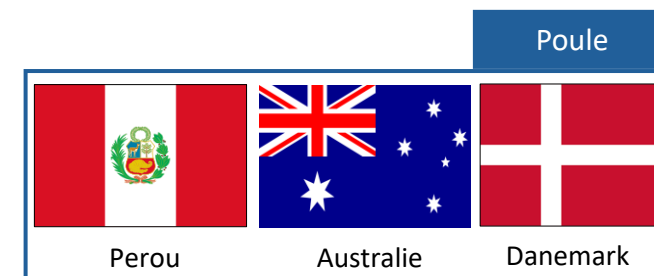
- Probablement l'équipe la plus dangereuse à cette époque. Champions du monde en 1994
- Contient Ronaldo, considéré comme le meilleur attaquant de la décennie 90 et Roberto Carlos, un des meilleurs passeurs de l'histoire du Brésil.

Argentine :

- Vice-champions du monde en 2014
- Lionel Messi, considéré comme l'un des plus grands attaquant de l'histoire du football.

Belgique :

- Thibaut Courtois, élu meilleur gardien du monde en 2018 et meilleur gardien d'Europe en 2022 et 2024
- Kevin De Bruyne, un des meilleurs passeurs en 2023



VIII. Ce qu'il faut retenir

- Il n'existe pas de méthode prédéfinie permettant à une équipe de gagner la coupe du monde.
- Le résultat dépend des compétences techniques de chaque joueur en fonction du poste ainsi que la stratégie du sélectionneur qui essaiera de combiner ses dernières.
- De plus, en fonction le résultat dépend également des adversaires affrontés, ainsi que des décisions des arbitres lors d'un match.