

EXAMEN UD1 Y UD2

Quieren contratarte para realizar la página web de una empresa. Para asegurarse de que tienes los conocimientos necesarios para realizarla, te entregan el diseño y te piden que, a modo de presentación, generes el código HTML y CSS de la siguiente demo. Si todo va bien te contratarán para realizar el resto del proyecto.

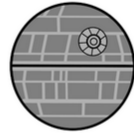
La página tendrá el siguiente menú:

- Home
- Empresa
 - Empresa 1
 - Empresa 2
 - Empresa 3
- Servicios
 - Computación
 - Asesoría
 - Marketing digital
- Proveedores
 - Locales
 - Nacionales
 - Internacionales

El diseño del menú y de la página que tienes que realizar es el que se muestra en las siguientes imágenes:

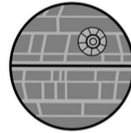


Últimas noticias



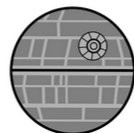
Luke Skywalker reconoce que Darth Vader es su padre

Lorem ipsum dolor sit amet consectetur, adipisicing elit. Aliquam voluptas tempora laudantium sequi distinctio eum unde harum illo, eveniet recusandae totam dolorem sapiente doloremque expedita quisquam ab dolor cumque illum?

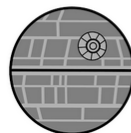


¿Escapó Moff Tarkin de la Estrella de la Muerte?

Lorem ipsum dolor sit amet consectetur, adipisicing elit. Aliquam voluptas tempora laudantium sequi distinctio eum unde harum illo, eveniet recusandae totam dolorem sapiente doloremque expedita quisquam ab dolor cumque illum?

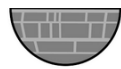


R2-D2 y C-3PO, los héroes en la sombra



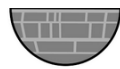
¡El Emperador Palpatine desenmascarado!

Página



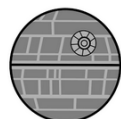
Darth Vader es su padre

Lorem ipsum dolor sit amet consectetur, adipisicing elit. Aliquam voluptas tempora laudantium sequi distinctio eum unde harum illo, eveniet recusandae totam dolorem sapiente doloremque expedita quisquam ab dolor cumque illum?



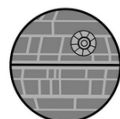
Estrella de la Muerte?

Lorem ipsum dolor sit amet consectetur, adipisicing elit. Aliquam voluptas tempora laudantium sequi distinctio eum unde harum illo, eveniet recusandae totam dolorem sapiente doloremque expedita quisquam ab dolor cumque illum?



R2-D2 y C-3PO, los héroes en la sombra

Lorem ipsum dolor sit amet consectetur, adipisicing elit. Aliquam voluptas tempora laudantium sequi distinctio eum unde harum illo, eveniet recusandae totam dolorem sapiente doloremque expedita quisquam ab dolor cumque illum?



¡El Emperador Palpatine desenmascarado!

Lorem ipsum dolor sit amet consectetur, adipisicing elit. Aliquam voluptas tempora laudantium sequi distinctio eum unde harum illo, eveniet recusandae totam dolorem sapiente doloremque expedita quisquam ab dolor cumque illum?

Deberás tener en cuenta los siguientes requisitos:

- Generales
 - No debe haber ningún espacio entre el límite del navegador y la página.
 - La cabecera que contiene el logo debe ocupar todo el ancho de la página.

- El logo debe estar centrado en la cabecera y separado 10px del borde de la misma por arriba y por abajo. Si la resolución de la pantalla cambia el logo debe seguir centrado.
- El contenido de la página debe tener una separación de 30px con respecto a su contenido y estar centrado en la página. Si la resolución de la pantalla cambia el contenido debe seguir centrado.
- El titular de la página debe estar centrado.
- El bloque de contenido de las últimas noticias debe medir 800px totales de ancho y permitir que contenga dos columnas de noticias. La separación entre las distintas noticias debe ser de 20px.
- Las noticias deben medir 300px de alto y tener un borde punteado tal como se ve en la imagen. La separación entre el borde y el contenido debe ser de 20px.
- La imagen de la noticia debe medir 130px de ancho y estar separada 5px del titular de la noticia. El párrafo debe estar separado 20px de la imagen y el titular.
- El pie de la página debe medir 30px de alto y ocupar todo el ancho. Su texto debe estar alineado a la derecha (© Página propiedad de la Estrella de la Muerte S.A).
- La página no debe tener scroll horizontal.
- Crea una estructura en la que los .css y las imágenes necesarias estén correctamente organizados.
- Menú
 - El menú debe estar centrado con respecto a la página. Si la resolución de la pantalla cambia el menú debe seguir centrado.
 - El color de fondo del elemento seleccionado deberá tener un color más claro que el del menú.
 - El color de fondo del elemento sobre el que estoy deberá ser más claro que el del elemento seleccionado.
 - Se deberán ver las líneas de separación de los elementos del menú tal como se muestra en las imágenes.
 - Cada elemento del menú deberá medir 150px de ancho.
 - El submenú desplegable deberá tener el mismo ancho que el elemento del menú al que pertenece y deberá estar perfectamente alineado.

Una vez hayas acabado comprime todos los archivos y súbelos a la tarea del examen con el nombre **nombreAlumno.zip**.

Criterios de Evaluación

RA	%	CE	%
2. Utiliza lenguajes de marcas para la transmisión de información a través de la web analizando la estructura de los documentos e identificando sus elementos.	100	a) Se han identificado y clasificado los lenguajes de marcas relacionados con la web y sus diferentes versiones.	10
		b) Se ha analizado la estructura de un documento HTML e identificado las secciones que lo componen.	15
		c) Se han reconocido la funcionalidad de las principales etiquetas y los atributos del lenguaje HTML.	15
		d) Se han establecido las semejanzas y diferencias entre los lenguajes HTML y XHTML.	5
		e) Se ha reconocido la utilidad de XHTML en los sistemas de gestión de información.	5
		f) Se han utilizado herramientas en la creación documentos web.	15
		g) Se han identificado las ventajas que aporta la utilización de hojas de estilo.	15
		h) Se han aplicado hojas de estilo.	20