

AgingPics软件使用说明书

软件介绍

AgingPics正如其名，可以让图像变得模糊、为图像添加老旧照片的滤镜，从而让照片变得更有年代感和时代的韵味。

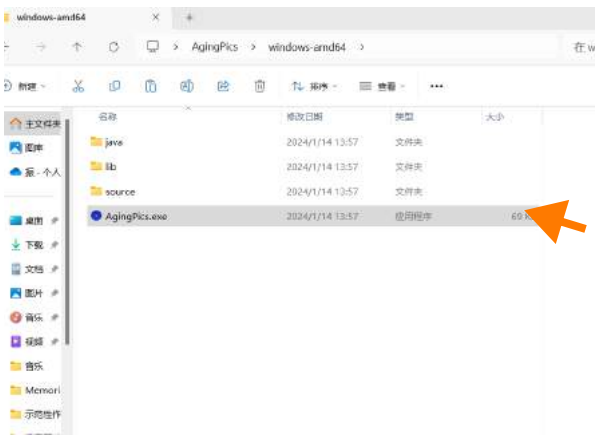
软件功能：

- 1.通过线性调整图像的RGB参数从而为图像添加程度可调的滤镜；
- 2.通过不同的矩形矩阵实现图像像素化，从而改变图像的清晰度；
- 3.将编辑好的照片以png文件形式保存。

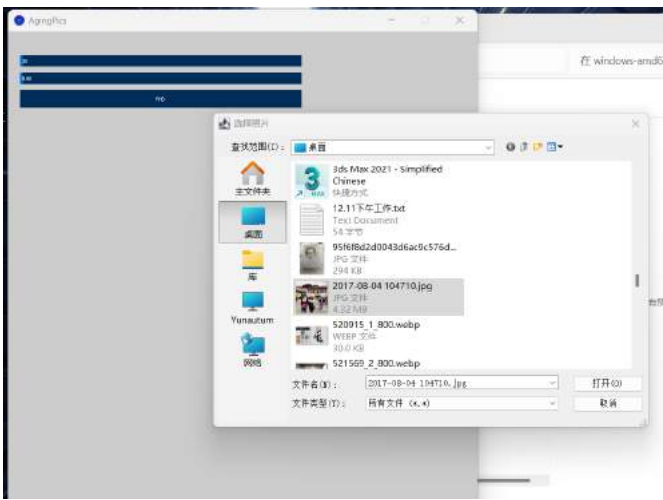
软件特点：

- 1.软件通过Java语言和processing软件实现，底层逻辑简单易懂；
- 2.软件可供用户进行一定的交互选择，从而丰富用户的体验感；
- 3.通过改变矩形矩阵尺寸实现类似马赛克的图案，具有趣味性。

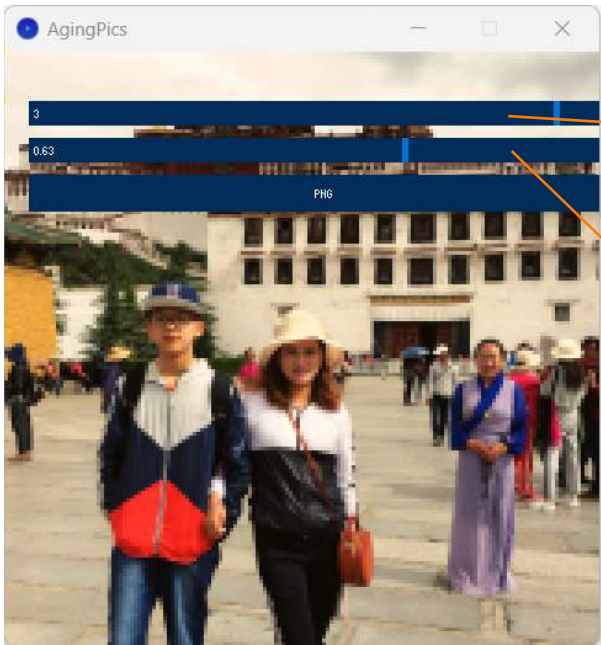
使用说明



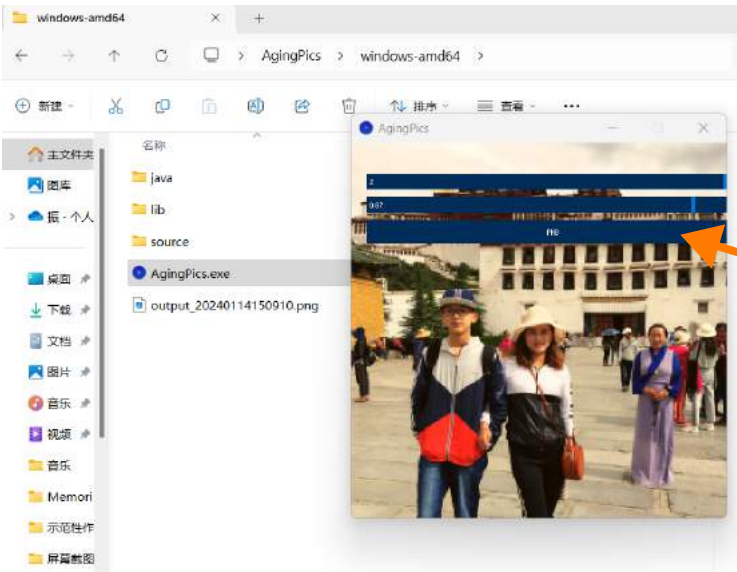
1.在电脑中找到AgingPics.exe并打开



2.点开软件自动弹窗，用户选择需要处理的照片



3.编辑照片



4.照片以png文件形式导出至软件所在文件夹中

示范案例

