

표지


CGV 응용 화면 설계

2022-01-18

주제 - 에스파 mv 상영페이지

작성자 - 안영근

인트로 페이지 화면구성



[인트로 페이지 화면 구성]

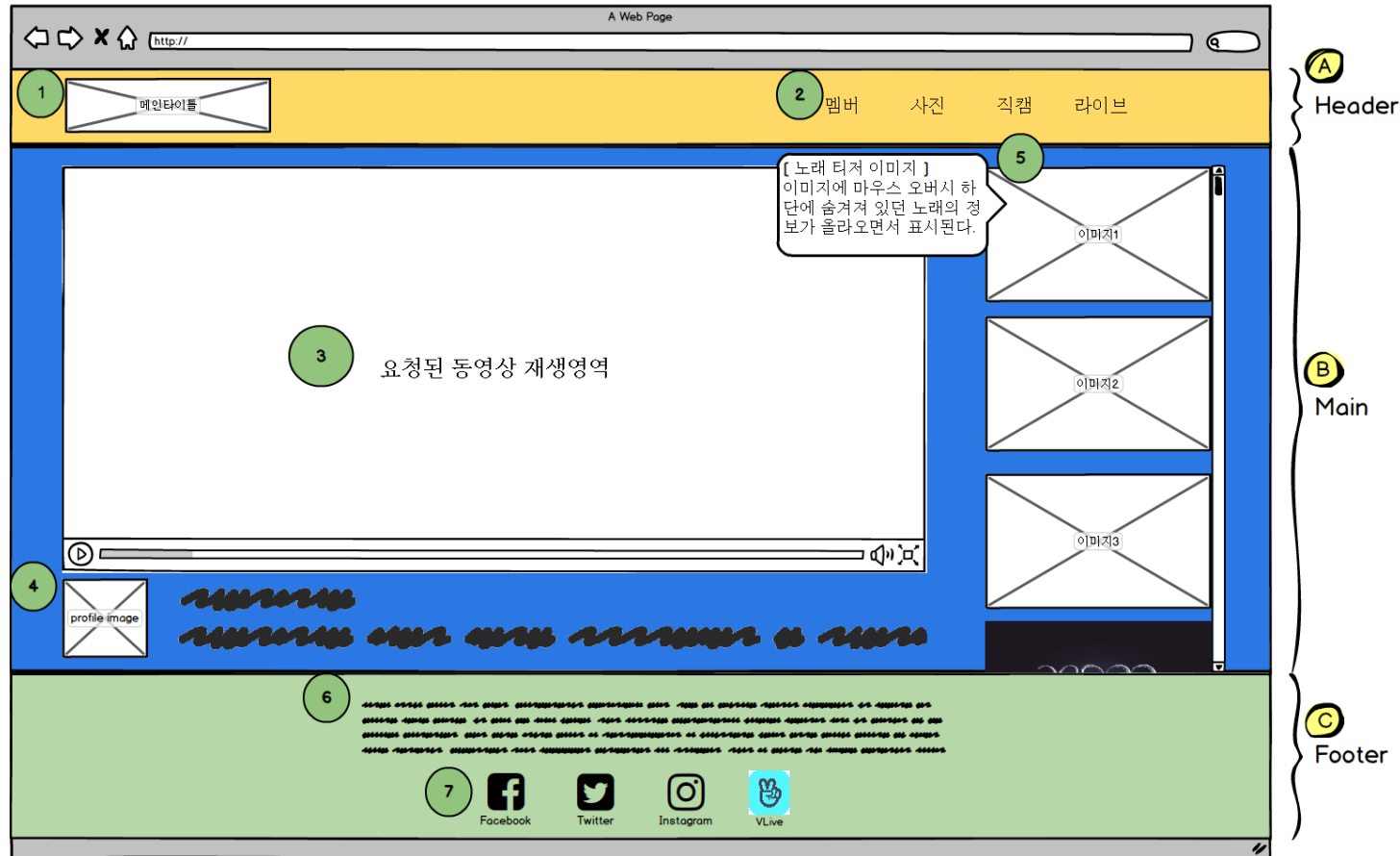
1. 배경 동영상

- 소리없이 자동으로 재생되고 루프되지 않는다.
- 전체화면을 가득 채워 빈공간이 없음.

2. 링크 버튼 영역

- 배경 동영상에 끝나면 글씨가 천천히 나타남
- 중앙 글씨
 - : 마우스 오버시 확대, 축소 애니메이션 동작
- 오른쪽 상단 글씨
 - : 마우스 오버시, 흔들리는 애니메이션 동작
- 클릭시 [index.html](#)로 이동

메인 페이지 화면구성



[각 영역별 레이아웃 정보]

A. Header 영역 : .top-part(w: 100%, m: 0)
 - 메인 타이틀, 메뉴
 - 가로 크기 : 100%

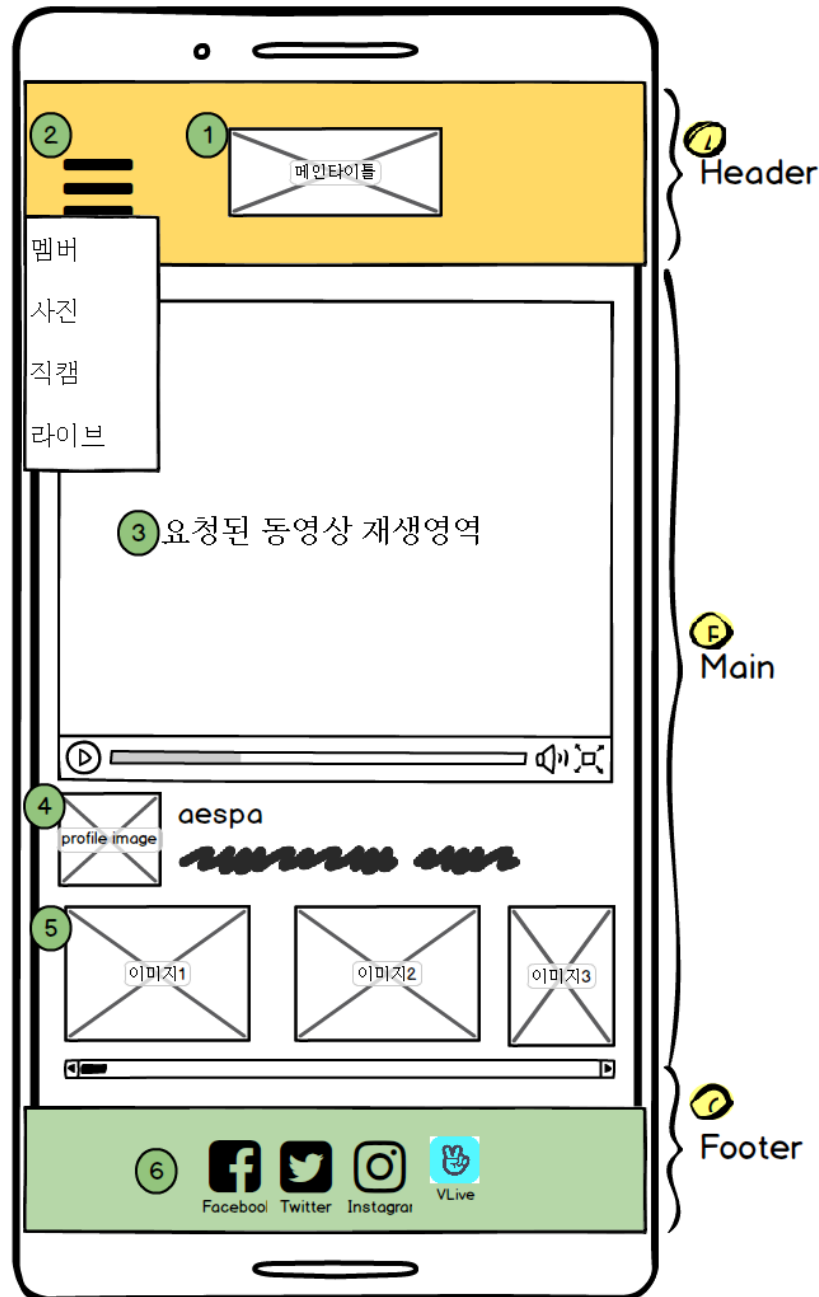
B. Main 영역 : .content-part(w: 100%, m: 0)
 - 중앙 스크린, 예고편 선택메뉴
 - 가로 중앙 정렬
 - 가로 크기 : 100%

C. Footer 영역 : .footer-part(w: 100%, m: 0)
 - 회사정보, SNS 아이콘
 - 가로 중앙 정렬
 - 가로 크기 : 100%

[각 영역별 내용 구분]

1. 메인 타이틀
- 중앙에 위치
2. 전체메뉴
- 다른 하위 메뉴로 이동하기 위한 네비게이션
3. MV 동영상 재생 영역
- Youtube 화면에 맞춰 동영상에 위치하며 웹에서 보고 있는 듯한 느낌을 충분히 살려준다.
4. 곡 정보 영역
- 유튜브 화면처럼 프로필이미지, 닉네임, 곡 이름을 보여준다.
5. MV 선택 메뉴
- 마우스 오버시 곡 정보를 보여준다.
- 클릭시 중앙 스크린 영역에 MV가 재생된다.
6. 하단 정보 영역
- 회사주소 등의 기본 정보를 표시한다.

메인 페이지 - 모바일 화면구성



[각 영역별 레이아웃 정보]

A. Header 영역 : .top-part(w: 100%, m: 0)
- 메인 타이틀, 햄버거 메뉴 + 메뉴

B. Main 영역 : .content-part(w: 100%, m: 0, p: 16px)
- 중앙 스크린, 예고편 선택메뉴
- 가로 중앙 정렬

C. Footer 영역 : .footer-part(w: 100%, m: 0)
- 회사정보, SNS 아이콘
- 가로 중앙 정렬

[각 영역별 내용 구분]

- 메인 타이틀
 - 중앙에 위치
- 전체메뉴
 - 처음에 숨겨놓고 햄버거 버튼 클릭시 보임
 - 다른 하위 메뉴로 이동하기 위한 네비게이션
- MV 동영상 재생 영역
 - Youtube 화면에 맞춰 동영상이 위치하며 웹에서 보고 있는 듯한 느낌을 충분히 살려준다.
- 곡 정보 영역
 - 유튜브 화면처럼 프로필이미지, 닉네임, 곡 이름을 보여준다.
- MV 선택 메뉴
 - 마우스 오버시 곡 정보를 보여준다.
 - 클릭시 중앙 스크린 영역에 MV가 재생된다.
- SNS 영역
 - 실제 SNS로 링크를 걸어서 아이콘 클릭시 페이지를 보여준다.