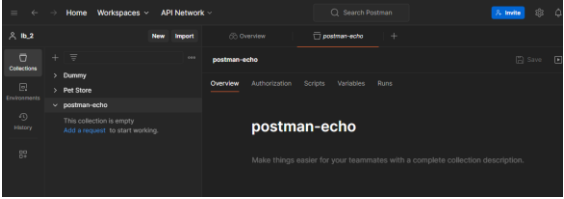
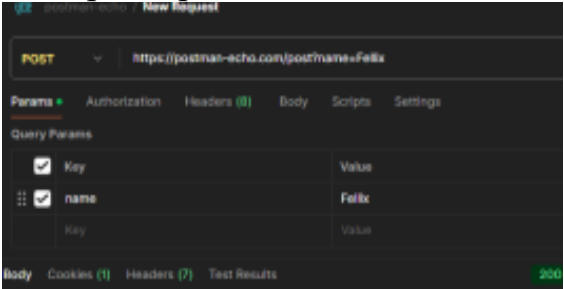
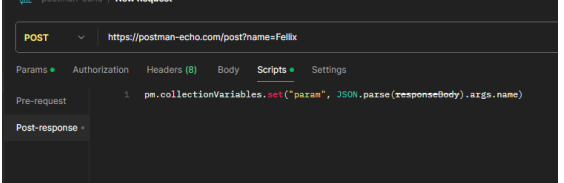
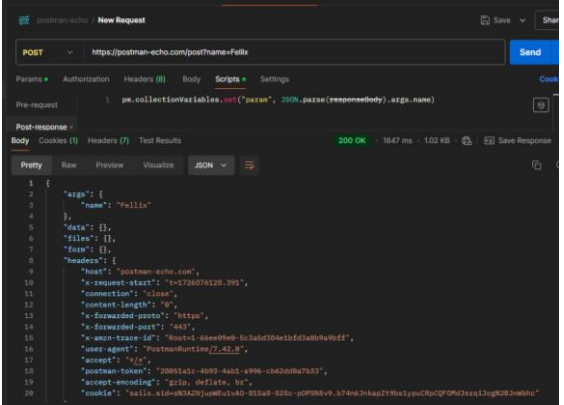
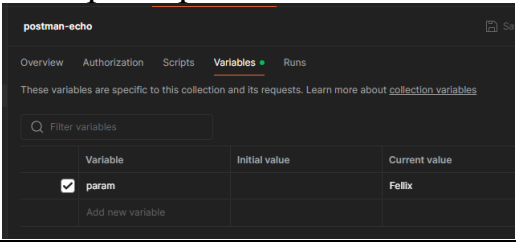
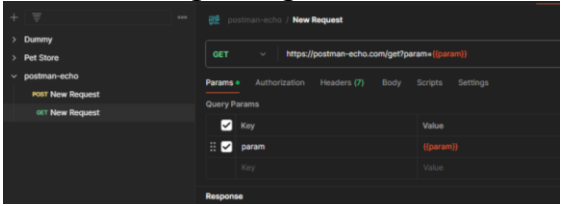
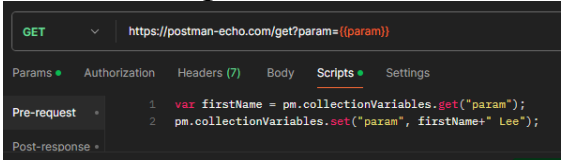
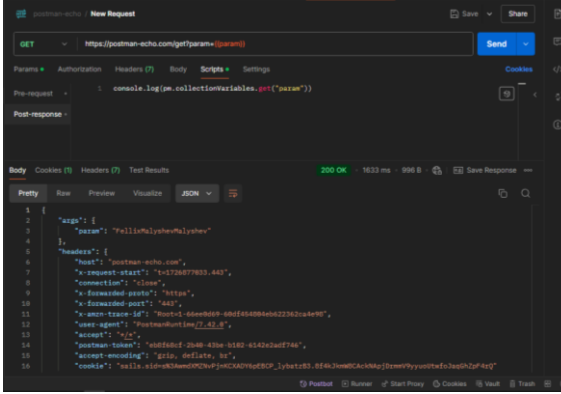
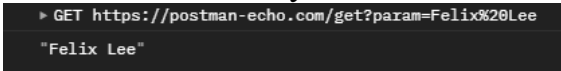


Тема лабораторной работы	lb_6
Выполняющий	Федотова Дарина
Помогающий	
Ход работы	<p>1. Создаю коллекцию postman-echo</p>  <p>2. Создаю запрос Post, с параметром name = Felix</p>  <p>3. Прописываю строчку, как в примере, но с двойными кавычками</p>  <p>4. Получаю ответ</p>  <p>5. В коллекции также появляется параметр Felix</p> 

	<p>6. Создаю запрос с типом Get и задаю параметр</p>  <p>7. Также на Script -> Pre-request прописываю код, меняя кавычки фамилию на Lee</p>  <p>8. Также как в примере прописываю строчку во вкладке Test</p>  <p>9. В консоли вижу</p> 
Результат	<p>После проделанной лабораторной работы я:</p> <ol style="list-style-type: none"> 1. Поработала со скриптами Pre-request и Post-response 2. Смогла вывести на консоли имя и фамилию <i>[Felix Lee]</i>
Оценка	При сдаче не забываем ставить пометку отправить в google

Githab-файлы pdf	
Программный код-Readme	

Критерий оценивания

Отлично	Четко, лаконично, по факту, гитхаб на ура
---------	---

Хорошо	Небольшие корректировки
Удовлетворительно	С вопросами, и комментариями
Неудовлетворительно	Ничего непонятно