

Deutsch Lernen with Yousef Masri

[Home](#)[Lessons](#)[Vocabulary](#)[Grammar](#)[Practice](#)

Lesson 2: Verbs (sein, haben)




Learn German essential verbs "sein" and "haben" with Arabic translations




Essential German Verbs (الأفعال الأساسية)

These two verbs are the most important in German language. "Sein" means "to be" and "haben" means "to have".

SEIN







يكون / يكون موجود

Pronoun	German	Arabic
ich	bin 	أكون
du	bist 	تكون
er/sie/es	ist 	يكون/تكون

Pronoun	German	Arabic
wir	sind 	نكون
ihr	seid 	تكونون
sie	sind 	يكونون

HABEN

يملك / لديه

Pronoun	German	Arabic
ich	habe 	أملك
du	hast 	تملك
er/sie/es	hat 	يملك/تملك
wir	haben 	نملك
ihr	habt 	تملكون
sie	haben 	يملكون

Examples (أمثلة)

Ich bin Student. 

أنا طالب.

I am a student.

Du bist Lehrer. 

أنت معلم.

You are a teacher.

Er ist Arzt. 

هو طبيب.

He is a doctor.

Sie ist müde. 

هي متعبة.

She is tired.

Wir sind Freunde. 


نحن أصدقاء.

We are friends.

Ihr seid glücklich. 

أنتم سعداء.

You are happy.

Sie sind hier. 

هم هنا.

They are here.

Ich habe ein Auto. 

أنا لدي سيارة.

I have a car.

Du hast Zeit. 

أنت لديك وقت.

You have time.

Er hat Hunger. 

هو جائع.

He is hungry.

Sie hat ein Buch. 

هي لديها كتاب.

She has a book.

Wir haben Geld. 

نحن لدينا مال.

We have money.

Usage Rules (قواعد الاستخدام)

SEIN Usage (استخدام يكون)

Identity: Ich bin Student

Location: Wir sind in Berlin

State: Du bist müde

Time: Es ist 3 Uhr

Weather: Es ist kalt

HABEN Usage (استخدام يملك)

Possession: Ich habe ein Auto

Age: Du hast 25 Jahre

Feelings: Er hat Angst

Time: Wir haben Zeit

Physical states: Sie hat Hunger

Grammatical Cases in German (الحالات الإعرابية في الألمانية)

Introduction to Cases (مقدمة عن الحالات الإعرابية)

في اللغة الألمانية، تتغير نهايات الأسماء والضمائر والصفات حسب وظيفتها في الجملة. هناك أربع حالات إعرابية رئيسية، لكننا سنركز هنا على الثلاث الأولى: الرفع (Nominativ)، والنصب (Akkusativ)، والجر (Dativ). هذه الحالات تحدد دور الكلمة في الجملة - هل هي الفاعل، المفعول به، أو المفعول لأجله.

Nominativ (الرفع)

حالة الرفع - الفاعل

حالة الرفع تستخدم للفاعل في الجملة - الشخص أو الشيء الذي يقوم بالفعل. في الجملة البسيطة، الفاعل دائماً في حالة الرفع.

Article	Masculine	Feminine	Neuter
der/die/das	der	die	das
ein/eine	ein	eine	ein

Examples (أمثلة):

Der Mann ist groß.

Akkusativ (النصب)

حالة النصب - المفعول به

حالة النصب تستخدم للمفعول به المباشر - الشيء الذي يتأثر بالفعل مباشرة. معظم الأفعال المتعدية تأخذ مفعولاً به في حالة النصب.

Article	Masculine	Feminine	Neuter
den/die/das	den	die	das
einen/eine	einen	eine	ein

Examples (أمثلة):

Ich sehe den Mann.

الرجل طويل. (der Mann = الفاعل
في حالة الرفع)

Die Frau liest ein Buch.

المرأة تقرأ كتاباً. (die Frau = الفاعل
في حالة الرفع)

Das Kind spielt.

الطفل يلعب. (das Kind = الفاعل
في حالة الرفع)

أنا أرى الرجل. (den Mann =
المفعول به في حالة النصب)

Er kauft eine Zeitung.

هو يشتري جريدة. (eine Zeitung =
المفعول به في حالة النصب)

Wir haben das Buch.

نحن لدينا الكتاب. (das Buch =
المفعول به في حالة النصب)

الجر (Dativ)

حالة الجر - المفعول لأجله

حالة الجر تستخدم للإشارة إلى الشخص أو
الشيء الذي يتم الفعل من أجله أو له.
تستخدم مع حروف الجر مثل "mit" (مع)،
"zu" (إلى)، "von" (من)، ومع بعض
الأفعال مثل "helfen" (يساعد)، "geben"
(يعطي).

Article	Masculine	Feminine	Neuter
dem/der/dem	dem	der	dem
einem/einer	einem	einer	einem

Examples (أمثلة):

Ich gebe dem Kind ein Buch.

أنا أعطي الطفل كتاباً. (dem Kind)
= المفعول لأجله في حالة الجر

Er hilft der Frau.

هو يساعد المرأة. (der Frau)
المفعول لأجله في حالة الجر

Wir gehen mit dem Freund.

نحن نذهب مع الصديق. (dem)
Freund = بعد حرف الجر "mit" في
حالة الجر

Important Notes (ملاحظات مهمة)

- ملاحظة 1:** الأسماء المؤنثة (die) والجمع لا تتغير في حالة النصب - تبقى "die".
- ملاحظة 2:** الأسماء المحايدة (das) لا تتغير في حالة النصب - تبقى "das".
- ملاحظة 3:** الأسماء المذكرة (der) تتغير إلى "den" في حالة النصب.
- ملاحظة 4:** في حالة الجر، الأسماء المذكرة والمحايدة تتغير إلى "dem"، والمؤنثة إلى "der".
- ملاحظة 5:** بعض الأفعال مثل "sein" و "werden" لا تأخذ مفعولاً به، بل تأخذ خبراً في حالة الرفع.

← Back to Home

← Previous Lesson

[Next Lesson →](#)

© 2024 Deutsch Lernen with Yousef Masri. All rights reserved.