


GUÍA DE ESTILO INICIAL

Daniel García Castro

Sergio Fernández Peñil



Índice

Introducción.....	2
Sitios Web.....	3
- Bar la Central:	3
- Hamburguesería 12&12:	8
- Puxa Cachopo (Delivery):.....	13
- Pizzas del Pueblu (Delivery):	18
CMS.....	23
- Bar la Central:	23
- Hamburguesería 12&12:	28
- Puxa Cachopo (Delivery):.....	33
- Pizzas del Pueblu (Delivery):	35
HTML/CSS.....	38

Introducción

Hemos escogido el tema de la restauración, nuestros sitios web van a ser dos de restaurantes físicos y dos de restaurantes “delivery”.

Encabezados y pies de página: En todas las páginas de cada sitio habrá una cabecera y un pie de página en las que se incluirá información básica del sitio:

- En la cabecera aparecerán el logo, el nombre y los distintos enlaces a las páginas del sitio. (En los sitios “delivery” los enlaces aparecerán en el lateral derecho de las páginas).
- En el pie de página aparecerán distintos botones para abrir las distintas páginas del sitio, además de enlaces las redes sociales.

Las páginas “Principal”, “Carta”, “Reserva” y “Contacto” de los sitios físicos. En los sitios “delivery” todas las páginas son idénticas entre sí.

Logotipo: Este será el logo principal de la aplicación web.



Sitios Web

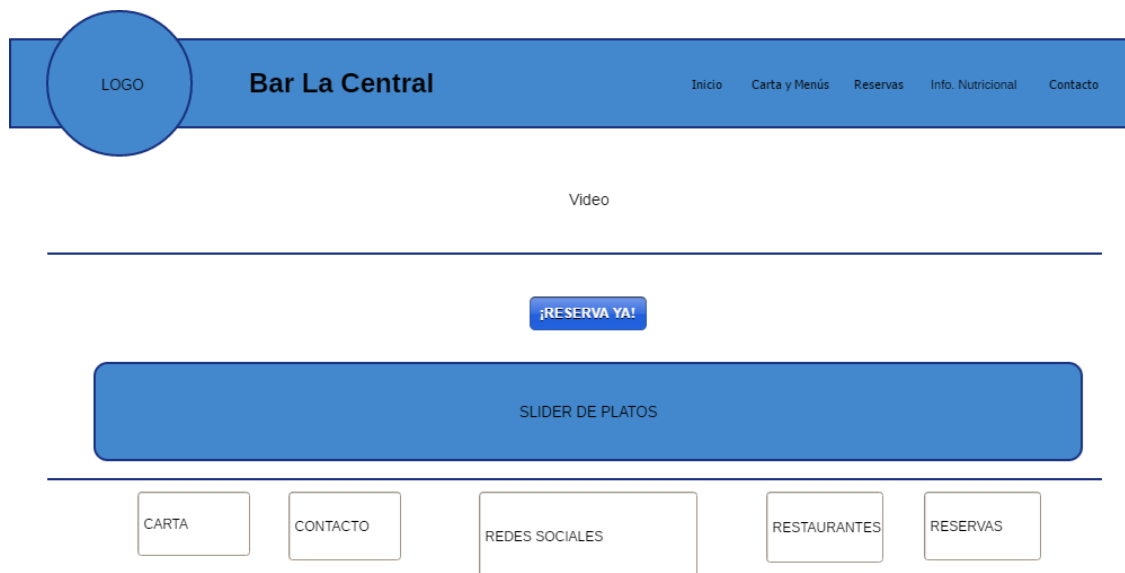
- Bar la Central:

Color: Hemos escogido los colores negro y ocre por el estilo más rústico y tradicional del local.

El sitio se compondrá de las siguientes páginas:

- **Página Principal.**

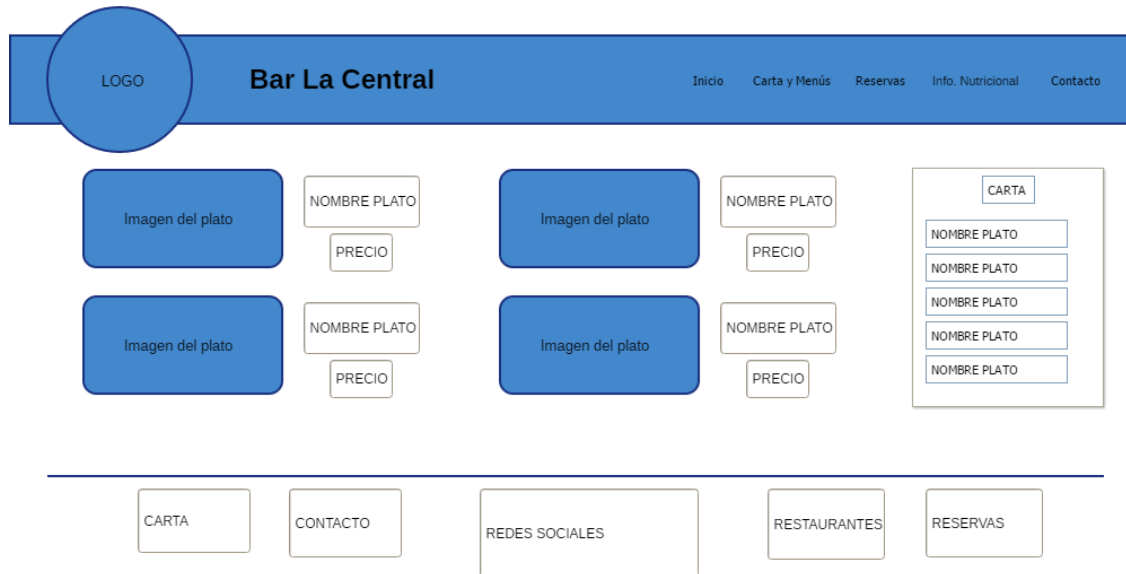
La primera página del sitio en la que aparecerá un banner del sitio y varios enlaces al resto de las páginas.



Tiene el encabezado y el pie, un video al comienzo de la página, un botón para hacer entrar en la página de reserva y un "slider" con varios platos y comidas del restaurante.

- **Página de los productos (Carta).**

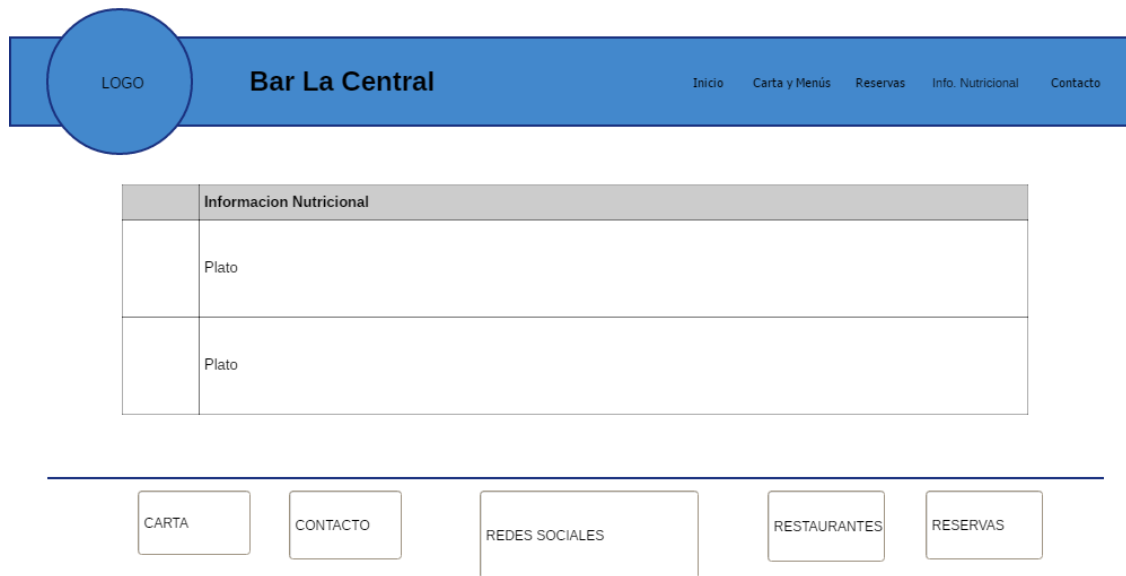
En esta página se mostrarán distintas categorías para cada tipo de producto (Platos principales, bebidas, postres, ...) y se podrá acceder a cada una para ver todos los platos.



Tiene el encabezado y el pie, varios platos con una imagen, su nombre y su precio y en la parte derecha una pequeña carta con más platos distintos.

- [Página de información nutricional.](#)

En esta página se mostrará una tabla con todos los platos del restaurante y con varios datos como los valores nutricionales de cada comida.



Tiene el encabezado y el pie y una tabla que contendrá en cada celda el valor nutricional de cada plato del restaurante.

- [Página de la gestión de la reserva.](#)

En esta página se podrá realizar una reserva de una o varias mesas para el restaurante, además de la comida que se va a pedir.

Bar La Central

Inicio Carta y Menús Reservas Info. Nutricional Contacto

LOGO

AUG - 2016

S	M	T	W	T	F	Sa
31	1	2	3	4	5	6
7	8	9	10	11	12	13
14	15	16	17	18	19	20
21	22	23	24	25	26	27
28	29	30	31	1	2	3
4	5	6	7	8	9	10

FORMULARIO RESERVA

Nombre y Apellidos

Numero de comensales

Fecha

Numero de telefono

☐ Comida para celíacos

Hora

Comentario (indique aqui cualquier alergia por ejemplo)

☐ Política de privacidad

Send

CARTA CONTACTO REDES SOCIALES RESTAURANTES RESERVAS

Tiene el encabezado y el pie, varios campos para rellenar con la información del cliente y la fecha y hora para hacer la reserva de la mesa en el restaurante.

- **Página de contacto.**

Una página con todos los datos del sitio, la ubicación del local, el número de teléfono, correo electrónico, ...

The wireframe illustrates a contact page layout. At the top is a blue header bar containing a circular logo placeholder labeled 'LOGO', the site name 'Bar La Central', and a navigation menu with links: 'Inicio', 'Carta y Menús', 'Reservas', 'Info. Nutricional', and 'Contacto'. Below the header is a blue rectangular box labeled 'Maps'. The main content area is divided into two columns. The left column, titled 'INFORMACIÓN LOCAL', contains three input fields for 'Teléfono Local' and 'Ubicación Local'. The right column, titled 'FORMULARIO CONTACTO', includes input fields for 'Nombre y Apellidos', 'Numero de telefono', and 'Correo electronico', along with a larger text area for 'Comentario/Mensaje'. Below these fields are a checkbox for 'Política de privacidad' and a blue 'Send' button. At the bottom of the page is a horizontal row of five button-like boxes labeled 'CARTA', 'CONTACTO', 'REDES SOCIALES', 'RESTAURANTES', and 'RESERVAS'.

Tiene el encabezado y el pie, un mapa con la ubicación del restaurante, la información del local en la parte izquierda y un formulario que el usuario puede rellenar con sus datos para ponerse en contacto con el restaurante.

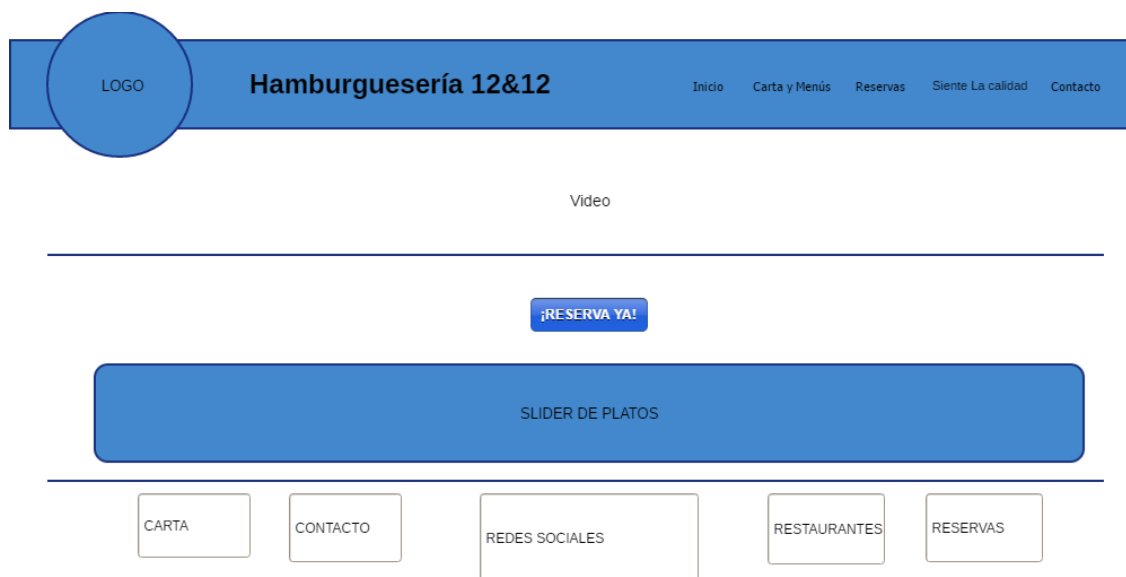
- Hamburguesería 12&12:

Color: Hemos escogido los colores rojo, naranja y marrón por el color de varios ingredientes de las hamburguesas, el plato principal del local.

El sitio se compondrá de las siguientes páginas:

- **Página Principal.**

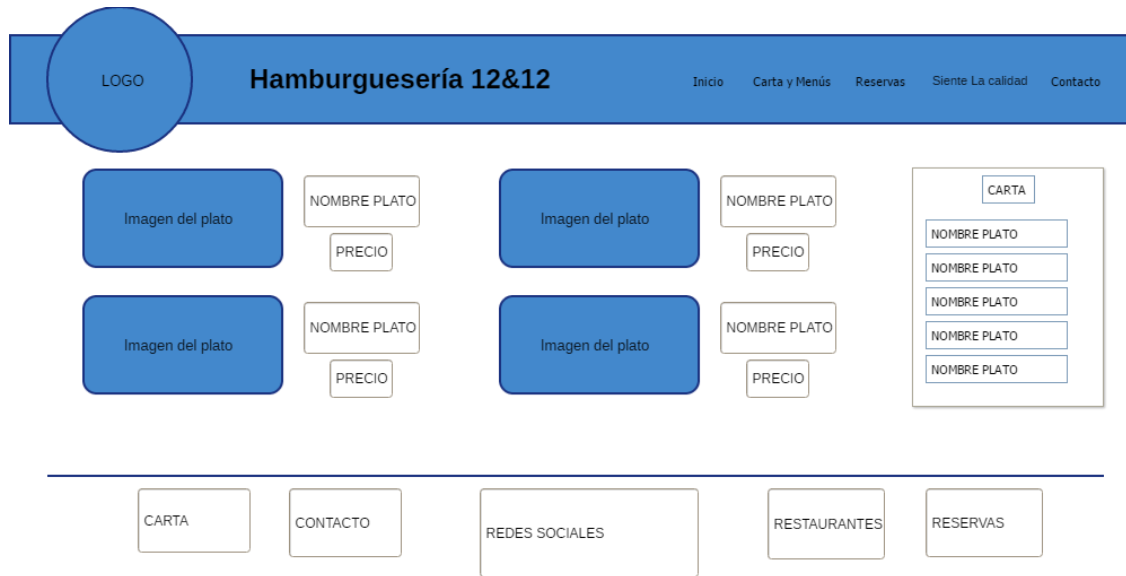
La primera página del sitio en la que aparecerá un banner del sitio y varios enlaces al resto de las páginas.



Tiene el encabezado y el pie, un video al comienzo de la página, un botón para hacer entrar en la página de reserva y un "slider" con varios platos y comidas del restaurante.

- [Página de los productos \(Carta\).](#)

En esta página se mostrarán distintas categorías para cada tipo de producto (Platos principales, bebidas, postres, ...) y se podrá acceder a cada una para ver todos los platos.



Tiene el encabezado y el pie, varios platos con una imagen, su nombre y su precio y en la parte derecha una pequeña carta con más platos distintos.

- Página “Siente la calidad”.

En esta página se podrá visualizar un video sobre el restaurante.



Tiene el encabezado y el pie y se mostrará un video en el centro de la página.

- [Página de la gestión de la reserva.](#)

En esta página se podrá realizar una reserva de una o varias mesas para el restaurante, además de la comida que se va a pedir.

Hamburguesería 12&12

Inicio Carta y Menús Reservas Siente La calidad Contacto

FORMULARIO RESERVA

Nombre y Apellidos:

Numero de comensales:

Fecha:

Numero de telefono:

☐ Comida para celiacos

Hora:

Comentario (indique aqui cualquier alergia por ejemplo)

☐ Política de privacidad

Send

CARTA CONTACTO REDES SOCIALES RESTAURANTES RESERVAS

Tiene el encabezado y el pie, varios campos para rellenar con la información del cliente y la fecha y hora para hacer la reserva de la mesa en el restaurante.

- **Página de contacto.**

Una página con todos los datos del sitio, la ubicación del local, el número de teléfono, correo electrónico, ...

The wireframe illustrates a contact page layout. At the top, a blue header bar contains a circular logo placeholder labeled 'LOGO', the restaurant name 'Hamburguesería 12&12', and a navigation menu with links: 'Inicio', 'Carta y Menús', 'Reservas', 'Siente La calidad', and 'Contacto'. Below the header is a blue rectangular area labeled 'Maps'. The main content area is divided into two columns. The left column, titled 'INFORMACIÓN LOCAL', contains three input fields for 'Teléfono Local' and 'Ubicación Local'. The right column, titled 'FORMULARIO CONTACTO', includes input fields for 'Nombre y Apellidos', 'Numero de telefono', and 'Correo electronico', along with a larger text area for 'Comentario/Mensaje'. A 'Send' button and a 'Política de privacidad' checkbox are positioned at the bottom of the contact form. A footer bar at the bottom features five buttons: 'CARTA', 'CONTACTO', 'REDES SOCIALES', 'RESTAURANTES', and 'RESERVAS'.

Tiene el encabezado y el pie, un mapa con la ubicación del restaurante, la información del local en la parte izquierda y un formulario que el usuario puede rellenar con sus datos para ponerse en contacto con el restaurante.

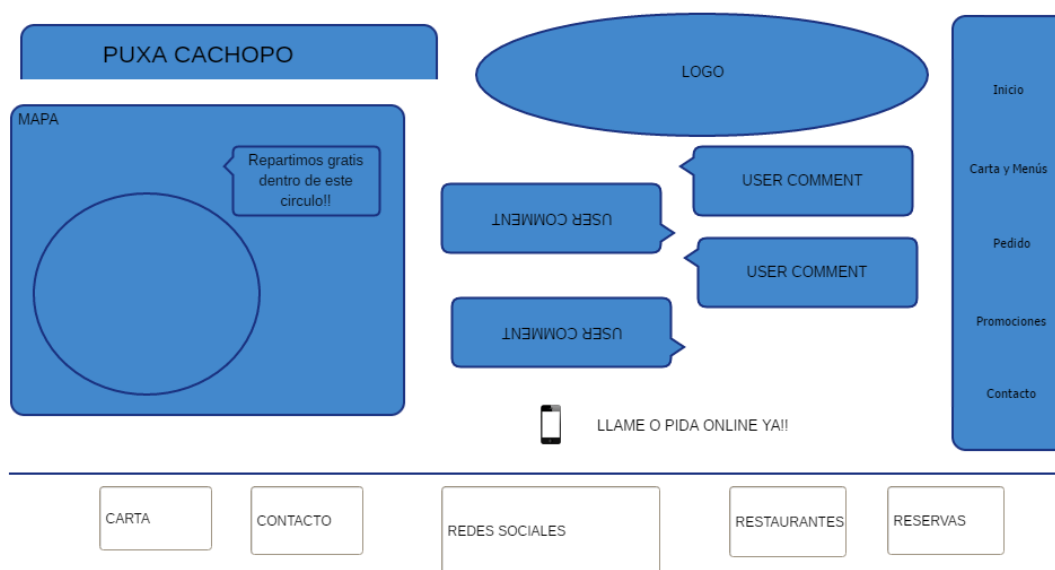
- Puxa Cachopo (Delivery):

Color: Hemos escogido los colores azul, verde y amarillo por ser los colores representativos de Asturias, de donde procede el plato principal del local.

El sitio se compondrá de las siguientes páginas:

- **Página Principal.**

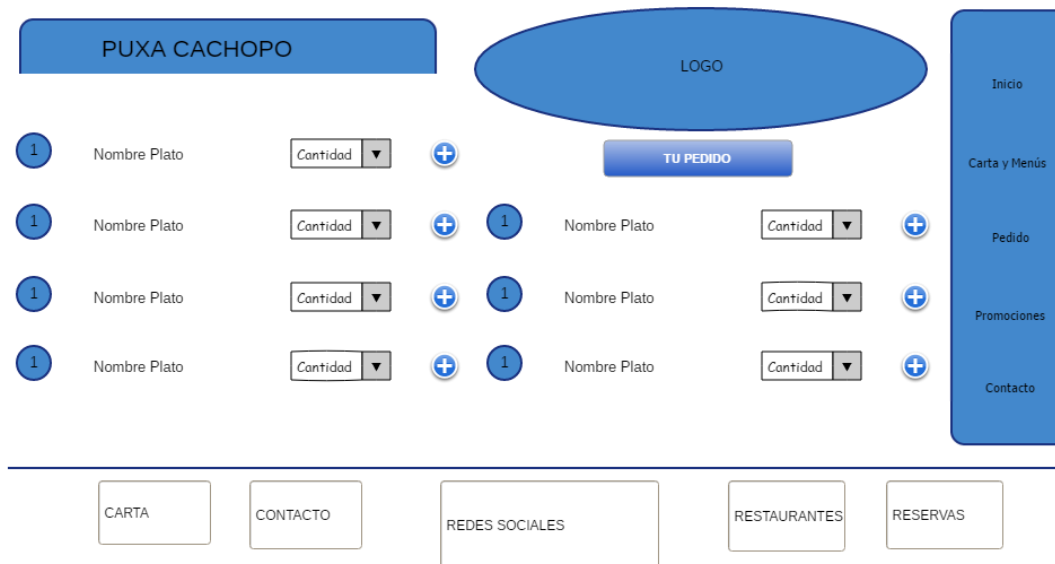
La primera página del sitio en la que aparecerá un banner del sitio y varios enlaces al resto de las páginas.



Tiene el encabezado, el pie y una barra de navegación en el lateral derecho, un mapa indicando la zona por la que reparte el sitio, varios comentarios de los usuarios sobre el restaurante y un pequeño mensaje para ir a la página de pedidos con el número de teléfono del local.

- [Página de los productos \(Carta\).](#)

En esta página se mostrarán distintas categorías para cada tipo de producto (Platos principales, bebidas, postres, ...) y se podrá acceder a cada una para ver todos los platos.



Tiene el encabezado, el pie y una barra de navegación en el lateral derecho, varias filas con el nombre del plato, un desplegable para elegir la cantidad de unidades de ese plato y un botón para añadir a tu pedido, a la derecha aparecerá una lista con todos los platos que has ido añadiendo.

- **Página de la tramitación del pedido.**

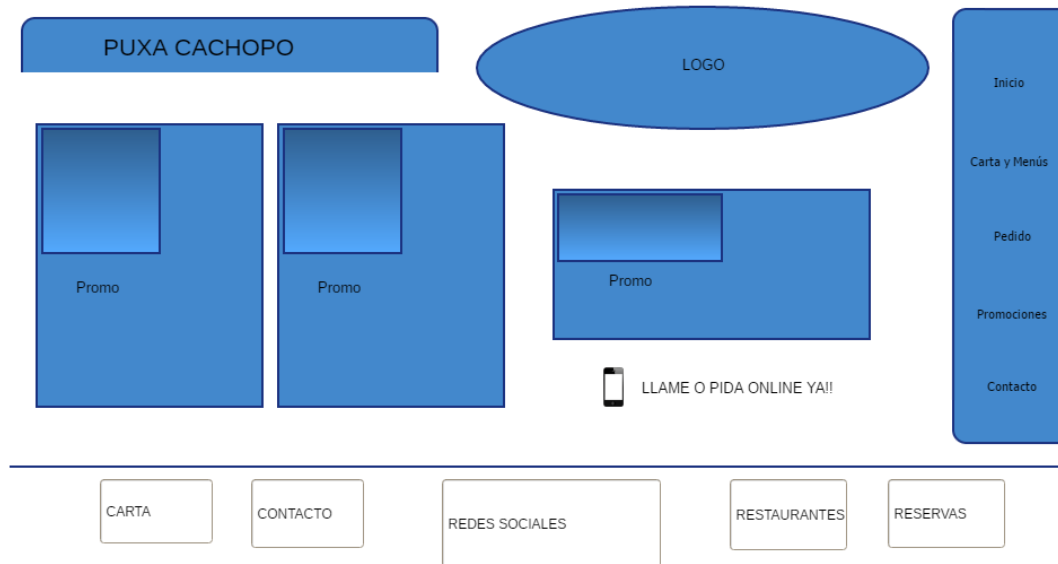
Aquí podremos modificar nuestro pedido cambiando el número de productos de cada tipo (p.e. pedir dos latas de Coca Cola en vez de una) y borrar algunos de los productos que ya habíamos añadido.

The wireframe illustrates the layout of the order processing page. It features a top header with the brand name 'PUXA CACHOPO' and a logo placeholder. On the left, a sidebar displays the current order items, each with a name and a quantity selector, along with the total price of 27,50€. The central area is dedicated to a user registration or login form, including fields for name, phone number, email, address, and city, as well as checkboxes for dietary preferences and a privacy policy. A prominent 'PAGAR Y PEDIR' button is located at the bottom of this form. To the right, a vertical navigation menu provides links to various site sections. The footer contains a row of buttons for additional site navigation.

Tiene el encabezado, el pie y una barra de navegación en el lateral derecho, a la izquierda aparecen todos los pedidos que el cliente ha añadido, con el precio total debajo y a la derecha varios campos para que el usuario rellene con sus datos para la realización del pedido.

- **Página de promociones.**

En esta página se mostrarán varias promociones que el usuario podrá visualizar para poder utilizar cuando vaya a realizar el pedido.



Tiene el encabezado, el pie y una barra de navegación en el lateral derecho, distintas imágenes con el nombre y la descripción de cada promoción, además de un pequeño mensaje para ir a la página de pedidos con el número de teléfono del local.

- **Página de contacto.**

Una página con todos los datos del sitio, el rango hasta donde se alcanzan a repartir los pedidos, el número de teléfono, correo electrónico, ...

The wireframe illustrates the layout of a contact page. At the top, there is a header section containing a blue rounded rectangle labeled 'PUXA CACHOPO' on the left, a blue oval labeled 'LOGO' in the center, and a vertical blue sidebar on the right. The sidebar contains five white text links: 'Inicio', 'Carta y Menús', 'Pedido', 'Promociones', and 'Contacto'. Below the header, the main content area is divided into three sections. On the left, a box titled 'INFORMACIÓN LOCAL' contains three input fields: 'Teléfono Local' and 'Ubicación Local'. In the center, a box titled 'FORMULARIO CONTACTO' contains three input fields: 'Nombre y Apellidos', 'Numero de telefono', and 'Correo electronico', followed by a larger text area for 'Comentario/Mensaje'. Below these fields is a checkbox labeled 'Política de privacidad' and a blue 'Send' button. At the bottom, a horizontal footer bar contains five white rounded rectangles with the labels 'CARTA', 'CONTACTO', 'REDES SOCIALES', 'RESTAURANTES', and 'RESERVAS'.

Tiene el encabezado, el pie y una barra de navegación en el lateral derecho, con la información del local en la parte izquierda y un formulario que el usuario puede rellenar con sus datos para ponerse en contacto con el restaurante.

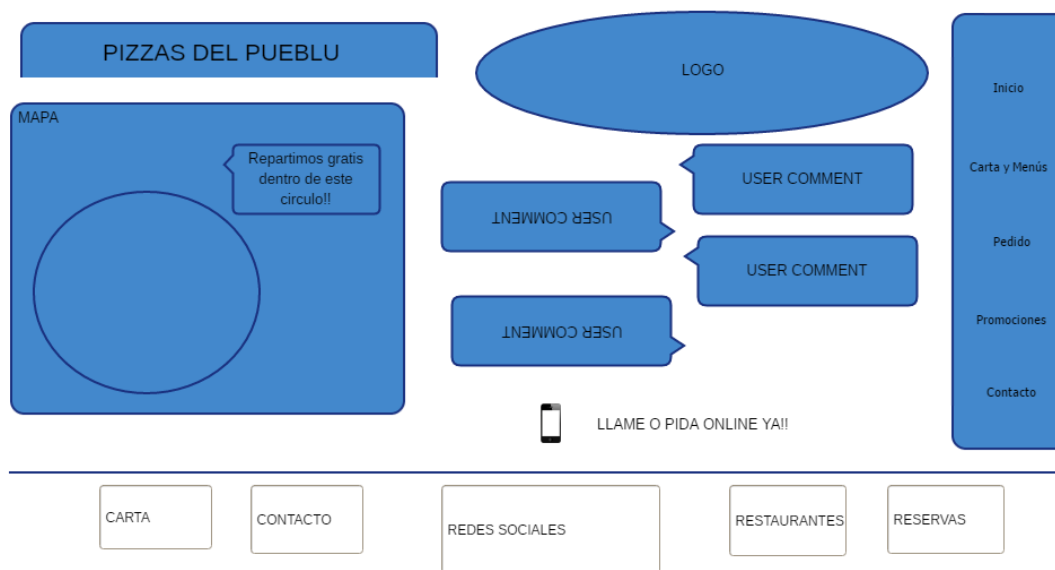
- Pizzas del Pueblu (Delivery):

Color: Hemos escogido los colores verde y marrón al ser los colores más representativos de los pueblos y zonas rurales.

El sitio se compondrá de las siguientes páginas:

- **Página Principal.**

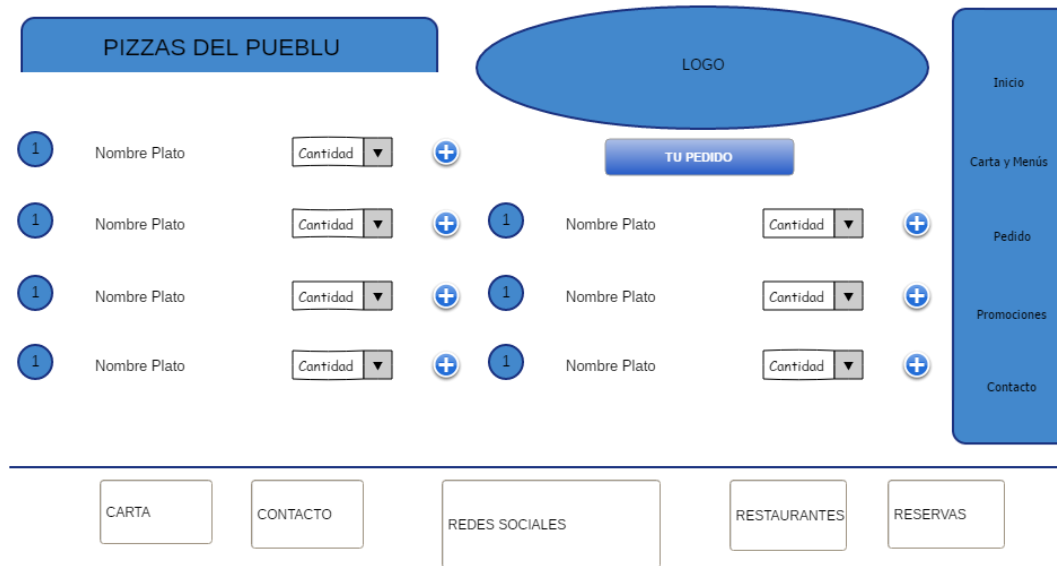
La primera página del sitio en la que aparecerá un banner del sitio y varios enlaces al resto de las páginas.



Tiene el encabezado, el pie y una barra de navegación en el lateral derecho, un mapa indicando la zona por la que reparte el sitio, varios comentarios de los usuarios sobre el restaurante y un pequeño mensaje para ir a la página de pedidos con el número de teléfono del local.

- [Página de los productos \(Carta\).](#)

En esta página se mostrarán distintas categorías para cada tipo de producto (Platos principales, bebidas, postres, ...) y se podrá acceder a cada una para ver todos los platos.



Tiene el encabezado, el pie y una barra de navegación en el lateral derecho, varias filas con el nombre del plato, un desplegable para elegir la cantidad de unidades de ese plato y un botón para añadir a tu pedido, a la derecha aparecerá una lista con todos los platos que has ido añadiendo.

- **Página de la tramitación del pedido.**

En esta página se podrá realizar la tramitación de los productos que queremos comprar, además de tener que añadir nuestros datos de facturación (dirección, ciudad, código postal, ...) y nuestros datos bancarios (datos de nuestra tarjeta de crédito).

The mockup illustrates the order processing interface for 'PIZZAS DEL PUEBLU'. It includes a header with the restaurant's name and logo, a vertical navigation menu on the right with links to Inicio, Carta y Menús, Pedido, Promociones, and Contacto. The main content area contains a table for selecting items, a form for user registration and contact information, and a 'PAGAR Y PEDIR' button. The footer provides quick access to the menu, contact details, social media, and other services.

PIZZAS DEL PUEBLU	
LOGO	
Nombre Plato	Cantidad ▼
Nombre Plato	Cantidad ▼
Nombre Plato	Cantidad ▼
TOTAL.....	27,50€

Nombre y Apellidos

Numero de telefono

Correo electronico

Direccion

Direccion 2

CP

☐ Política de privacidad

CIUDAD/BARRIO

☐ Comida para celiacos

Comentarios (como alérgenos)

PAGAR Y PEDIR

Inicio

Carta y Menús

Pedido

Promociones

Contacto

CARTA

CONTACTO

REDES SOCIALES

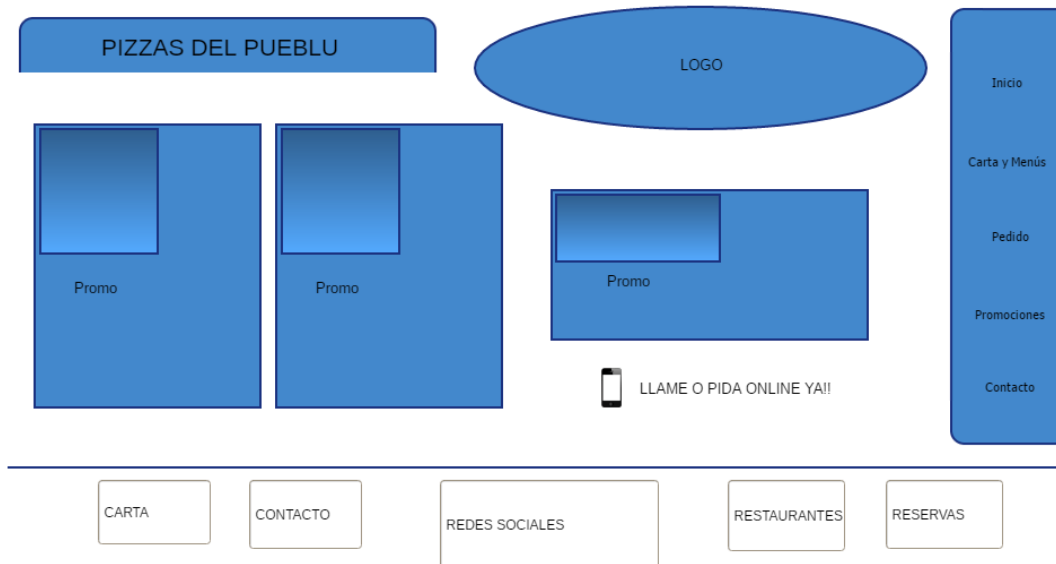
RESTAURANTES

RESERVAS

Tiene el encabezado, el pie y una barra de navegación en el lateral derecho, a la izquierda aparecen todos los pedidos que el cliente ha añadido, con el precio total debajo y a la derecha varios campos para que el usuario rellene con sus datos para la realización del pedido.

- **Página de promociones.**

En esta página se mostrarán varias promociones que el usuario podrá visualizar para poder utilizar cuando vaya a realizar el pedido.



Tiene el encabezado, el pie y una barra de navegación en el lateral derecho, distintas imágenes con el nombre y la descripción de cada promoción, además de un pequeño mensaje para ir a la página de pedidos con el número de teléfono del local.

- **Página de contacto.**

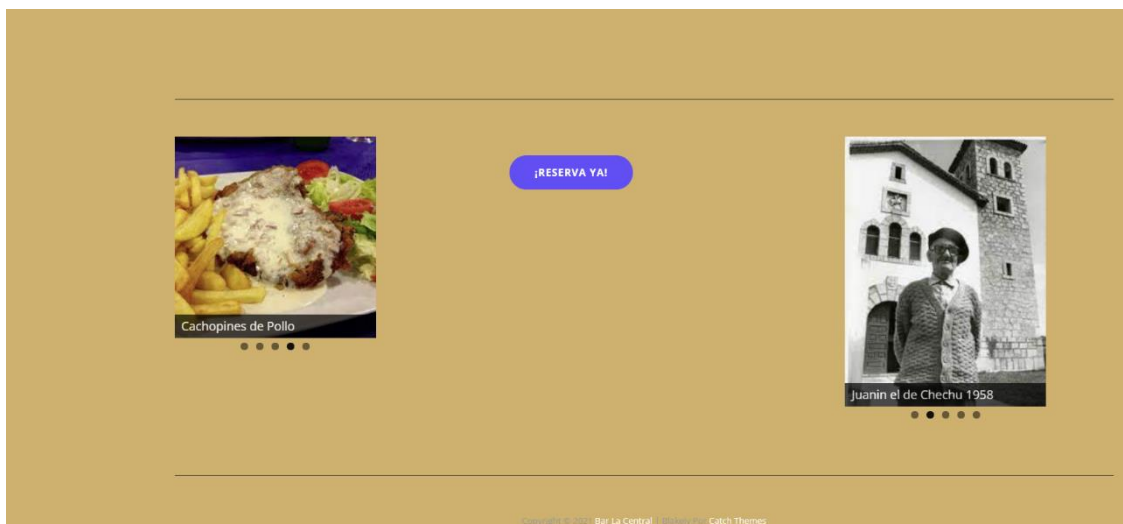
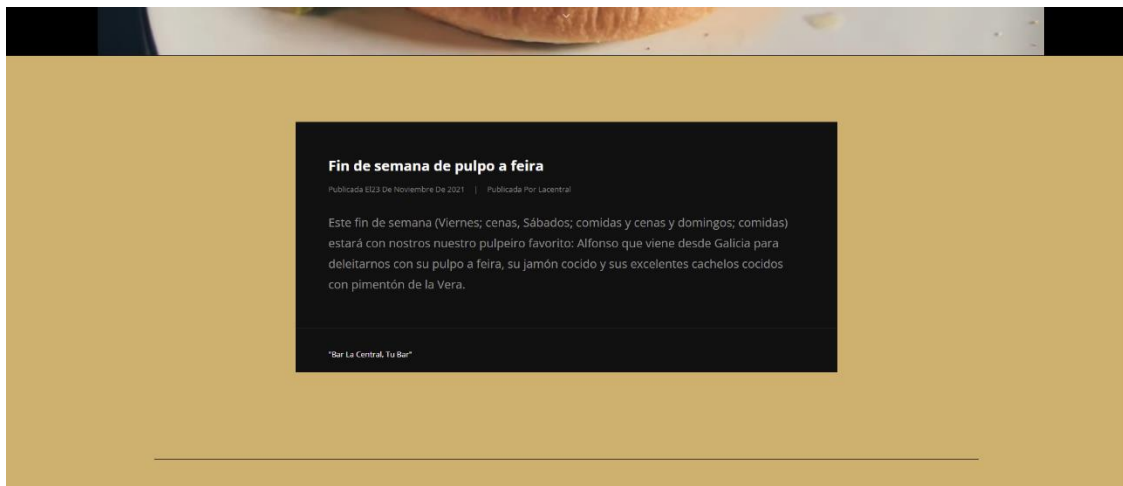

Una página con todos los datos del sitio, el rango hasta donde se alcanzan a repartir los pedidos, el número de teléfono, correo electrónico, ...

The wireframe illustrates a contact page layout. At the top left is a blue header box labeled 'PIZZAS DEL PUEBLU'. To its right is a blue oval placeholder for a 'LOGO'. On the far right is a vertical blue sidebar containing five links: 'Inicio', 'Carta y Menús', 'Pedido', 'Promociones', and 'Contacto'. The main content area is divided into two columns. The left column, titled 'INFORMACIÓN LOCAL', contains three input fields for 'Teléfono Local' and 'Ubicación Local'. The right column, titled 'FORMULARIO CONTACTO', includes input fields for 'Nombre y Apellidos', 'Numero de telefono', and 'Correo electronico', followed by a large text area for 'Comentario/Mensaje'. Below these fields are a checkbox for 'Politica de privacidad' and a blue 'Send' button. At the bottom of the page is a horizontal footer with five buttons: 'CARTA', 'CONTACTO', 'REDES SOCIALES', 'RESTAURANTES', and 'RESERVAS'.


Tiene el encabezado, el pie y una barra de navegación en el lateral derecho, con la información del local en la parte izquierda y un formulario que el usuario puede rellenar con sus datos para ponerse en contacto con el restaurante.

CMS

- Bar la Central:
 - o Principal:




○ Carta:



BAR LA CENTRAL


CARTA RESERVA INFORMACIÓN NUTRICIONAL CONTACTO Q

Carta




CACHOPINES DE POLLO CON SALSA DE SETAS,
PATATAS Y ENSALADA

16€




POLLO FRITO CON HUEVOS PATATAS Y ENSALADA

12€




CACHOPINES DE POLLO CON SALSA DE SETAS,
PATATAS Y ENSALADA

16€



POLLO FRITO CON HUEVOS PATATAS Y ENSALADA

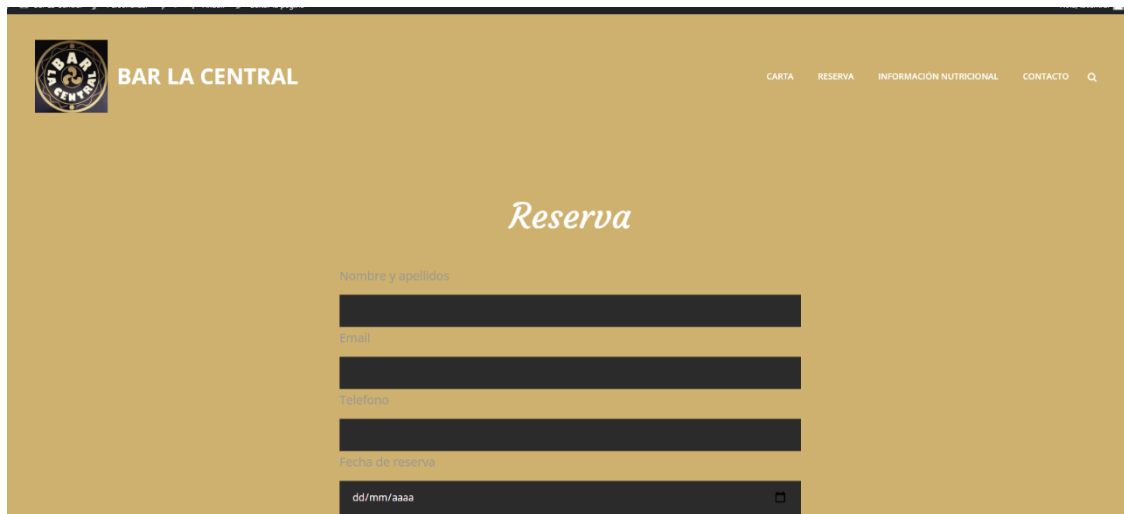
12€



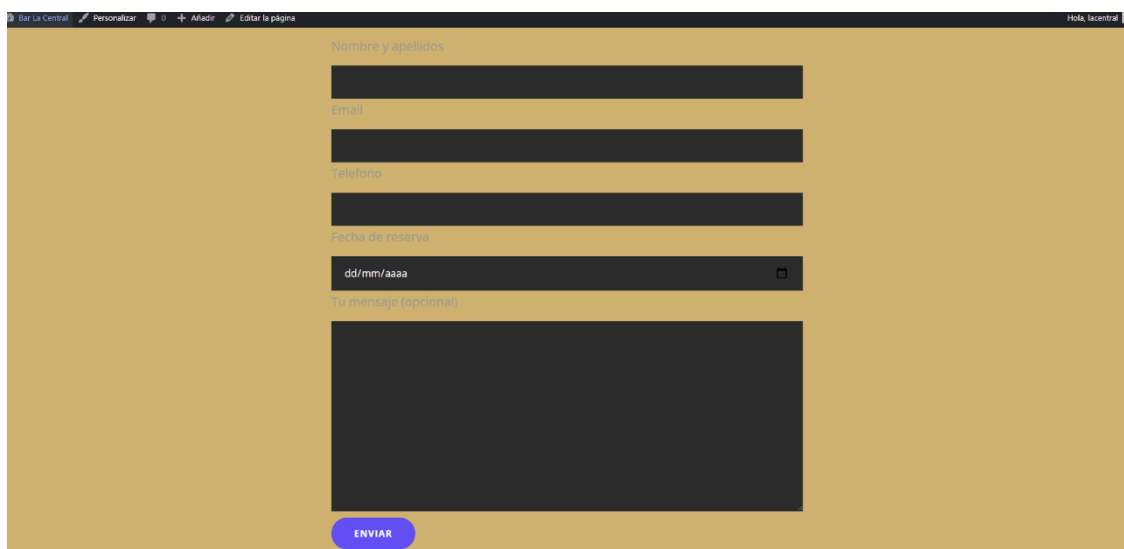
TORTOS VARIADOS CON JAMON CABRALES Y
ADOBU

23€

○ Reserva:



The screenshot shows the 'Reserva' page of the Bar La Central website. The header features the Bar La Central logo and name on the left, and navigation links (CARTA, RESERVA, INFORMACIÓN NUTRICIONAL, CONTACTO, Q) on the right. The main heading 'Reserva' is centered in a large, elegant script font. Below it, the form fields are labeled: 'Nombre y apellidos', 'Email', 'Telefono', and 'Fecha de reserva'. The date field is pre-filled with 'dd/mm/aaaa' and includes a calendar icon. The form fields are represented by dark gray rectangular boxes.



This screenshot shows the 'Reserva' page with an additional field: 'Tu mensaje (opcional)'. This field is a large, dark gray rectangular box. Below it is a blue button with the text 'ENVIAR' in white capital letters. The browser's address bar at the top shows 'Bar La Central' and the page title 'Reserva'. The browser's developer tools are open, showing the 'Personalizar' tab.

- Información Nutricional:

[Bar La Central](#)
[Personalizar](#)
[Añadir](#)
[Listar la página](#)

Hola, Licencia!

CARTA

RESERVA

INFORMACIÓN NUTRICIONAL

CONTACTO

Información Nutricional

INFORMACIÓN NUTRICIONAL

Contenido los platos que más se gustan y disfruta de una alimentación equilibrada en KFC.

Aquí podrás ver una descripción de los valores nutricionales de nuestros Platos hecer y elegir productos como ti quieras.

VALOR NUTRICIONAL

Tamaño por persona	% del DV*	1 Filete de pollo	1 Filete grande	Salsa Barbacoa	Bebida pequeña	Bebida grande
Energía (Kcal)	733.4	36.7	884	2.6	25.40	

Información Nutricional

INFORMACIÓN NUTRICIONAL

Contribuye los platos que más te gustan y defines una alimentación equilibrada en KFC.

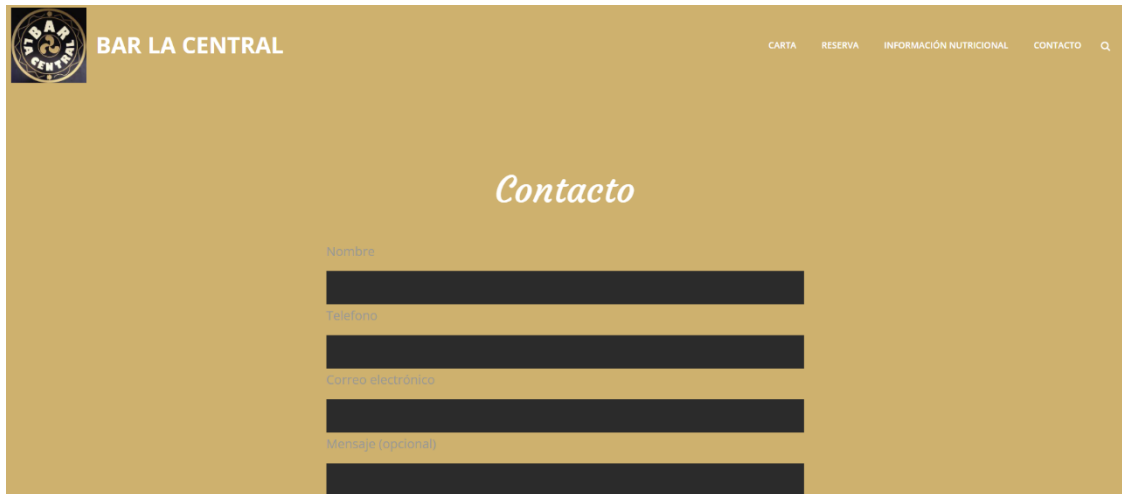
*Mide platos por una descripción de los valores nutricionales de la comida.
Puedes borrar y añadir productos como tú quieras.

VALOR NUTRICIONAL

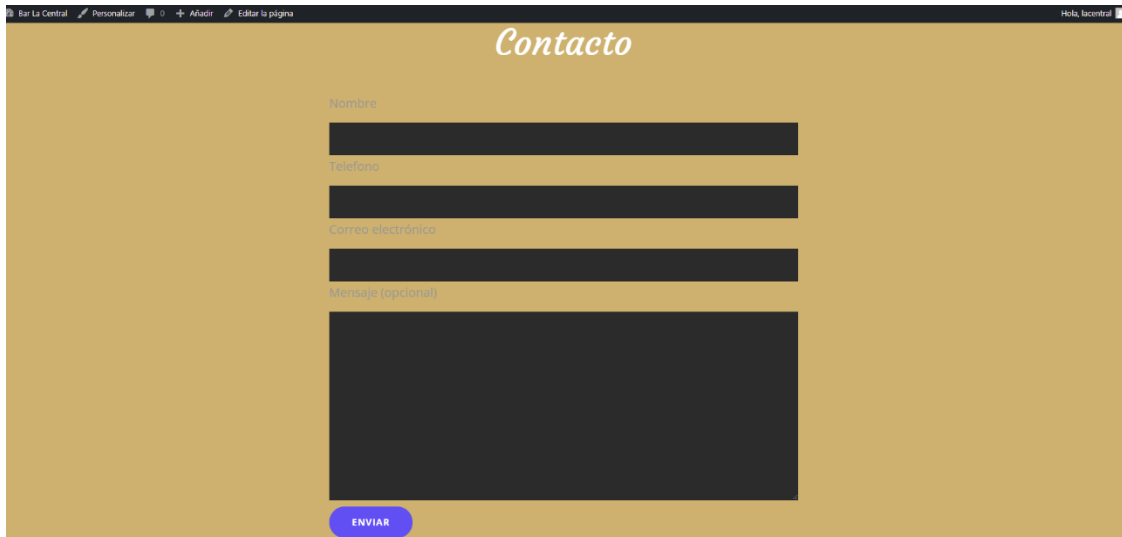
	Total por persona	% del VD*				
		1 Plato de pollo	1 Plato de pollo	1 Plato de pollo	1 Plato de pollo	1 Plato de pollo
Energía (Kcal)	733,4	36,7	404	243	26,40	
Proteínas (g)	52,2	65,3	37	15	0,20	
Hidratos de Carbono (g)	42,8	17,4	31,80	11,10	0,20	
Sal (g)	11,6	193,3	9	2,07	0,50	
Grasas (g)	43,9	43,9	21	15,30	7,80	

*% del Valor Diario basado en una dieta de 2000 Kcal para mujeres. Los hombres necesitan 2500 Kcal por día.
La información mostrada corresponde a una unidad de producto.
Si deseas consultar los ALERGENOS de nuestros ingredientes, visita [aquí](#).

○ Contacto:

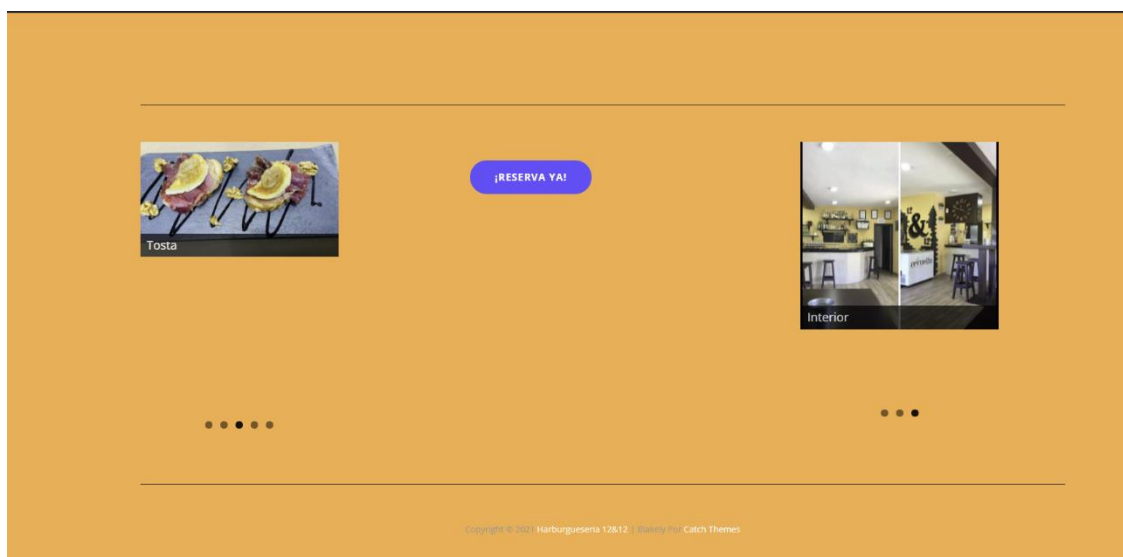
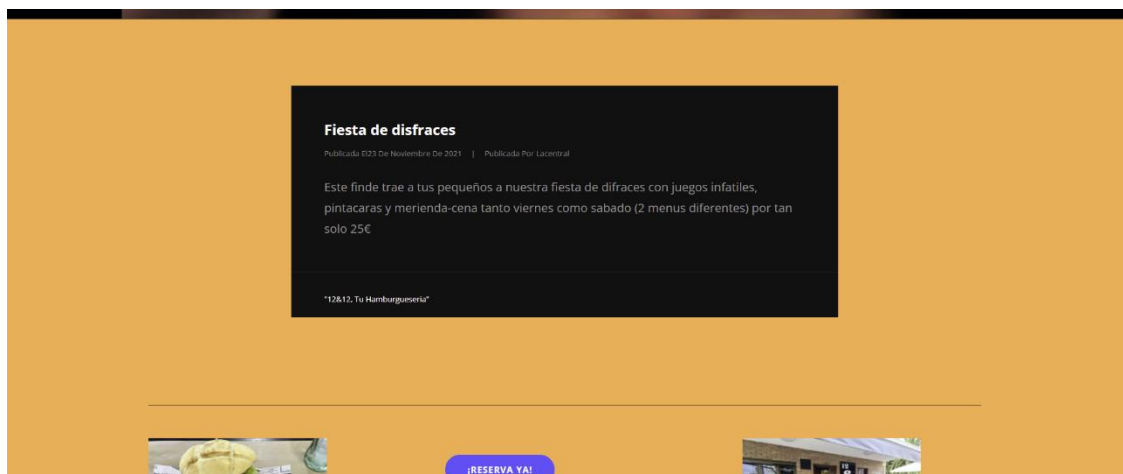
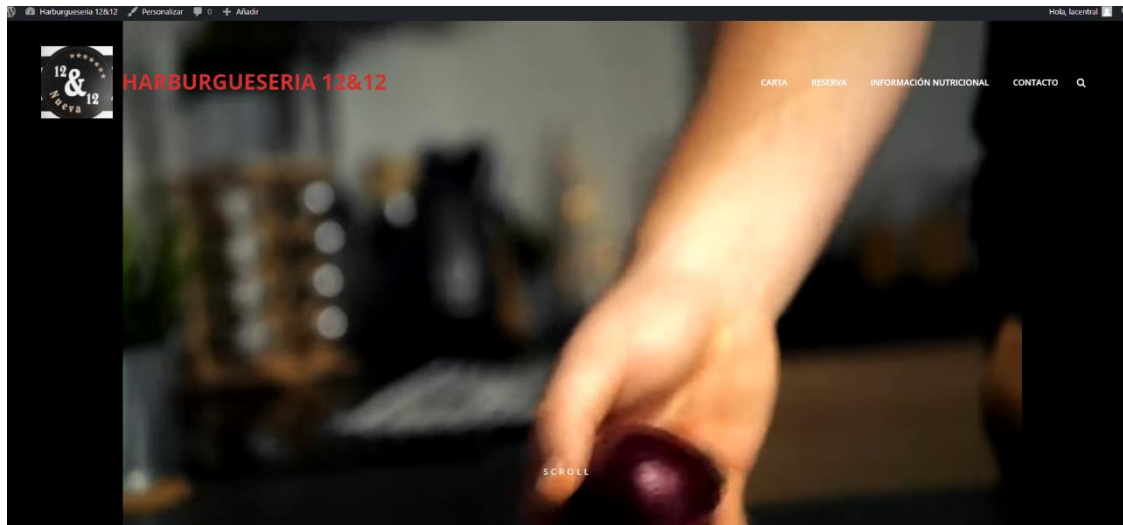


This screenshot shows the top portion of a contact form for 'Bar La Central'. The header features the bar's logo on the left and navigation links (CARTA, RESERVA, INFORMACIÓN NUTRICIONAL, CONTACTO, and a search icon) on the right. The title 'Contacto' is centered in a large, elegant script font. Below the title, the form fields are labeled: 'Nombre', 'Telefono', 'Correo electrónico', and 'Mensaje (opcional)'. Each label is followed by a solid black rectangular input field. The entire form is set against a light beige background.

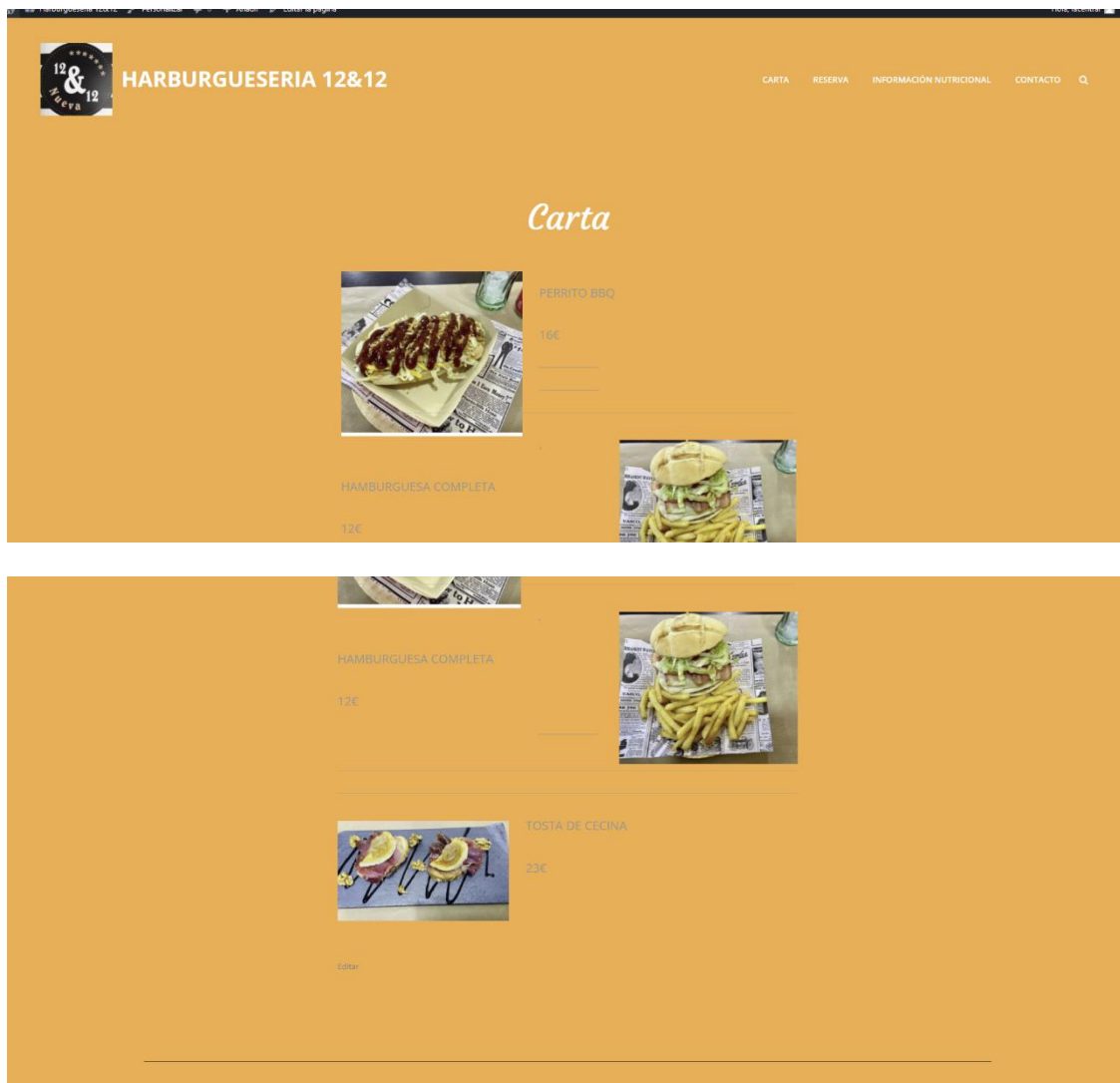


This screenshot shows the lower portion of the contact form. It continues with the labels 'Nombre', 'Telefono', 'Correo electrónico', and 'Mensaje (opcional)' followed by their respective black input fields. The 'Mensaje (opcional)' field is notably larger than the others. At the bottom center of the form, there is a blue button with the word 'ENVIAR' in white capital letters. The top of the screenshot shows a dark navigation bar with links like 'Bar La Central', 'Personalizar', 'Añadir', and 'Editar la página', along with a user profile icon and the text 'Hola, la central'.

- Hamburguesería 12&12:
 - o Principal:



○ Carta:



○ Reserva:

HARBURGUESERIA 12&12

CARTA RESERVA INFORMACIÓN NUTRICIONAL CONTACTO

Reserva

Nombre y apellidos

Email

Telefono

Fecha de reserva

dd/mm/aaaa

Correo electrónico

Mensaje (opcional)

ENVIAR

Editar

○ Siente la Calidad:



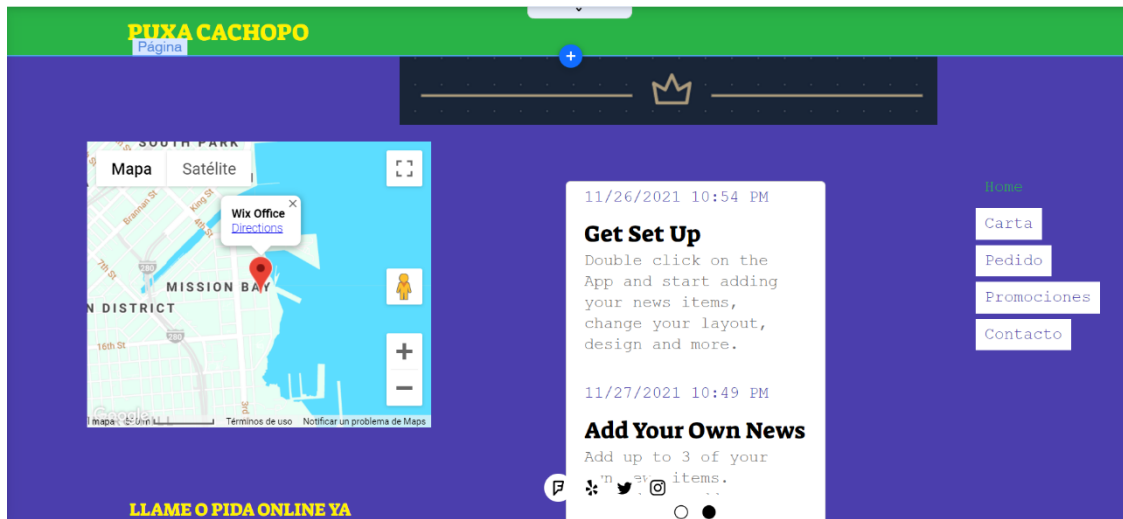
○ Contacto:

The screenshot shows the top section of a website for 'HARBURGUESERIA 12&12'. The header includes a logo, the brand name, and navigation links: CARTA, RESERVA, INFORMACIÓN NUTRICIONAL, and CONTACTO. The main heading is 'Contacto'. Below it, there are four input fields: 'Nombre', 'Teléfono', 'Correo electrónico', and 'Mensaje (opcional)', each followed by a dark grey placeholder bar.

This section continues the contact form. It includes an 'Email' field with a dark grey placeholder bar, followed by a 'Teléfono' field with a dark grey placeholder bar. Then, there is a 'Fecha de reserva' field with a dark grey placeholder bar and a date format hint 'dd/mm/aaaa'. Below this is a 'Tu mensaje (opcional)' field with a large dark grey placeholder area. At the bottom, there is a blue button labeled 'ENVIAR'.

- Puxa Cachopo (Delivery):

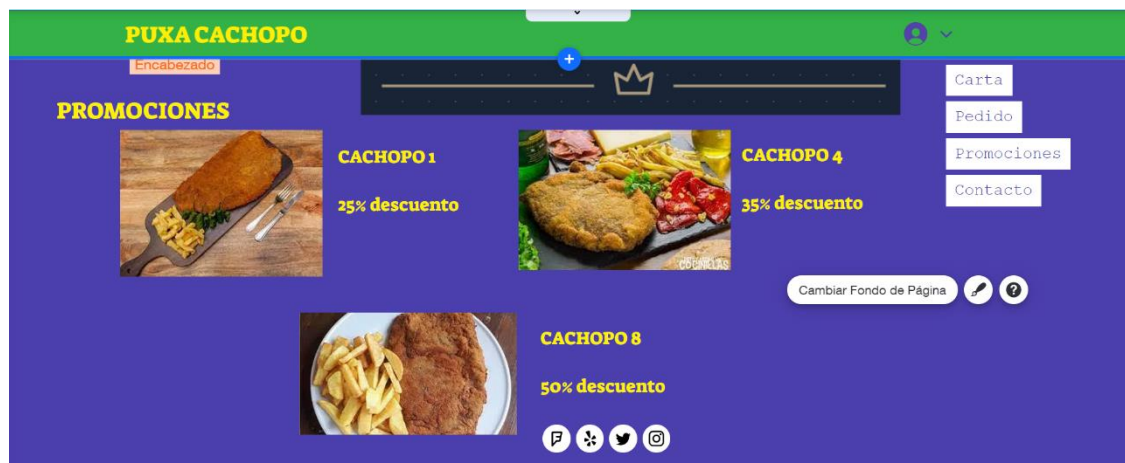
o Principal:



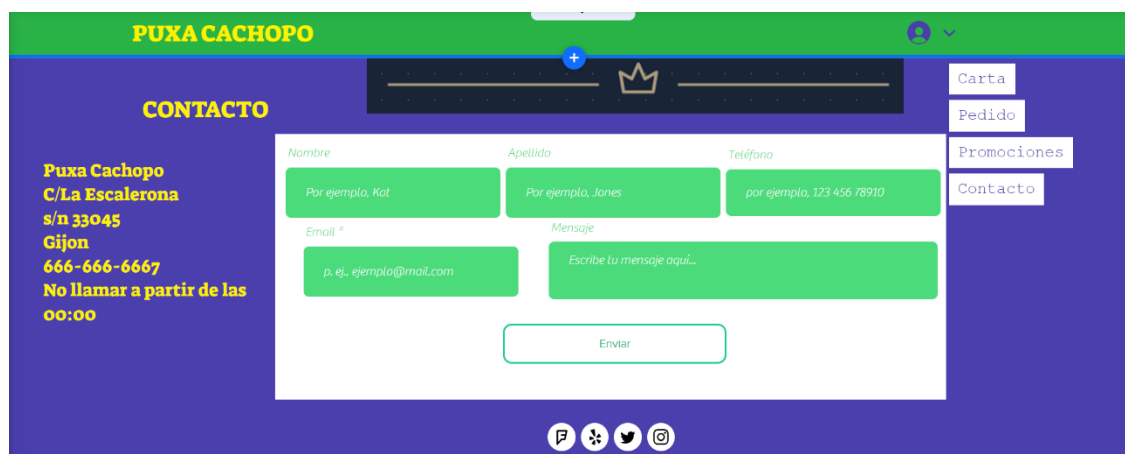
o Carta:



○ Promociones:



○ Contacto:



- Pizzas del Pueblu (Delivery):

o Principal:



o Carta:



○ Pedidos:

Pizzas del pueblu

CARTA

1. Pizza Margarita (10€)

uds

2. Pizza Napolitana(15€)

uds

3. Pizza Capresse (12€)

uds

4. Pizza Carbonara (14€)

uds

TOTAL.....

51€

PIZZAS DEL PUEBLU

Nombre

Apellido

Email *

Teléfono

Dirección

COMPRAR

Carta

Pedido


Promociones

Contacto

○ Promociones:


Pizzas del pueblu

PROMOCIONES




PIZZA 3

30% descuento



PIZZA 5

35% descuento



PIZZA 7

50% descuento

PIZZAS DEL PUEBLU

Carta

Pedido

Promociones

Contacto

1

○ Contacto:

Pizzas del pueblu

CONTACTO

Pizzas del pueblu
C/La Escalerona
s/n 33045
Gijón
666-666-6667
No llamar a partir de las
00:00

PIZZAS DEL PUEBLU

Wix Forms

Nombre
Por ejemplo, Kar

Apellido
Por ejemplo, Jones

Email *
p. ej., ejemplo@mail.com

Teléfono
por ejemplo, 123 456 78910

Mensaje
Escribe tu mensaje aquí...

Enviar

Carta
Pedido
Promociones
Contacto

HTML/CSS

Enlaces a las páginas:

<http://studios.resomnia.com/puxacachopo/puxaPrincipal.html>

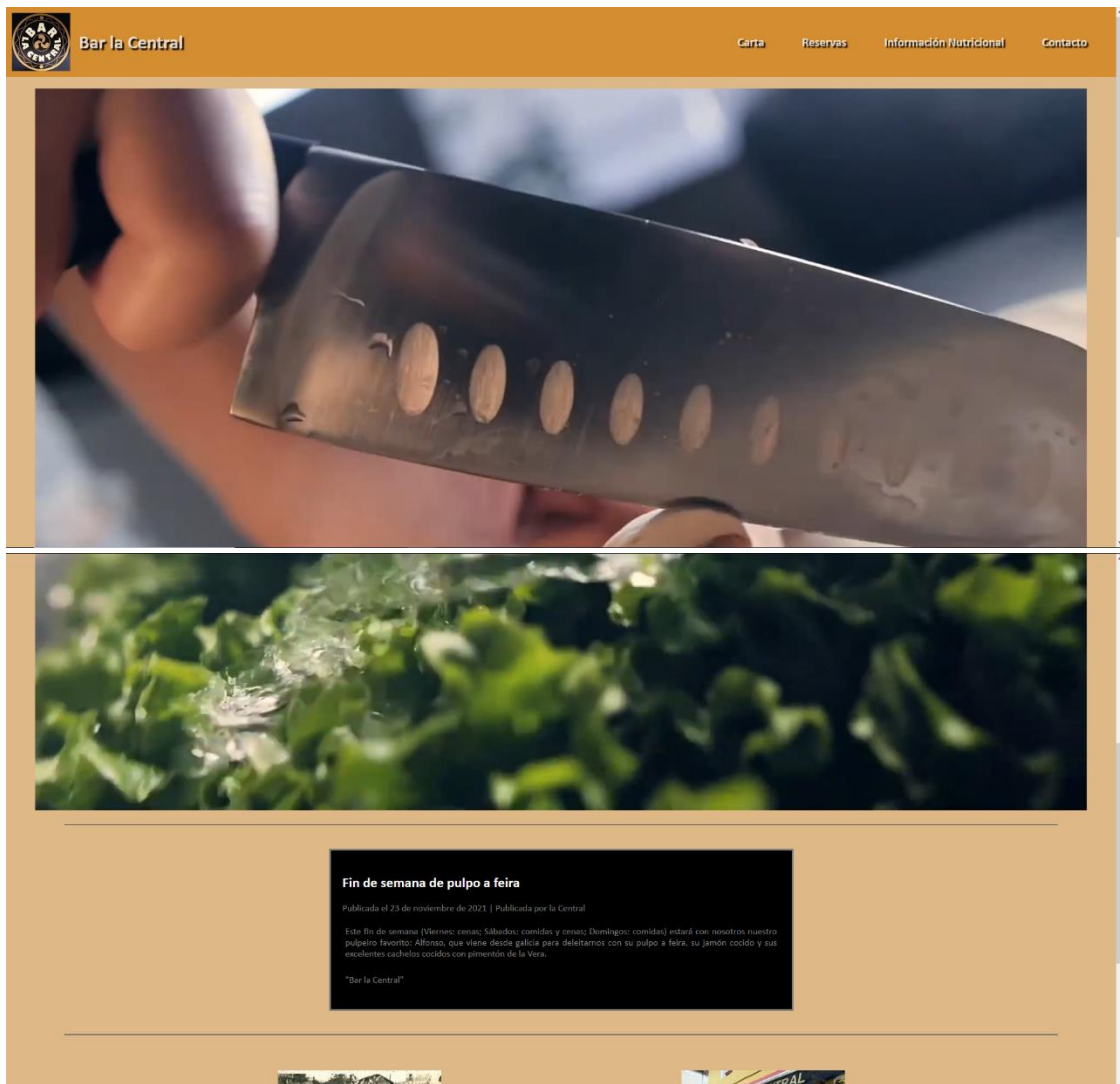
<http://studios.resomnia.com/12and12/12Principal.html>

<http://studios.resomnia.com/barlacentral/centralPrincipal.html>

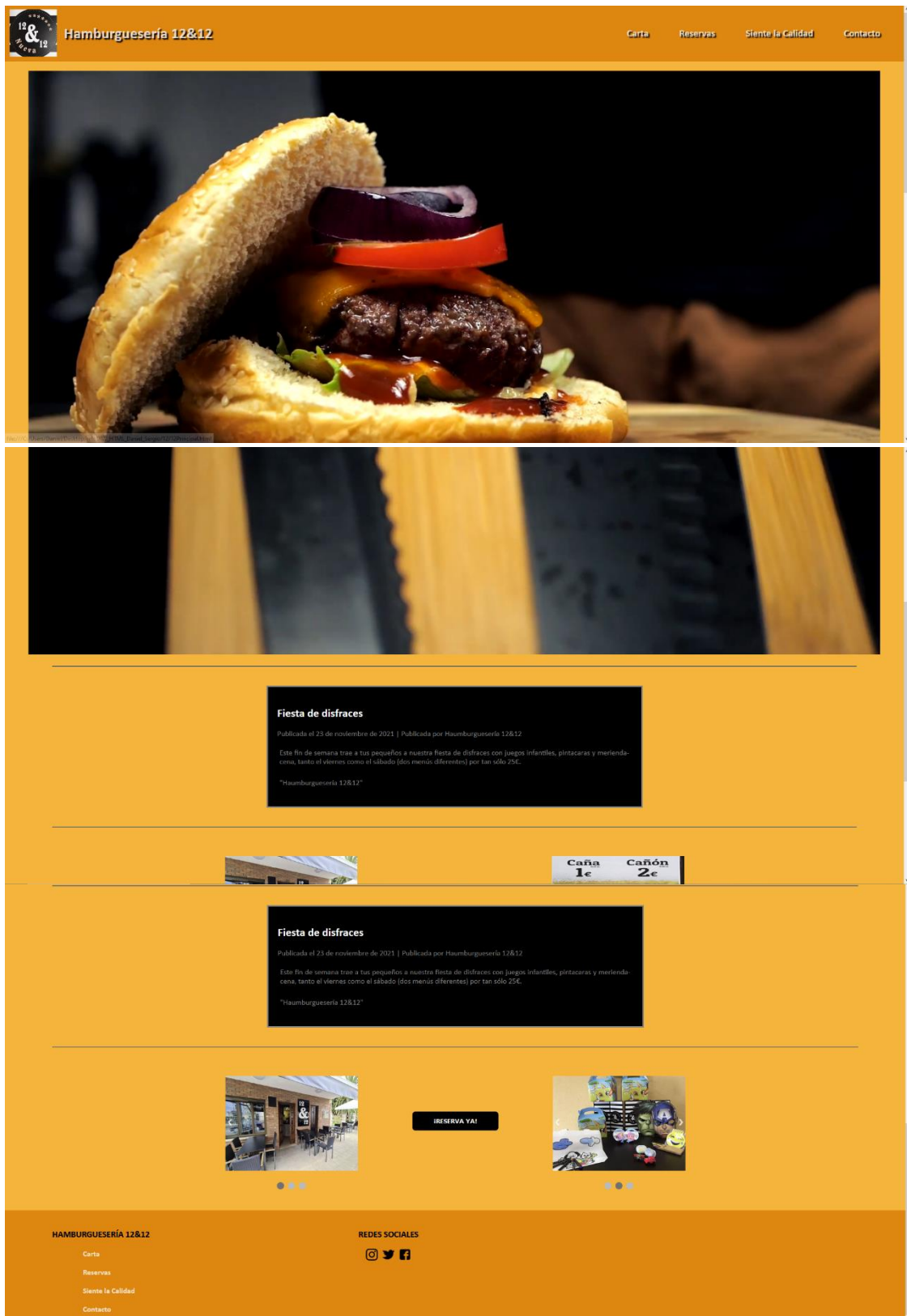
<http://studios.resomnia.com/pizzasdelpueblu/pizzasPrincipal.html>

Los HTML y CSS los hemos incluido en el .rar junto al PDF, lo único es que hemos utilizado varios videos (descargados) e imágenes, pero ocupan demasiado para subirlos, así que lo único que no hemos incluido son los videos y varias imágenes, dejamos unas capturas de pantalla de las páginas que incluyen estos archivos:

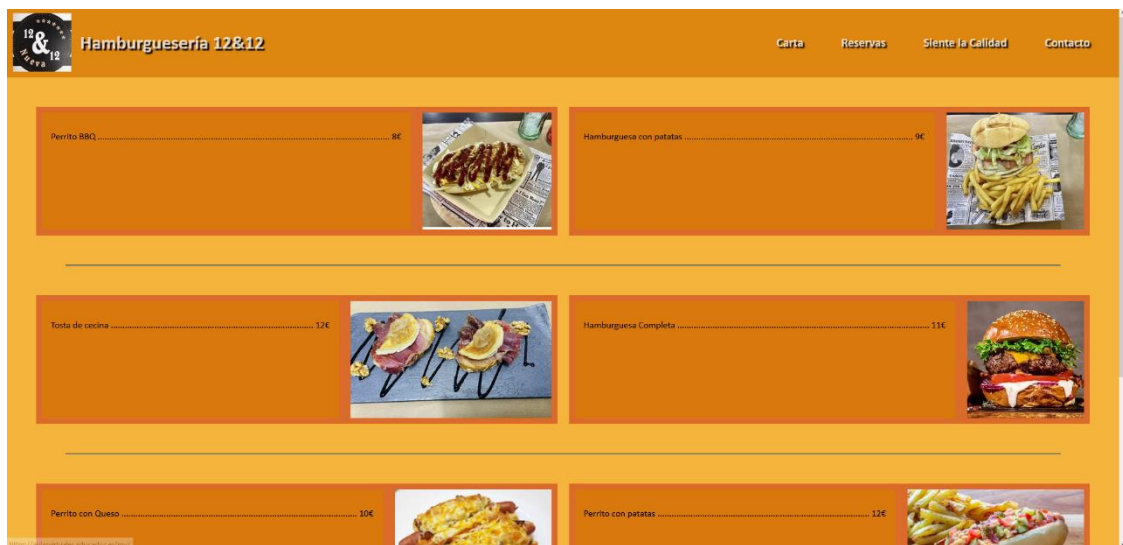
- Bar la Central (Principal):



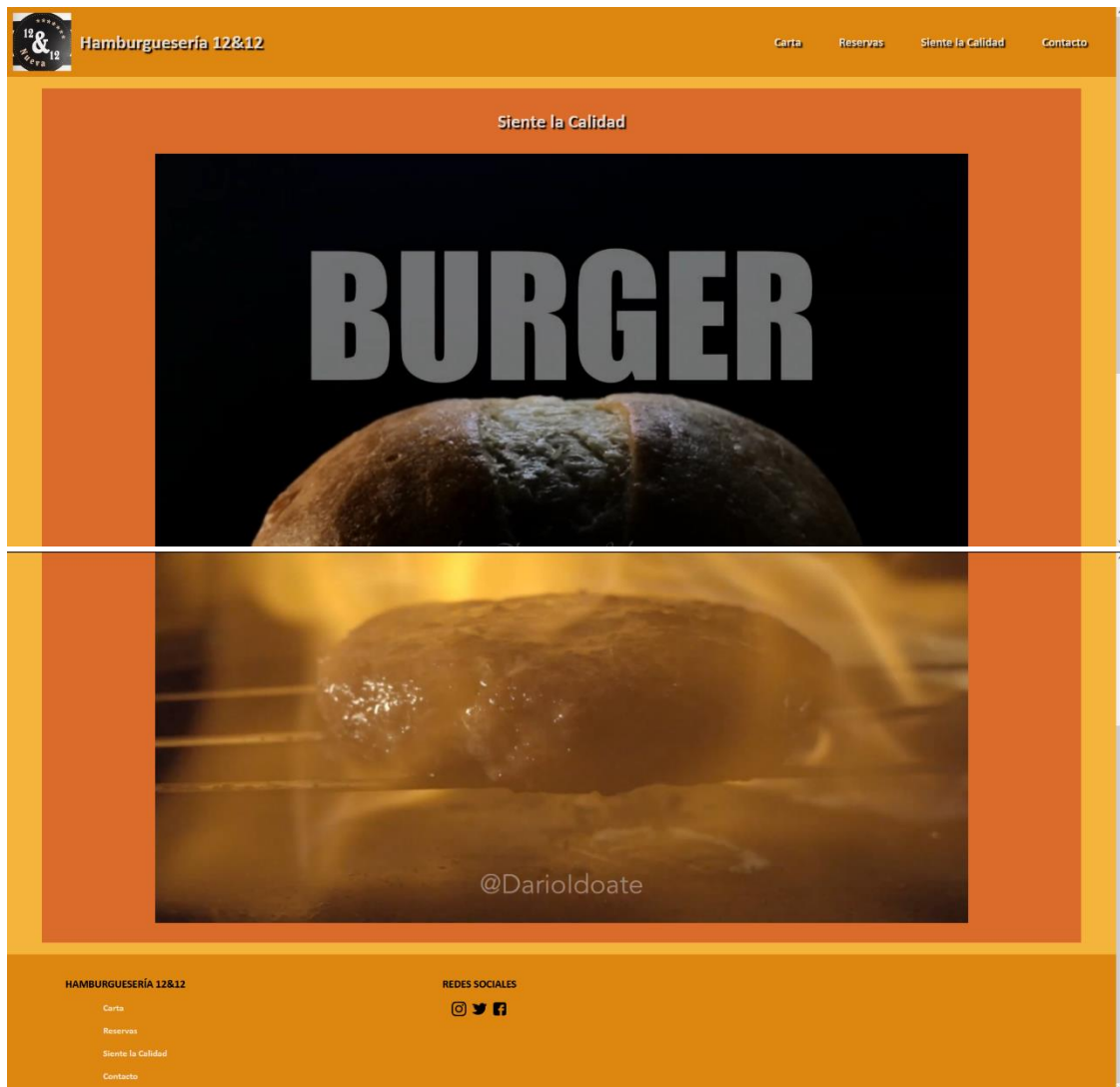
- **Hamburguesería 12&12 (Principal):**



- **Hamburguesería 12&12 (Carta):**



- **Hamburguesería 12&12 (Siente la Calidad):**



PRESUPUESTO

CONCEPTO	Uds.	Base Ud.	Base Total	% IVA	Total
Reserva de dominio por un año	1	90	90	21	108,90
Contratacion de alojamiento por un año con las características especificadas en el contrato	1	150	150	21	181,50
Istalacion y configuración de CMS	2	310	620	21	750,20
Creación, diseño y maquetación de página	20	30	600	21	726,00
Instalación y configuración de SEO	1	42	42	21	50,82
Instalación plugin seguimiento y analitica del sitio	4	58	232	21	280,72
Instalacion de certificado de seguridad SSL	4	154	616	21	745,36
Diseño de logotipo	4	25	100	21	121,00
Tratamiento y edición de fotografías	34	2,5	85	21	102,85
Sesión fotografica locales	1	150	150	21	181,50
Creación de video promocional	3	350	1050	21	1270,50
Mano de obra (horas)	180	20	3600	21	4356,00
SUBTOTAL					8875,35
Mantenimiento anual de los sitios web	1	15% total	1331,30	21	1610,88
TOTAL			8666,30		10486,23