




第五組 期末報告

組員

C111105105 陳佑柱 - 機電工程系
C111105104 張兆頡 - 機電工程系
C111118119 陳奕如 - 資訊管理系
C111112117 張庭豪 - 電子工程系

我們 的首頁

我們在首頁上放上了我們各自的圖片想認識我們的人也可以掃描QRCORD來找我們




歡迎來到 第五組 的網站

第五組 Home 出生人口 人口數 ▾ 新增功能 ▾ 遷移數 後台管理

Search

Search



@HAO_HAO_0411



縣市

縣市

基隆市

台北市

新北市

桃園縣

新竹市

新竹縣

苗栗縣

台中市

台中市

彰化縣

南投縣

雲林縣

嘉義市

嘉義縣

台南市

高雄市

屏東縣

台東縣

花蓮縣

宜蘭縣

澎湖縣

金門縣

連江縣



我們這組做的是 人口統計資料

我們先將我們找到的資料
內容先全部匯入進來在頁
面中可以全部檢視

人口統計資料

地區	村里名稱	戶數	總人口	男	女	總出生人數	死亡人數(男)	死亡人數(女)
新北市板橋區	留侯里	677	1650	778	872	1	0	1
新北市板橋區	流芳里	636	1561	725	836	1	1	0
新北市板橋區	赤松里	326	840	408	432	0	1	0
新北市板橋區	黃石里	436	1149	566	583	0	2	0
新北市板橋區	挹秀里	782	1890	908	982	2	1	1
新北市板橋區	浦興里	2322	5601	2679	2922	4	1	1
新北市板橋區	新興里	1514	3334	1601	1733	1	0	0
新北市板橋區	社後里	4905	9162	5102	4060	4	6	1
新北市板橋區	香社里	1596	4475	2239	2236	3	1	2
新北市板橋區	中正里	1618	4500	2203	2297	4	0	1
新北市板橋區	自強里	2057	5378	2612	2766	5	3	2
新北市板橋區	自立里	1095	2950	1429	1521	3	1	0
新北市板橋區	光華里	1106	2782	1376	1406	2	0	0
新北市板橋區	國光里	1556	3800	1833	1967	4	3	0
新北市板橋區	港尾里	1117	3052	1442	1610	0	0	1
新北市板橋區	金華里	1474	4164	2024	2140	1	0	2
新北市板橋區	港德里	1933	5024	2472	2552	6	1	0
新北市板橋區	民權里	1086	2757	1353	1404	3	3	1
新北市板橋區	建國里	1434	3711	1789	1922	2	2	0
新北市板橋區	漢生里	1667	4430	2151	2279	3	2	1

表一 各縣市人口數按性

中華民國								
區域別	性別	總計	0	小計	1	1~4		
						2	3	
總計	計	23,264,640	131,608	680,125	158,940	163,232	176,581	
	男	11,499,136	68,164	352,004	82,066	84,731	91,500	
	女	11,765,504	63,444	328,121	76,874	78,501	85,081	
新北市	計	3,995,551	20,912	110,525	26,053	26,410	28,820	
	男	1,946,890	10,833	56,979	13,425	13,640	14,927	
	女	2,048,661	10,079	53,546	12,628	12,770	13,893	
臺北市	計	2,480,681	13,411	74,131	16,694	17,530	19,392	
	男	1,177,022	6,867	38,280	8,572	9,131	9,937	
	女	1,303,659	6,544	35,851	8,122	8,399	9,455	
	計	2,281,464	16,794	81,079	19,579	19,660	20,961	

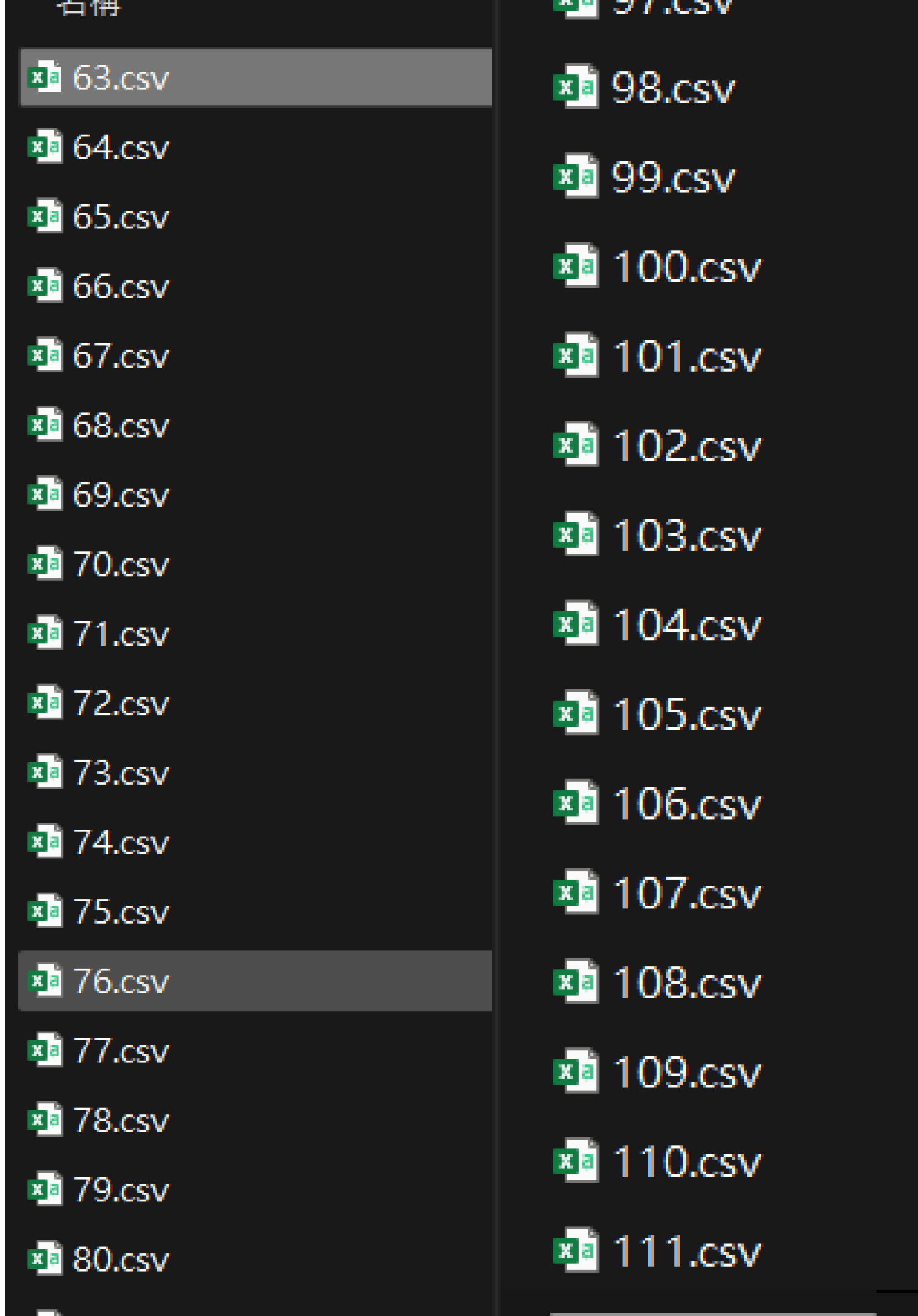
	93	94	95	96	97	98	99	100	
	22,689,122	22,770,383	22,876,527	22,958,360	23,037,031	23,119,772	23,162,123	23,224,912	23,3
總 計	11,541,585	11,562,440	11,591,707	11,608,767	11,626,351	11,636,734	11,635,225	11,645,674	11,6
	11,147,537	11,207,943	11,284,820	11,349,593	11,410,680	11,483,038	11,526,898	11,579,238	11,6
	3,708,099	3,736,677	3,767,095	3,798,015	3,833,730	3,873,653	3,897,367	3,916,451	3,9
新 北 市	1,864,229	1,875,730	1,887,030	1,899,122	1,913,218	1,927,574	1,935,668	1,939,844	1,9
	1,843,870	1,860,947	1,880,065	1,898,893	1,920,512	1,946,079	1,961,699	1,976,607	1,9
	2,616,375	2,616,375	2,632,242	2,629,269	2,622,923	2,607,428	2,618,772	2,650,968	2,6
臺 北 市	1,279,513	1,279,513	1,282,691	1,277,556	1,270,948	1,260,450	1,262,554	1,276,343	1,2
	1,336,862	1,336,862	1,349,551	1,351,713	1,351,975	1,346,978	1,356,218	1,374,625	1,3
	1,853,029	1,880,316	1,911,161	1,934,968	1,958,686	1,978,782	2,002,060	2,013,305	2,0
桃 園 市	945,959	958,212	971,969	981,486	991,492	999,065	1,009,274	1,013,618	1,0
	907,070	922,104	939,192	953,482	967,194	979,717	992,786	999,687	1,0
	2,548,332	2,566,220	2,587,828	2,606,794	2,624,072	2,635,761	2,648,419	2,664,394	2,6
臺 中 市	1,282,701	1,289,781	1,298,422	1,305,410	1,311,990	1,315,222	1,319,156	1,324,894	1,3
	1,265,631	1,276,439	1,289,406	1,301,384	1,312,082	1,320,539	1,329,263	1,339,500	1,3
	1,860,591	1,862,918	1,866,727	1,870,061	1,873,005	1,875,406	1,873,794	1,876,960	1,8
臺 南 市	947,303	947,290	947,468	947,396	947,401	946,116	944,044	943,899	9
	913,288	915,628	919,259	922,665	925,604	929,290	929,750	933,061	9
	2,751,602	2,753,486	2,760,180	2,764,868	2,769,054	2,770,887	2,773,483	2,774,470	2,7
高 雄 市	1,400,242	1,398,342	1,398,540	1,397,466	1,396,456	1,393,154	1,390,927	1,388,530	1,3
	1,351,360	1,355,144	1,361,640	1,367,402	1,372,508	1,377,723	1,382,556	1,385,040	1,3
臺 南	9,023,265	9,078,919	9,136,479	9,191,654	9,246,233	9,314,297	4,515,719	4,513,980	4,5

ODS(多頁資料庫)

— >

CSV(python)(多檔案) -> Django

區域別,性別,總計,,,,,"
",,,,,,"
,計,"" 23,264,640 """,,,,,,"
總計,男,"" 11,499,136 """,,,,,,"
,女,"" 11,765,504 """,,,,,,"
,計,"" 3,995,551 """,,,,,,"
新北市,男,"" 1,946,890 """,,,,,,"
,女,"" 2,048,661 """,,,,,,"
,計,"" 2,480,681 """,,,,,,"
臺北市,男,"" 1,177,022 """,,,,,,"
,女,"" 1,303,659 """,,,,,,"
,計,"" 2,281,464 """,,,,,,"
桃園市,男,"" 1,126,870 """,,,,,,"
,女,"" 1,154,594 """,,,,,,"
,計,"" 2,814,459 """,,,,,,"
臺南市,男,"" 1,126,870 """,,,,,,"
,女,"" 1,154,594 """,,,,,,"
,計,"" 2,814,459 """,,,,,,"
高雄市,男,"" 1,126,870 """,,,,,,"
,女,"" 1,154,594 """,,,,,,"
,計,"" 2,814,459 """,,,,,,"
基隆市,男,"" 1,126,870 """,,,,,,"
,女,"" 1,154,594 """,,,,,,"
,計,"" 2,814,459 """,,,,,,"
新竹市,男,"" 1,126,870 """,,,,,,"
,女,"" 1,154,594 """,,,,,,"
,計,"" 2,814,459 """,,,,,,"
嘉義市,男,"" 1,126,870 """,,,,,,"
,女,"" 1,154,594 """,,,,,,"
,計,"" 2,814,459 """,,,,,,"
屏東市,男,"" 1,126,870 """,,,,,,"
,女,"" 1,154,594 """,,,,,,"
,計,"" 2,814,459 """,,,,,,"
花蓮市,男,"" 1,126,870 """,,,,,,"
,女,"" 1,154,594 """,,,,,,"
,計,"" 2,814,459 """,,,,,,"
台東市,男,"" 1,126,870 """,,,,,,"
,女,"" 1,154,594 """,,,,,,"
,計,"" 2,814,459 """,,,,,,"
澎湖市,男,"" 1,126,870 """,,,,,,"
,女,"" 1,154,594 """,,,,,,"
,計,"" 2,814,459 """,,,,,,"
金門市,男,"" 1,126,870 """,,,,,,"
,女,"" 1,154,594 """,,,,,,"
,計,"" 2,814,459 """,,,,,,"
馬祖市,男,"" 1,126,870 """,,,,,,"
,女,"" 1,154,594 """,,,,,,"
,計,"" 2,814,459 """,,,,,,"



MYSITE

Cpdatas

變更 cpdata

111 連江縣 女

Year :

111

Title :

111 連江縣 女

Place :

連江縣

Gender :

女

Number :

6,728

選擇 cpdata 來變更

動作:



去

100 中 0 個被選



CPDATA



111 連江縣 女



111 連江縣 男



111 連江縣 計



111 金門縣 女



63 臺灣省 男



63 臺灣省 計



63 臺灣地區 女



63 臺灣地區 男



63 臺灣地區 計

1

2

...

39

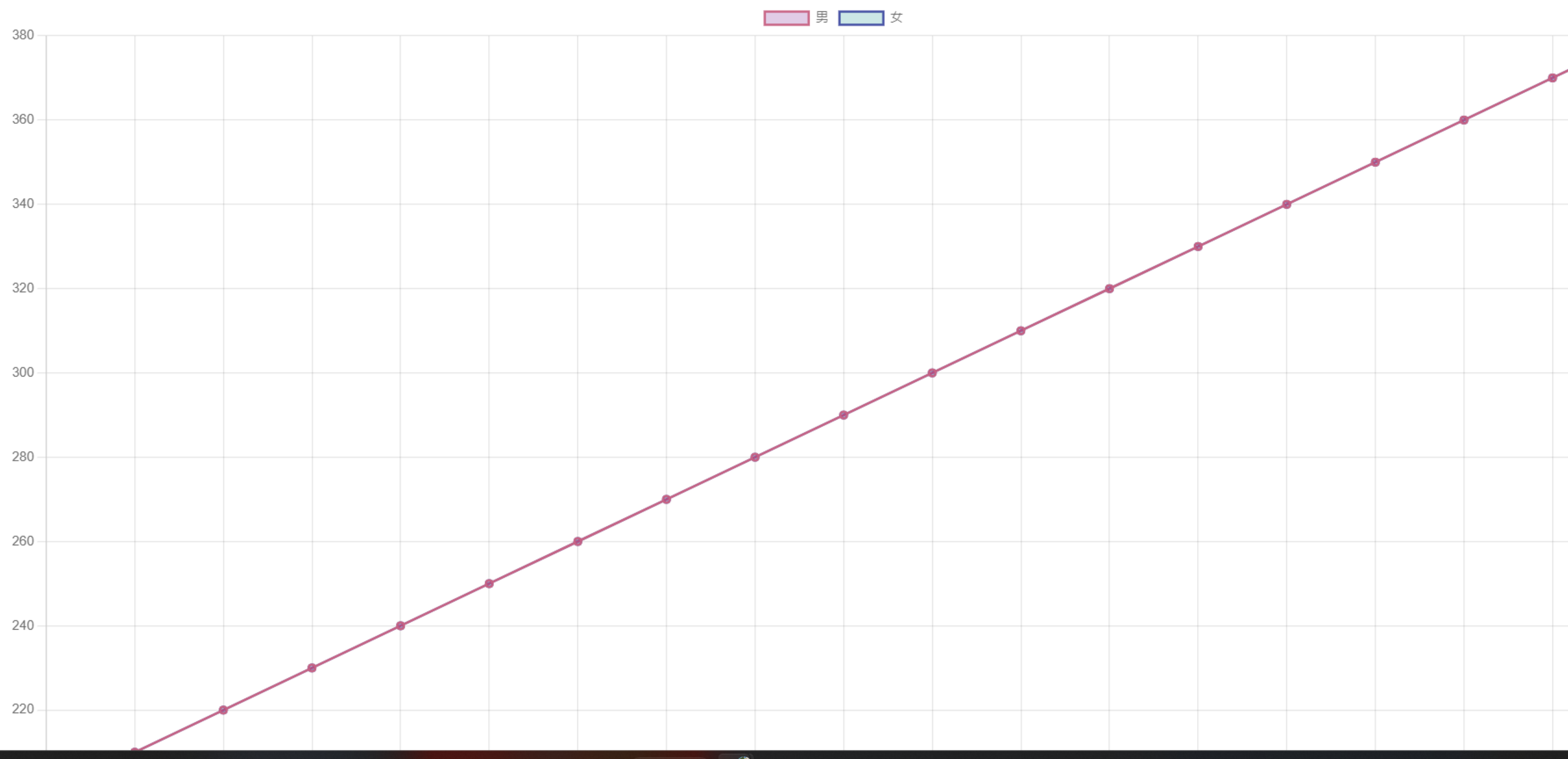
40

41

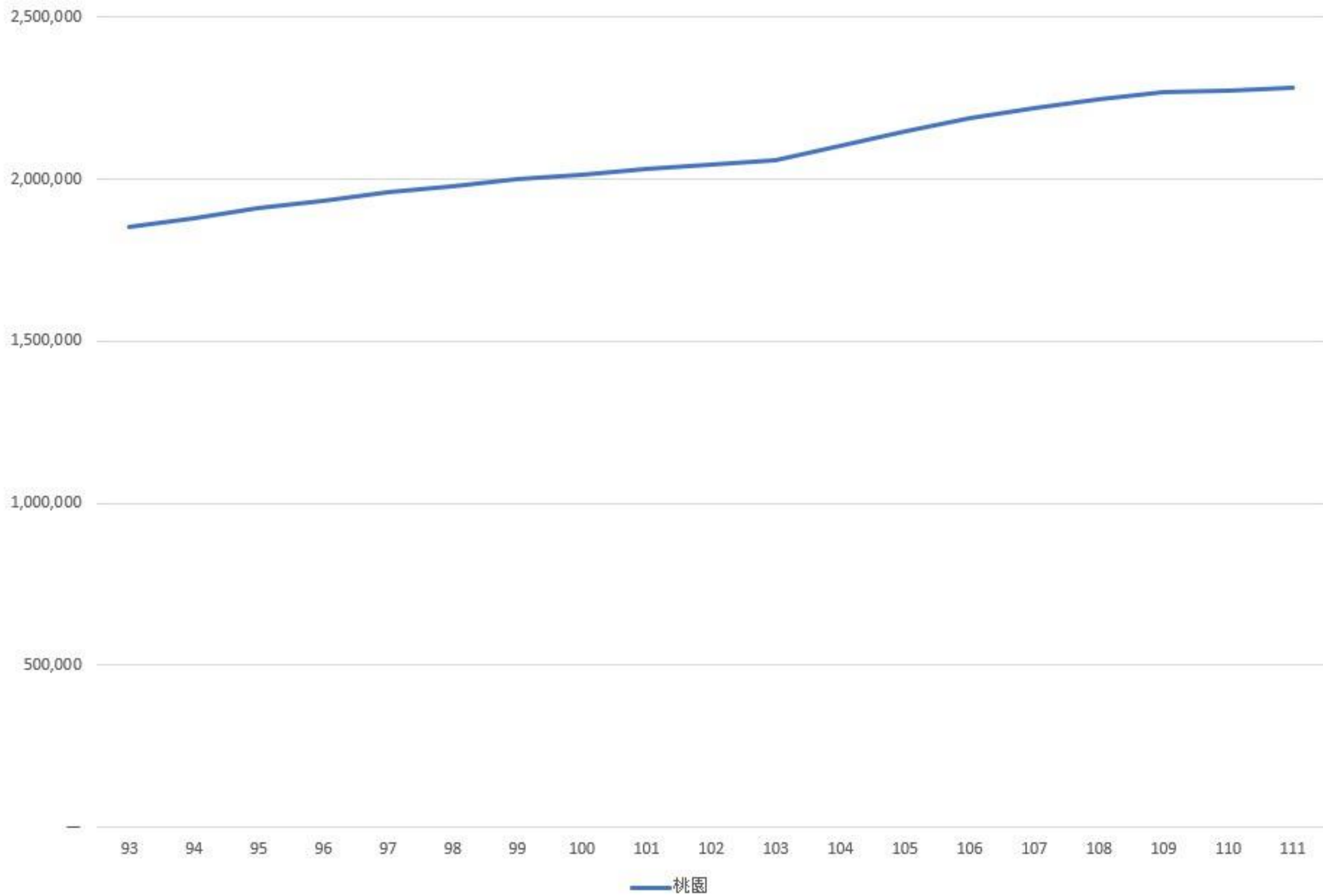
42

4116 cpdatas

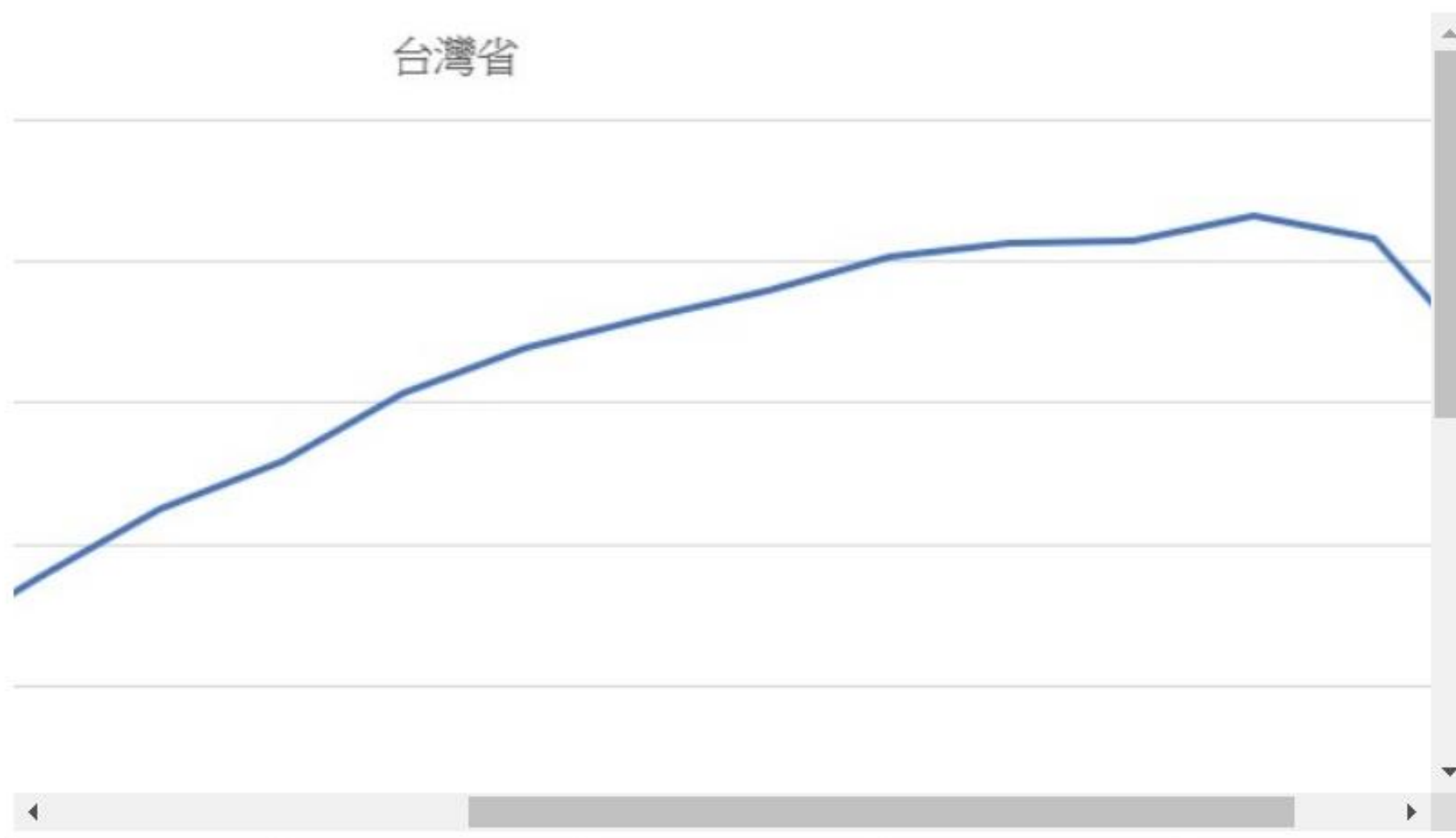
台北



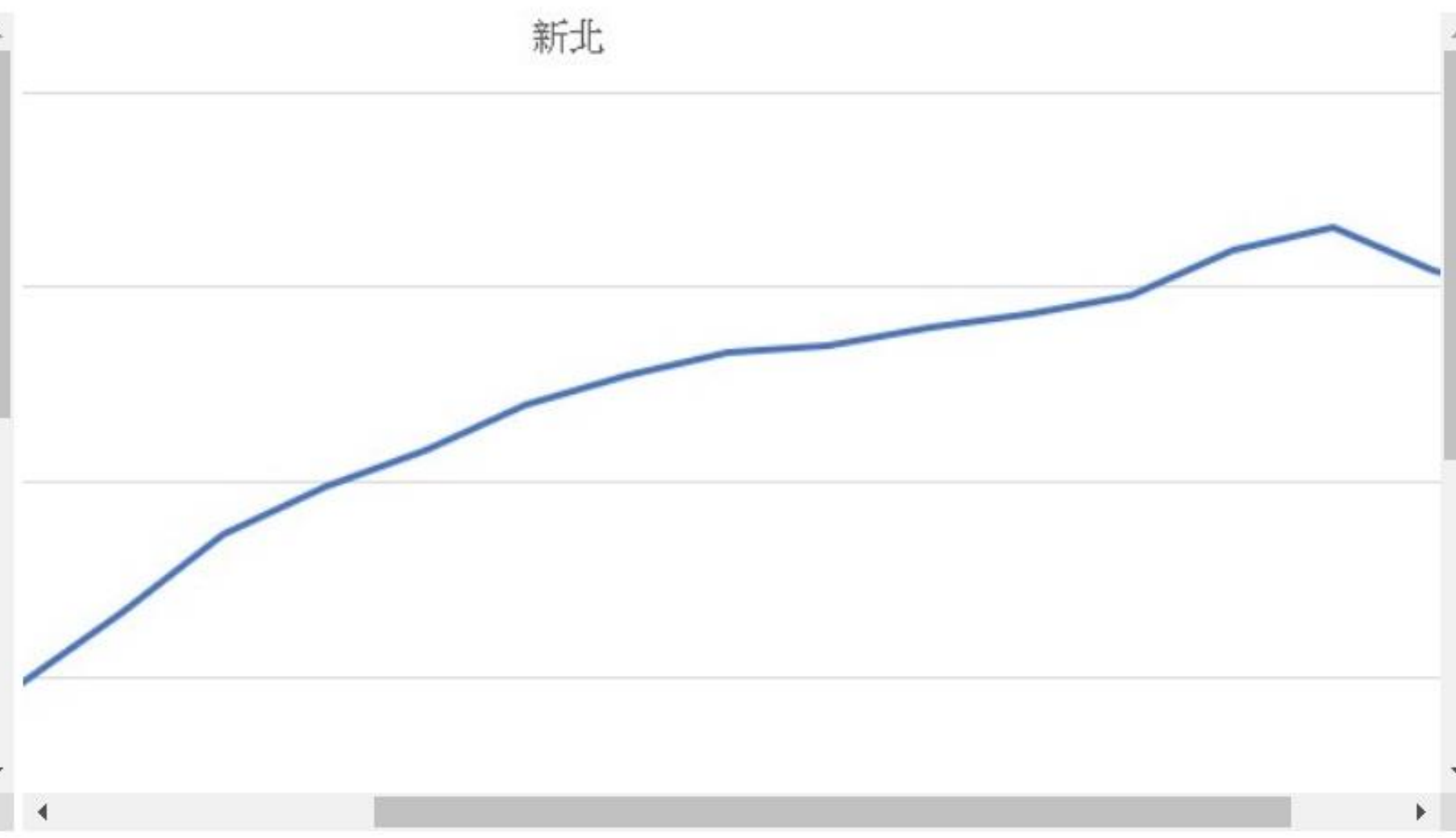
桃園



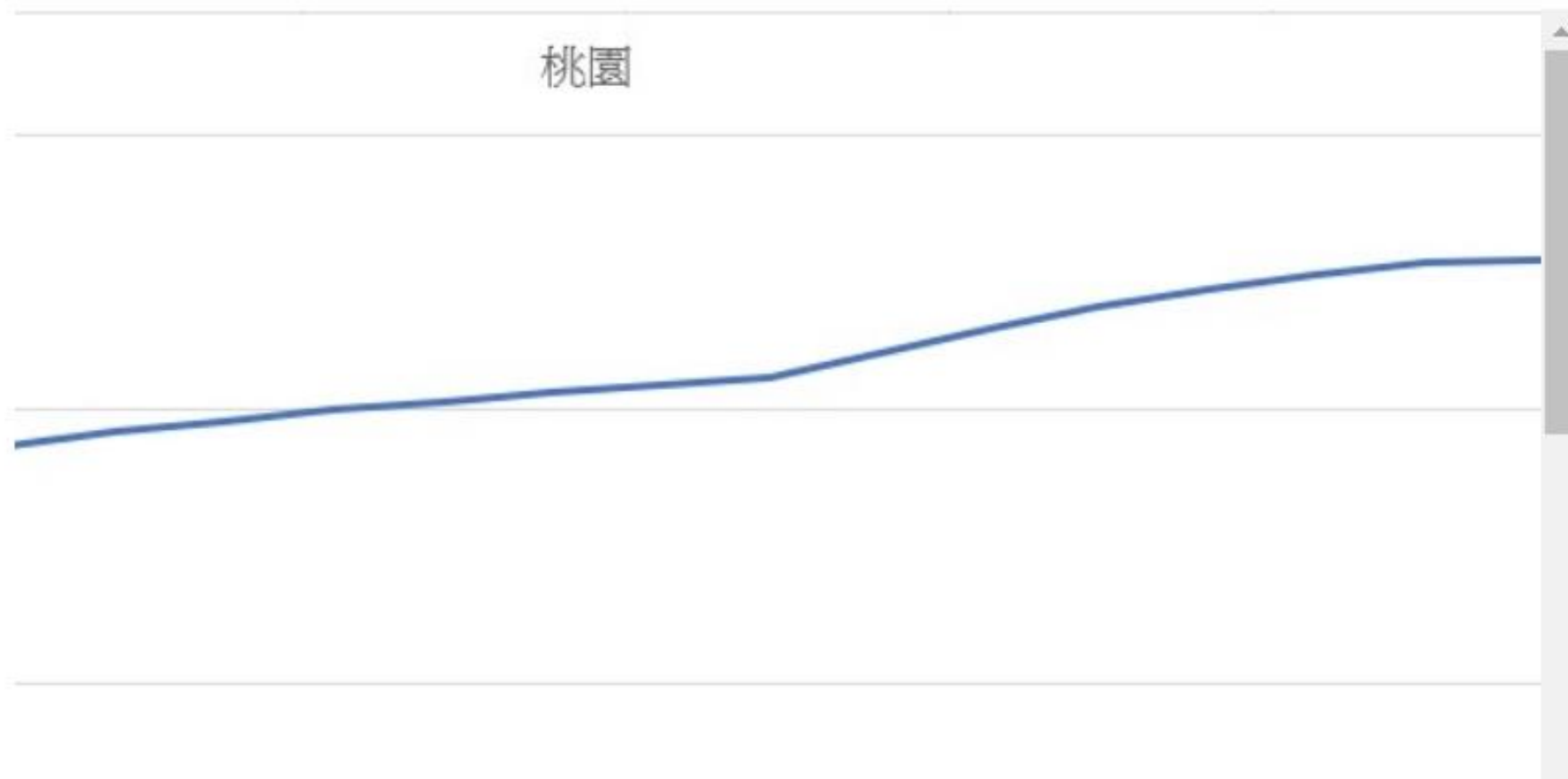
台灣省



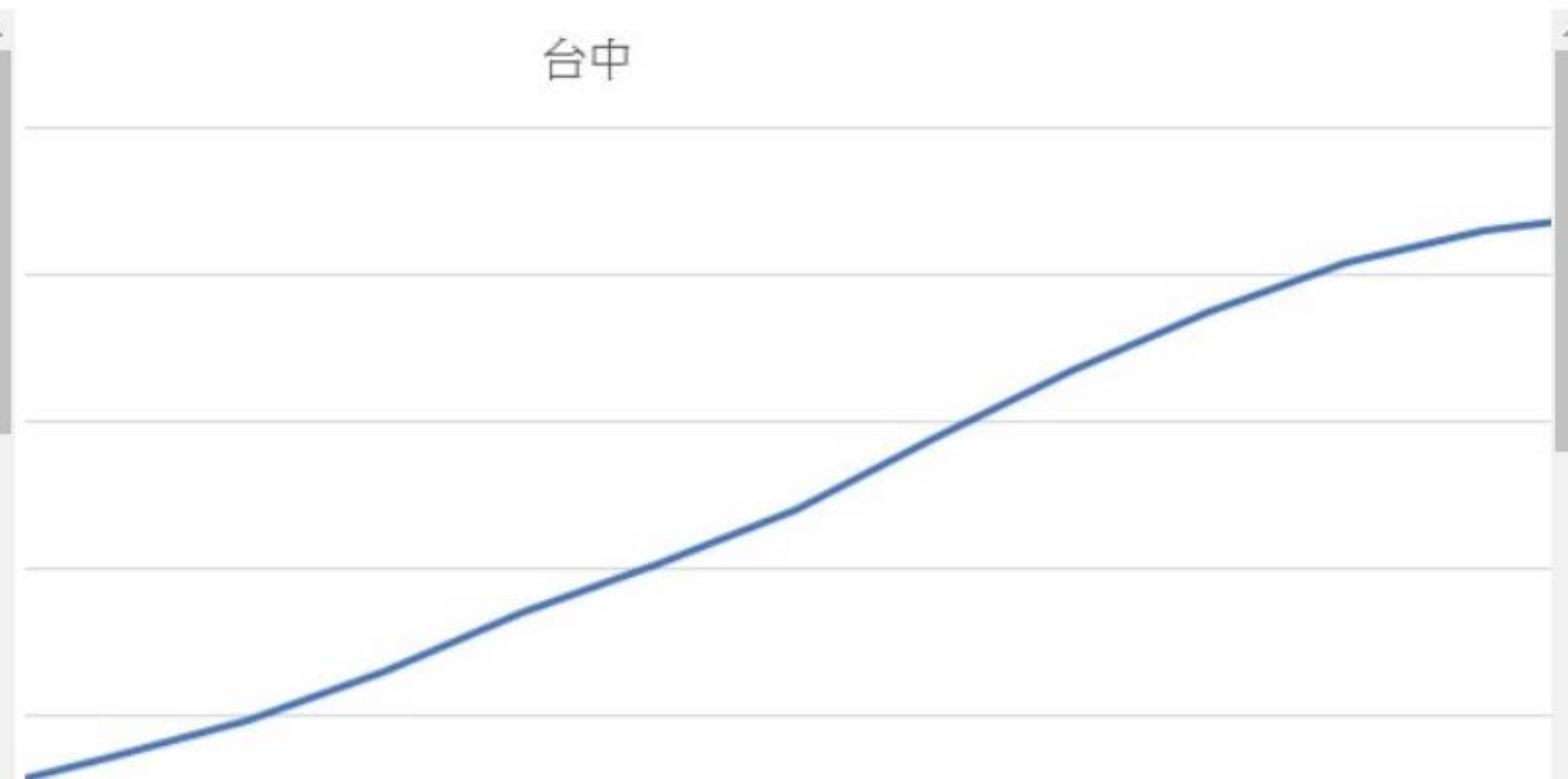
新北

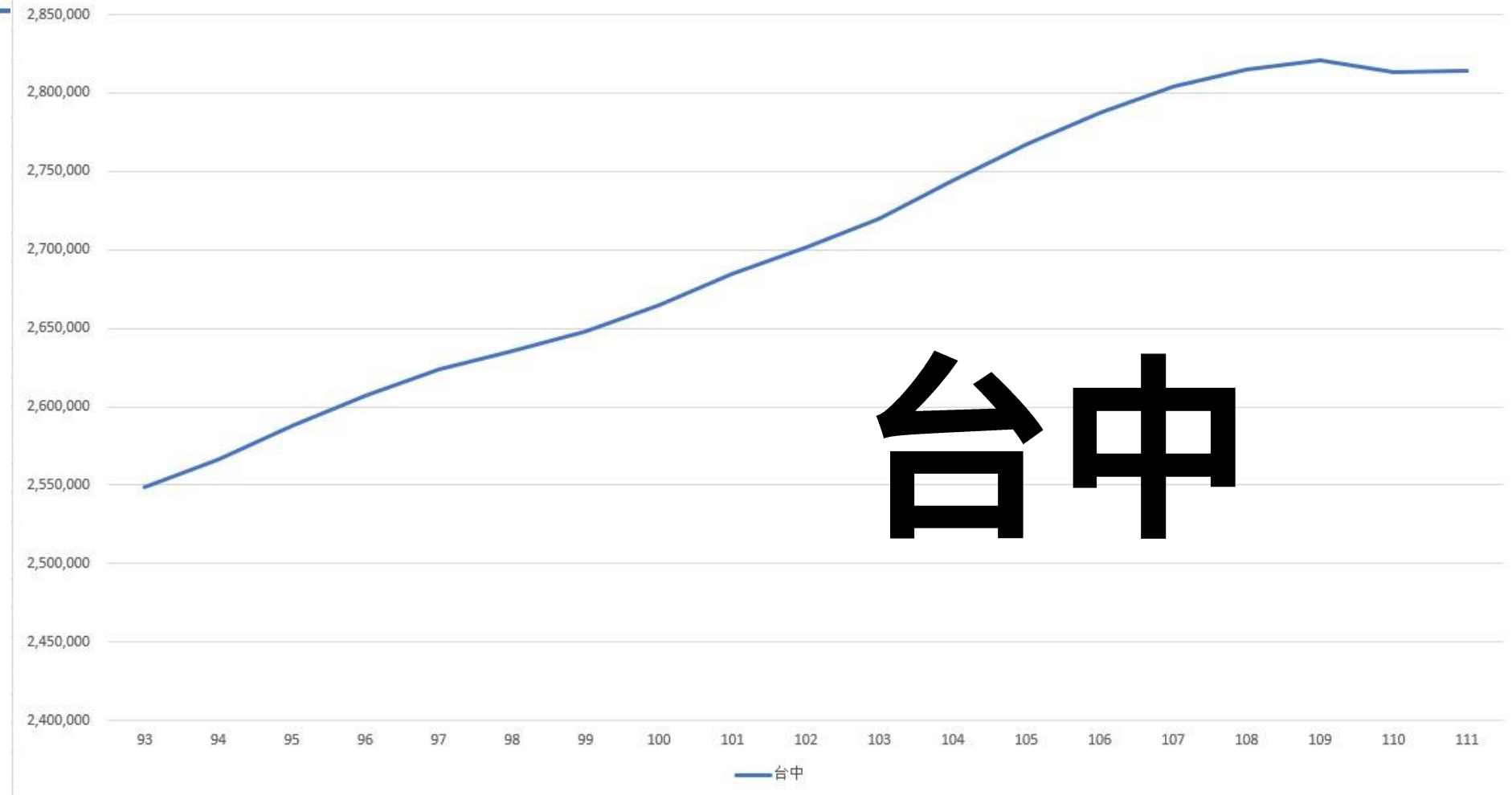
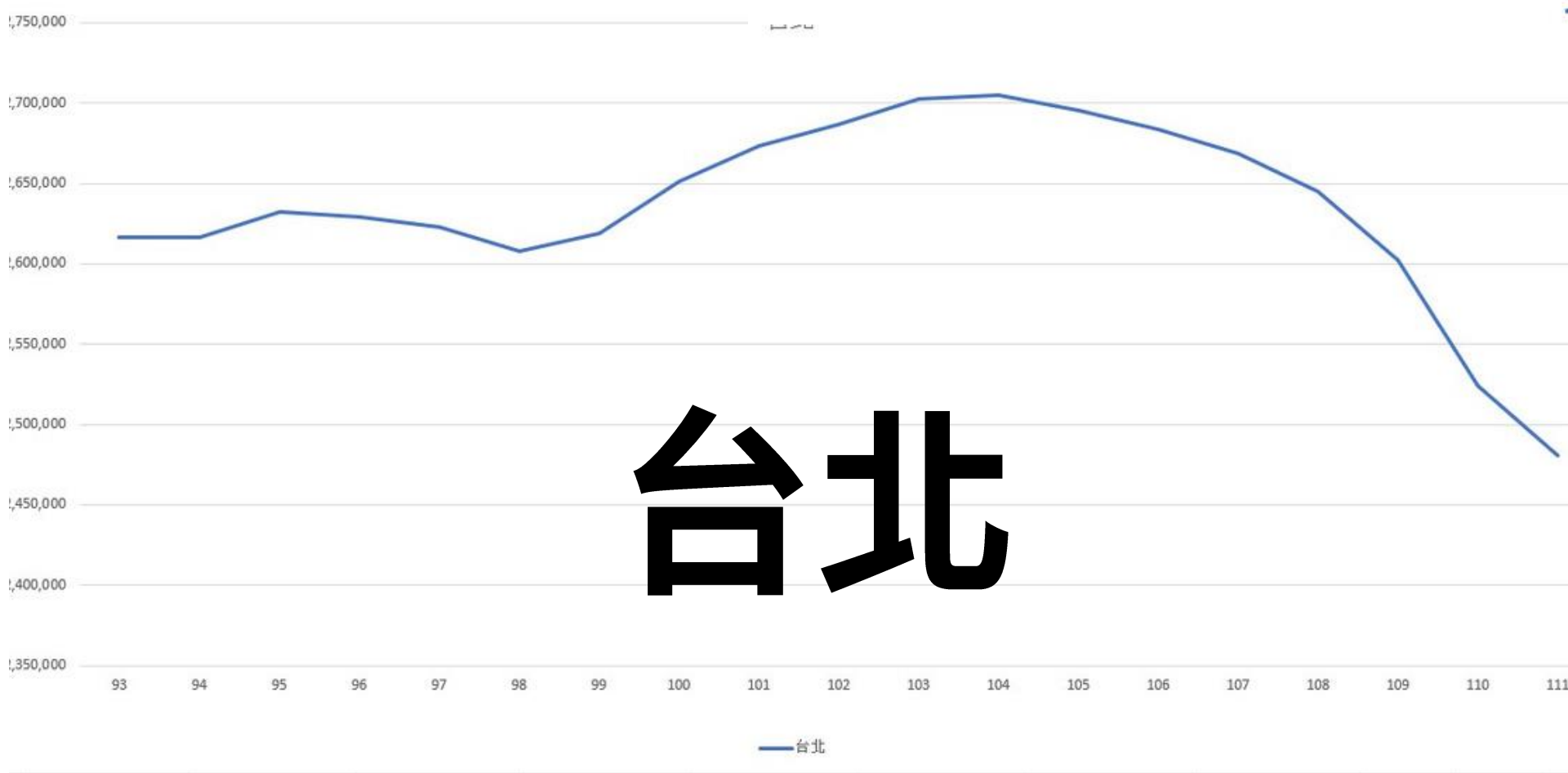
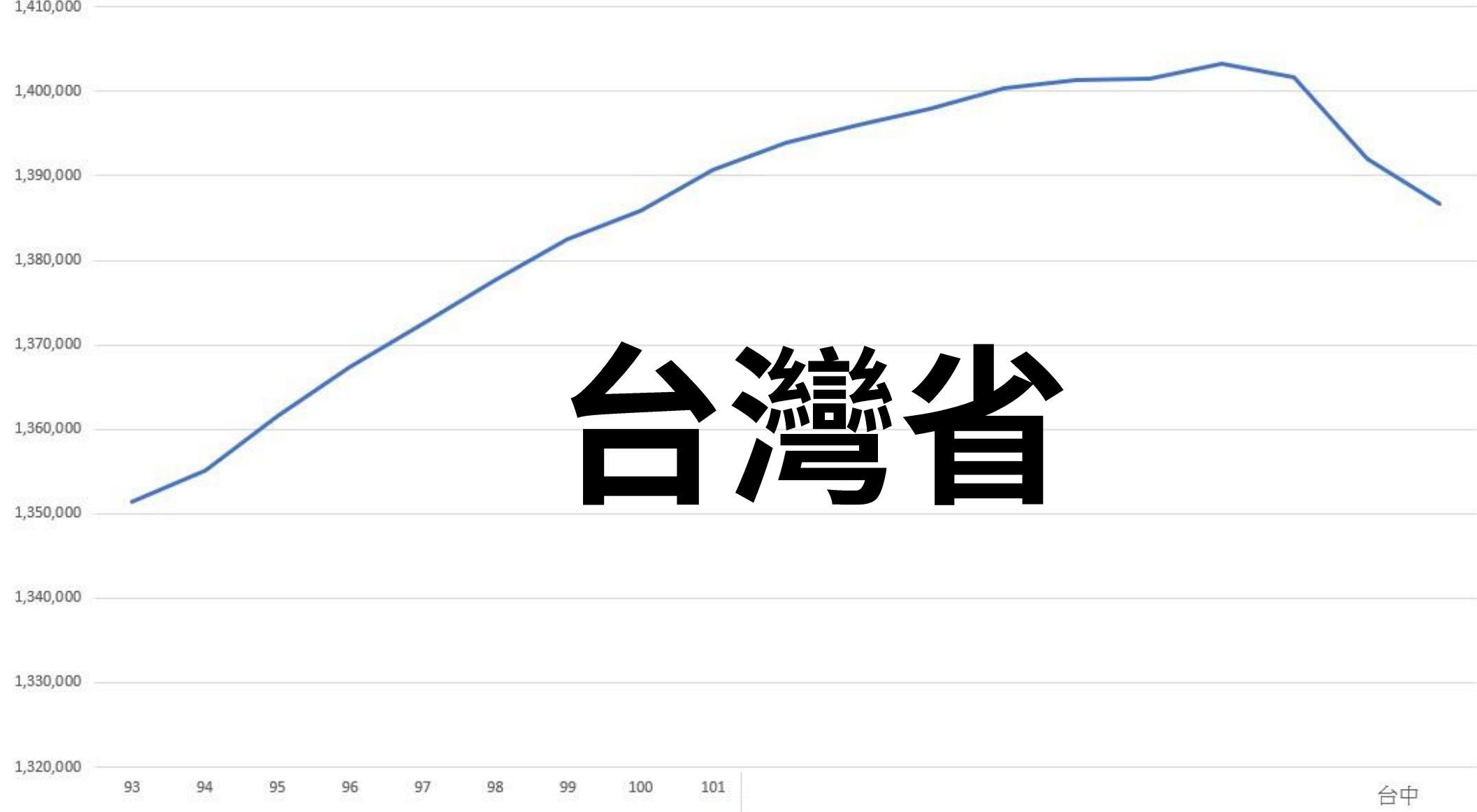


桃園



台中





分工表


陳佑柱
資料處理
網頁美編

張兆頡
HTML
後臺處理

陳奕如
收集資料
做報告





張庭豪
收集資料
做報告

參考資料：<https://www.ris.gov.tw/app/portal/346>



中華民國
內政部戶政司全球資訊網
Dept. of Household Registration, M.O.I.

回首頁 網站導覽 司長信箱 雙語詞彙 常見問答 English 兒童版



Google 技術強化 進階搜尋

熱門搜尋 > 網路申辦服務 身分證掛失 申請歸化國籍

本司簡介 新聞與公告 網路申辦服務 法規與申辦須知 主題資訊 公開資訊

戶政司 >> 主題資訊 >> 人口政策及統計資料 >> 人口統計資料庫 >> 人口統計資料

New eID資訊公開專區 +

人口政策及統計資料 -

人口統計資料庫 -

▶ 人口統計資料庫導覽

▶ 人口統計資料

▶ 人口資料 (GIS)

▶ 未來人口推估

相關人口資料 +

▶ 本部推行人口政策資料

▶ 各項人口網站

▶ 政策提案專區

單身聯誼活動專區

國民身分證專區 +

人口統計資料

請輸入關鍵字 查詢 清除 全部收合

一. 各月人口資料 (括弧內為資料起始年月)

01. 戶籍人口統計速報(9701)	02. 縣市人口性比例及人口密度(9701)
03. 鄉鎮戶數及人口數(9701)	04. 縣市人口按單齡(9701)
05. 縣市人口年齡結構指標(9701)	06. 縣市出生死亡結婚離婚(按登記)(9701)
07. 縣市出生按身分及生母生父原屬國籍(按登記)(9701)	08. 縣市結婚人數按原屬國籍(按登記)(9701)
09. 縣市離婚人數按原屬國籍(按登記)(9701)	10. 縣市戶籍登記統計表(按登記)(9701)
11. 縣市遷入及遷出人數(按登記)(9701)	12. 縣市外裔、外籍與大陸配偶人數(提供97年1月至104年11月) (104年12月起(含) 資料請連結內政部移民署)

THANKS

