

**To-do list helpt  
gebruikers om niks  
te vergeten voor,  
tijdens en na de  
reis.**

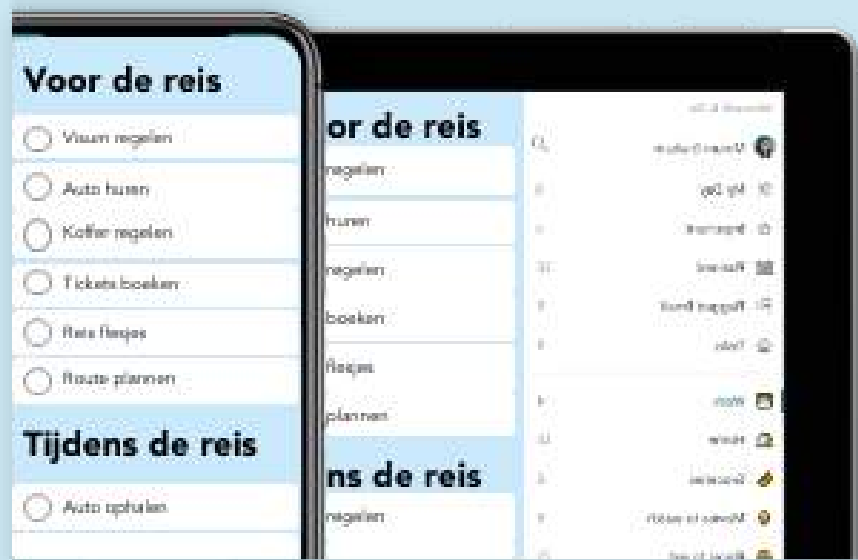
# Inleiding

Voor project web op mijn studie communication & multi-mediadesign aan de Hogeschool van Amsterdam werd mij gevraagd een multi-device interactieve reisapp te ontwikkelen. Het concept van mijn app is een tool te bieden voor reizigers om een to-do list bij te houden zodat zij voor, tijdens en na hun reis niks vergeten. De gebruikers kunnen met de tool plekken opzoeken, bezienswaardigheden bekijken en deze opslaan in hun to-do list. Na afloop kunnen de reizigers reviews plaatsen bij de bezochte plekken.

In dit document beschrijf ik de belangrijkste ontwerpbeslissingen aan de hand van screenshots uit het prototype. Dit document kan samen met het gemaakte prototype bekeken worden.

Link naar prototype: <https://xd.adobe.com/view/832f5769-7731-4a34-8089-fd8d39d00696-d67c/>

**Veel plezier met lezen!**



# Inhoud

Inleiding.....	2
Probleem.....	4
Oplossing.....	4
Zoek de bestemming.....	5
Maak to-do list.....	6
Reis met je to-do list.....	7
Plaats review.....	8
Conclusie .....	9

# Probleem


Iedereen die op reis gaat heeft vaak veel om aan te denken voor vertrek. Dit is niet alleen het inpakken van de koffers en regelen van documenten, maar ook nadenken wat we willen zien op vakantie. Al deze dingen vergen zoekwerk en brengen je vaak op veel verschillende websites. Met pen en papier naast je om alles op te schrijven kan zo een lijst gigantisch oplopen en onoverzichtelijk worden.

Het product moet het de reiziger makkelijker maken om de reis te starten zonder iets te vergeten. Dit geldt voor het meenemen van spullen, regelen van hotels, documenten aanvragen en bijhouden welke bezienswaardigheden bezocht moeten worden. Het is belangrijk dat de gebruiker op elk moment het product kan gebruiken om dit bij te houden en bij te werken.



Bron: Photo by oxana v on Unsplash

# Oplossing



Bron: Mockup photo created by freepik - [www.freepik.com](http://www.freepik.com)

Met mijn concept kan je voor, tijdens en na je reis een to-do list bijhouden. Als gebruiker kan je op de site bestemmingen en bezienswaardigheden bekijken met foto's en reviews van andere bezoekers.

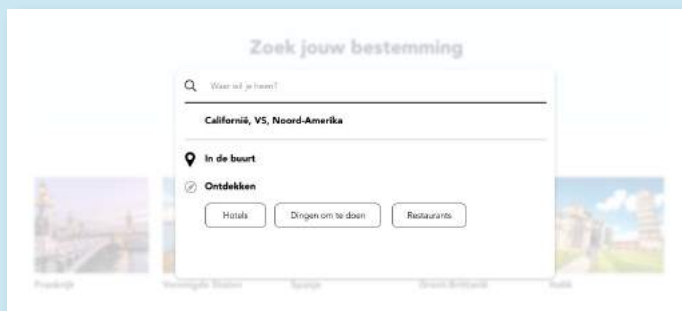
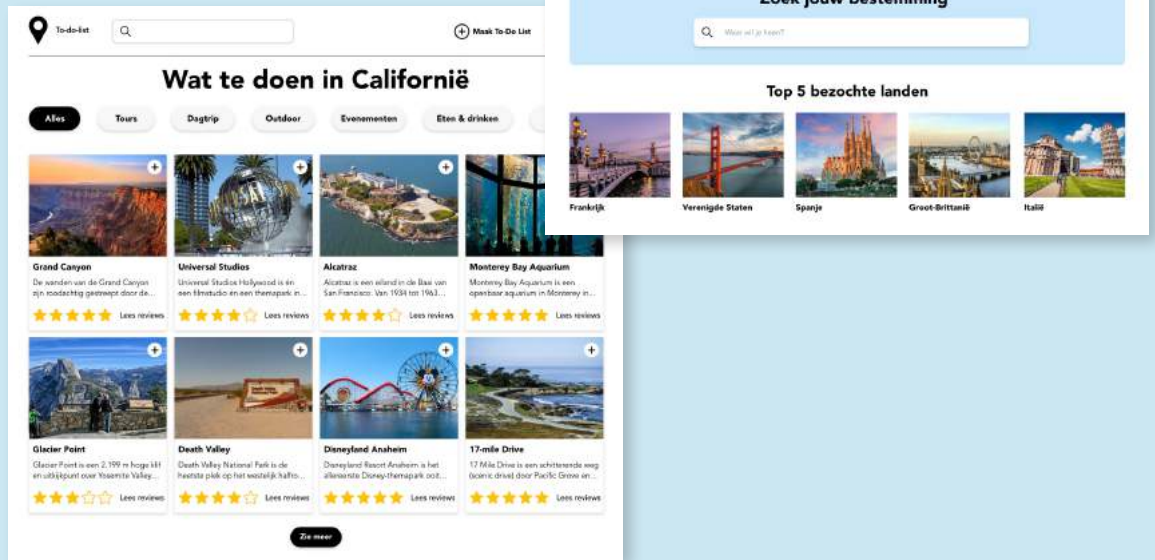
Er kan gefilterd worden op outdoor activiteiten, restaurants, entertainment, tours, etc. Deze plekken/activiteiten kunnen opgeslagen worden en vervolgens op de zelf gemaakte to-do list gezet worden. Een gebruiker kan meerdere to-do lists aanmaken, zelf items toevoegen en titels geven per lijst.

Op deze manier kan je bijhouden wat je moet regelen voor je reis, wat je wilt zien tijdens je reis en wat je erna nog wilt doen. Er kan makkelijk gewisseld worden van device. De to-do list wordt automatisch geüpdatet op elk device. Zo kan je zorgeloos op reis gaan met je to-do list altijd bij de hand.



# Zoek de bestemming

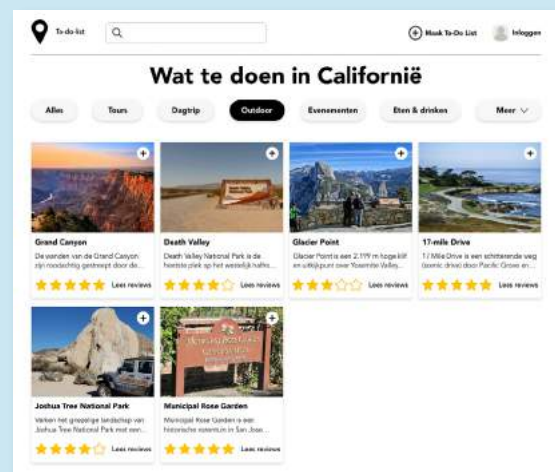
De interface biedt aan om gemakkelijk een bestemming op te zoeken waar de gebruiker van plan is heen te gaan. Door alle mogelijke opties te geven aan de hand van het zoekresultaat kan worden gebrowseerd door verschillende bezienswaardigheden in het land, stad of continent.



Suggesties worden aangegeven tijdens het intypen van je zoekopdracht. De gebruiker wordt geholpen met het vinden van de plek.



Door de filter optie kan specifieker naar bezienswaardigheden worden gezocht. Dit kunnen de beste restaurants zijn, outdoor activiteiten, pretparken of dagtrips.



# Maak to-do list

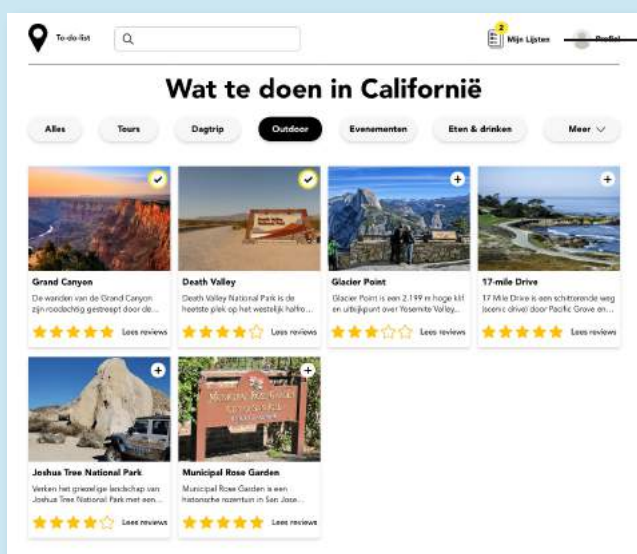
Vanuit het resultaten scherm van de bezienswaardigheden kan de gebruiker een of meerdere bestemmingen meteen opslaan om toe te voegen aan de to-do list.

Met een aantal simpele stappen kan jij jouw to-do list account aanmaken om al je activiteiten op te slaan.

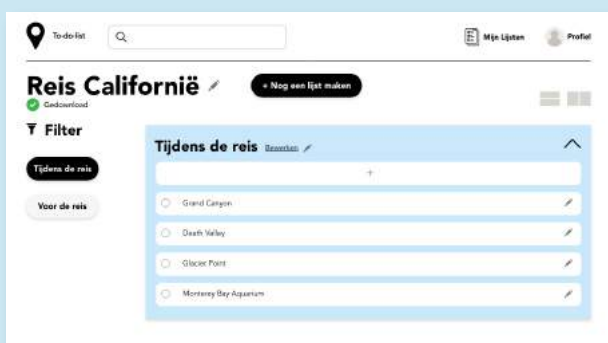
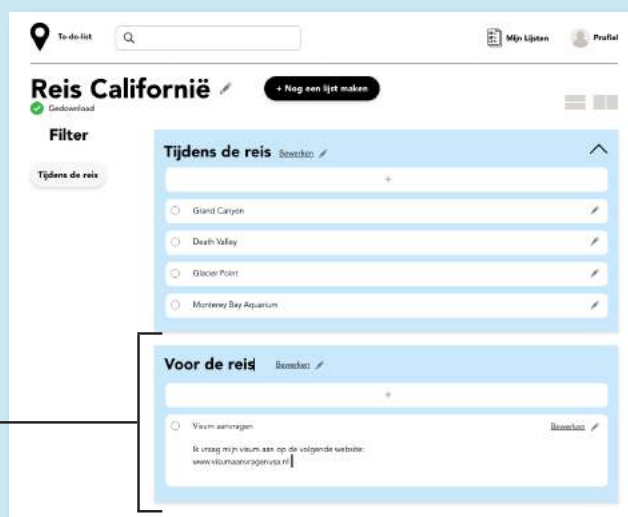


## 2 Mijn Lijsten

Na het opslaan van een bestemming krijg je meteen een notificatie dat er wat nieuws aan je to-do list is toegevoegd.



De gebruiker zal naast alleen bestemmingen ook meer dingen aan zijn to-do list willen toevoegen. Er kan altijd zelf een item aangemaakt worden en hier een notitie aan worden toegevoegd.



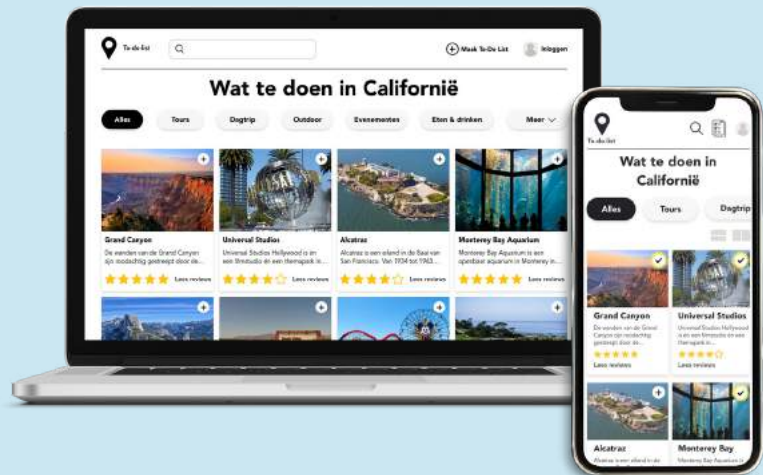
Tijdens de reis

Voor de reis

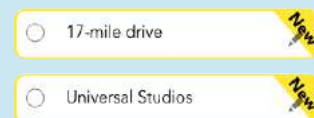
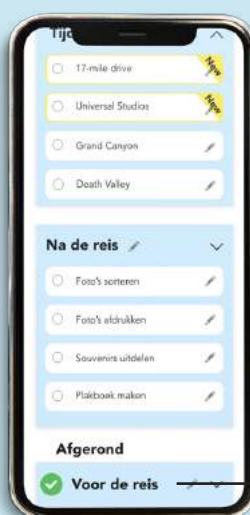
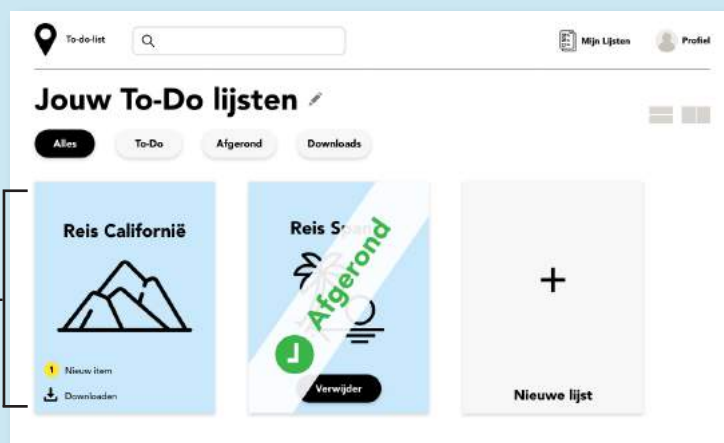
De filter maakt het makkelijk de to-do lists te zien die jij wilt. Op basis van de titels van je lijsten wordt er een filter knop aangemaakt.

# Reis met je to-do list

Doordat het design voor zowel desktop als mobiel is gemaakt kan deze makkelijk worden meegenomen op reis. Door het moderne tijdloze design blijft de app overzichtelijk. De focus ligt op het bijhouden van de to-do list. Daarnaast kan de gebruiker op verschillende devices browsen tussen de bezienswaardigheden en altijd iets toevoegen voor de reis of zelfs tijdens de reis. Alle gemaakte activiteiten worden gesynchroniseerd en onthouden.



De to-do list kan worden gedownload zodat zelfs zonder internet alles kan worden bijgehouden.



Met het toevoegen van een nieuwe plek zie je een notificatie als je vervolgens je to-do list bekijkt.

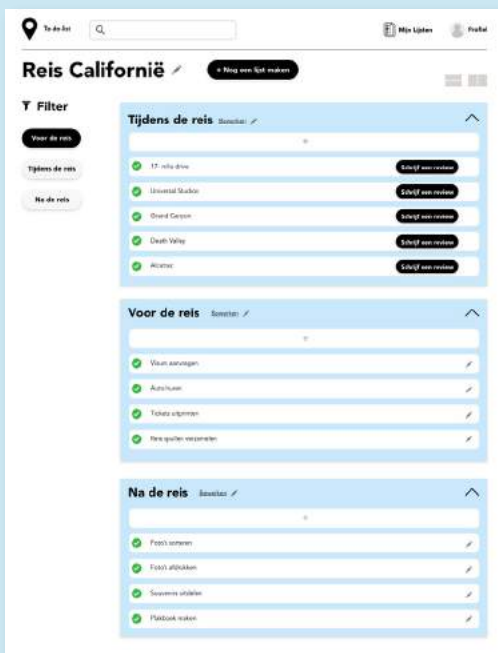
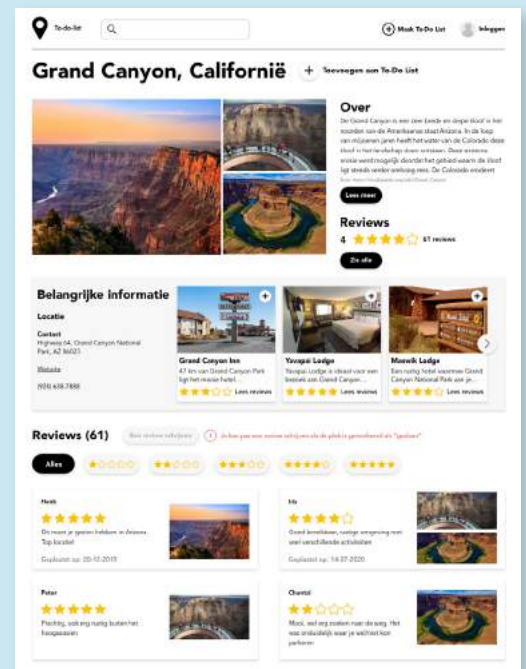


Als een reis is afgerond wordt dit duidelijk weergegeven.

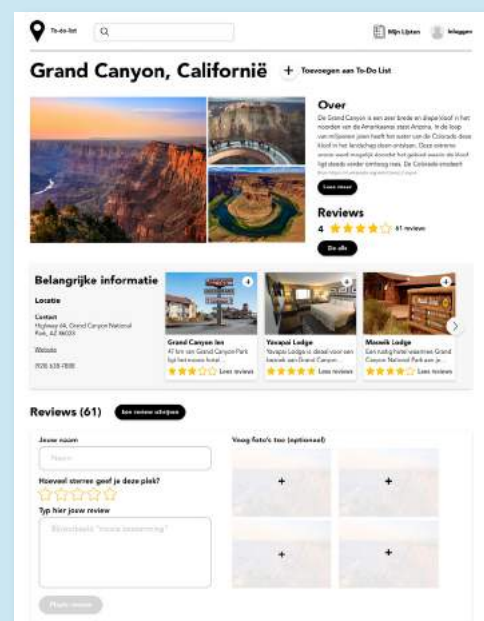
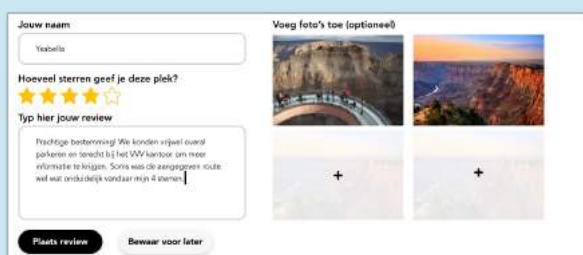
# Plaats review

Om de betrouwbaarheid te behouden kan pas een review worden geplaatst als de bezienswaardigheid is afgevinkt op je to-do list. Vanuit de to-do list kan de review worden geplaatst bij de desbetreffende bezienswaardigheid. Dit kan na de reis worden gedaan. Voor de reis of tijdens de reis kunnen de reviews worden gelezen van bezoekers die de plek al hebben bezocht.

Reviews (61) [Een review schrijven](#) Je kan pas een review schrijven als de plek is gemarkeerd als "gedaan".



Na de reis krijg je achter de bezochte plekken een button waaruit je een review kan plaatsen. Deze review kan je vanuit de to-do list altijd weer terugzien en bewerken.



De plek kan worden beoordeeld met sterren en er kunnen foto's worden toegevoegd.



# Conclusie

## Wat zijn mijn inzichten nu

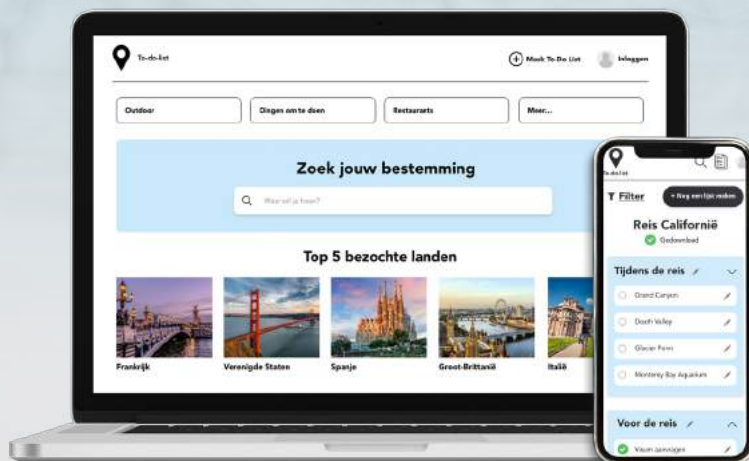
- Het kan de gebruiker makkelijker worden gemaakt op vakantie te gaan en tegelijkertijd niks te vergeten.
- Het voorbereiden van de reis geeft plezier aan de gebruiker.
- De betrouwbaarheid blijft hoog omdat er geen reviews kunnen worden geplaatst als je nog niet bent geweest.
- Door het multi-device gebruik kunnen gebruikers op elk moment de to-do list tool gebruiken.
- Vrijwel alle informatie is in een app te vinden.

## Wat heb ik geleerd

Door onderzoek te doen naar wat een gebruiker mist als deze op reis gaat heb ik geleerd te kijken naar de behoefte van de reiziger. Ook heb ik gereflecteerd op wat ik zelf zou willen als ik op reis ga en wat ik nu mis. Ik ben er achter gekomen hoe ik het beste voor multi-device kan ontwerpen en bruikbare iteratieslagen kon maken. Tijdens het project heb ik grenzen verlegd met het maken het prototype om twee functies uit te werken; het zoeken van bestemmingen en deze opslaan, en het maken van een to-do list.

## Wat doe ik volgende keer anders

Volgende keer zou ik meer micro interactie toevoegen om het prototype nog dynamischer te maken voor de gebruiker. Hier zou ik mij dan meer in verdiepen hoe dit gerealiseerd kan worden.



To-do list app 2020 door Ysabella Vargas Reyes