

포팅 매뉴얼

기본 설정

- FireFox 사용(크롬 사용시 오류 해결 실패)
- 서버 로컬에서 nginx 설치 후 nginx.conf 파일 수정

```
server {  
    listen 80 default_server;  
    listen [::]:80 default_server;  
    server_name i5b104.p.ssafy.io;  
    return 301 https://$server_name$request_uri;
```

```
    index index.html index.htm;
```

```
}  
server {  
    listen 443 ssl;  
    listen [::]:443 ssl;  
    server_name i5b104.p.ssafy.io;
```

```
    ssl_certificate /etc/letsencrypt/live/i5b104.p.ssafy.io/fullchain.pem;  
    ssl_certificate_key /etc/letsencrypt/live/i5b104.p.ssafy.io/privkey.pem;  
  
    root /var/www/html/dist;  
    index index.html;  
  
    location / {  
        try_files $uri $uri/ /index.html;  
    }  
    location /cowdog{  
        proxy_pass <http://localhost:8080/cowdog/>;  
        proxy_redirect off;  
        charset utf-8;  
  
        proxy_set_header X-Real-IP $remote_addr;  
        proxy_set_header X-Forwarded-For $proxy_add_x_forwarded_for;  
        proxy_set_header X-Forwarded-Proto $scheme;  
        proxy_set_header X-NginX-Proxy true;  
    }  
}
```

- WAS: nginx 80번 포트, 443 사용
- OPENVIDU: openvidu 내 .env파일 HTTPS:9090, http:8083, selfsigned 사용

배포 방법

- cowdog_fe내에서 npm run build
- 빌드 후 생기는 dist폴더 aws서버내에 /var/www/html 로 이동
- 이동 후 sudo service nginx start
- cowdog_be 내에서 pom.xml있는 경로에서 mvn package
- target 폴더 생성 후 이동하여 sudo java -jar ~~

특이사항

- dist폴더 내에 index.html <meta http-equiv="Content-Security-Policy" content="upgrade-insecure-requests"> 입력
- nginx.conf 파일 수정 시 데이터 용량 5Mb이상

데이터베이스 접속 정보

- database: ssafy_web_db1
- ID: root
- pwd: Cow&dog12!@

시연 시나리오

1.회원가입 시작

회원 가입

아이디

닉네임

이메일

이메일을 입력하세요 입력하세요

비밀번호

비밀번호를 입력하세요

비밀번호 확인

- 매칭 조건에 필요한 여러 데이터를 입력 받는다.

2.로그인



COW & DOG

kimssafy

••••••••••••••••••••

로그인

비밀번호를 잊으셨나요? [비밀번호 찾기](#)

계정이 없으신가요? [가입하기](#)

메인화면

[매칭](#)[공지사항](#)[게시판](#)[마이페이지](#)[로그아웃](#)

다양한 매칭을 통해 인연을 만나세요

[사용법](#)[지역매칭](#)[랜덤매칭](#)[맞춤매칭](#)

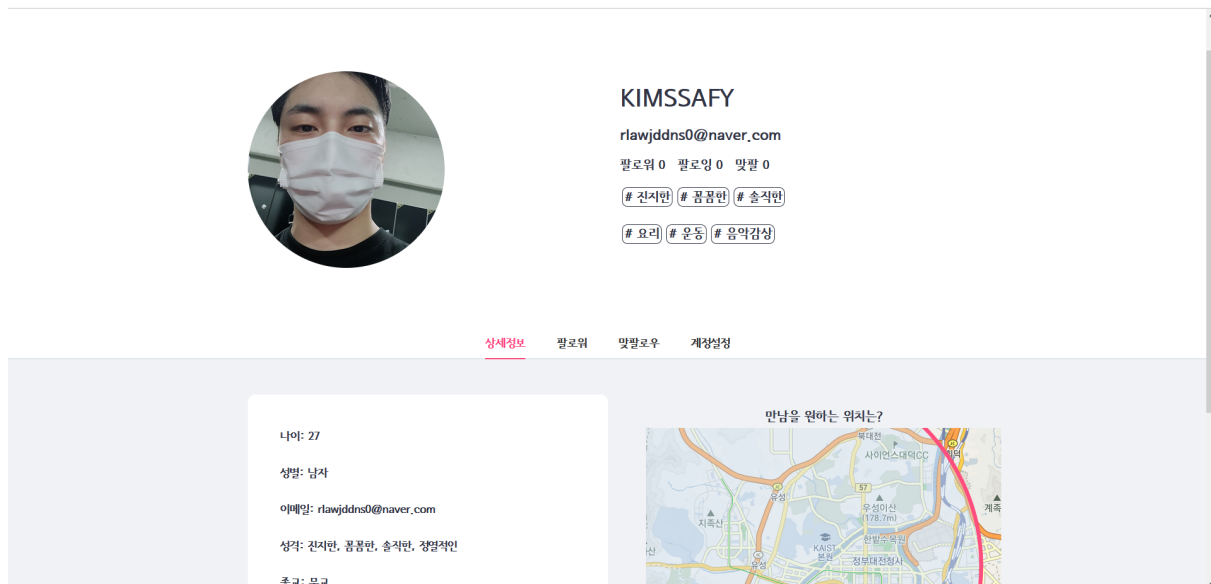
COW & DOG 사용자 가이드

✓ COW & DOG에서는 크게 세 가지 매칭 시스템이 제공됩니다.

1. 지역 매칭: 사용자의 위치 주변에 있는 접속중인 이성을 확인할 수 있습니다.
2. 랜덤 매칭: 남/녀 구분없이 랜덤 매칭됩니다.


- 사용자 가이드 보여주기


마이페이지



- 마이페이지 접속 후 보여주기
- 팔로워 맞팔로우 설명

마이페이지 설명 후 다른 사용자(오웅식)가 나에게 매칭을 건다



매칭
공지사항
게시판
마이페이지
로그아웃



tofان (♂ , 27세)♡

주량: 거의 안마신다
종교: 기독교
성격: 진지한, 재미있는, 차분함
취미: 운동, 영화, 낚시, 게임, 음...
사는곳: 대전 서구

화상챗 요청



admin (♂ , 27세)♡

주량: 거의 안마신다
종교: 기독교
성격: 진지한, 꼼꼼한
취미: 요리, 영화
사는곳: 대전 유성구

화상챗 요청

<
1
>

뒤로 가기

마이페이지 설명 후 게시판 설명으로 넘어가는 상황

- 오웅식에게 온 매칭 요청을 거절한다.

게시판 설명과 공지사항 설명 후 다시 오웅식에게 매칭을 건다

- 오웅식 수락

매칭 화면에서 목소리변조 AorB 게임, 캐치마인드 실시

이 와중에 상대방 사용자가 나를 신고

관리자는 신고 글 확인후 사용자 제재

다시 로그인 했을때 제재 메시지 출력후 시연 종료