

# 文化大學 運動傷害防護系統

## 說明書

# 目錄

一、系統安裝 .....	2 ~ 4
二、進入系統 .....	5 ~ 6
三、新增頁面操作 .....	6 ~ 22
四、紀錄查詢頁面操作 .....	23 ~ 25
五、每月消耗頁面操作 .....	26 ~ 28
六、進貨紀錄頁面操作 .....	28 ~ 32
七、系統設定頁面操作 .....	33 ~ 34

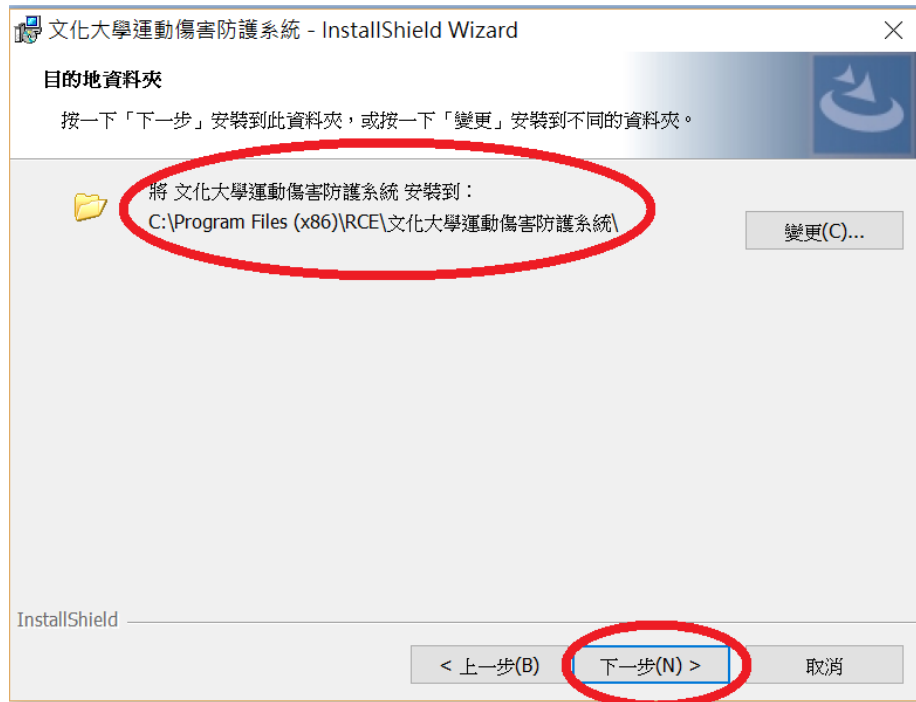
## 壹、系統安裝

點擊**安裝檔**，並依循步驟完成系統安裝。

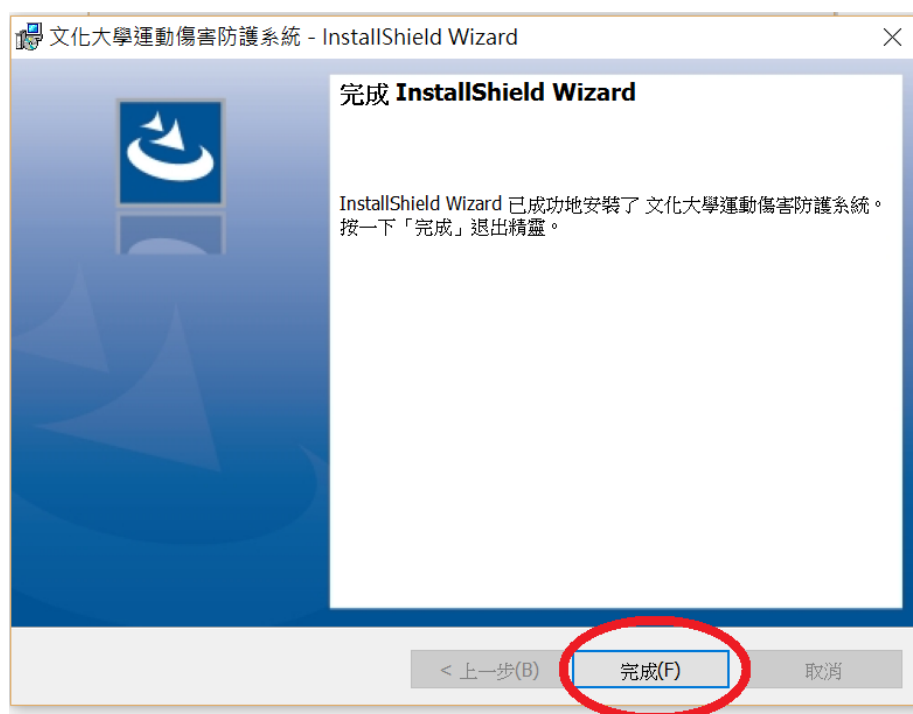


預設安裝路徑，如無更改，待安裝完至此路徑找尋系統。

備註:系統安裝完成後，將自動於桌面建立系統捷徑。



完成安裝。



系統會自動於桌面上建立系統捷徑。



RC-Electronic 永成 電子工業有限公司

## 貳、進入系統

點擊桌面上的系統捷徑即可進入系統。

備註:密碼預設為 123。



系統分為五大頁面

分為新增、紀錄查詢、每月消耗、進貨紀錄和系統設定

文化大學運動傷害防護系統

新增 紀錄查詢 每月消耗 進貨紀錄 系統設定

**人員資料**

隊伍

新增 刪除

人員

新增 刪除

日期 2016/03/28

比賽名稱

備註

**受傷種類**

☐ 扭傷 ☐ 拉傷 ☐ 挫傷 ☐ 脫臼 ☐ 骨折

☐ 預防 ☐ 新傷 ☐ 舊傷

**受傷部位與處置**

新增部位 新增處置 新增處置表單

刪除部位 刪除處置

1.  貼紮 0 - +

冰敷 0 - +

熱敷 0 - +

外傷 0 - +

冷熱交替 0 - +

肌內效貼布 0 - +

**使用耗材**

內膜 ☐

白貼0.5吋 ☐

白貼1吋 ☐

白貼1.5吋 ☐

輕彈1吋 ☐

輕彈2吋 ☐

強彈1吋 ☐

強彈2吋 ☐

強彈3吋 ☐

新增使用耗材類別

刪除使用耗材類別

**當日耗材用量**

內膜: 0 白貼0.5吋: 0 白貼1吋: 0 白貼1.5吋: 0 新增當日耗材用量

輕彈2吋: 0 強彈2吋: 0 強彈3吋: 0 匯出當日耗材用量Excel

新增

參、新增頁面操作

選擇隊伍

備註: 隊伍尚未新增，點選新增。若隊伍已經新增過，點選下拉式選單即可選取隊伍。

文化大學運動傷害防護系統

新增 紀錄查詢 每月消耗 進貨紀錄 系統設定

**人員資料**

隊伍

新增 刪除

人員

新增 刪除

日期 2016/03/28

比賽名稱

備註

**受傷種類**

☐ 扭傷 ☐ 拉傷 ☐ 挫傷 ☐ 脫臼 ☐ 骨折

☐ 預防 ☐ 新傷 ☐ 舊傷

**受傷部位與處置**

新增部位 新增處置 新增處置表單

刪除部位 刪除處置

1.  貼紮 0 - +

冰敷 0 - +

熱敷 0 - +

外傷 0 - +

冷熱交替 0 - +

肌內效貼布 0 - +

**使用耗材**

內膜 ☐

白貼0.5吋 ☐

白貼1吋 ☐

白貼1.5吋 ☐

輕彈1吋 ☐

輕彈2吋 ☐

強彈1吋 ☐

強彈2吋 ☐

強彈3吋 ☐

新增使用耗材類別

刪除使用耗材類別

**當日耗材用量**

內膜: 0 白貼0.5吋: 0 白貼1吋: 0 白貼1.5吋: 0 新增當日耗材用量

輕彈2吋: 0 強彈2吋: 0 強彈3吋: 0 匯出當日耗材用量Excel

新增

隊伍新增過後，即可點選下拉式選單，選取隊伍。



文化大學運動傷害防護系統

新增 紀錄查詢 每月消耗 進貨紀錄 系統設定

人員資料

隊伍 隊伍一

新增 刪除

人員

新增 刪除

日期

2016/03/28

比賽名稱

備註

受傷種類

☐ 扭傷 ☐ 拉傷 ☐ 挫傷 ☐ 脫臼 ☐ 骨折

☐ 預防 ☐ 新傷 ☐ 舊傷

受傷部位與處置

新增部位 新增處置 新增處置表單

刪除部位 刪除處置

1. 貼紮 0 - +

冰敷 0 - +

熱敷 0 - +

外傷 0 - +

冷熱交替 0 - +

肌內效貼布 0 - +

使用耗材

內膜 ☐

白貼0.5吋 ☐

白貼1吋 ☐

白貼1.5吋 ☐

輕彈1吋 ☐

輕彈2吋 ☐

強彈1吋 ☐

強彈2吋 ☐

強彈3吋 ☐

新增使用耗材類別

刪除使用耗材類別

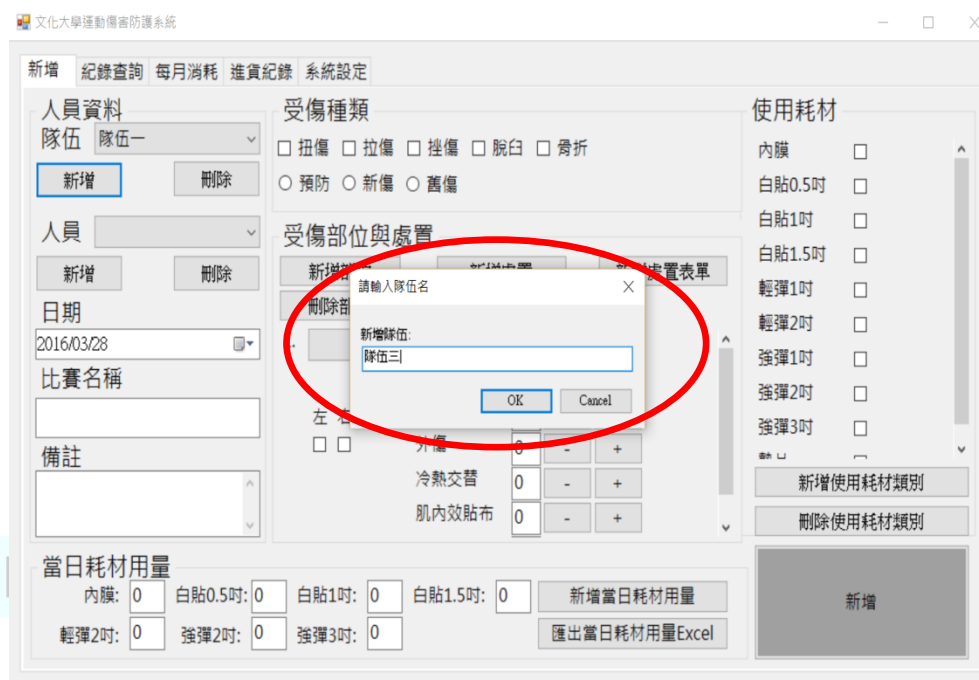
新增

當日耗材用量

內膜 0 白貼0.5吋 0 白貼1吋 0 白貼1.5吋 0 新增當日耗材用量

輕彈2吋 0 強彈2吋 0 強彈3吋 0 匯出當日耗材用量Excel

若隊伍尚未新增，可點選新增。



文化大學運動傷害防護系統

新增 紀錄查詢 每月消耗 進貨紀錄 系統設定

人員資料

隊伍 隊伍一

新增 刪除

人員

新增 刪除

日期

2016/03/28

比賽名稱

備註

受傷種類

☐ 扭傷 ☐ 拉傷 ☐ 挫傷 ☐ 脫臼 ☐ 骨折

☐ 預防 ☐ 新傷 ☐ 舊傷

受傷部位與處置

新增部位 新增處置 新增處置表單

刪除部位 刪除處置

請輸入隊伍名

新增隊伍: 隊伍三

OK Cancel

使用耗材

內膜 ☐

白貼0.5吋 ☐

白貼1吋 ☐

白貼1.5吋 ☐

輕彈1吋 ☐

輕彈2吋 ☐

強彈1吋 ☐

強彈2吋 ☐

強彈3吋 ☐

新增使用耗材類別

刪除使用耗材類別

新增

當日耗材用量

內膜 0 白貼0.5吋 0 白貼1吋 0 白貼1.5吋 0 新增當日耗材用量

輕彈2吋 0 強彈2吋 0 強彈3吋 0 匯出當日耗材用量Excel



## 選擇隊員

備註：隊員尚未新增，點選新增。隊員已新增過，點選下拉式選單，選取隊伍。

**注意：隊員將附屬於其隊伍，該隊伍未被選取時，該隊伍之隊員將不顯示。**

文化大學運動傷害防護系統

新增 紀錄查詢 每月消耗 進貨紀錄 系統設定

人員資料  
隊伍 隊伍一  
新增 刪除

人員 新增 刪除

日期 2016/03/28  
比賽名稱  
備註

受傷種類  
☐ 扭傷 ☐ 拉傷 ☐ 挫傷 ☐ 脫臼 ☐ 骨折  
☐ 預防 ☐ 新傷 ☐ 舊傷

受傷部位與處置  
新增部位 新增處置 新增處置表單  
刪除部位 刪除處置

1. 貼紮 0 - +  
冰敷 0 - +  
熱敷 0 - +  
外傷 0 - +  
冷熱交替 0 - +  
肌內效貼布 0 - +

使用耗材  
內膜 ☐  
白貼0.5吋 ☐  
白貼1吋 ☐  
白貼1.5吋 ☐  
輕彈1吋 ☐  
輕彈2吋 ☐  
強彈1吋 ☐  
強彈2吋 ☐  
強彈3吋 ☐  
新增使用耗材類別  
刪除使用耗材類別  
新增

當日耗材用量  
內膜: 0 白貼0.5吋: 0 白貼1吋: 0 白貼1.5吋: 0 新增當日耗材用量  
輕彈2吋: 0 強彈2吋: 0 強彈3吋: 0 匯出當日耗材用量Excel

若隊員已經新增，即可點選下拉式選單，選取隊伍。

文化大學運動傷害防護系統

新增 紀錄查詢 每月消耗 進貨紀錄 系統設定

人員資料  
隊伍 隊伍1  
新增 刪除

人員 隊伍1\_隊員1 隊伍1\_隊員1 隊伍1\_隊員2 新增 刪除

日期 2016/03/28  
比賽名稱  
備註

受傷種類  
☐ 扭傷 ☐ 拉傷 ☐ 挫傷 ☐ 脫臼 ☐ 骨折  
☐ 預防 ☐ 新傷 ☐ 舊傷

受傷部位與處置  
新增部位 新增處置 新增處置表單  
刪除部位 刪除處置

1. 貼紮 0 - +  
冰敷 0 - +  
熱敷 0 - +  
外傷 0 - +  
冷熱交替 0 - +  
肌內效貼布 0 - +

使用耗材  
內膜 ☐  
白貼0.5吋 ☐  
白貼1吋 ☐  
白貼1.5吋 ☐  
輕彈1吋 ☐  
輕彈2吋 ☐  
強彈1吋 ☐  
強彈2吋 ☐  
強彈3吋 ☐  
新增使用耗材類別  
刪除使用耗材類別  
新增

當日耗材用量  
內膜: 0 白貼0.5吋: 0 白貼1吋: 0 白貼1.5吋: 0 新增當日耗材用量  
輕彈2吋: 0 強彈2吋: 0 強彈3吋: 0 匯出當日耗材用量Excel

隊員尚未新增，點選**新增**。

文化大學運動傷害防護系統

新增 紀錄查詢 每月消耗 進貨紀錄 系統設定

人員資料

隊伍 隊伍1

新增 刪除

人員 隊伍1\_隊員1

新增 刪除

日期 2016/03/28

比賽名稱

備註

受傷種類

☐ 扭傷 ☐ 拉傷 ☐ 挫傷 ☐ 脫臼 ☐ 骨折

☐ 預防 ☐ 新傷 ☐ 舊傷

受傷部位與處置

新增部位 刪除部位

請輸入人員名

新增人員: 隊伍1\_隊員3

OK Cancel

貼紮 0 - +

冰敷 0 - +

熱敷 0 - +

外傷 0 - +

冷熱交替 0 - +

肌內效貼布 0 - +

使用耗材

內膜 ☐

白貼0.5吋 ☐

白貼1吋 ☐

白貼1.5吋 ☐

輕彈1吋 ☐

輕彈2吋 ☐

強彈1吋 ☐

強彈2吋 ☐

強彈3吋 ☐

新增使用耗材類別

刪除使用耗材類別

新增

當日耗材用量

內膜: 0 白貼0.5吋: 0 白貼1吋: 0 白貼1.5吋: 0 新增當日耗材用量

輕彈2吋: 0 強彈2吋: 0 強彈3吋: 0 匯出當日耗材用量Excel

選擇**日期**

文化大學運動傷害防護系統

新增 紀錄查詢 每月消耗 進貨紀錄 系統設定

人員資料

隊伍 隊伍1

新增 刪除

人員 隊伍1\_隊員1

新增 刪除

日期 2016/03/28

比賽名稱

備註

受傷種類

☐ 扭傷 ☐ 拉傷 ☐ 挫傷 ☐ 脫臼 ☐ 骨折

☐ 預防 ☐ 新傷 ☐ 舊傷

受傷部位與處置

新增部位 新增處置 新增處置表單

刪除部位 刪除處置

貼紮 0 - +

冰敷 0 - +

熱敷 0 - +

外傷 0 - +

冷熱交替 0 - +

肌內效貼布 0 - +

使用耗材

內膜 ☐

白貼0.5吋 ☐

白貼1吋 ☐

白貼1.5吋 ☐

輕彈1吋 ☐

輕彈2吋 ☐

強彈1吋 ☐

強彈2吋 ☐

強彈3吋 ☐

新增使用耗材類別

刪除使用耗材類別

新增

當日耗材用量

內膜: 0 白貼0.5吋: 0 白貼1吋: 0 白貼1.5吋: 0 新增當日耗材用量

輕彈2吋: 0 強彈2吋: 0 強彈3吋: 0 匯出當日耗材用量Excel

填寫比賽名稱(選填)

文化大學運動傷害防護系統

新增 紀錄查詢 每月消耗 進貨紀錄 系統設定

人員資料  
隊伍 隊伍1  
新增 刪除  
人員 隊伍1\_隊員1  
新增 刪除  
日期 2016/03/28  
比賽名稱  
備註

受傷種類  
☐ 扭傷 ☐ 拉傷 ☐ 挫傷 ☐ 脫臼 ☐ 骨折  
☐ 預防 ☐ 新傷 ☐ 舊傷

受傷部位與處置  
新增部位 新增處置 新增處置表單  
刪除部位 刪除處置

1.	貼紮	0	-	+
	冰敷	0	-	+
	熱敷	0	-	+
左 右	外傷	0	-	+
<input type="checkbox"/> <input type="checkbox"/>	冷熱交替	0	-	+
	肌內效貼布	0	-	+

使用耗材  
內膜 ☐  
白貼0.5吋 ☐  
白貼1吋 ☐  
白貼1.5吋 ☐  
輕彈1吋 ☐  
輕彈2吋 ☐  
強彈1吋 ☐  
強彈2吋 ☐  
強彈3吋 ☐  
新增使用耗材類別  
刪除使用耗材類別

當日耗材用量  
內膜: 0 白貼0.5吋: 0 白貼1吋: 0 白貼1.5吋: 0 新增當日耗材用量  
輕彈2吋: 0 強彈2吋: 0 強彈3吋: 0 匯出當日耗材用量Excel

新增

選取受傷種類(選填)

分類:1. 扭傷、拉傷、挫傷、脫臼和骨折可複選。

2. 預防、新傷和舊傷為單選。

## 選取受傷部位與處置(選填)

文化大學運動傷害防護系統

新增 紀錄查詢 每月消耗 進貨紀錄 系統設定

**人員資料**  
 隊伍 隊伍1  
 新增 刪除  
 人員 隊伍1\_隊員1  
 新增 刪除  
 日期 2016/03/28  
 比賽名稱  
 備註

**受傷種類**  
☐ 扭傷 ☐ 拉傷 ☐ 挫傷 ☐ 脫臼 ☐ 骨折  
☐ 預防 ☐ 新傷 ☐ 舊傷

**受傷部位與處置**  
 新增部位 新增處置 新增處置表單  
 刪除部位 刪除處置  
 1. 貼紮 0 - +  
 冰敷 0 - +  
 熱敷 0 - +  
 外傷 0 - +  
 冷熱交替 0 - +  
 肌內效貼布 0 - +  
 左 右  
☐ ☐

**使用耗材**  
 內膜 ☐  
 白貼0.5吋 ☐  
 白貼1吋 ☐  
 白貼1.5吋 ☐  
 輕彈1吋 ☐  
 輕彈2吋 ☐  
 強彈1吋 ☐  
 強彈2吋 ☐  
 強彈3吋 ☐  
 新增使用耗材類別  
 刪除使用耗材類別  
 新增

**當日耗材用量**  
 內膜: 0 白貼0.5吋: 0 白貼1吋: 0 白貼1.5吋: 0 新增當日耗材用量  
 輕彈2吋: 0 強彈2吋: 0 強彈3吋: 0 匯出當日耗材用量Excel

## 選取受傷部位

文化大學運動傷害防護系統

新增 紀錄查詢 每月消耗 進貨紀錄 系統設定

**人員資料**  
 隊伍 隊伍1  
 新增 刪除  
 人員 隊伍1\_隊員1  
 新增 刪除  
 日期 2016/03/28  
 比賽名稱  
 備註

**受傷種類**  
☐ 扭傷 ☐ 拉傷 ☐ 挫傷 ☐ 脫臼 ☐ 骨折  
☐ 預防 ☐ 新傷 ☐ 舊傷

**受傷部位與處置**  
 新增部位 新增處置 新增處置表單  
 刪除部位 刪除處置  
 1. 貼紮 0 - +  
 冰敷 0 - +  
 熱敷 0 - +  
 外傷 0 - +  
 冷熱交替 0 - +  
 肌內效貼布 0 - +  
 左 右  
☐ ☐

**使用耗材**  
 內膜 ☐  
 白貼0.5吋 ☐  
 白貼1吋 ☐  
 白貼1.5吋 ☐  
 輕彈1吋 ☐  
 輕彈2吋 ☐  
 強彈1吋 ☐  
 強彈2吋 ☐  
 強彈3吋 ☐  
 新增使用耗材類別  
 刪除使用耗材類別  
 新增

**當日耗材用量**  
 內膜: 0 白貼0.5吋: 0 白貼1吋: 0 白貼1.5吋: 0 新增當日耗材用量  
 輕彈2吋: 0 強彈2吋: 0 強彈3吋: 0 匯出當日耗材用量Excel

## 選取傷側

文化大學運動傷害防護系統

新增 紀錄查詢 每月消耗 進貨紀錄 系統設定

**人員資料**

隊伍 隊伍1

新增 刪除

人員 隊伍1\_隊員1

新增 刪除

日期 2016/03/28

比賽名稱

備註

**受傷種類**

☐ 扭傷 ☐ 拉傷 ☐ 挫傷 ☐ 脫臼 ☐ 骨折

☐ 預防 ☐ 新傷 ☐ 舊傷

**受傷部位與處置**

新增部位 新增處置 新增處置表單

刪除部位 刪除處置

1. 貼紮 0 - +

冰敷 0 - +

熱敷 0 - +

外傷 0 - +

冷熱交替 0 - +

肌內效貼布 0 - +

左 右

☐ ☐

**使用耗材**

內膜 ☐

白貼0.5吋 ☐

白貼1吋 ☐

白貼1.5吋 ☐

輕彈1吋 ☐

輕彈2吋 ☐

強彈1吋 ☐

強彈2吋 ☐

強彈3吋 ☐

新增使用耗材類別

刪除使用耗材類別

新增

**當日耗材用量**

內膜: 0 白貼0.5吋: 0 白貼1吋: 0 白貼1.5吋: 0 新增當日耗材用量

輕彈2吋: 0 強彈2吋: 0 強彈3吋: 0 匯出當日耗材用量Excel



## 選取處置

點擊「+」，該處置數量加一。

點擊「-」，該處置數量減一。(數量最少為 0)

文化大學運動傷害防護系統

新增

紀錄查詢

每月消耗

進貨紀錄

系統設定

人員資料

隊伍

隊伍1

新增

刪除

人員

隊伍1\_隊員1

新增

刪除

日期

2016/03/28

比賽名稱

備註

受傷種類

☐ 扭傷
☐ 拉傷
☐ 挫傷
☐ 脫臼
☐ 骨折

☐ 預防
☐ 新傷
☐ 舊傷

受傷部位與處置

新增部位

新增處置

新增處置表單

刪除部位

刪除處置

1.		貼紮	0	-	+
		冰敷	0	-	+
		熱敷	0	-	+
		外傷	0	-	+
		冷熱交替	0	-	+
		肌內效貼布	0	-	+

使用耗材

內膜

白貼0.5吋

白貼1吋

白貼1.5吋

輕彈1吋

輕彈2吋

強彈1吋

強彈2吋

強彈3吋

新增使用耗材類別

刪除使用耗材類別

新增

當日耗材用量

內膜

0

白貼0.5吋

0

白貼1吋

0

白貼1.5吋

0

新增當日耗材用量

輕彈2吋

0

強彈2吋

0

強彈3吋

0

匯出當日耗材用量Excel

點選**新增部位**，新增受傷部位。

文化大學運動傷害防護系統

新增

紀錄查詢

每月消耗

進貨紀錄

系統設定

人員資料

隊伍

隊伍1

新增

刪除

人員

隊伍1\_隊員1

新增

刪除

日期

2016/03/28

比賽名稱

備註

受傷種類

☐ 扭傷
☐ 拉傷
☐ 挫傷
☐ 脫臼
☐ 骨折

☐ 預防
☐ 新傷
☐ 舊傷

受傷部位與處置

新增部位

刪除部位

新增處置

刪除處置

新增處置表單

1.		貼紮	0	-	+
		冰敷	0	-	+
		熱敷	0	-	+
	左	外傷	0	-	+
	右	冷熱交替	0	-	+
	<input type="checkbox"/>	肌內效貼布	0	-	+

使用耗材

內膜

白貼0.5吋

白貼1吋

白貼1.5吋

輕彈1吋

輕彈2吋

強彈1吋

強彈2吋

強彈3吋

新增使用耗材類別

刪除使用耗材類別

新增

當日耗材用量

內膜

0

白貼0.5吋

0

白貼1吋

0

白貼1.5吋

0

新增當日耗材用量

輕彈2吋

0

強彈2吋

0

強彈3吋

0

匯出當日耗材用量Excel

點選**刪除部位**，刪除受傷部位。

文化大學運動傷害防護系統

新增 紀錄查詢 每月消耗 進貨紀錄 系統設定

**人員資料**  
隊伍 隊伍1  
新增 刪除  
人員 隊伍1\_隊員1  
新增 刪除  
日期 2016/03/28  
比賽名稱  
備註

**受傷種類**  
☐ 扭傷 ☐ 拉傷 ☐ 挫傷 ☐ 脫臼 ☐ 骨折  
☐ 預防 ☐ 新傷 ☐ 舊傷

**受傷部位與處置**  
新增部位 新增處置 新增處置表單  
刪除部位 刪除處置

1. 貼紮 0 - +  
冰敷 0 - +  
熱敷 0 - +  
外傷 0 - +  
冷熱交替 0 - +  
肌內效貼布 0 - +

**使用耗材**  
內膜 ☐  
白貼0.5吋 ☐  
白貼1吋 ☐  
白貼1.5吋 ☐  
輕彈1吋 ☐  
輕彈2吋 ☐  
強彈1吋 ☐  
強彈2吋 ☐  
強彈3吋 ☐  
新增使用耗材類別  
刪除使用耗材類別  
新增

**當日耗材用量**  
內膜: 0 白貼0.5吋: 0 白貼1吋: 0 白貼1.5吋: 0 新增當日耗材用量  
輕彈2吋: 0 強彈2吋: 0 強彈3吋: 0 匯出當日耗材用量Excel

點選**新增處置**，新增處置。

文化大學運動傷害防護系統

新增 紀錄查詢 每月消耗 進貨紀錄 系統設定

**人員資料**  
隊伍 隊伍1  
新增 刪除  
人員 隊伍1\_隊員1  
新增 刪除  
日期 2016/03/28  
比賽名稱  
備註

**受傷種類**  
☐ 扭傷 ☐ 拉傷 ☐ 挫傷 ☐ 脫臼 ☐ 骨折  
☐ 預防 ☐ 新傷 ☐ 舊傷

**受傷部位與處置**  
新增部位 新增處置 新增處置表單  
刪除部位 刪除處置

1. 貼紮 0 - +  
冰敷 0 - +  
熱敷 0 - +  
外傷 0 - +  
冷熱交替 0 - +  
肌內效貼布 0 - +

**使用耗材**  
內膜 ☐  
白貼0.5吋 ☐  
白貼1吋 ☐  
白貼1.5吋 ☐  
輕彈1吋 ☐  
輕彈2吋 ☐  
強彈1吋 ☐  
強彈2吋 ☐  
強彈3吋 ☐  
新增使用耗材類別  
刪除使用耗材類別  
新增

**當日耗材用量**  
內膜: 0 白貼0.5吋: 0 白貼1吋: 0 白貼1.5吋: 0 新增當日耗材用量  
輕彈2吋: 0 強彈2吋: 0 強彈3吋: 0 匯出當日耗材用量Excel



點選**刪除處置**，刪除處置。

文化大學運動傷害防護系統

新增 紀錄查詢 每月消耗 進貨紀錄 系統設定

人員資料  
隊伍 隊伍1  
新增 刪除  
人員 隊伍1\_隊員1  
新增 刪除  
日期 2016/03/28  
比賽名稱  
備註

受傷種類  
☐ 扭傷 ☐ 拉傷 ☐ 挫傷 ☐ 脫臼 ☐ 骨折  
☐ 預防 ☐ 新傷 ☐ 舊傷

受傷部位與處置  
新增部位 新增處置 新增處置表單  
刪除部位 刪除處置  
1. 貼紮 0 - +  
冰敷 0 - +  
熱敷 0 - +  
外傷 0 - +  
冷熱交替 0 - +  
肌內效貼布 0 - +

使用耗材  
內膜 ☐  
白貼0.5吋 ☐  
白貼1吋 ☐  
白貼1.5吋 ☐  
輕彈1吋 ☐  
輕彈2吋 ☐  
強彈1吋 ☐  
強彈2吋 ☐  
強彈3吋 ☐  
新增使用耗材類別  
刪除使用耗材類別  
新增

當日耗材用量  
內膜: 0 白貼0.5吋: 0 白貼1吋: 0 白貼1.5吋: 0 新增當日耗材用量  
輕彈2吋: 0 強彈2吋: 0 強彈3吋: 0 匯出當日耗材用量Excel

點選**新增處置表單**，新增處置表單。

文化大學運動傷害防護系統

新增 紀錄查詢 每月消耗 進貨紀錄 系統設定

人員資料  
隊伍 隊伍1  
新增 刪除  
人員 隊伍1\_隊員1  
新增 刪除  
日期 2016/03/28  
比賽名稱  
備註

受傷種類  
☐ 扭傷 ☐ 拉傷 ☐ 挫傷 ☐ 脫臼 ☐ 骨折  
☐ 預防 ☐ 新傷 ☐ 舊傷

受傷部位與處置  
新增部位 新增處置 新增處置表單  
刪除部位 刪除處置  
2. 貼紮 0 - +  
冰敷 0 - +  
熱敷 0 - +  
外傷 0 - +  
冷熱交替 0 - +  
肌內效貼布 0 - +  
生動乳膠 0 - +

使用耗材  
內膜 ☐  
白貼0.5吋 ☐  
白貼1吋 ☐  
白貼1.5吋 ☐  
輕彈1吋 ☐  
輕彈2吋 ☐  
強彈1吋 ☐  
強彈2吋 ☐  
強彈3吋 ☐  
新增使用耗材類別  
刪除使用耗材類別  
新增

當日耗材用量  
內膜: 0 白貼0.5吋: 0 白貼1吋: 0 白貼1.5吋: 0 新增當日耗材用量  
輕彈2吋: 0 強彈2吋: 0 強彈3吋: 0 匯出當日耗材用量Excel

## 選取使用耗材(選填)

文化大學運動傷害防護系統

新增 紀錄查詢 每月消耗 進貨紀錄 系統設定

**人員資料**  
隊伍 隊伍1  
新增 刪除  
人員 隊伍1\_隊員1  
新增 刪除  
日期 2016/03/28  
比賽名稱  
備註

**受傷種類**  
☐ 扭傷 ☐ 拉傷 ☐ 挫傷 ☐ 脫臼 ☐ 骨折  
☐ 預防 ☐ 新傷 ☐ 舊傷

**受傷部位與處置**  
新增部位 新增處置 新增處置表單  
刪除部位 刪除處置  
1. 貼紮 0 - +  
冰敷 0 - +  
熱敷 0 - +  
外傷 0 - +  
冷熱交替 0 - +  
肌內效貼布 0 - +

**使用耗材**  
內膜 ☐  
白貼0.5吋 ☐  
白貼1吋 ☐  
白貼1.5吋 ☐  
輕彈1吋 ☐  
輕彈2吋 ☐  
強彈1吋 ☐  
強彈2吋 ☐  
強彈3吋 ☐  
新增使用耗材類別  
刪除使用耗材類別  
新增

**當日耗材用量**  
內膜: 0 白貼0.5吋: 0 白貼1吋: 0 白貼1.5吋: 0 新增當日耗材用量  
輕彈2吋: 0 強彈2吋: 0 強彈3吋: 0 匯出當日耗材用量Excel

點擊**新增使用耗材類別**，新增耗材項目。

文化大學運動傷害防護系統

新增 紀錄查詢 每月消耗 進貨紀錄 系統設定

**人員資料**  
隊伍 隊伍1  
新增 刪除  
人員 隊伍1\_隊員1  
新增 刪除  
日期 2016/03/28  
比賽名稱  
備註

**受傷種類**  
☐ 扭傷 ☐ 拉傷 ☐ 挫傷 ☐ 脫臼 ☐ 骨折  
☐ 預防 ☐ 新傷 ☐ 舊傷

**受傷部位與處置**  
新增部位 新增處置 新增處置表單  
刪除部位 刪除處置  
1. 貼紮 0 - +  
冰敷 0 - +  
熱敷 0 - +  
外傷 0 - +  
冷熱交替 0 - +  
肌內效貼布 0 - +

**使用耗材**  
內膜 ☐  
白貼0.5吋 ☐  
白貼1吋 ☐  
白貼1.5吋 ☐  
輕彈1吋 ☐  
輕彈2吋 ☐  
強彈1吋 ☐  
強彈2吋 ☐  
強彈3吋 ☐  
新增使用耗材類別  
刪除使用耗材類別  
新增

**當日耗材用量**  
內膜: 0 白貼0.5吋: 0 白貼1吋: 0 白貼1.5吋: 0 新增當日耗材用量  
輕彈2吋: 0 強彈2吋: 0 強彈3吋: 0 匯出當日耗材用量Excel

點擊**刪除使用耗材類別**，顯示刪除耗材按鈕。

文化大學運動傷害防護系統

新增 紀錄查詢 每月消耗 進貨紀錄 系統設定

人員資料  
隊伍 隊伍1  
新增 刪除  
人員 隊伍1\_隊員1  
新增 刪除  
日期 2016/03/28  
比賽名稱  
備註

受傷種類  
☐ 扭傷 ☐ 拉傷 ☐ 挫傷 ☐ 脫臼 ☐ 骨折  
☐ 預防 ☐ 新傷 ☐ 舊傷

受傷部位與處置  
新增部位 新增處置 新增處置表單  
刪除部位 刪除處置  
1. 貼紮 0 - +  
冰敷 0 - +  
熱敷 0 - +  
外傷 0 - +  
冷熱交替 0 - +  
肌內效貼布 0 - +  
左右 ☐ ☐

當日耗材用量  
內膜: 0 白貼0.5吋: 0 白貼1吋: 0 白貼1.5吋: 0 新增當日耗材用量  
輕彈2吋: 0 強彈2吋: 0 強彈3吋: 0 匯出當日耗材用量Excel

使用耗材  
內膜 ☐  
白貼0.5吋 ☐  
白貼1吋 ☐  
白貼1.5吋 ☐  
輕彈1吋 ☐  
輕彈2吋 ☐  
強彈1吋 ☐  
強彈2吋 ☐  
強彈3吋 ☐  
新增使用耗材類別  
刪除使用耗材類別  
新增

點擊**刪除耗材**，刪除該耗材項目。

文化大學運動傷害防護系統

新增 紀錄查詢 每月消耗 進貨紀錄 系統設定

人員資料  
隊伍 隊伍1  
新增 刪除  
人員 隊伍1\_隊員1  
新增 刪除  
日期 2016/03/28  
比賽名稱  
備註

受傷種類  
☐ 扭傷 ☐ 拉傷 ☐ 挫傷 ☐ 脫臼 ☐ 骨折  
☐ 預防 ☐ 新傷 ☐ 舊傷

受傷部位與處置  
新增部位 新增處置 新增處置表單  
刪除部位 刪除處置  
1. 貼紮 0 - +  
冰敷 0 - +  
熱敷 0 - +  
外傷 0 - +  
冷熱交替 0 - +  
肌內效貼布 0 - +  
生動乳膠 0 - +  
左右 ☐ ☐

當日耗材用量  
內膜: 0 白貼0.5吋: 0 白貼1吋: 0 白貼1.5吋: 0 新增當日耗材用量  
輕彈2吋: 0 強彈2吋: 0 強彈3吋: 0 匯出當日耗材用量Excel

使用耗材  
內膜 ☐ 刪除耗材  
白貼0.5吋 ☐ 刪除耗材  
白貼1吋 ☐ 刪除耗材  
白貼1.5吋 ☐ 刪除耗材  
輕彈1吋 ☐ 刪除耗材  
輕彈2吋 ☐ 刪除耗材  
強彈1吋 ☐ 刪除耗材  
強彈2吋 ☐ 刪除耗材  
強彈3吋 ☐ 刪除耗材  
新增使用耗材類別  
隱藏刪除使用耗材類別  
新增

## 填寫備註(選填)

文化大學運動傷害防護系統

新增 紀錄查詢 每月消耗 進貨紀錄 系統設定

**人員資料**  
 隊伍 隊伍1  
 新增 刪除  
 人員 隊伍1\_隊員1  
 新增 刪除  
 日期 2016/03/28  
 比賽名稱  
 備註  
 當日耗材用量  
 內膜: 0 白貼0.5吋: 0 白貼1吋: 0 白貼1.5吋: 0 新增當日耗材用量  
 輕彈2吋: 0 強彈2吋: 0 強彈3吋: 0 匯出當日耗材用量Excel

**受傷種類**  
☐ 扭傷 ☐ 拉傷 ☐ 挫傷 ☐ 脫臼 ☐ 骨折  
☐ 預防 ☐ 新傷 ☐ 舊傷

**受傷部位與處置**  
 新增部位 新增處置 新增處置表單  
 刪除部位 刪除處置  
 1. 貼紮 0 - +  
 冰敷 0 - +  
 熱敷 0 - +  
 外傷 0 - +  
 冷熱交替 0 - +  
 肌內效貼布 0 - +

**使用耗材**  
 內膜 ☐  
 白貼0.5吋 ☐  
 白貼1吋 ☐  
 白貼1.5吋 ☐  
 輕彈1吋 ☐  
 輕彈2吋 ☐  
 強彈1吋 ☐  
 強彈2吋 ☐  
 強彈3吋 ☐  
 新增使用耗材類別  
 刪除使用耗材類別  
 新增

## 紀錄當日耗材用量 (選填)

文化大學運動傷害防護系統

新增 紀錄查詢 每月消耗 進貨紀錄 系統設定

**人員資料**  
 隊伍 隊伍1  
 新增 刪除  
 人員 隊伍1\_隊員1  
 新增 刪除  
 日期 2016/03/28  
 比賽名稱  
 備註  
 當日耗材用量  
 內膜: 0 白貼0.5吋: 0 白貼1吋: 0 白貼1.5吋: 0 新增當日耗材用量  
 輕彈2吋: 0 強彈2吋: 0 強彈3吋: 0 匯出當日耗材用量Excel

**受傷種類**  
☐ 扭傷 ☐ 拉傷 ☐ 挫傷 ☐ 脫臼 ☐ 骨折  
☐ 預防 ☐ 新傷 ☐ 舊傷

**受傷部位與處置**  
 新增部位 新增處置 新增處置表單  
 刪除部位 刪除處置  
 1. 貼紮 0 - +  
 冰敷 0 - +  
 熱敷 0 - +  
 外傷 0 - +  
 冷熱交替 0 - +  
 肌內效貼布 0 - +

**使用耗材**  
 內膜 ☐  
 白貼0.5吋 ☐  
 白貼1吋 ☐  
 白貼1.5吋 ☐  
 輕彈1吋 ☐  
 輕彈2吋 ☐  
 強彈1吋 ☐  
 強彈2吋 ☐  
 強彈3吋 ☐  
 新增使用耗材類別  
 刪除使用耗材類別  
 新增

點擊**新增當日耗材用量**，以新增當日耗材用量紀錄。

文化大學運動傷害防護系統

新增 紀錄查詢 每月消耗 進貨紀錄 系統設定

**人員資料**  
隊伍 隊伍1  
新增 刪除  
人員 隊伍1\_隊員1  
新增 刪除  
日期 2016/03/28  
比賽名稱  
備註

**受傷種類**  
☐ 扭傷 ☐ 拉傷 ☐ 挫傷 ☐ 脫臼 ☐ 骨折  
☐ 預防 ☐ 新傷 ☐ 舊傷

**受傷部位與處置**  
新增部位 新增處置 新增處置表單  
刪除部位 刪除處置

1. 貼紮 0 - +  
冰敷 0 - +  
熱敷 0 - +  
外傷 0 - +  
冷熱交替 0 - +  
肌內效貼布 0 - +

**使用耗材**  
內膜 ☐  
白貼0.5吋 ☐  
白貼1吋 ☐  
白貼1.5吋 ☐  
輕彈1吋 ☐  
輕彈2吋 ☐  
強彈1吋 ☐  
強彈2吋 ☐  
強彈3吋 ☐  
新增使用耗材類別  
刪除使用耗材類別

**當日耗材用量**  
內膜: 0 白貼0.5吋: 0 白貼1吋: 0 白貼1.5吋: 0 新增當日耗材用量  
輕彈2吋: 0 強彈2吋: 0 強彈3吋: 0 匯出當日耗材用量Excel

新增

點擊**匯出Excel**鍵，即可將當日耗材用量紀錄匯出成Excel。

文化大學運動傷害防護系統

新增 紀錄查詢 每月消耗 進貨紀錄 系統設定

**人員資料**  
隊伍 隊伍1  
新增 刪除  
人員 隊伍1\_隊員1  
新增 刪除  
日期 2016/03/28  
比賽名稱  
備註

**受傷種類**  
☐ 扭傷 ☐ 拉傷 ☐ 挫傷 ☐ 脫臼 ☐ 骨折  
☐ 預防 ☐ 新傷 ☐ 舊傷

**受傷部位與處置**  
新增部位 新增處置 新增處置表單  
刪除部位 刪除處置

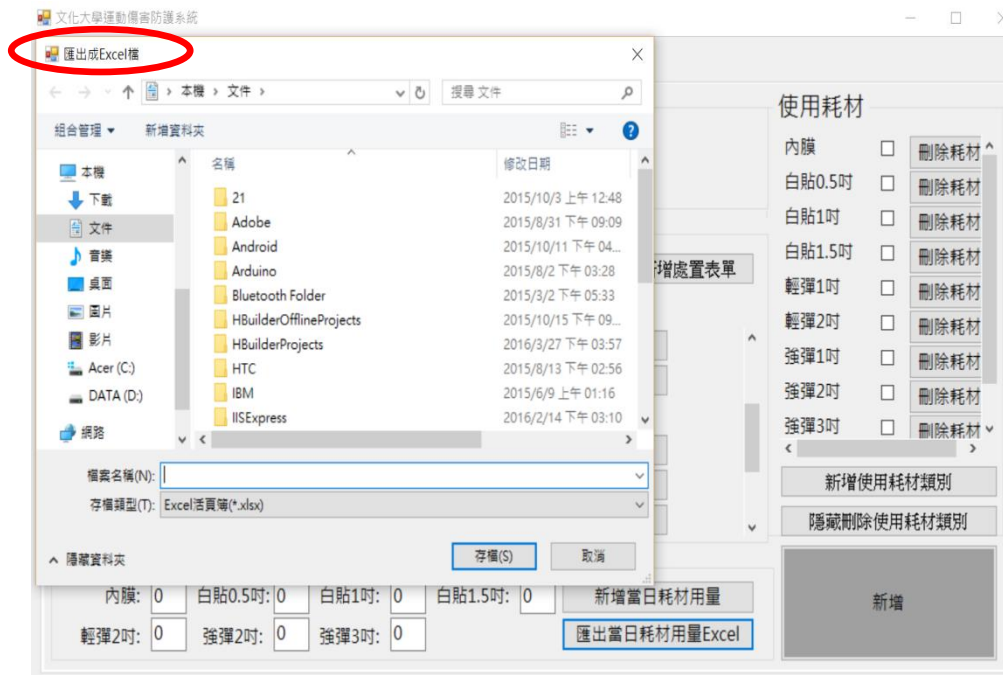
1. 貼紮 0 - +  
冰敷 0 - +  
熱敷 0 - +  
外傷 0 - +  
冷熱交替 0 - +  
肌內效貼布 0 - +

**使用耗材**  
內膜 ☐  
白貼0.5吋 ☐  
白貼1吋 ☐  
白貼1.5吋 ☐  
輕彈1吋 ☐  
輕彈2吋 ☐  
強彈1吋 ☐  
強彈2吋 ☐  
強彈3吋 ☐  
新增使用耗材類別  
刪除使用耗材類別

**當日耗材用量**  
內膜: 0 白貼0.5吋: 0 白貼1吋: 0 白貼1.5吋: 0 新增當日耗材用量  
輕彈2吋: 0 強彈2吋: 0 強彈3吋: 0 匯出當日耗材用量Excel

新增





## 新增紀錄

點擊**新增**按鈕以新增紀錄。

備註：隊伍及隊員為必填。



若未選取隊伍或隊員，將跳出提示視窗：無法新增紀錄，並以紅字標示未填寫部分。

文化大學運動傷害防護系統

新增 紀錄查詢 每月消耗 進貨紀錄 系統設定

人員資料  
隊伍    
新增 刪除  
人員    
新增 刪除  
日期 2016/03/28   
比賽名稱    
備註

受傷種類  
☐ 扭傷 ☐ 拉傷 ☐ 挫傷 ☐ 脫臼 ☐ 骨折  
☐ 預防 ☐ 新傷 ☐ 舊傷

受傷部位與處置  
新增部位 新增處置 新增處置表單  
刪除部位 刪除處置  
1.  貼紮 0 - +  
冰敷 0 - +  
熱敷 0 - +  
外傷 0 - +  
冷熱交替 0 - +  
肌內效貼布 0 - +

使用耗材  
內膜 ☐  
白貼0.5吋 ☐  
白貼1吋 ☐  
白貼1.5吋 ☐  
輕彈1吋 ☐  
輕彈2吋 ☐  
強彈1吋 ☐  
強彈2吋 ☐  
強彈3吋 ☐  
新增使用耗材類別  
隱藏刪除使用耗材類別

當日耗材用量  
內膜: 0 白貼0.5吋: 0 白貼1吋: 0 白貼1.5吋: 0 新增當日耗材用量  
輕彈2吋: 0 強彈2吋: 0 強彈3吋: 0 匯出當日耗材用量Excel

新增

文化大學運動傷害防護系統

新增 紀錄查詢 每月消耗 進貨紀錄 系統設定

人員資料  
隊伍    
新增 刪除  
人員    
新增 刪除  
日期 2016/03/28   
比賽名稱    
備註

受傷種類  
☐ 扭傷 ☐ 拉傷 ☐ 挫傷 ☐ 脫臼 ☐ 骨折  
☐ 預防 ☐ 新傷 ☐ 舊傷

受傷部位與處置  
新增部位 新增處置 新增處置表單  
刪除部位 刪除處置  
1.  貼紮 0 - +  
冰敷 0 - +  
熱敷 0 - +  
外傷 0 - +  
冷熱交替 0 - +  
肌內效貼布 0 - +

使用耗材  
內膜 ☐  
白貼0.5吋 ☐  
白貼1吋 ☐  
白貼1.5吋 ☐  
輕彈1吋 ☐  
輕彈2吋 ☐  
強彈1吋 ☐  
強彈2吋 ☐  
強彈3吋 ☐  
新增使用耗材類別  
隱藏刪除使用耗材類別

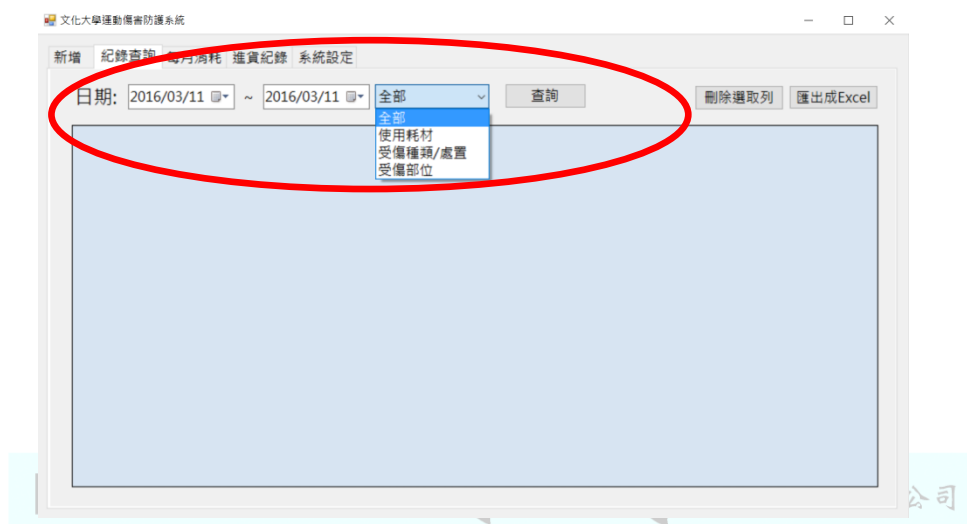
當日耗材用量  
內膜: 0 白貼0.5吋: 0 白貼1吋: 0 白貼1.5吋: 0 新增當日耗材用量  
輕彈2吋: 0 強彈2吋: 0 強彈3吋: 0 匯出當日耗材用量Excel

新增

## 肆、紀錄查詢頁面操作

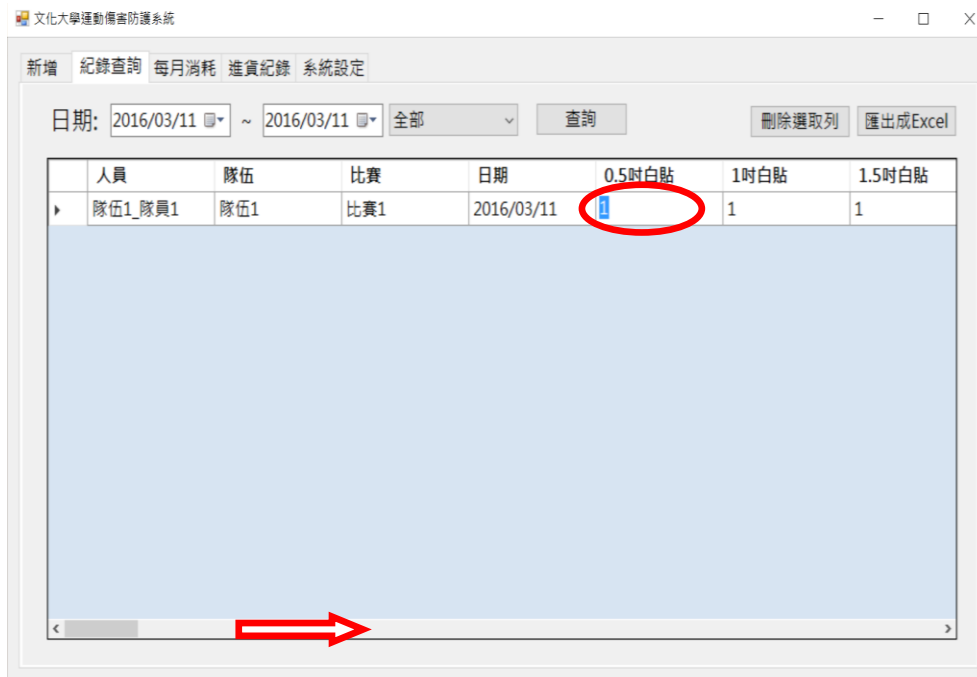


選擇日期及種類查詢比賽及各耗材消耗或處置情況。

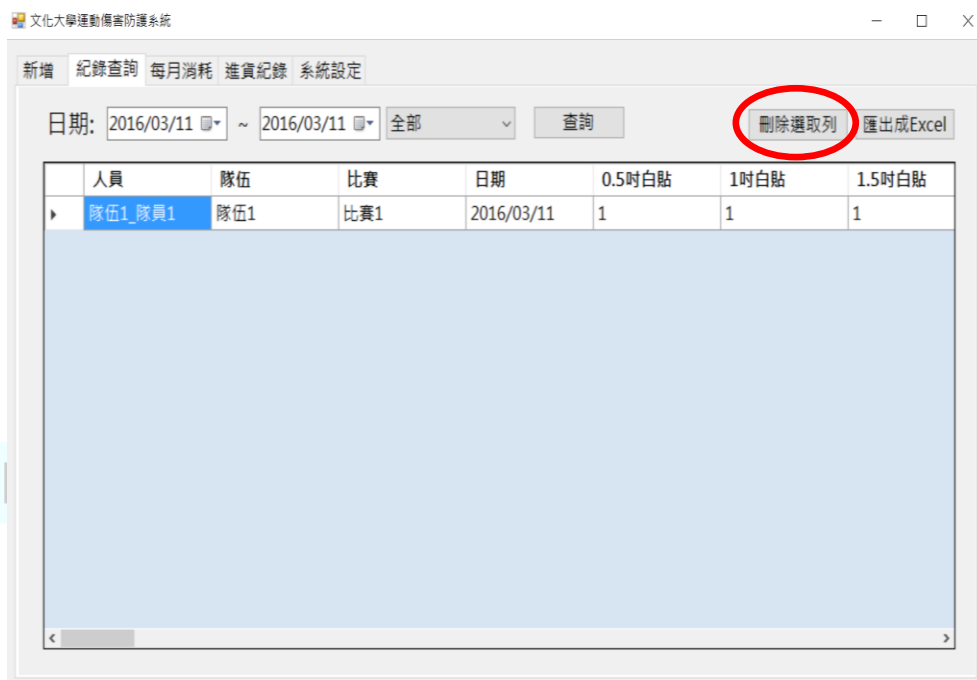




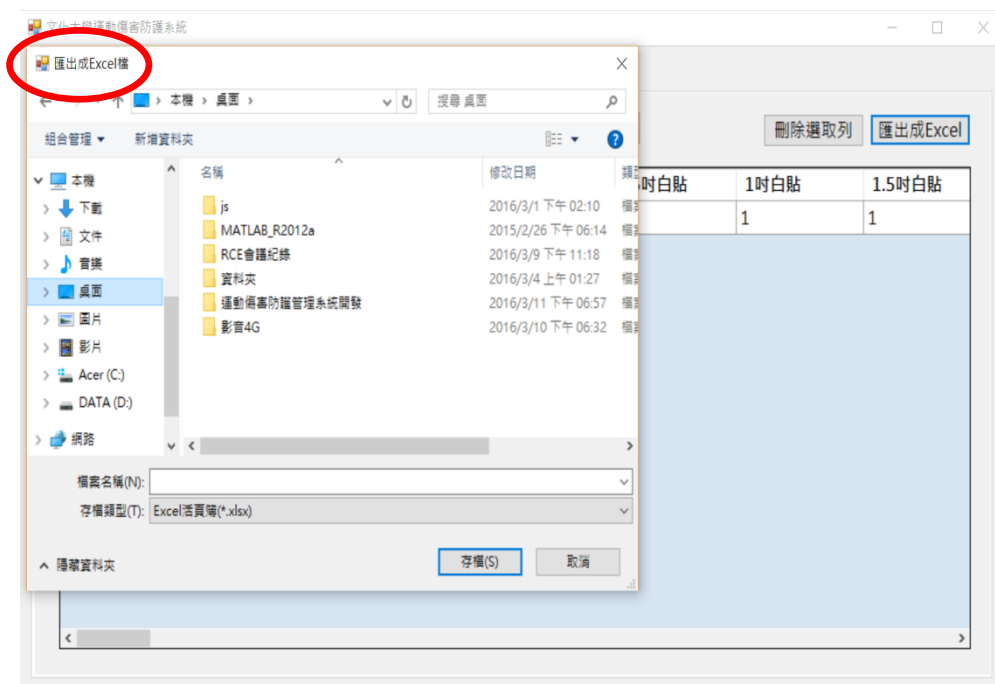
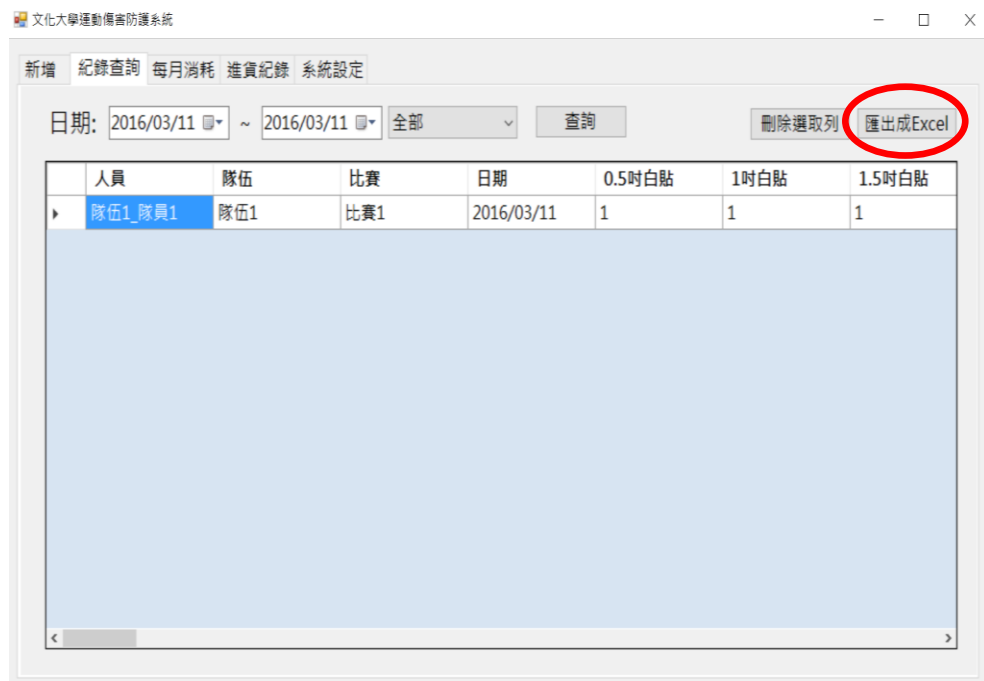
雙擊表格，可直接修改資料。



點擊刪除選取列，刪除該筆資料。

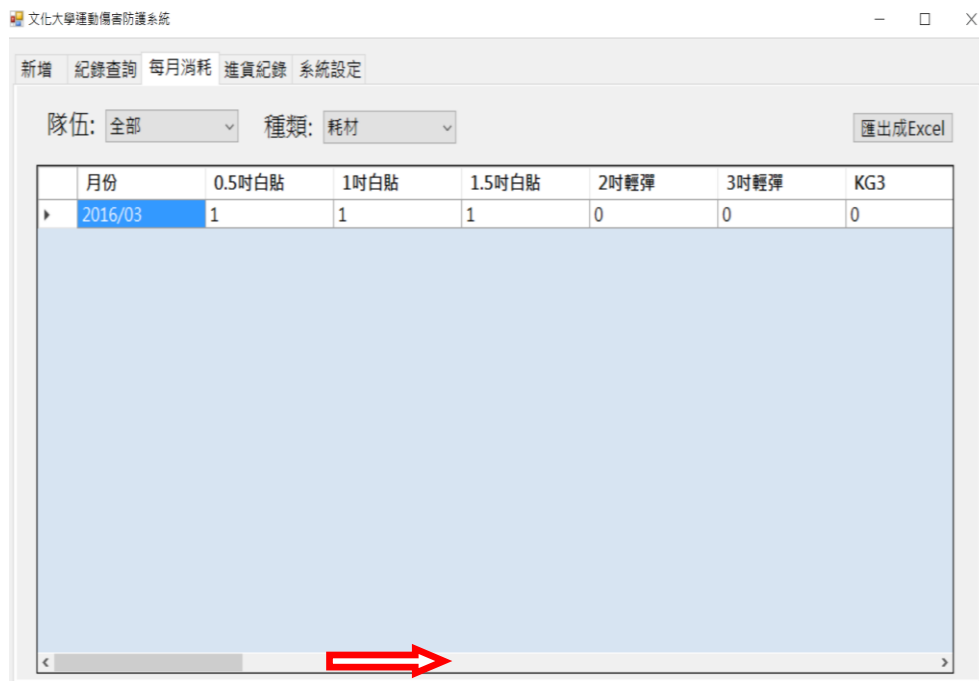


點擊匯出 Excel 鍵，即可將該查詢結果表匯出成 Excel。

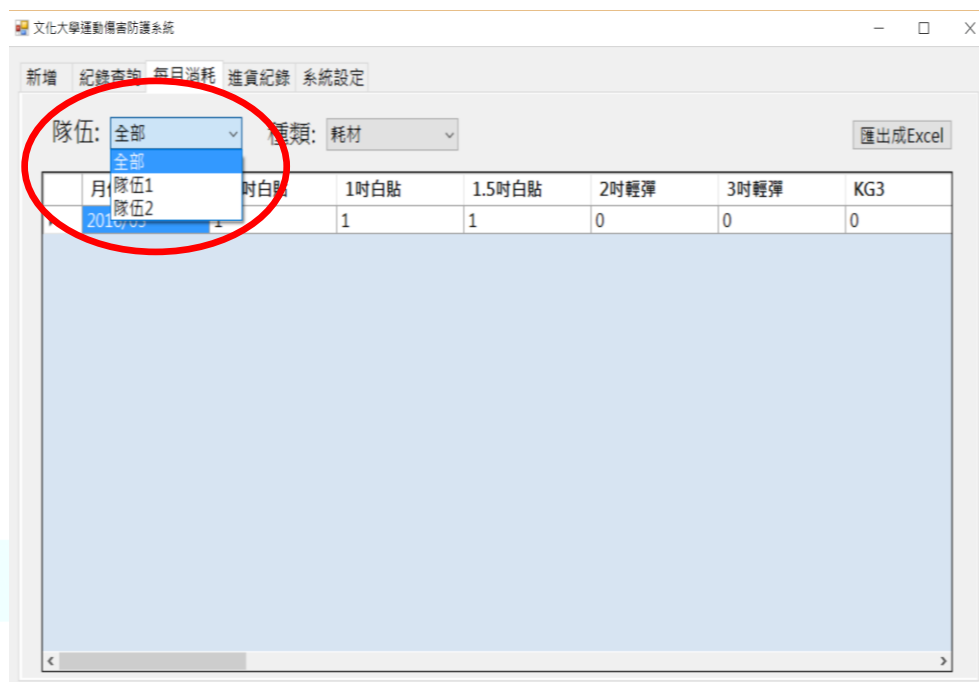


RC-Electronic 榮成 電子工業有限公司

## 伍、每月消耗頁面操作



選擇隊伍或全部隊伍。



選擇**種類**(耗材、處置和部位)。

文化大學運動傷害防護系統

新增 紀錄查詢 每月消耗 進貨紀錄 系統設定

隊伍: 全部 種類: 耗材

匯出成Excel

月份	0.5吋白貼	1吋白貼	1.5吋白貼	2吋輕彈	3吋輕彈	KG3
2016/03	1			0	0	0

點擊**匯出 Excel 鍵**，即可將該查詢結果表匯出成 Excel。

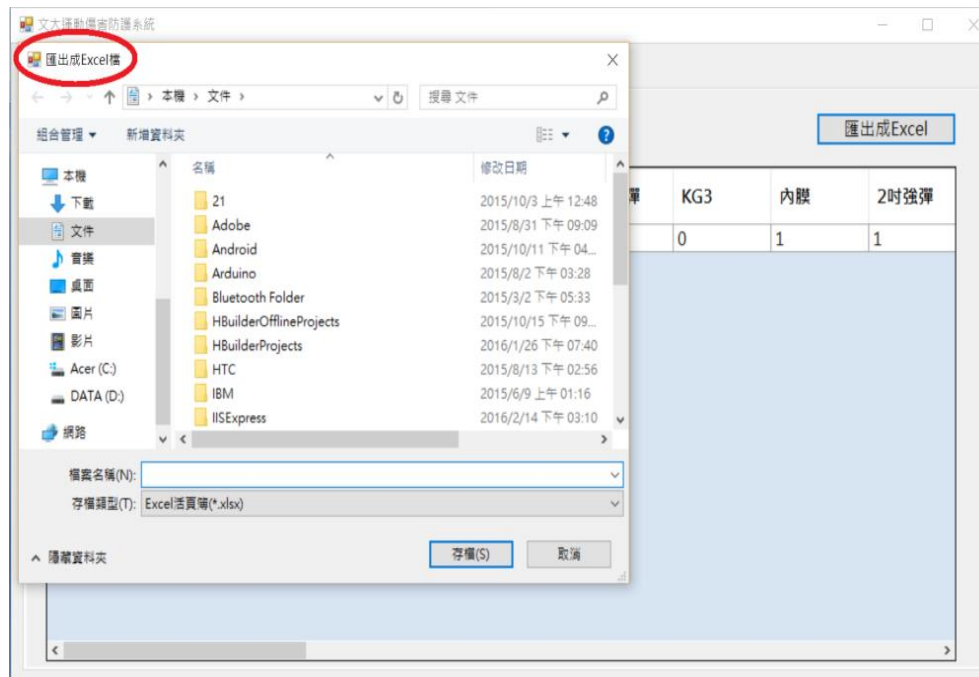
文化大學運動傷害防護系統

新增 紀錄查詢 每月消耗 進貨紀錄 系統設定

隊伍: 全部 種類: 耗材

匯出成Excel

月份	0.5吋白貼	1吋白貼	1.5吋白貼	2吋輕彈	3吋輕彈	KG3
2016/03	1	1	1	0	0	0



## 陸、進貨紀錄頁面操作



## 選擇學年

文化大學運動傷害防護系統

新增 紀錄查詢 每月消耗 進貨紀錄 系統設定

學年: 104 上學期 下學期

貼布與外傷用品

1.5吋白貼 0 - + 刪除

1吋白貼 0 - + 刪除

0.5吋白貼 0 - + 刪除

內膜 0 - + 刪除

2吋輕彈 0 - + 刪除

2吋強彈 0 - + 刪除

3吋強彈 0 - + 刪除

蓄絲墊片 0 - + 刪除

肌效貼布 0 - + 刪除

墊片1/2 0 - + 刪除

墊片1/4 0 - + 刪除

墊片1/8 0 - + 刪除

新增類別 新增紀錄

匯出成Excel

學年	1.5吋白貼	1吋白貼	0.5吋白貼
----	--------	------	--------

## 選取貼布與外傷用品

點擊「+」，該用品數量加一。

點擊「-」，該用品數量減一。(數量最少為 0)

點擊刪除，刪除該項用品。

點擊新增類別，新增用品名稱。

文化大學運動傷害防護系統

新增 紀錄查詢 每月消耗 進貨紀錄 系統設定

學年: 104 上學期

匯出成Excel

貼布與外傷用品

用品名稱	數量	-	+	刪除
1.5吋白貼	0	-	+	刪除
1吋白貼	0	-	+	刪除
0.5吋白貼	0	-	+	刪除
內膜	0	-	+	刪除
2吋輕彈	0	-	+	刪除
2吋強彈	0	-	+	刪除
3吋強彈	0	-	+	刪除
蓄絲墊片	0	-	+	刪除
肌效貼布	0	-	+	刪除
墊片1/2	0	-	+	刪除
墊片1/4	0	-	+	刪除
墊片1/8	0	-	+	刪除

新增類別 新增紀錄

學年	1.5吋白貼	1吋白貼	0.5吋白貼
----	--------	------	--------

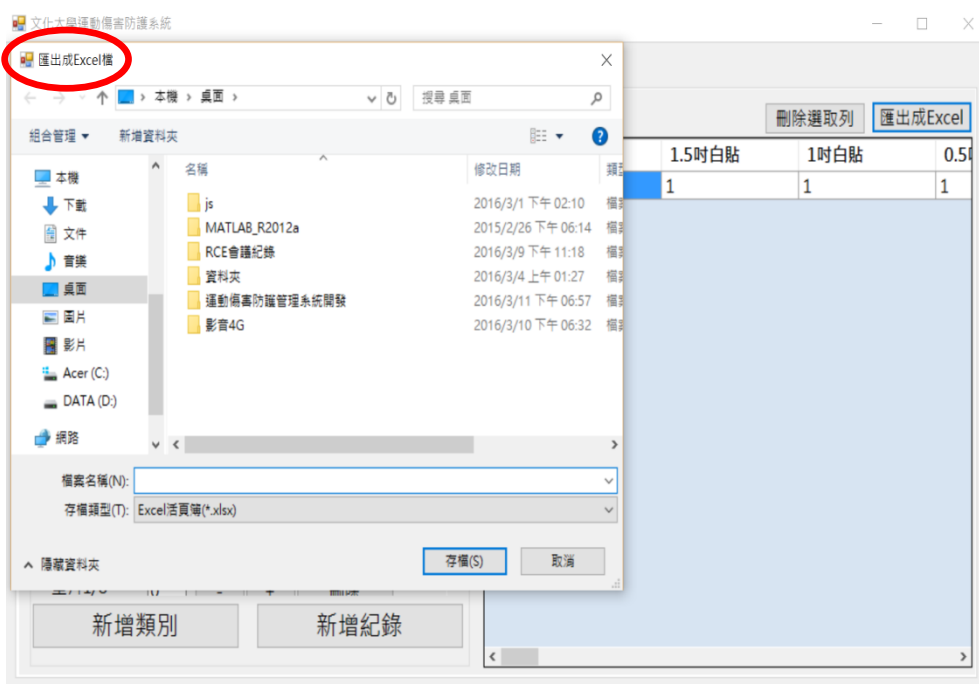
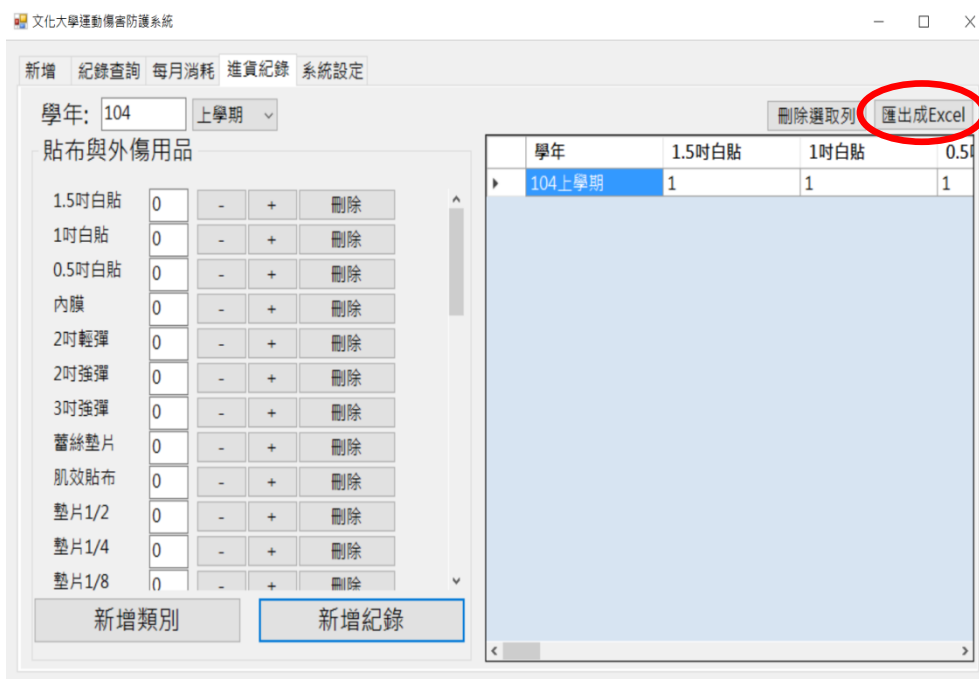
點擊**新增紀錄**，新增該筆進貨紀錄。

雙擊表格，即可修改資料

或點擊**刪除選取列**鍵，刪除該筆資料。



點擊匯出 Excel 鍵，即可將該查詢結果表匯出成 Excel。



RC-Electronic 榮成 電子工業有限公司

## 柒、系統設定頁面操作

### 修改密碼

舊密碼預設為 123，舊密碼、新密碼和再次輸入欄位不能為空白。

注意:如果忘記密碼，請洽工程師尋求協助。

文化大學運動傷害防護系統

新增 紀錄查詢 每月消耗 進貨紀錄 系統設定

**修改密碼**

舊密碼:

新密碼:

再次輸入:

修改密碼

**系統資訊**

系統名稱: 文化大學運動傷害防護系統

系統版本: 1.0.1

保固日期: 2017/03/15

其他資訊:

1. 保固中如有發現任何不應存在之錯誤，請盡速通知本公司工程師進行處理。
2. 如果忘記密碼，請盡速通知本公司工程師進行處理。

**備份資料**

開始備份

※ 本程式由 榮成電子工業有限公司 開發

## 備份資料

點擊**開始備份**，即可將資料匯出備份。

