

微信聊天记录分析报告

WeChat Chat Analysis Report

生成日期 (Generation Date): 2025-03-13 15:40:24

1. 时间分析 (Time Analysis)

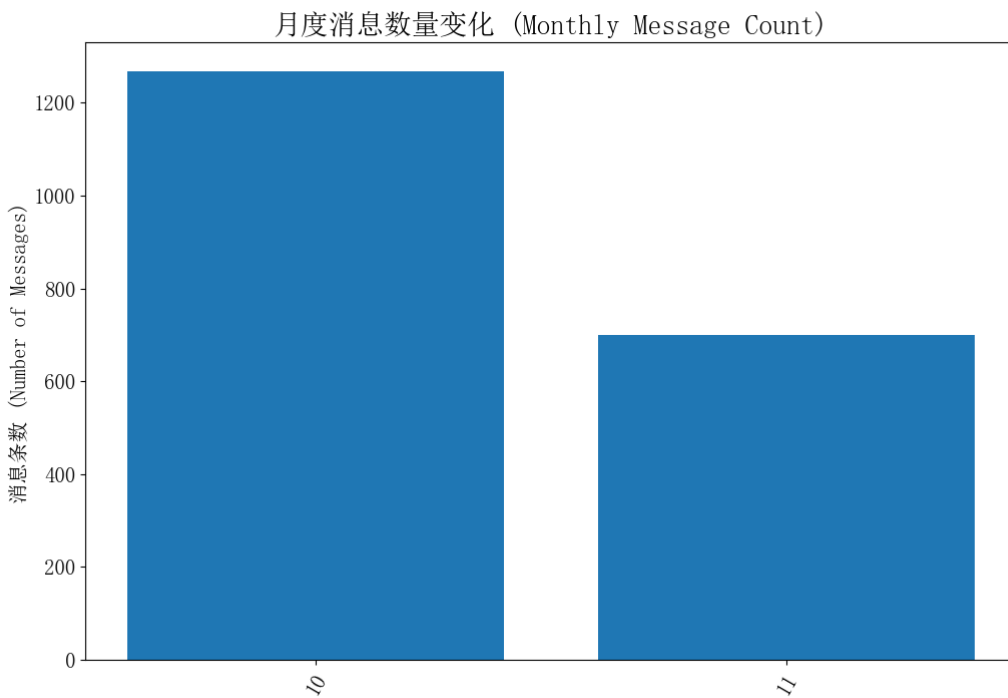
聊天时间跨度 (Chat Time Span): 2024-10-05 至 (to) 2024-11-25

总天数 (Total Days): 52

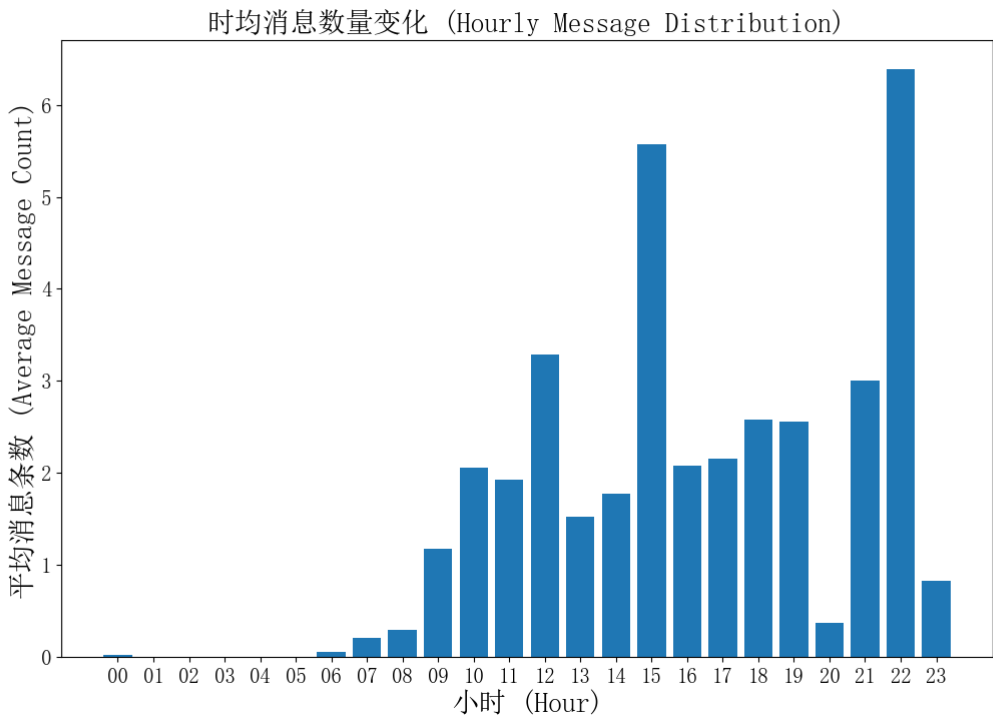
总消息数 (Total Messages): 1967

日均消息数 (Average Messages per Day): 37.83

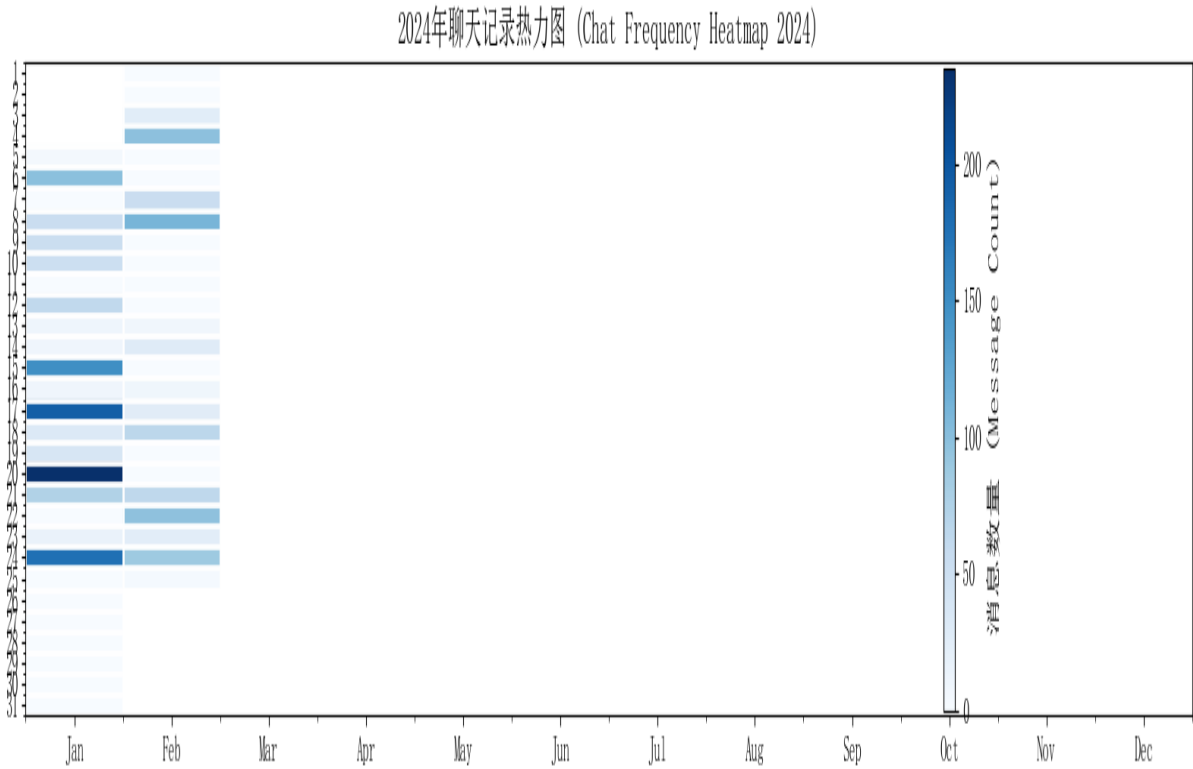
月度消息数量变化 (Monthly Message Count)



时均消息数量变化 (Hourly Message Distribution)



聊天记录热力图 (Chat Frequency Heatmap)



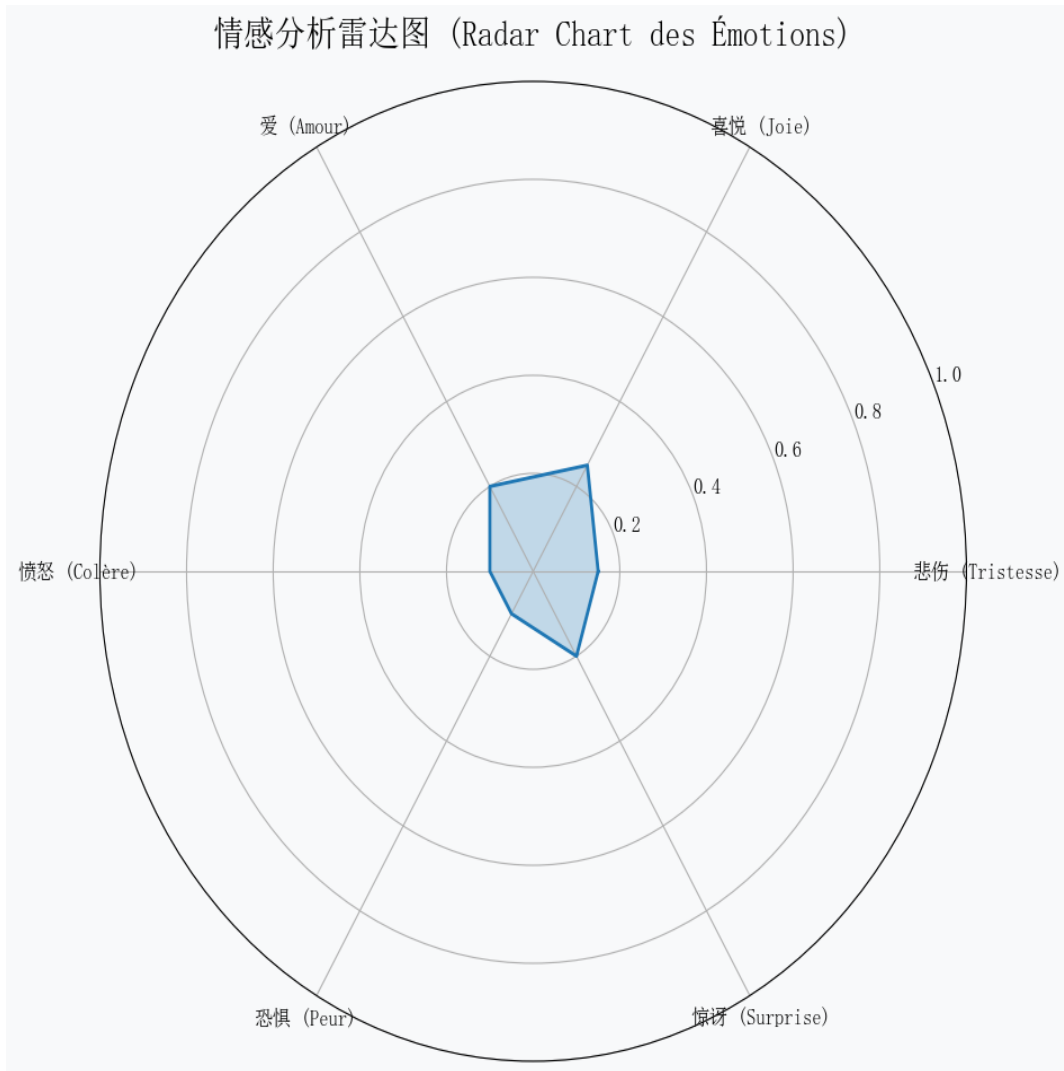
2. 词云分析 (Word Cloud Analysis)

注：词云图以HTML格式保存，可在浏览器中查看。

Note: Word clouds are saved in HTML format and can be viewed in a browser.

3. 情感分析 (Sentiment Analysis)

情感雷达图 (Emotion Radar Chart)



情感分析总结 (Sentiment Analysis Summary)

聊天记录中充满了喜悦和积极的情绪。常用词汇如“我，的，了，你，好，吗，是，吃，在，去”反映了愉快的交流氛围。建议继续保持这种积极的沟通方式。词汇使用频率较高，表明交流非常活跃。

4. 高频词汇 (Top Keywords)

Rank	Chinese	English	Frequency
1	■	■	347
2	■	■	292
3	■	■	289
4	■	■	274
5	■	■	156
6	■	■	115
7	■	■	107
8	■	■	94
9	■	■	79
10	■	■	72
11	■	■	72
12	■	■	71
13	■	■	71
14	■	■	69
15	■	■	64
16	■	■	63
17	■	■	55
18	■	■	49
19	■	■	48
20	■■	■■	45