

프로젝트명	BeantoB	SB버전		작성자	조해동	Page	1-1
화면 경로	메인			화면번호	1		



Description	
화면 설명	비로그인 시 보이는 화면과 이용 가능한 기능
1) 영어, 숫자, 특수 문자 이메일 형식 ex) longlee@daum.net	
2) 숫자, 문자 포함 4자 이상	
3) 로그인 기능 제공 입력한 ID / PW 틀렸을 경우 또는 미입력 시 'ID 또는 PW를 확인해주세요 ' 출력	
4) 회원 가입 페이지로 이동	
5) 클릭 시 해당 나라별 기준으로 상품 목록 페이지 이동	
6) 가장 찜이 많은 순 상품 정보 제공	
7) 해당상품의 전체 찜수 정보제공	
8) 버튼 누르면 상품 목록 메이지로 이동	

프로젝트명	BeantoB	SB버전		작성자	조해동	Page	1-2
화면 경로	메인			화면번호	1		

메인-로그인(판매자)

STORE

Bean2B

GROUP

2

메인소개

Bean to Business

원두 한잔과

회원가입을 통해 가치를 확인하세요!

30.04.12 ~ 30.05.02

로그아웃

회원정보

원두 카테고리

원두 베스트

고소 & 부드러운

선별리지 커피

마르케

찜수

향긋스 & 고소

자율제작 커피

로스팅스

클래식 에스프레소

찜수

더보기 버튼

상품등록 소개

4

일반상품

판매등록

5

공동구매

판매등록

©커피4조 - All rights reserved

Description	
화면 설명	로그인(판매자) 회원에게 보이는 화면
1) 회원 로그아웃 안내	
2) 판매자 마이 페이지로 이동	
3) 로그인 한 회원의 정보(포인트)를 나타냄	
4)판매자로 로그인 했을때만 상품등록 부분이 보이며 버튼은 누르면 일반 상품 판매 등록 페이지로 이동	
5)판매자로 로그인 했을때만 상품등록 부분이 보이며 버튼은 누르면 공동구매 판매 등록 페이지로 이동	

프로젝트명	BeantoB	SB버전		작성자	조해동	Page	2
화면 경로	메인 - 상품목록			화면번호	2		

상품 목록

STORE

Bean2B

GROUP

5원두 카테고리

1정렬

2검색

3

고소 & 부드러운

선별리지 커피
마르게

찜수

벨란스 & 고소

리플렉트 커피 로스터스
클래식 에스프레소

찜수

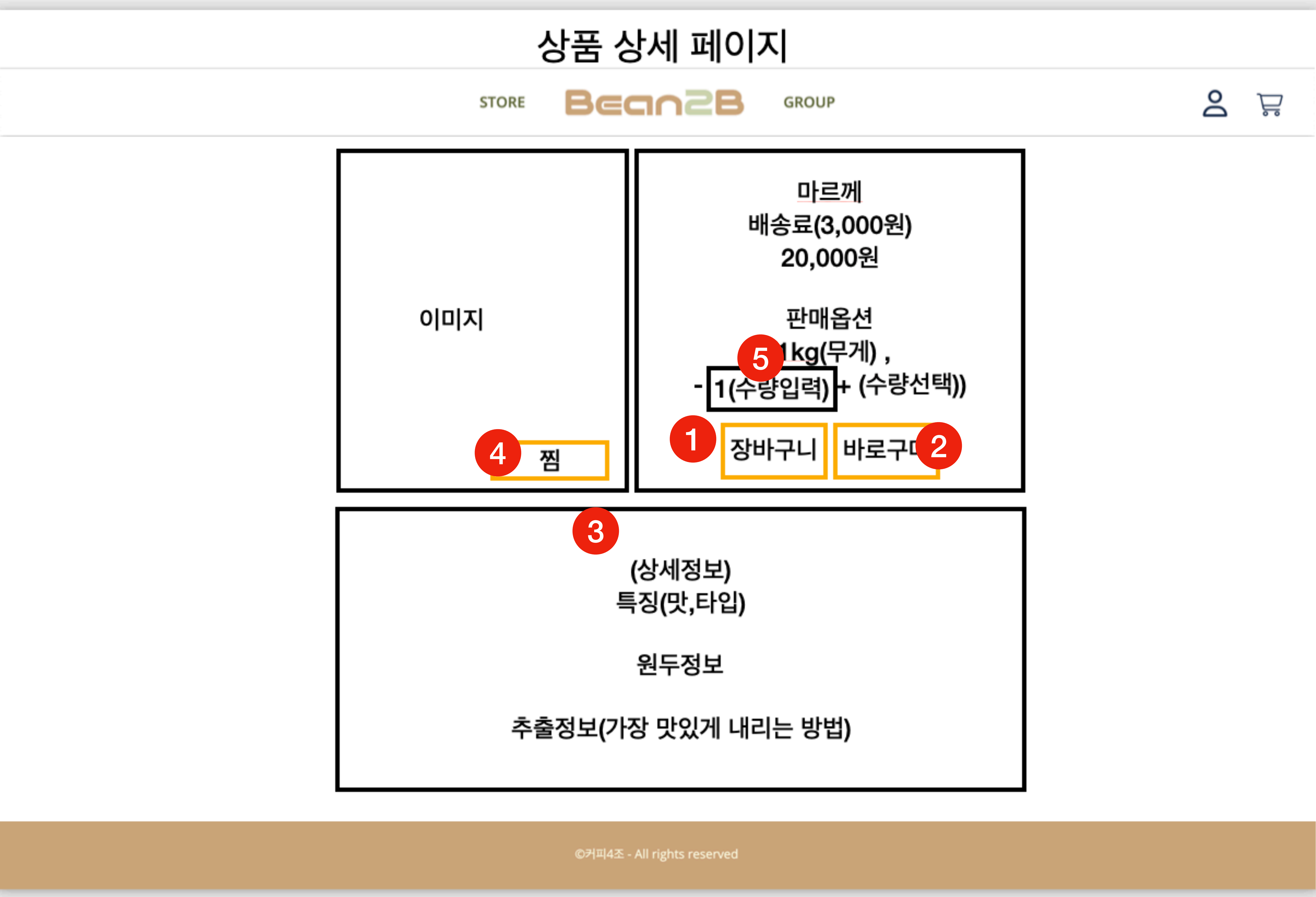
X 5

4이전 / 다음버튼

©커피4조 - All rights reserved

Description	
화면 설명	원두 카테고리를 만들어 상품 목록을 나타내고 정렬과 검색기능 추가 베스트 상품을 따로 목록을 만들어 나타냄
1) 찜이 많은 순, 최신 등록 순, 판매량 순 으로 정렬	
2) 입력된 값이 포함된 상품 검색	
3) 기본 가장 최신에 등록한 상품 순으로 정렬된 정보를 제공	
4) 다음 버튼: 다음 15개 상품 정보 제공 이전 버튼: 이전 15개 상품 정보 제공	
5) 원두 카테고리를 클릭하면 상품 원산지에 맞게 상품 정보 제공	

프로젝트명	BeantoB	SB버전		작성자	조해동	Page	3
화면 경로	메인 - 상품목록 - 상품 상세 페이지			화면번호	3		



Description	
화면 설명	상품 상세 페이지로서 장바구니 기능과 바로구매 기능이 있고 상세정보를 알 수 있다
1) 상품 장바구니에 추가 - 비회원 클릭 시 ‘로그인 후 사용 가능합니다.’ 알람 출력 후 메인 화면으로 이동	
2) 상품 바로구매 기능 - 비회원 클릭 시 ‘로그인 후 사용 가능합니다.’ 알람 출력 후 메인 화면으로 이동	
3) 상품 상세정보	
4) 해당 상품의 찜수	
5) 수량 선택 및 입력 기능 제공	



프로젝트명	BeantoB	SB버전		작성자	조해동	Page	4
화면 경로	메인 - 공동 구매 목록			화면번호	4		

공동 구매 목록

STORE

Bean2B

GROUP




5

마감임박


1 정렬

2 검색

3



가격: 만원
목표무게
시작시간
마감 시간



X 5

4 이전 / 다음 버튼

©커피4조 - All rights reserved

Description	
화면 설명	원두 카테고리를 만들어 상품 목록을 나타내고 정렬과 검색기능 추가 베스트 상품을 따로 목록을 만들어 나타냄
1) 찜이 많은 순, 최신 등록 순, 판매량 순 으로 정렬	
2) 입력된 값이 포함된 상품 검색	
3) 기본 가장 최신에 등록한 상품 순으로 정렬된 정보를 제공	
4) 다음 버튼: 다음 15개 상품 정보 제공 이전 버튼: 이전 15개 상품 정보 제공	
5) 마감임박한 상품에 대한 정보 제공	

프로젝트명	BeantoB	SB버전		작성자	유가영	Page	6-1
화면 경로	메인-회원가입			화면번호	6		

회원가입 - 판매자

STORE

BeantoB

GROUP

1

판매자

2

구매자

3

판매자명

아이디(이메일)

4

중복확인

비밀번호

비밀번호 확인

상호명

사업자번호

핸드폰번호

주소

5

회원가입

©커피4조 - All rights reserved

Description	
화면 설명	회원가입 페이지
1)판매자 버튼을 클릭하면 입력폼 변경	
2)구매자 버튼을 클릭하면 입력폼 변경	
3) 입력 폼 제약조건 아이디 - 영어,숫자, 특수문자 이메일 형식, 필수 비밀번호 - 4자 이상, 필수 상호명 - 필수 사업자번호 - 필수 판매자명 - 필수 사업장주소 - 필수 폰번호 - 11자리 숫자, 필수	
4)아이디 중복 검사	
5) 회원가입	

프로젝트명	BeantoB	SB버전		작성자	유가영	Page	6-2
화면 경로	메인-회원가입			화면번호	6		

회원가입 - 구매자

STORE

BeantoB

GROUP

1 판매자

2 구매자

3 구매자명

이름

아이디(이메일) 중복확인4

비밀번호

비밀번호 확인

주소

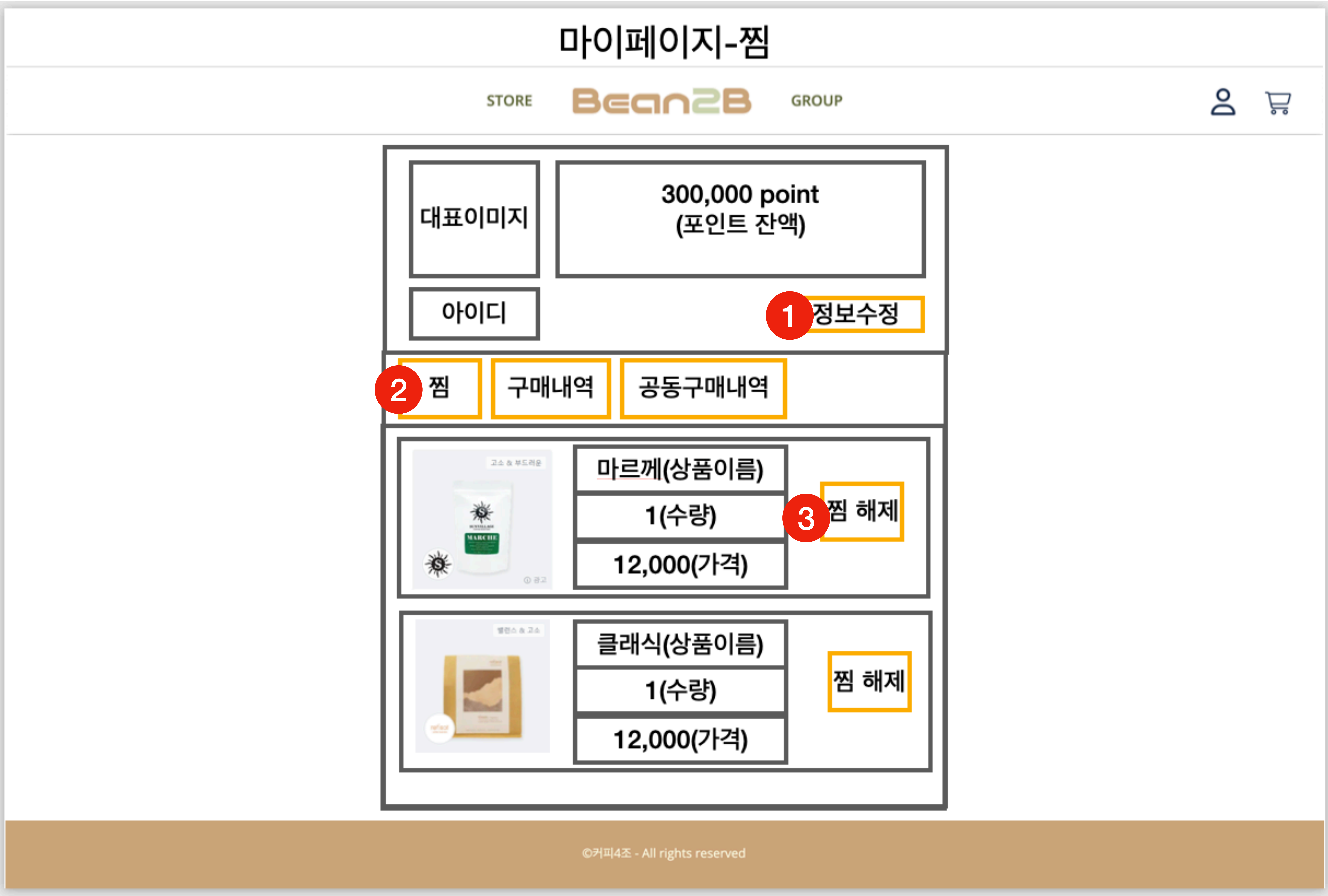
핸드폰번호

5 회원가입

©커피4조 - All rights reserved

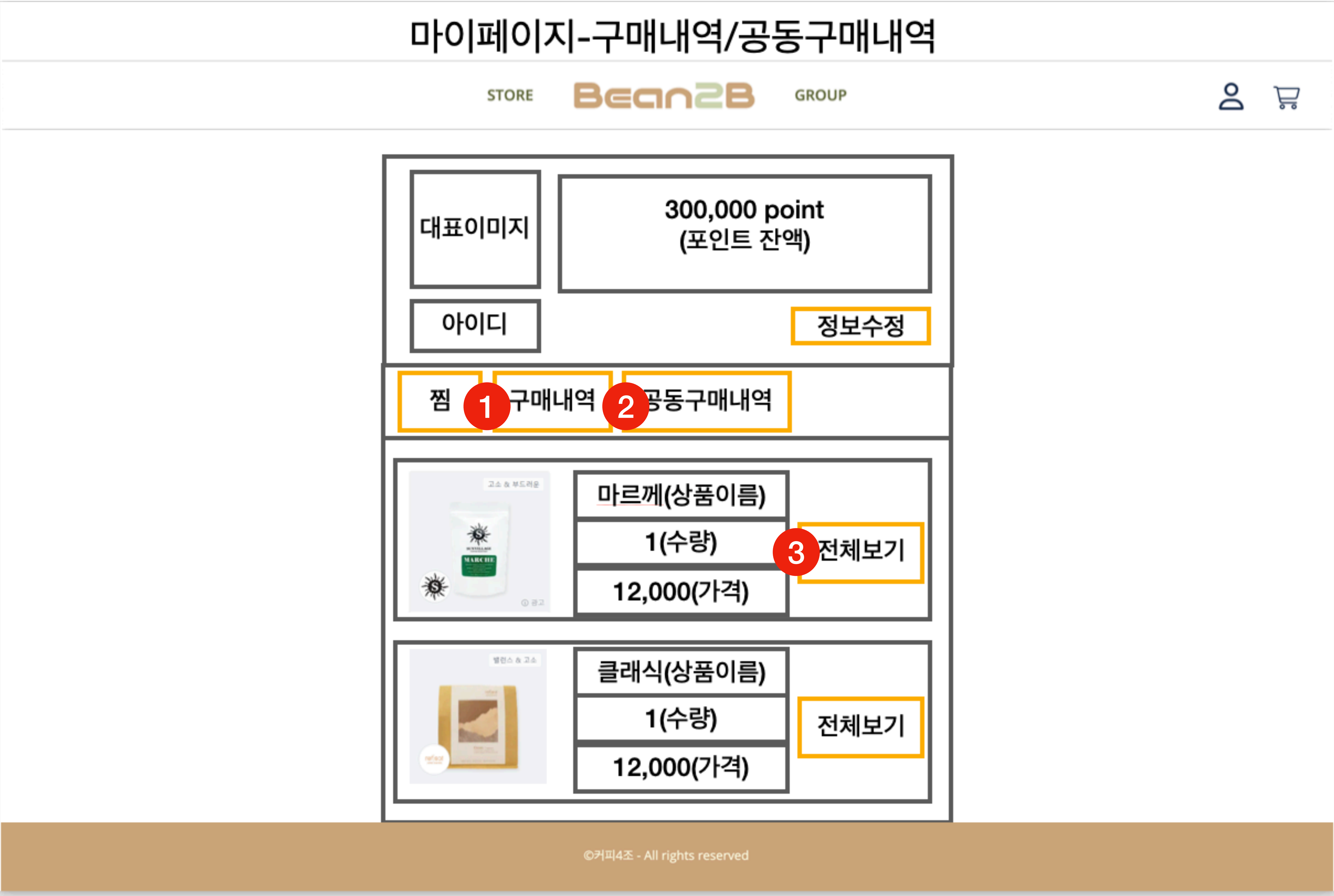
Description	
화면 설명	회원가입 페이지
1)구매자 버튼을 클릭하면 아이디, 비밀번호, 비밀번호 확인, 사업자번호를 입력할 수 있도록 입력폼 변경	
2)일반 버튼을 클릭하면 아이디, 비밀번호, 비밀번호 확인을 입력할 수 있도록 입력폼 변경	
3) 입력 폼 제약조건 구매자 회원가입 화면 아이디 - 영어,숫자, 특수문자 이메일 형식, 필수 비밀번호 - 4자 이상, 필수 구매자명 - 필수 이름 - 두글자 이상, 필수 주소 - 필수 폰번호 - 11자리 숫자, 필수	
4)아이디 중복 검사	
5) 회원가입	

프로젝트명	BeantoB	SB버전		작성자	유가영	Page	7-1
화면 경로	메인-마이페이지-찜			화면번호	7		



Description	
화면 설명	회원이 홈페이지에서 활동한 내역들을 확인하고 회원 정보 수정을 할 수 있는 페이지
1) 정보수정 페이지로 이동	
2) 찜 목록을 눌러 자신이 찜한 상품(이미지, 이름, 가격)을 한눈에 확인	
3) 상품 찜 해제 버튼	

프로젝트명	BeantoB	SB버전		작성자	유가영	Page	7-2
화면 경로	메인-마이페이지-구매내역/공동구매내역			화면번호	7		



Description	
화면 설명	회원이 홈페이지에서 활동한 내역들을 확인하고 회원 정보 수정을 할 수 있는 페이지

1) 자신이 구매한 상품 내역(이미지, 이름, 가격) 확인
2) 자신이 참여한 공동구매 내역 확인
3) 구매내역 상세보기 페이지로 이동

프로젝트명	BeantoB	SB버전		작성자	유가영	Page	8-2
화면 경로	메인-마이페이지-회원정보수정			화면번호	8		

회원정보수정 - 구매자

STORE **BeantoB** GROUP



구매자명

4 이름

아이디(이메일)

주소

핸드폰번호

대표이미지

3 업로드

1 취소

2 수정

©커피4조 - All rights reserved

Description	
화면 설명	회원 정보 수정하는 페이지

1) 회원 정보 수정하는 것을 취소
2) 회원 정보 수정 완료
3) 회원의 대표이미지 업로드
4) 아이디, 이름은 수정 불가

프로젝트명	BeantoB	SB버전		작성자	유가영	Page	9
화면 경로	메인-장바구니			화면번호	9		



Description	
화면 설명	일반회원이 구매하고자하는 상품을 담은 목록을 보여주는 페이지
1) 체크 박스 표시를 통해 구매할 상품 결정	
2) 장바구니 상품 목록에서 삭제	
3) 체크표시된 상품 가격 합산한 금액 확인	
4) 결제창으로 이동	
5)자신이 담은 내역(이미지, 이름, 가격) 확인	
6) 수량 입력	

프로젝트명	BeantoB	SB버전		작성자	유가영	Page	10
화면 경로	메인-장바구니-결제			화면번호	10		

결제

STORE

BeantoB

GROUP

3



마르께(상품명)

1(수량)

12,000(가격)

12,000(결제금액)

1

취소

2

결제

©커피4조 - All rights reserved

Description	
화면 설명	일반회원 상품 결제 화면
1) 결제 취소	
2) 결제 확인 - 성공) 구매자 포인트 차감되면서 판매자 포인트 증가 - 실패) 포인트 금액이 결제할 금액보다 작다면 결제 불가 메시지 창	
3)자신이 결제할 상품 내역 (이미지, 이름, 가격) 확인	

프로젝트명	BeantoB	SB버전		작성자	유가영	Page	11
화면 경로	메인-장바구니-결제			화면번호	11		

결제성공

STORE

Bean2B

GROUP

상품 결제가 완료되었습니다.
즐거운 쇼핑 되세요.

3



마르께(상품명)

1(수량)

12,000(가격)

1

12,000(결제금액) &
288,000(결제 후 잔액)

2

확인

©커피4조 - All rights reserved

Description	
화면 설명	상품 결제 성공 페이지

1) 결제된 금액과 결제 후 잔액 확인
2) 메인화면으로 이동
3)자신이 구매한 상품 내역(이미지, 이름, 가격) 확인

프로젝트명	BeantoB	SB버전		작성자	조해동	Page	12-2
화면 경로	메인 - 판매등록 페이지			화면번호	12		

판매등록 - 일반상품

STORE

BeantoB

GROUP

5

상품 이름

가격

배송료

원산지

대표이미지

3

업로드

상세설명이미지

4

업로드

1

취소

2

등록

©커피4조 - All rights reserved

Description	
화면 설명	판매자가 일반상품 등록하는 페이지

1) 상품 등록하는 것을 취소	
2) 상품 등록 완료	
3) 상품의 대표이미지 업로드	
4) 상품의 상세 설명 이미지 업로드	
5) 입력 품 제약조건 상품 이름 - 필수 가격 - 필수 배송료 - 필수 원산지 - 필수 대표이미지 - 필수 상세설명이미지 - 필수	

프로젝트명	BeantoB	SB버전		작성자	조해동	Page	12-1
화면 경로	메인 - 판매등록 페이지			화면번호	12		

판매등록 - 공동구매상품

STORE

BeantoB

GROUP

5

상품 이름

원가

공동구매 가격

원산지

목표 수량

공동구매 기간

배송비

대표이미지

3

업로드

상세설명이미지

4

업로드

1

취소

2

등록

©커피4조 - All rights reserved

Description	
화면 설명	판매자가 공동구매 상품 등록하는 페이지

1) 상품 등록하는 것을 취소	
2) 상품 등록 완료	
3) 상품의 대표이미지 업로드	
4) 상품의 상세 설명 이미지 업로드	
5) 입력 품 제약조건	
상품 이름 - 필수	
원가 - 필수	
배송료 - 필수	
원산지 - 필수	
공동구매 가격 - 필수	
목표 수량 - 필수	
공동구매 기간 - 필수	
대표이미지 - 필수	
상세설명이미지 - 필수	

