

АНАЛИЗ ПРОДАЖ

лист 1

Год

☐ (Пусто)

☒ 2016

☒ 2017

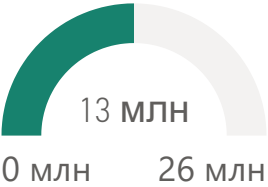
☒ 2018

Date

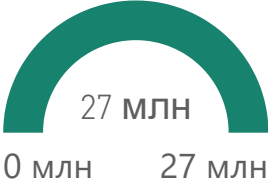
01.01.2016

01.12.2018

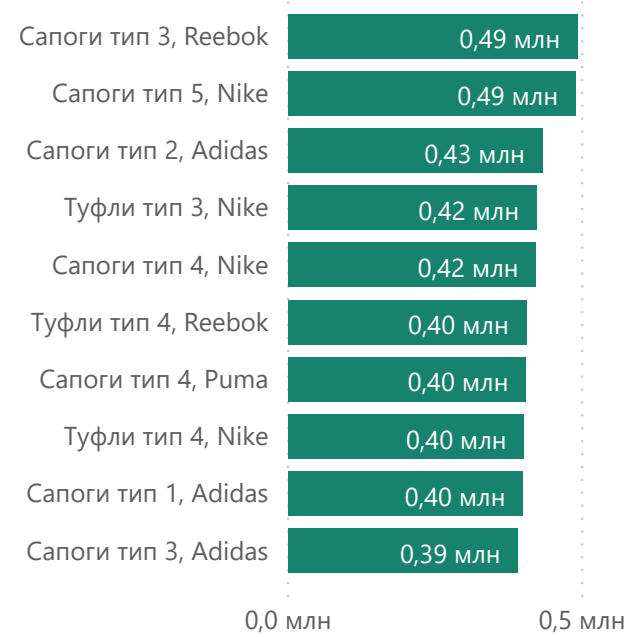
1. Марж Прибыль



1. Факт продажи



3. ТОП- 10 номенклатуры



Пол наз мага...

☐ (Пусто)

☐ Магазин №1

☐ Магазин №2

☐ Магазин №3

☐ Магазин №4

☐ Магазин №5

☐ Магазин №6

☐ Магазин №7

☐ Магазин №8

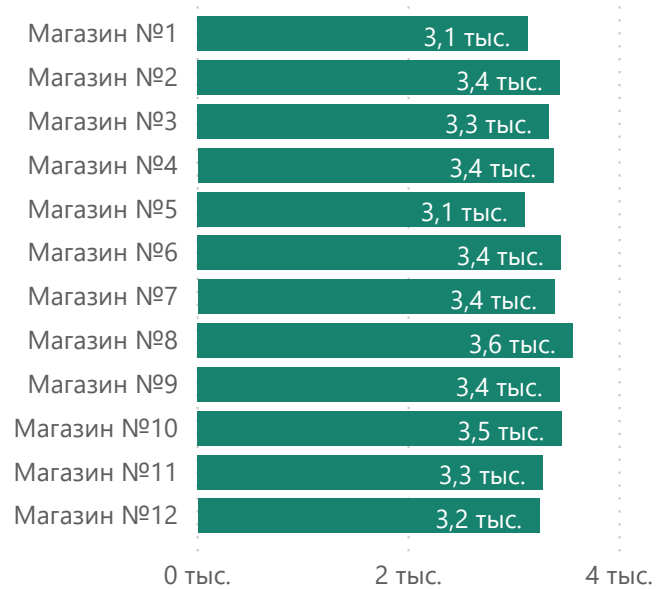
☐ Магазин №9

☐ Магазин №10

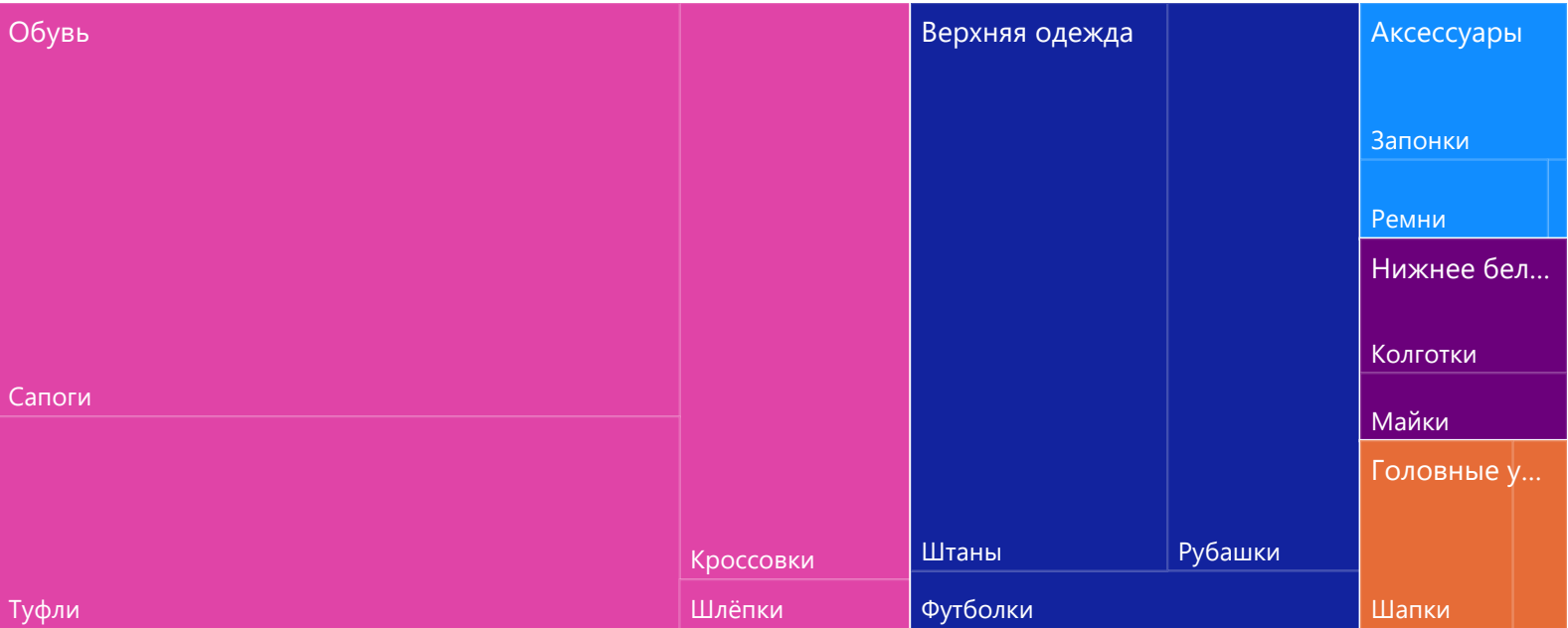
☐ Магазин №11

☐ Магазин №12

4.Средний чек



5. Структура продаж по номенклатуре



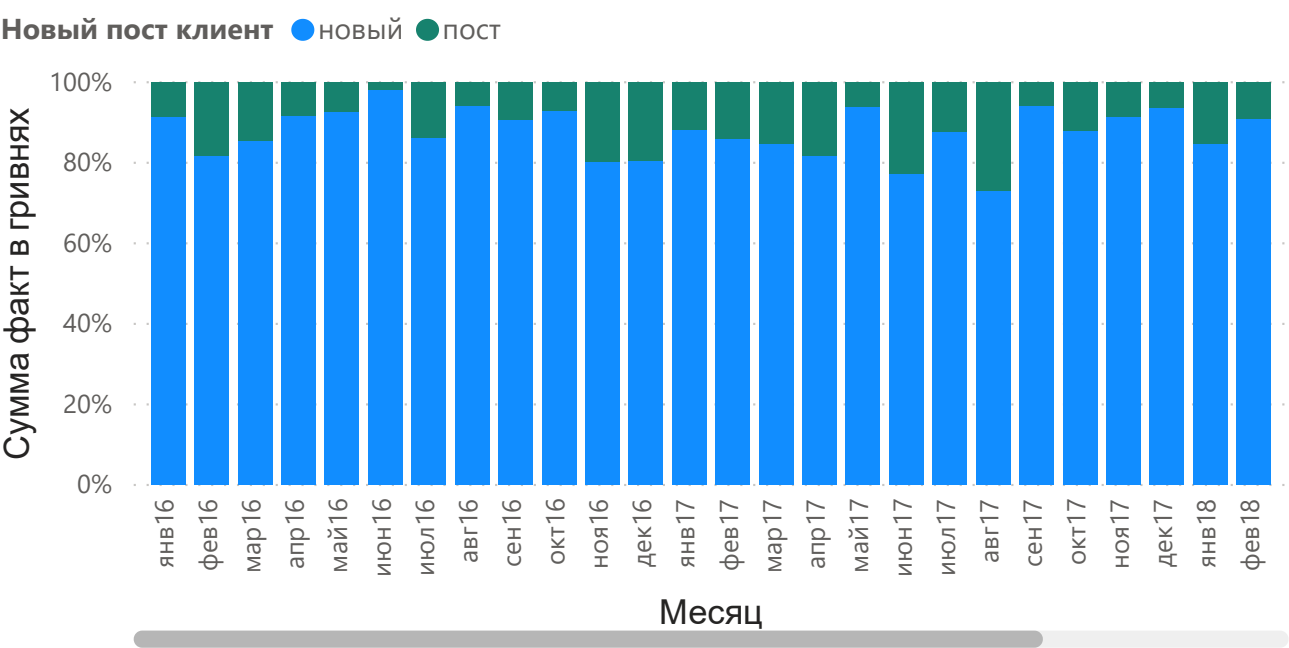
АНАЛИЗ ПРОДАЖ

лист 2

13. Доли продаж мужских и женских товаров

| Город | Продажи факт Мера | Продажи только Киев | Продажи факт ВСЕ МАГАЗИНЫ | Доля продаж маг-на от всех маг-нов | Доля продаж женских товаров | Сумма факт \$ Мера |
|--------------------|-------------------|---------------------|---------------------------|------------------------------------|-----------------------------|--------------------|
| <div>Киев</div> | 15 652 342 | 15 652 342,29 | 27 203 606,25 | 57,54% | 57,08% | 598722 |
| Магазин №4 | 2 378 712 | 2 378 711,69 | 27 203 606,25 | 8,74% | 56,79% | 91023 |
| Магазин №7 | 2 343 939 | 2 343 938,98 | 27 203 606,25 | 8,62% | 62,90% | 89606 |
| Магазин №6 | 2 342 396 | 2 342 396,50 | 27 203 606,25 | 8,61% | 56,85% | 89955 |
| Магазин №2 | 2 313 305 | 2 313 305,23 | 27 203 606,25 | 8,50% | 55,93% | 88208 |
| Магазин №1 | 2 102 851 | 2 102 850,57 | 27 203 606,25 | 7,73% | 57,20% | 80446 |
| Магазин №3 | 2 097 230 | 2 097 230,46 | 27 203 606,25 | 7,71% | 53,83% | 80332 |
| Магазин №5 | 2 073 909 | 2 073 908,86 | 27 203 606,25 | 7,62% | 55,58% | 79153 |
| <div>Харьков</div> | 6 874 682 | | 27 203 606,25 | 25,27% | 56,77% | 262366 |
| Магазин №10 | 2 402 319 | | 27 203 606,25 | 8,83% | 56,12% | 91894 |
| Всего | 27 203 606 | 15 652 342,29 | 27 203 606,25 | 100,00% | 57,13% | 1040596 |

14. Доли продаж новых постоянных клиентов



15. Накопительно закупленный и проданный товар

| Год | Кол-во закупленных товаров | Накоп итог за год_кол_прод_товара |
|-----------------|----------------------------|-----------------------------------|
| <div>2016</div> | 13198 | 7291 |
| Январь | 6388 | 577 |
| Февраль | | 1135 |
| Март | | 1734 |
| Апрель | | 2278 |
| Май | 3139 | 2836 |
| Июнь | | 3456 |
| Июль | | 4189 |
| Август | | 4782 |
| Сентябрь | | 5415 |
| Октябрь | 3671 | 6073 |
| Ноябрь | | 6718 |
| Декабрь | | 7291 |
| Всего | 24849 | 5787 |

АНАЛИЗ ПРОДАЖ

лист 3

Год

☐ (Пусто)

☒ 2016

☒ 2017

☒ 2018

Date

01.01.2016

01.12.2018

Пол наз магазина

☐ (Пусто)

☐ Магазин №1

☐ Магазин №2

☐ Магазин №3

☐ Магазин №4

☐ Магазин №5

☐ Магазин №6

☐ Магазин №7

☐ Магазин №8

☐ Магазин №9

☐ Магазин №10

☐ Магазин №11

☐ Магазин №12

6. Продажи и чистая прибыль по месяцам

| Город | Чистая прибыль Мера | Продажи факт Мера |
|--------------------|---------------------|-------------------|
| <div>Днепр</div> | 758 794,97 | 4 676 582 |
| Магазин №8 | 513 989,34 | 2 419 377 |
| Магазин №9 | 244 805,63 | 2 257 205 |
| <div>Киев</div> | 1 121 242,90 | 15 652 342 |
| Магазин №1 | 216 638,34 | 2 102 851 |
| Магазин №2 | 88 130,25 | 2 313 305 |
| Магазин №3 | -7 375,93 | 2 097 230 |
| Магазин №4 | 217 948,81 | 2 378 712 |
| Магазин №5 | 181 629,02 | 2 073 909 |
| Магазин №6 | 281 438,06 | 2 342 396 |
| Магазин №7 | 142 834,36 | 2 343 939 |
| <div>Харьков</div> | 822 397,15 | 6 874 682 |
| Магазин №10 | 246 915,15 | 2 402 319 |
| Всего | 2 702 435,02 | 27 203 606 |

7. Детальная таблица продаж по датам

| Date | Город | Пол наз магазина | Субкатегория товара | Наименование товара | Продажи факт Мера | Марж Прибыль Мера |
|------------|---------|------------------|---------------------|----------------------|-------------------|-------------------|
| 13.02.2016 | Киев | Магазин №4 | Сапоги | Сапоги тип 6, Adidas | 17 668 | 9526 |
| 15.06.2018 | Харьков | Магазин №10 | Сапоги | Сапоги тип 5, Nike | 16 014 | 8928 |
| 20.01.2017 | Харьков | Магазин №11 | Сапоги | Сапоги тип 5, Nike | 16 014 | 8928 |
| 20.08.2018 | Харьков | Магазин №11 | Сапоги | Сапоги тип 5, Nike | 16 014 | 8928 |
| 06.03.2017 | Днепр | Магазин №8 | Сапоги | Сапоги тип 5, Nike | 16 014 | 8928 |
| 14.06.2018 | Киев | Магазин №2 | Сапоги | Сапоги тип 5, Nike | 16 014 | 8928 |
| 20.07.2018 | Киев | Магазин №4 | Сапоги | Сапоги тип 5, Nike | 16 014 | 8928 |
| 29.05.2017 | Киев | Магазин №5 | Сапоги | Сапоги тип 5, Nike | 16 014 | 8928 |
| 04.09.2017 | Киев | Магазин №7 | Сапоги | Сапоги тип 5, Nike | 16 014 | 8928 |
| 08.09.2018 | Харьков | Магазин №10 | Сапоги | Сапоги тип 5, Nike | 14 893 | 7807 |
| 16.09.2018 | Харьков | Магазин №12 | Сапоги | Сапоги тип 1, Reebok | 14 754 | 7149 |
| Всего | | | | | 27 203 606 | 13023494 |

Год

☐ (Пусто)

☒ 2016

☒ 2017

☒ 2018

Date

01.01.2016

01.12.2018

Пол наз магазина

☐ (Пусто)

☐ Магазин №1

☐ Магазин №2

☐ Магазин №3

☐ Магазин №4

☐ Магазин №5

☐ Магазин №6

☐ Магазин №7

☐ Магазин №8

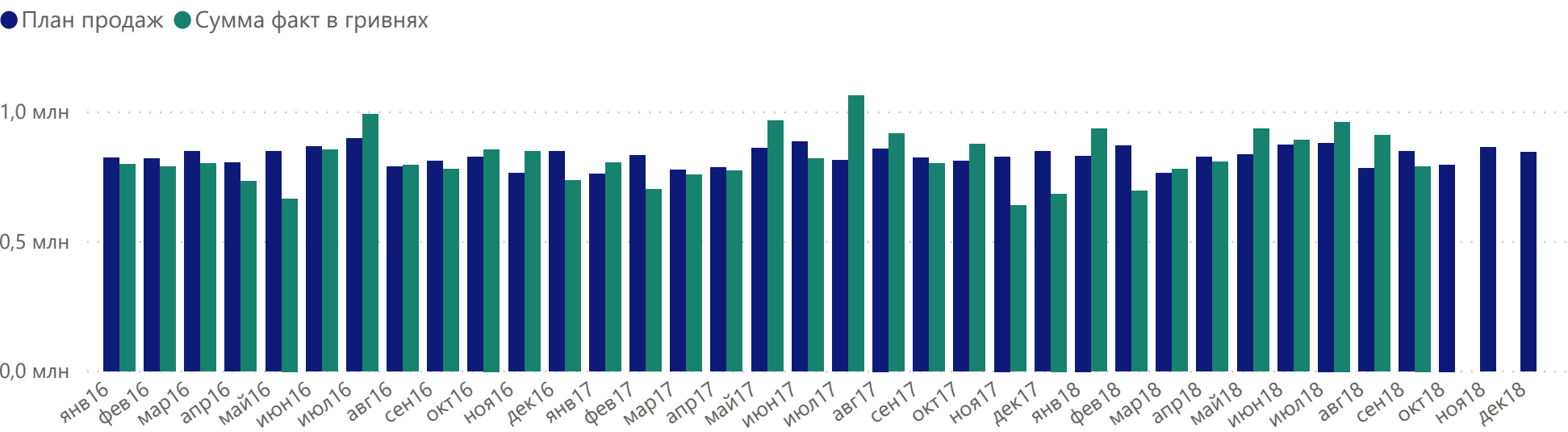
☐ Магазин №9

☐ Магазин №10

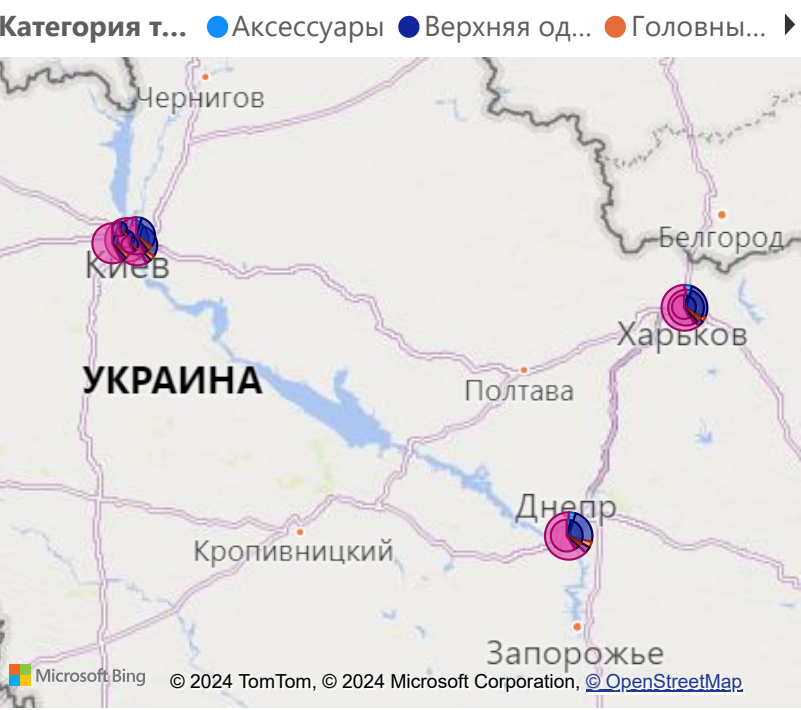
☐ Магазин №11

☐ Магазин №12

8.План факт продаж



9. География продаж



10. Фактические продажи по возрастным группам



11.Количество отгруженных товаров

| Год | Кол-во проданных товаров | Количество отгруженных то |
|-------|--------------------------|---------------------------|
| 2017 | 5712 | |
| 2016 | 5415 | |
| 2018 | 4393 | |
| Всего | 15520 | |

12.Накопитительные итог за год, продажи за предыдущий период

| Год | Сумма факт в гривнях | Сумма факт \$ Мера | Накоп итог за год_деньги | Продажи пред-ий месяц | Продажи same period |
|----------|----------------------|--------------------|--------------------------|-----------------------|---------------------|
| 2017 | 9 820 142 | 371675 | 9 820 142,18 | 737 317,23 | 9 6 |
| Декабрь | 685 528 | 24909 | 9 820 142,18 | 639 626,28 | |
| Ноябрь | 639 626 | 23942 | 9 134 614,62 | 876 627,77 | |
| Октябрь | 876 628 | 32884 | 8 494 988,33 | 802 703,04 | |
| Сентябрь | 802 703 | 30765 | 7 618 360,56 | 918 839,99 | |
| Август | 918 840 | 35956 | 6 815 657,52 | 1 064 290,13 | |
| Июль | 1 064 290 | 40980 | 5 896 817,53 | 821 308,54 | |
| Июнь | 821 309 | 32145 | 4 832 527,39 | 966 939,35 | |
| Май | 966 939 | 36803 | 4 011 218,85 | 774 988,74 | |
| Апрель | 774 989 | 28843 | 3 044 279,51 | 760 109,07 | |
| Март | 760 109 | 28203 | 2 269 290,76 | 702 933,29 | |
| Февраль | 702 933 | 26593 | 1 509 181,69 | 806 248,40 | |
| Январь | 806 248 | 29653 | 806 248,40 | 737 317,23 | |
| 2016 | 9 664 335 | 379809 | 9 664 335,32 | | |
| Декабрь | 737 317 | 28442 | 9 664 335,32 | 849 497,46 | |
| Ноябрь | 849 497 | 33137 | 8 927 018,09 | 857 258,54 | |
| Всего | 27 203 606 | 1040596 | 7 719 128,75 | | 19 4 |

< >

*отгруженные товары смотрим без Харьковских магазинов, так как по ним нет даты отгрузки