

LAPORAN UAS AKUTANSI KEUANGAN
(Panduan Penginputan Transaksi menggunakan MYOB)



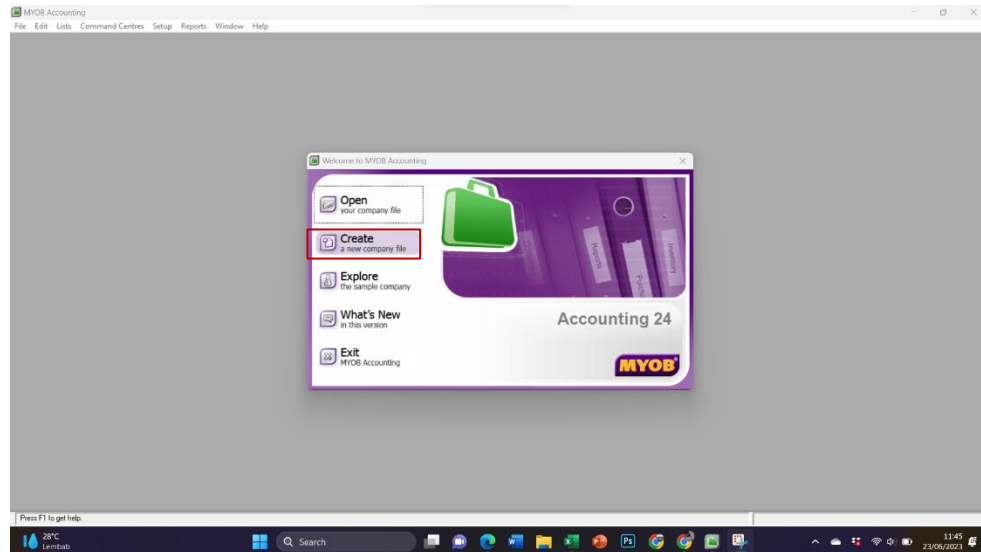
Oleh :

1. Ni Kadek Rita Astri Asih (2201030008)
2. Ni Komang Yunia Citra (2201030012)

PROGRAM STUDI SISTEM INFORMASI AKUNTANSI
PRIMAKARA UNIVERSITY
2023

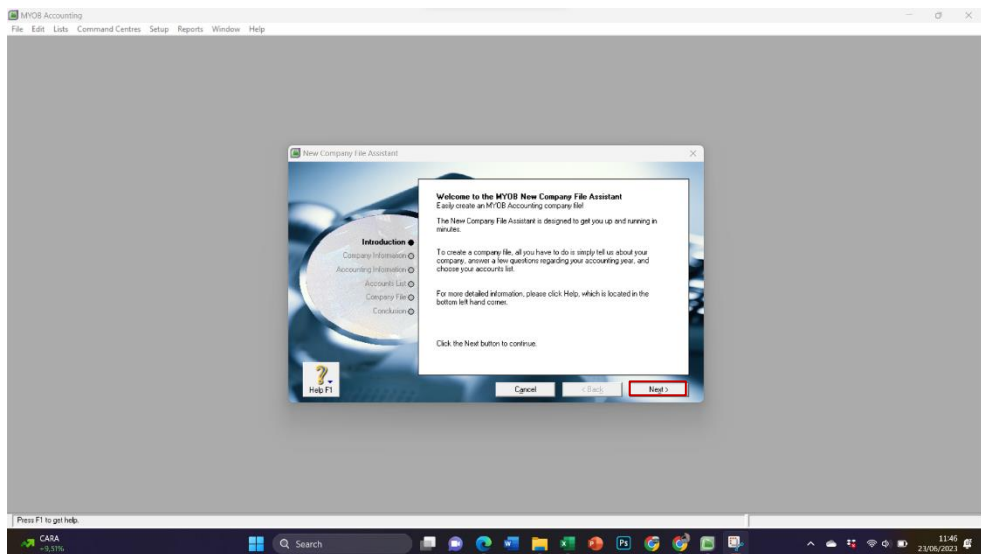
A. Penginputan Identitas Perusahaan

1. Buka program MYOB yang telah diinstal di masing-masing komputer. Program MYOB akan muncul sebagaimana tampilan berikut.



Setelah itu, kita pilih menu 'Create' karena kita akan membuat data transaksi dari awal.

2. Introduction



setelah muncul tampilan seperti gambar diatas, langsung saja kita klik 'next'

3. Tampilan Company Information

The screenshot shows the 'New Company File Assistant' window in MYOB Accounting. The 'Company Information' tab is selected. The form contains the following fields and values:

- Enter your 12 digit MYOB product Serial Number:** Social Number (empty)
- Enter Information about your company:**
 - Company Name: WASH LAUNDRY
 - Company No: (empty)
 - VAT No: (empty)
 - Address: Jl. Tukad Badung 01 no 5, Renon, Denpasar Selatan
 - Phone Number: (0361) 999 999
 - Fax Number: (0361) 999 999
 - Email Address: wash_laundry@gmail.com

Buttons at the bottom: Cancel, < Back, Next > (highlighted with a red box).

Lengkapi kolom tersebut dengan data yang sudah kita miliki seperti contoh gambar diatas. Setelah semua informasi mengenai perusahaan selesai diinput, klik Next.

4. Accounting Information

The screenshot shows the 'New Company File Assistant' window in MYOB Accounting, with the 'Accounting Information' tab selected. The form contains the following fields and values:

- Tell us about your accounting year:**
 - Current Financial Year: 2022
 - When does your current financial year end? Last Month of Financial Year: December
 - Conversion Month: December
 - Number of Accounting Periods: Thirteen

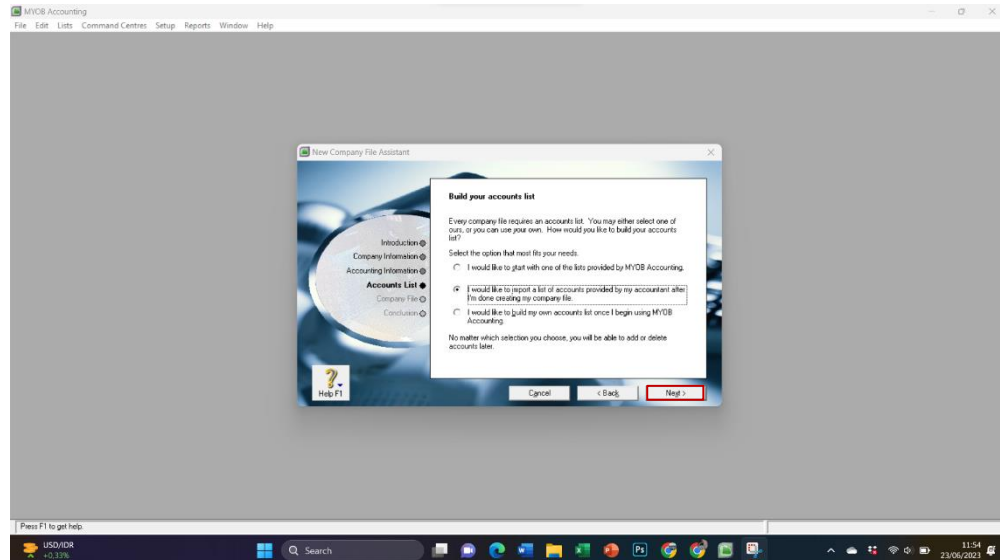
Buttons at the bottom: Cancel, < Back, Next > (highlighted with a red box).

- Current Financial Year adalah tahun laporan keuangan berjalan, yakni tahun 2022.
- Last Month of Financial Year adalah bulan terakhir dalam laporan keuangan, yakni bulan Desember.
- Conversion Month adalah bulan yang sedang berjalan, yakni bulan Desember.
- Number of Accounting Periods adalah jumlah bulan dalam satu periode akuntansi, yakni Thirteen.

Lalu pilih **'next'**

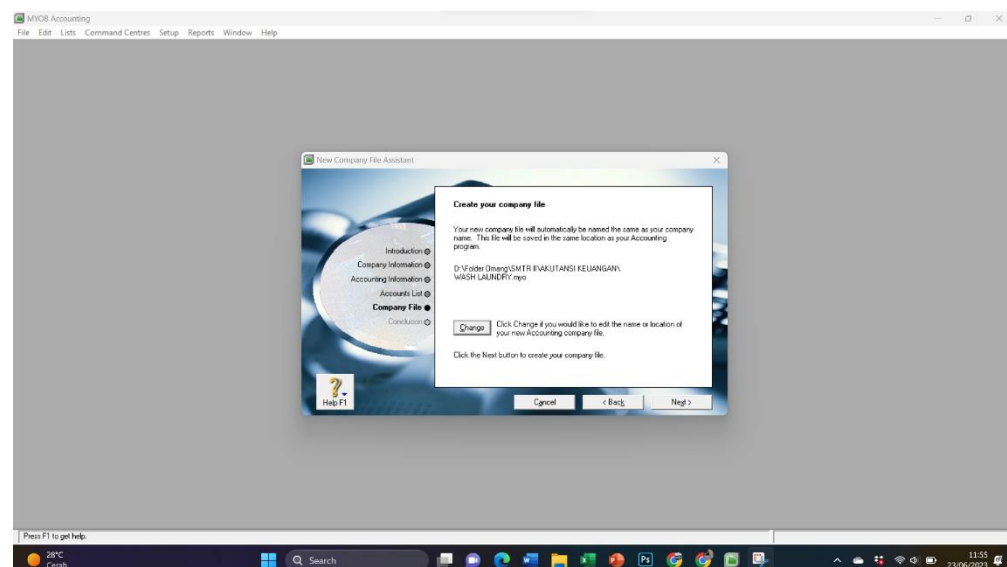
Kemudian akan muncul tampilan dimana kita diminta memberikan konfirmasi mengenai informasi akuntansi yang sudah anda input sebelumnya. Apabila sudah sesuai, pilih **'Next'**

5. Account List



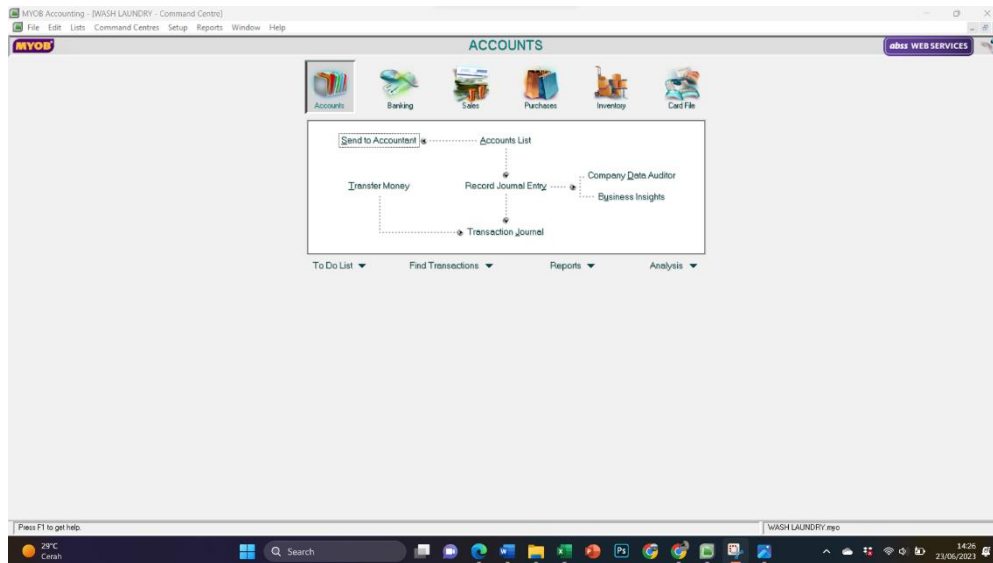
- Pilihan pertama diambil, jika perusahaan ingin menggunakan akun yang telah disediakan oleh MYOB Accounting Versi 24 secara otomatis.
- Pilihan kedua diambil, jika perusahaan ingin mengimpor akun yang telah disediakan oleh akuntan perusahaan setelah selesai menginput informasi mengenai perusahaan.
- Pilihan ketiga diambil, jika perusahaan ingin membuat daftar akun sendiri setelah mulai menggunakan MYOB.
- Selanjutnya, klik Next

6. Company File



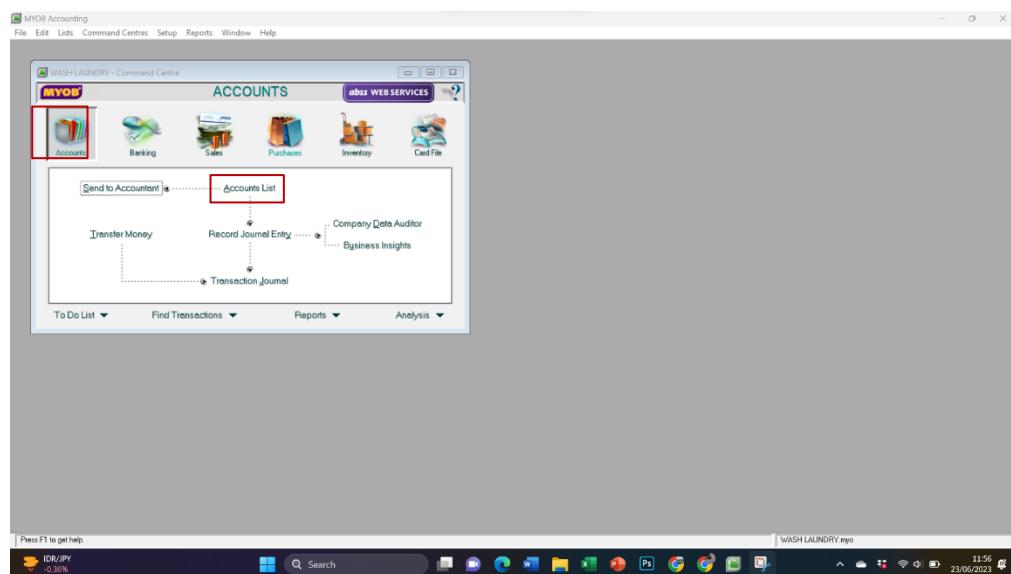
Terakhir kita akan diminta untuk memilih lokasi penyimpanan file yang kita buat pada laptop/komputer kita.

7. Tampilan Awal



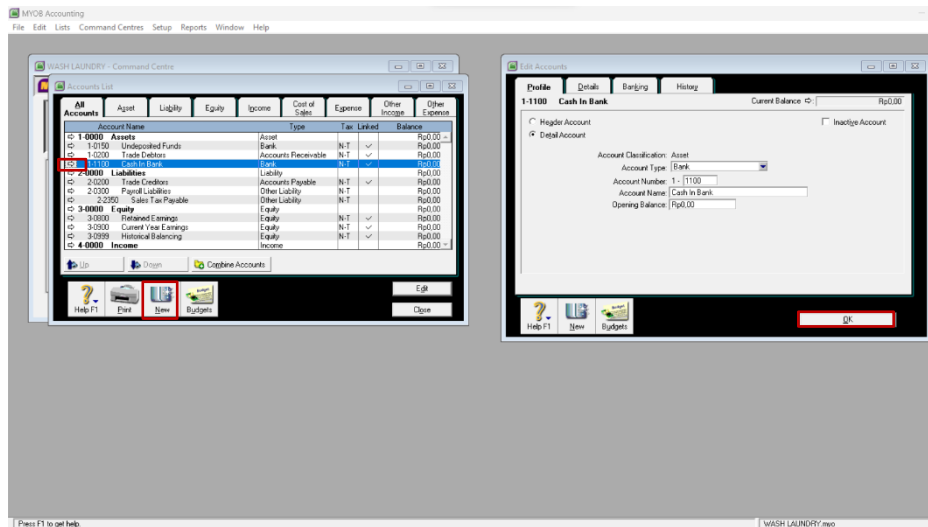
B. Langkah-langkah input akun

1. tampilan menu Accounts



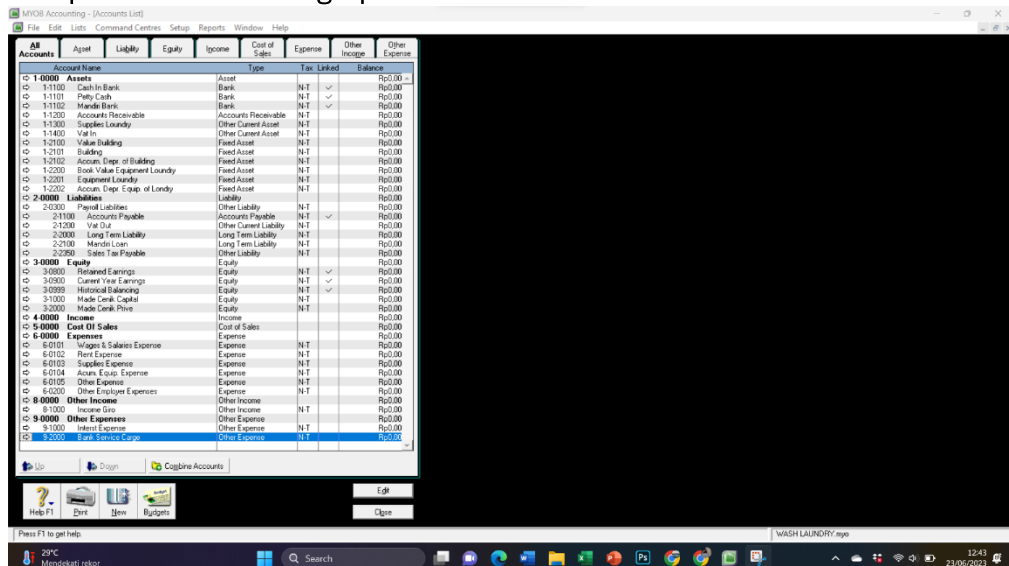
untuk menginput akun kita memiliki 2 cara, pertama seperti gambar yaitu pada menu Accounts, lalu kita pilih Accounts List. Untuk cara yang kedua bisa kita pilih setup yang ada di header lalu kita pilih Easy Setup Assistant

2. Menambahkan Akun



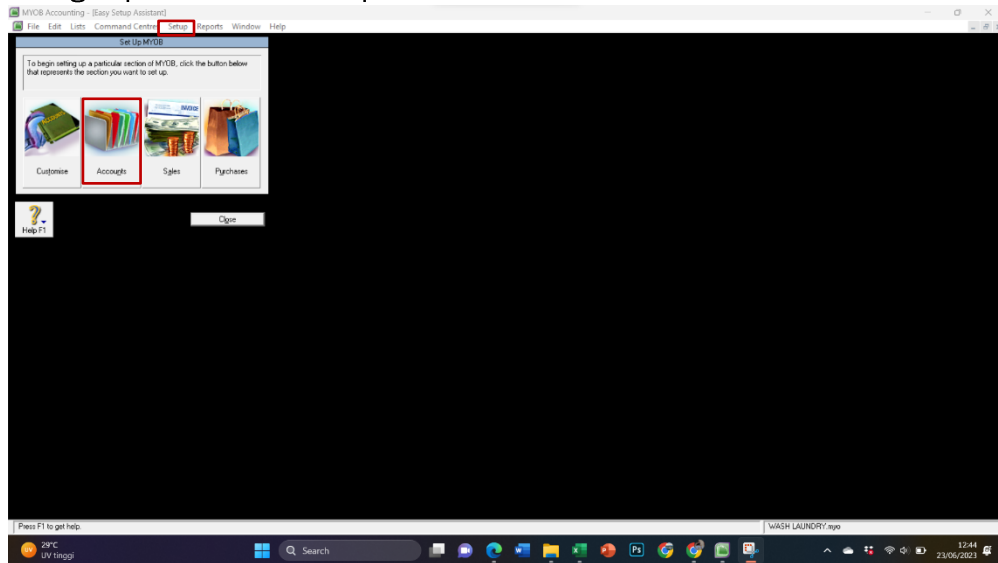
Untuk menambahkan akun kitab isa klik tanda panah yang ada pada bagian kiri, lalu akan muncul gambar di sebelah kanan tersebut. setelah muncul menu tersebut kitab isa memilih account type lalu account number dan account name sesuai dengan data yang kita miliki, selanjutnya bis kita klik 'OK'. Selain mennggunakan tanda panah kitab bisa menggunkan menu 'new' yang ada pada gambar bagian kiri bawah yang kotak merah.

3. Tampilan setelah menginput semua akun



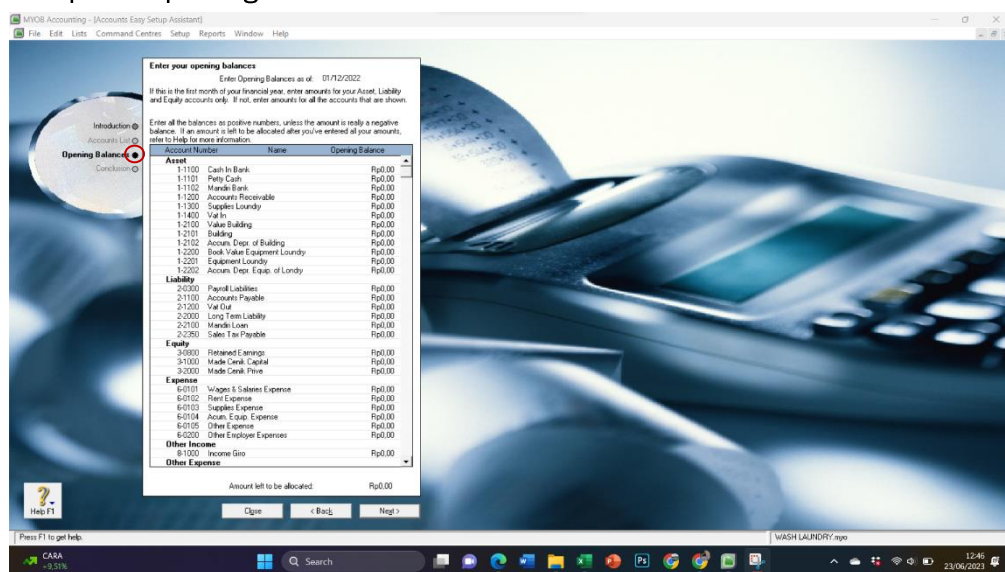
Berikut merupakan hasil input semua akun yang kita miliki.

4. Menginput neraca saldo per 30 november 2022



Menu ini kita dapatkan dari cara kedua untuk menginput akun seperti yang dijelaskan sebelumnya. Selanjutnya kita akan memilih Account yang sudah ditandai kotak merah tersebut.

5. Tampilan Opening Belence



Langsung saja kita klik pada lingkaran merah seperti pada gambar, untuk menambahkan neraca saldo. Caranya dengan langsung klik pada bagian rupiah (opening Balance pada kolom)

6. Menambahkan nominal

MYOB Accounting - [Accounts Easy Setup Assistant]

File Edit Lists Command Centres Setup Reports Window Help

Enter your opening balances

Enter Opening Balances as at: 01/12/2022

If this is the first month of your financial year, enter amounts for your Asset, Liability and Equity accounts only. If not, enter amounts for all the accounts that are shown.

Enter all the balances as positive numbers, unless the amount is really a negative balance. If an amount is left to be allocated after you've entered all your amounts, refer to Help for more information.

Introduction
Accounts List
Opening Balances
Conclusion

Account Number	Name	Opening Balance
Assets		
1-1100	Cash in Bank	Rp0.00
1-1101	Posty Cash	Rp6.000.000.00
1-1102	Mandiri Bank	Rp32.000.000.00
1-1200	Accounts Receivable	Rp0.000.000.00
1-1300	Supplies Laundry	Rp2.500.000.00
1-1400	Val in	Rp0.00
1-2100	Value Building	Rp0.00
1-2101	Building	Rp125.000.000.00
1-2102	Accum. Depr. of Building	Rp15.000.000.00
1-2200	Book Value Equipment Laundry	Rp0.00
1-2201	Equipment Laundry	Rp18.500.000.00
1-2202	Accum. Depr. Equip. of Laundry	Rp3.250.000.00
Liability		
2-0300	Payable Liabilities	Rp0.00
2-1100	Accounts Payable	Rp17.500.000.00
2-1200	Val Out	Rp0.00
2-2000	Long Term Liability	Rp0.00
2-2100	Mandiri Loan	Rp28.500.000.00
2-2300	Sales Tax Payable	Rp0.00
Equity		
3-0800	Retained Earnings	Rp0.00
3-1000	Made Cmk Capital	Rp125.000.000.00
3-2000	Made Cmk Prive	Rp0.00
Expense		
6-0100	Wages & Salaries Expense	Rp0.00
6-0102	Rent Expense	Rp0.00
6-0103	Supplies Expense	Rp0.00
6-0104	Accum. Equip. Expense	Rp0.00
6-0105	Other Expense	Rp0.00
6-0200	Other Deprec. Expenses	Rp0.00
Other Income		
8-1000	Income Tax	Rp0.00
Other Expense		

Amount left to be allocated: Rp0.00

Close < Back Next >

WASH LAUNDRY.mye

Press F1 to get help

29°C
Cerah

Search

12:54
21/05/2022

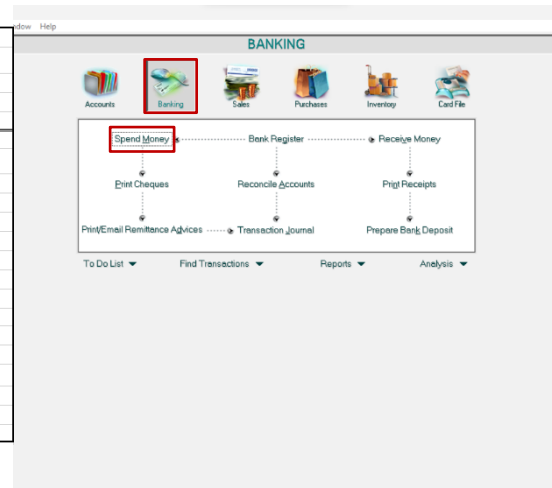
Berikut ini hasil dari neraca saldo yang kita miliki. Selanjutnya klik 'next'

C. Langkah-langkah Input Transaksi

Langkah awal yang kita lakukan untuk menginput transaksi yaitu kita terlebih dahulu harus mengetahui transaksi yang diberikan dan dimana kita akan menyimpan transaksi tersebut.

1. Transaksi Pertama

WASH LAUNDRY			
Jl. Tukad Badung IX no 9, Renon, Denpasar Selatan			
BUKTI PENGELUARAN KAS		Nomor : BKK12-1	Tanggal : 1 Desember 2022
Cek ✓	Nomor Cek : MD 001	Tanggal Cek : 1 Desember 2022	
Dibayarkan kepada	Pengelola Ruko		
Jumlah	Rp. 550.000,00		
Dengan Huruf	Lima Ratus Lima Puluh Ribu Rupiah		
Keterangan	Biaya sewa Bulan Desember		
Disetujui oleh :	Dibayar oleh :	Dibukukan oleh :	
Agus	Mirah		
(Agus)	(Mirah)	(.....)	



Berikut adalah langkah-langkahnya, yang pertama pilih **Banking** selanjutnya pilih **Spend Money**.

a. Tampilan menu spend Money

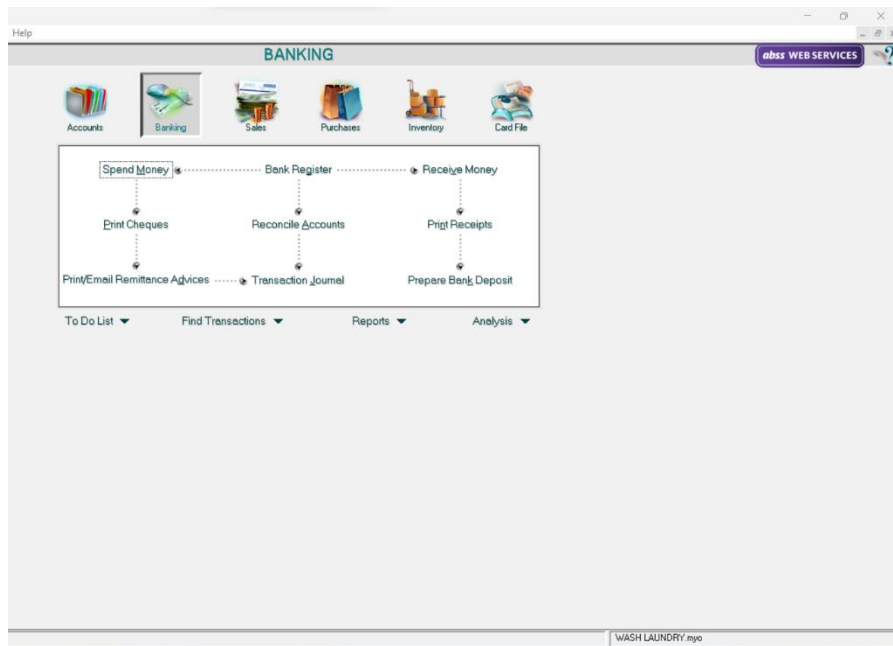
Munculah gambar seperti diatas hal yang kita lakukan adalah Memilih dimana kita akan menginput atau menyimpan transaksi tersebut. selanjutnya kita pilih **pety cash**, lalu klik **card** dan klik **New**.

Selanjutnya pada bagian 'Card' Information kita rubah data Card Type menjadi customer. Pada Bagian Designation menjadi company, dan data name menjadi Pengelola Ruko, kita sesuaikan saja dengan soal yang telah diberikan.

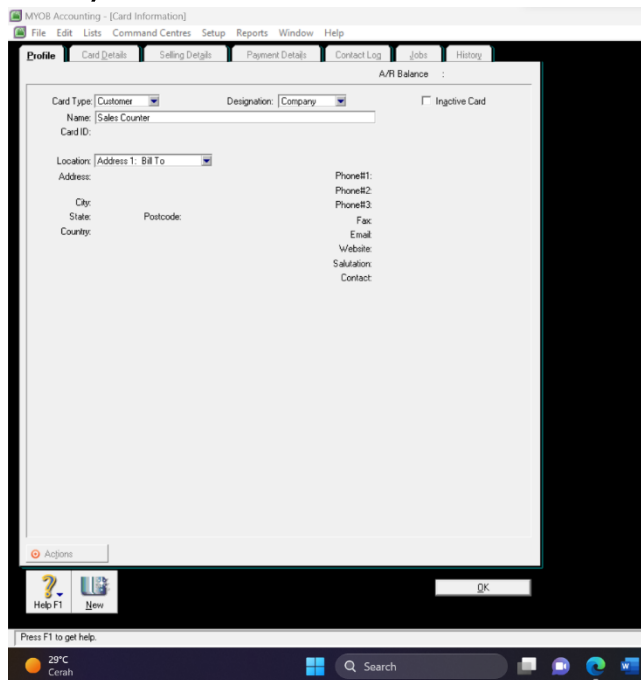
Selanjutnya edit menu card menjadi pengelola ruko, cheque No : BKK12-1, tanggal nya kita sesuaikan pada soal, kemudian amount nya Rp 550.000.000. jika sudah melengkapi data-data tersebut klik 'record'.

2. Transaksi 2

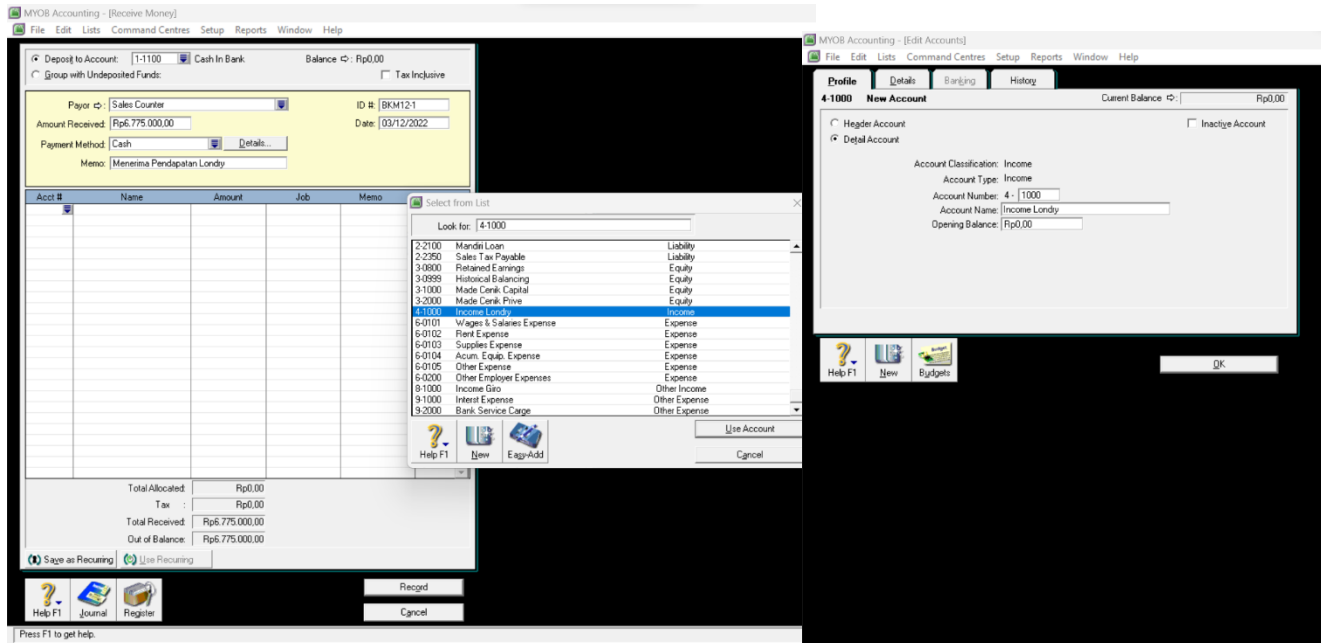
WASH LAUNDRY			
Jl. Tukad Badung IX no 9, Renon, Denpasar Selatan			
BUKTI PENERIMAAN KAS		Nomor : BKM12-1	
		Tanggal : 3 Desember 2022	
Uang Tunai <input checked="" type="checkbox"/>	Cek <input type="checkbox"/>	-	
Diterima dari	Sales Counter		
Jumlah	Rp.6.775.000,-		
Dengan Huruf	Enam Juta Tujuh Ratus Tujuh Puluh Lima Ribu Rupiah		
Keterangan	Pendapatan laundry		
Disetujui oleh :		Dibayar oleh :	Dibukukan oleh :
Agus		Mirah	
(Agus)		(Mirah)	(.....)



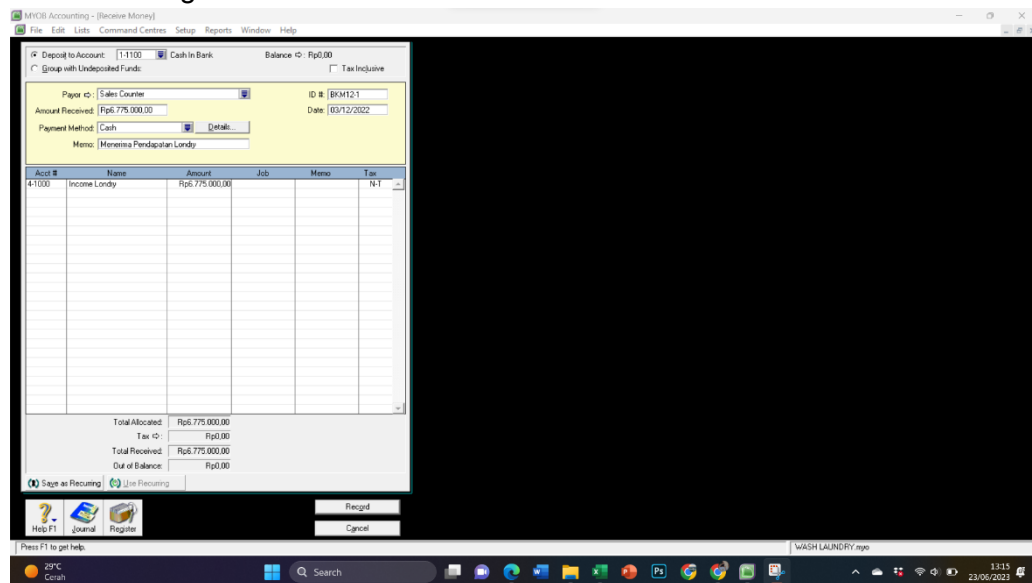
Untuk transaksi kedua kita akan membuatnya di **'Banking' – 'Receive Money'**.



Pertama kita akan membuat new card, karena sebelumnya tidak ada. Sama seperti transaksi pertama kita mengubah card type nya terlebih dahulu menjadi **'Customer'** selanjutnya kita akan mengisi name sesuai dengan soal yaitu **'Sales Counter'**. Selanjutnya kita klik OK.



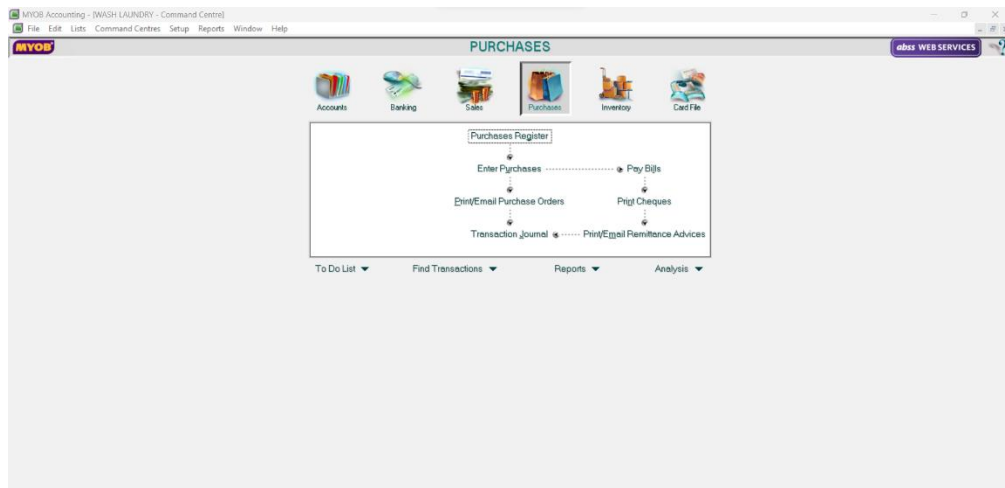
Selanjutnya lengkapi terlebih dahulu data-data yang diperlukan seperti Amount Receive, ID, date dan memo, selanjutnya klik acc untuk memilih akun income laundry, karena kita belum memiliki akun tersebut kita akan membuat akun baru dengan klik 'new' pada kotak merah yang ditandai kemudian akan muncul seperti gambar paling kanan, jika sudah kita klik OK kemudian kita pilih akun yg baru kita buat tadi dengan klik use account.



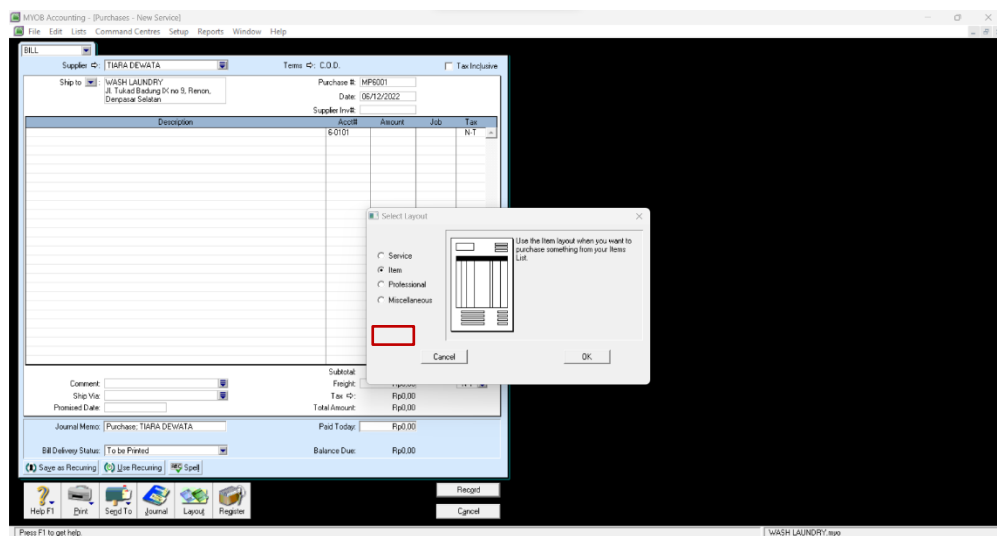
Jika data sudah lengkap klik **'Record'**

3. Transaksi 3

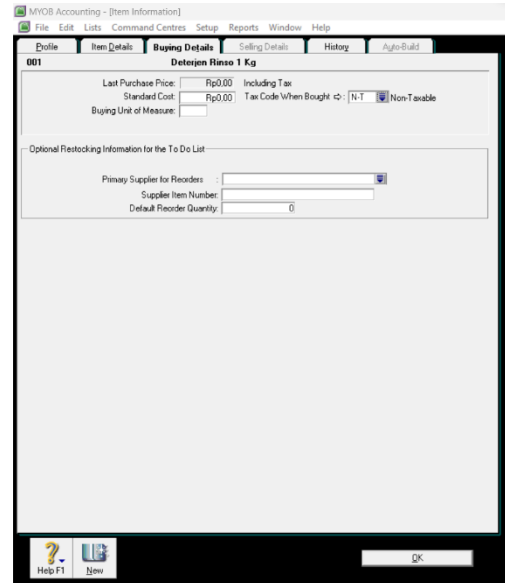
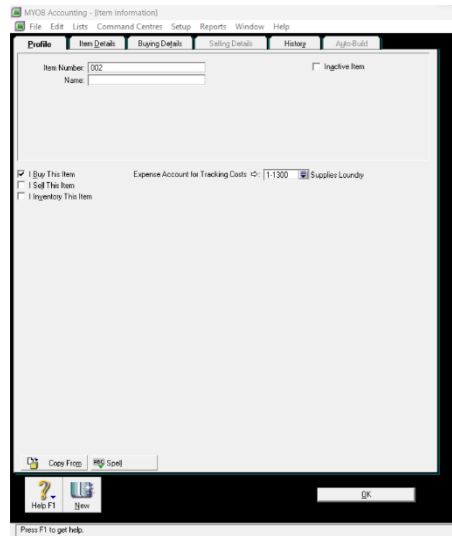
TIARA DEWATA			
Denpasar		COPY	
FAKTUR			
No.	MP6001	Tanggal	6 Desember 2022
Kepada Yth.			
Wash Laundry	Tanggal Kirim	6 Desember 2022	
	Fak. Pajak	DLKJ 055.000019	
	Termin	2/5, n/14	
Jumlah	Rp.621.500,-		
Dengan Huruf	Enam Ratus Dua Puluh Satu Ribu Lima Ratus Rupiah		
Keterangan	Rincian sebagai berikut		
	Qty	Description	Price (Rp)
	5	Deterjen Rinso 1 kg	65.000
	2	Pemutih Vanish 100 ml	40.000
	2	Trika Pelicin 100 ml	35.000
	2	Downey Pewangi 100 ml	45.000
			PPN 10%
			PPN 10%
			PPN 10%
			PPN 10%
Manajer	Salesman,	Dibukukan oleh :	
Rita	Wayan		
(Rita)	(Wayan)	(.....)	



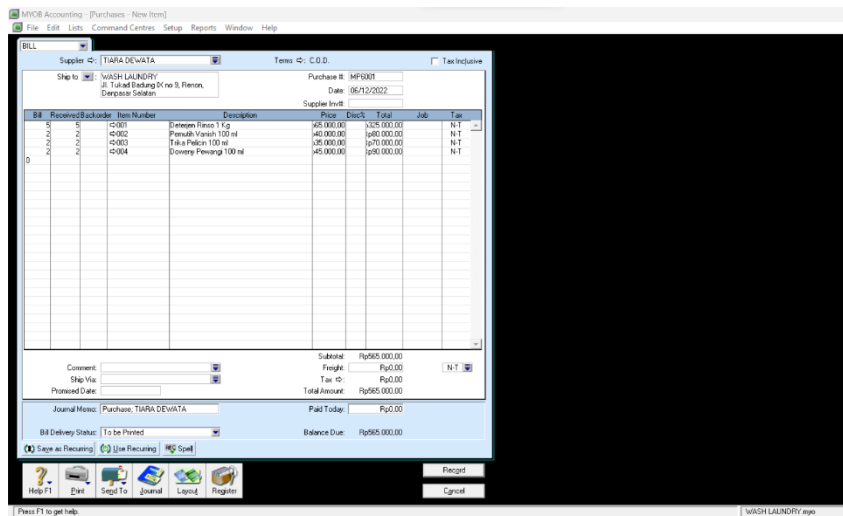
Untuk transaksi ketiga kita melakukannya di **'Purchases'** – **'enter purchases'**



Pertama kita akan mengubah layout nya menjadi 'item'. Selanjutnya kita bisa melengkapi dulu data nya seperti data supplier, purchases serta date.



Untuk mendapatkan tampilan diatas kita dapat kolom 'Bill' yang berada paling kiri kemudian ketik jumlah Qty barang yang akan kita input lalu klik 'Tab' pada keyboard, jika tidak muncul bisa klik 'New' untuk membuat baru. Lalu kita mengkapi data nya seperti gambar diatas

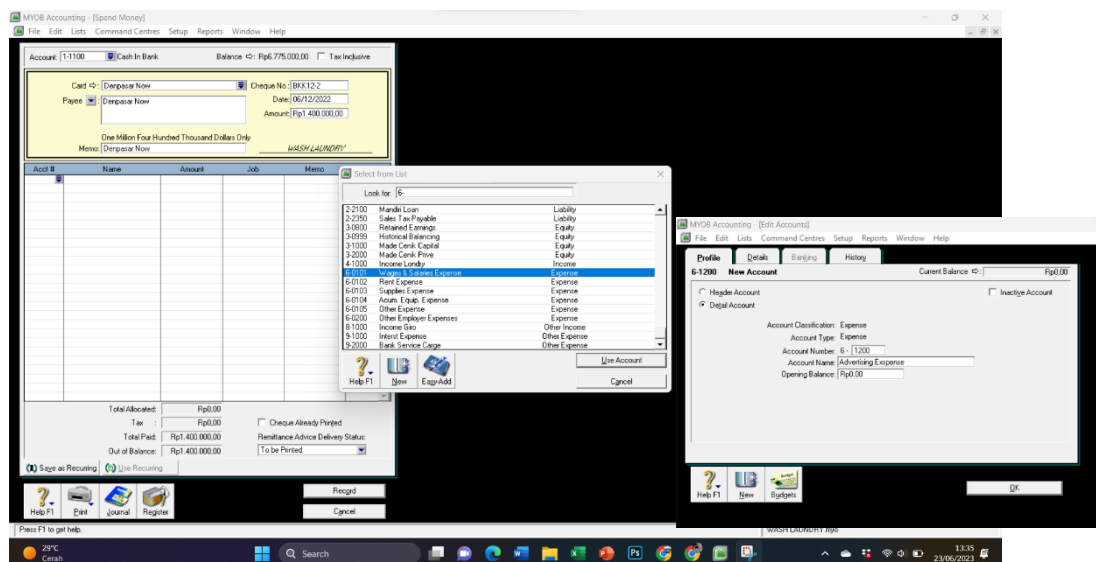


Jika sudah lengkap seperti gambar diatas, kita klik **'Record'**

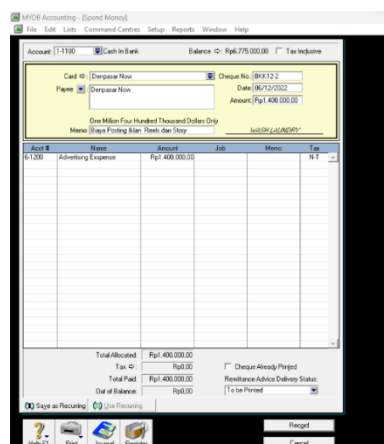
4. Transaksi 4

WASH LAUNDRY			
Jl. Tukad Badung IX no 9, Renon, Denpasar Selatan			
BUKTI PENGELUARAN KAS		Nomor : BKK12-2	
		Tanggal : 6 Desember 2022	
Uang Tunai ✓	Cek -	Nomor Cek : -	Tanggal Cek : -
Dibayarkan kepada	Denpasar Now		
Jumlah	Rp. 1.400.000,-		
Dengan Huruf	Satu Juta Empat Ratus Ribu Rupiah		
Keterangan	Biaya posting iklan Reels dan Story 2 kali tayang		
Disetujui oleh :	Dibayar oleh :	Dibukukan oleh :	
Agus	Mirah		
(Agus)	(Mirah)	(.....)	

Untuk transaksi ke-empat kita akan melakukannya di **'Banking' – 'spend money'** pertama kita akan mengubah account nya menjadi 'cash In bank' lalu melengkapi data yang diperlukan seperti card, cheque No., date dan Amount Rp 1.400.00



Selanjutnya pada klik pada kolom 'Acct' untuk memilih akun yang kita gunakan yaitu 'advertising expense'. Karena kita belum memiliki akun tersebut maka kita akan membuat baru dengan klik new sama seperti sebelumnya.



Jika sudah seperti gambar disamping, kita klik **'Record'**

5. Transaksi 5

WASH LAUNDRY		
Jl. Tukad Badung IX no 9, Renon, Denpasar Selatan		
BUKTI PENGELUARAN KAS		
		Nomor : BKK12-3
		Tanggal : 6 Desember 2022
Cek <input checked="" type="checkbox"/>	Nomor Cek : MD 002	Tanggal Cek : 6 Desember 2022
Dibayarkan kepada	LG Service Center	
Jumlah	Rp. 2.100.000,00	
Dengan Huruf	Dua Juta Seratus Ribu Rupiah	
Keterangan	Biaya service mesin pengering	
Disetujui oleh :	Dibayar oleh :	Dibukukan oleh :
Agus	Mirah	
(Agus)	(Mirah)	(.....)

Transaksi kelima kita lakukan di **'Banking' – 'spend money.'** Pada transaksi ini kita ada membuat card baru yaitu LG Service Center dan akun baru yaitu Laundry Service Expense. Jika data sudah lengkap kita klik **'Record'**

6. Transaksi 6

WASH LAUNDRY		
Jl. Tukad Badung IX no 9, Renon, Denpasar Selatan		
BUKTI PENERIMAAN KAS		
		Nomor : BKM12-2
		Tanggal : 9 Desember 2022
Uang Tunai <input checked="" type="checkbox"/>	Cek <input type="checkbox"/>	-
Diterima dari	Hotel Inna Bali	
Jumlah	Rp 2.450.000,-	
Dengan Huruf	Dua Juta Empat Ratus Lima Puluh Ribu Rupiah	
Keterangan	Pelunasan Tagihan Laundry Bed Sheet Bulan November 2022 (Ditransfer ke Bank Mandiri)	
Disetujui oleh :	Dibayar oleh :	Dibukukan oleh :
Agus	Mirah	
(Agus)	(Mirah)	(.....)

MYOB Accounting - [Receive Money]

File Edit Lists Command Centres Setup Reports Window Help

Deposit to Account: 1-1100 Cash In Bank Balance: Rp3.275.000,00

Group with Undeposited Funds: Tax Inclusive

Payer: Hotel Inna Bali ID: BKM12-2

Amount Received: Rp2.450.000,00 Date: 09/12/2022

Payment Method: Cash Details: Memo: Pelunasan Tagihan Laundry

Acct #	Name	Amount	Job	Memo	Tax
6-1400	Expense Payable	Rp2.450.000,00			N-T

Total Allocated: Rp2.450.000,00

Tax ID: Rp0,00

Total Received: Rp2.450.000,00

Out of Balance: Rp0,00

Save as Recurring Use Recurring

Help F1 Journal Register Record Cancel

Press F1 to get help.

MYOB Accounting - [Edit Accounts]

File Edit Lists Command Centres Setup Reports Window Help

Profile Details Editing History

6-1400 New Account Current Balance: Rp0,00

Header Account Inactive Account

Detail Account

Account Classification: Expense

Account Type: Expense

Account Number: 6-1400

Account Name: Expense Payable

Opening Balance: Rp0,00

Help F1 New Budgets OK

Press F1 to get help.

Transaksi ke-enam kita lakukan di **'Banking' – 'receive money.'** Pada transaksi ini kita ada membuat payor baru yaitu Hotel Inna Bali dan akun baru yaitu Expense Payable. Jika data sudah lengkap kita klik **'Record'**

7. Transaksi 7

WASH LAUNDRY			
Jl. Tukad Badung IX no 9, Renon, Denpasar Selatan			
BUKTI PENGELUARAN KAS		Nomor : BKK12-4	
Cek ✓	Nomor Cek : MD 003	Tanggal : 9 Desember 2022	Tanggal Cek : 9 Desember 2022
Dibayarkan kepada	Kas Kecil		
Jumlah	Rp. 4.000.000,00		
Dengan Huruf	Empat Juta Rupiah		
Keterangan	Penarikan dana Bank Mandiri untuk Pengisian Kas Kecil		
Disetujui oleh :	Dibayar oleh :	Dibukukan oleh :	
Agus	Mirah		
(Agus)	(Mirah)	(.....)	

MYOB Accounting - [Spend Money]

File Edit Lists Command Centres Setup Reports Window Help

Account: 1-1100 Cash In Bank Balance: Rp5.725.000,00 Tax Inclusive

Card: Kas Kecil Cheque No: BKK12-4

Payee: Kas Kecil Date: 09/12/2022

Amount: Rp4.000.000,00

Four Million Dollars Only Memo: Penarikan Dana BANK Mandiri Untuk Kas Kecil WASH LAUNDRY

Acct #	Name	Amount	Job	Memo	Tax
1-1100	Petty Cash	Rp4.000.000,00			N-T

Total Allocated: Rp4.000.000,00

Tax ID: Rp0,00

Total Paid: Rp4.000.000,00

Out of Balance: Rp0,00

Save as Recurring Use Recurring

Help F1 Print Journal Register Record Cancel

Press F1 to get help.

Transaksi ke-tujuh kita lakukan di **'Banking' – 'spend money.'** Merupakan penarikan dana dari bank mandiri untuk pengisian kas kecil.

8. Transaksi 8

WASH LAUNDRY			
Jl. Tukad Badung IX no 9, Renon, Denpasar Selatan			
BUKTI PENGELUARAN KAS		Nomor	: BKK12-5
		Tanggal	: 11 Desember 2022
Cek	√	Nomor Cek	: MD 004
		Tanggal Cek	: 11 Desember 2022
Dibayarkan kepada	Made Cenik		
Jumlah	Rp. 2.000.000,00		
Dengan Huruf	Dua Juta Rupiah		
Keterangan	Penarikan dana Bank Mandiri untuk Pengambilan Pribadi		
Disetujui oleh :	Dibayar oleh :	Dibukukan oleh :	
Agus	Mirah		
(Agus)	(Mirah)	(.....)	

MYOB Accounting - [Spend Money]

File Edit Lists Command Centres Setup Reports Window Help

Account: 1-1100 Cash in Bank Balance: Rp1,725,000.00 Tax Inclusive

Card: Made Cenik Cheque No: BKK12-5

Payee: Made Cenik Date: 11/12/2022

Amount: Rp2,000,000.00

Two Million Dollars Only

Memo: Dana Bank Mandiri Untuk Pengambilan Pribadi WASH LAUNDRY

Acct #	Name	Amount	Job	Memo	Tax
3-2000	Made Cenik Prive	Rp2,000,000.00			N-T

Total Allocated: Rp2,000,000.00

Tax: Rp0.00

Total Paid: Rp2,000,000.00

Out of Balance: Rp0.00

Check Already Printed: ☐

Remittance Advice Delivery Status: [To be Printed]

Save as Recurring: ☐ Live Recurring: ☐

Help F1 Print Journal Register Record Cancel

Press F1 to get help.

29°C Cerah

Search

WASH L

ransaksi ke-delapan kita lakukan di **'Banking' – 'spend money'**. Merupakan penarikan dana dari bank mandiri untuk keperluan pribadi made cenik.

9. Transaksi 9

WASH LAUNDRY	
Jl. Tukad Badung IX no 9, Renon, Denpasar Selatan	
<hr/>	
BUKTI PENERIMAAN KAS	Nomor : BKM12-3
	Tanggal : 14 Desember 2022
Uang Tunai <input checked="" type="checkbox"/> Cek <input type="checkbox"/>	-
Diterima dari	Sales Counter
Jumlah	Rp. 7.500.000,-
Dengan Huruf	Tujuh Juta Lima Ratus Ribu Rupiah
Keterangan	Pendapatan Laundry
<hr/>	
Disetujui oleh :	Dibayar oleh :
Agus	Mirah
(Agus)	(Mirah)
	Dibukukan oleh : (.....)

MYOB Accounting - [Receive Money]

File Edit Lists Command Centres Setup Reports Window Help

Deposit to Account: 1-1100 Cash In Bank Balance: -Rp275,000.00

Group with Undeposited Funds: Tax Inclusive

Payor: Sales Counter ID #: BKM12-3

Amount Received: Rp7,500,000.00 Date: 14/12/2022

Payment Method: Cash Details...

Memo: Pendapatan Laundry

Acco #	Name	Amount	Job	Memo	Tax
4-1000	Income Laundry	Rp7,500,000.00			N-T

Total Allocated: Rp7,500,000.00

Tax: Rp0.00

Total Received: Rp7,500,000.00

Out of Balance: Rp0.00

Save as Recurring Use Recurring

Help F1 Journal Register Recrd Cancel

Press F1 to get help. WASH LAUNDRY.myo

Transaksi ke-sembilan kita lakukan di **'Banking' – 'receive money.'** Merupakan pendapatan yang diperoleh dari sales counter.

OUTPUT

D. Trial Balance

kncnclasncakipewh

MYOB Accounting - [Report Display]

File Edit Lists Command Centres Setup Reports Window Help

As At: 13th Period

Redisplay View Screen Report

Trial Balance

13th Period 2022

Account	Debit	Credit	YTD Debit	YTD Credit
Cash in Bank	Rp0.00		Rp7 225 000.00	
Petty Cash	Rp0.00		Rp3 450 000.00	
Mandi Bank	Rp0.00		Rp32 000 000.00	
Accounts Receivable	Rp0.00		Rp5 100 000.00	
Supplies Laundry	Rp0.00		Rp3 065 000.00	
Building	Rp0.00		1p125 000 000.00	
Accum. Dep. of Building	Rp0.00			Rp15 000 000.00
Equipment Laundry	Rp0.00		Rp18 500 000.00	
Accum. Dep. Equip. of Laundry	Rp0.00			Rp3 250 000.00
Accounts Payable		Rp0.00		Rp18 065 000.00
Mandi Loan		Rp0.00		Rp35 350 000.00
Made Cerak Capital		Rp0.00		1p125 000 000.00
Made Cerak Prive		Rp0.00	Rp2 000 000.00	
Income Laundry		Rp0.00		Rp14 275 000.00
Rent Expense	Rp0.00		Rp550 000.00	
Advertising Expense	Rp0.00		Rp1 400 000.00	
Laundry Service Expense	Rp0.00		Rp2 100 000.00	
Expense Payable	Rp0.00			Rp2 450 000.00
Total	Rp0.00	Rp0.00	1p206 390 000.00	1p206 390 000.00

Help F1 Print Setup To

Customise Save As Close

Press F1 to get help

WASH LAUNDRY.myo

29°C Cerah

Search