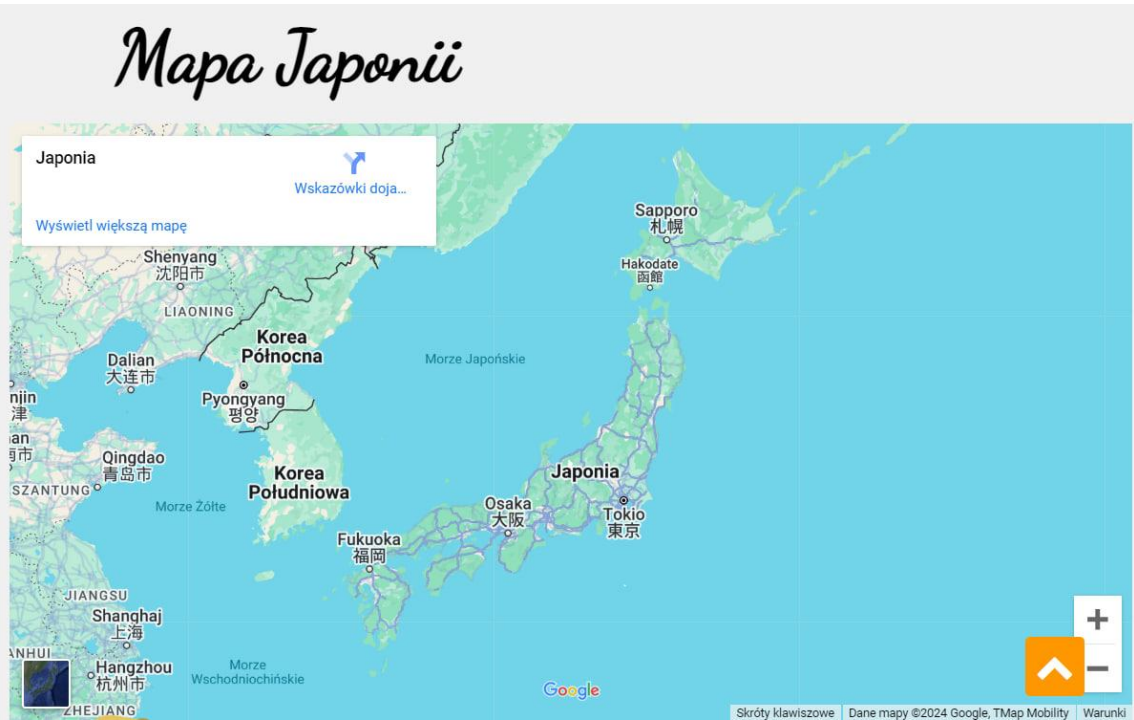
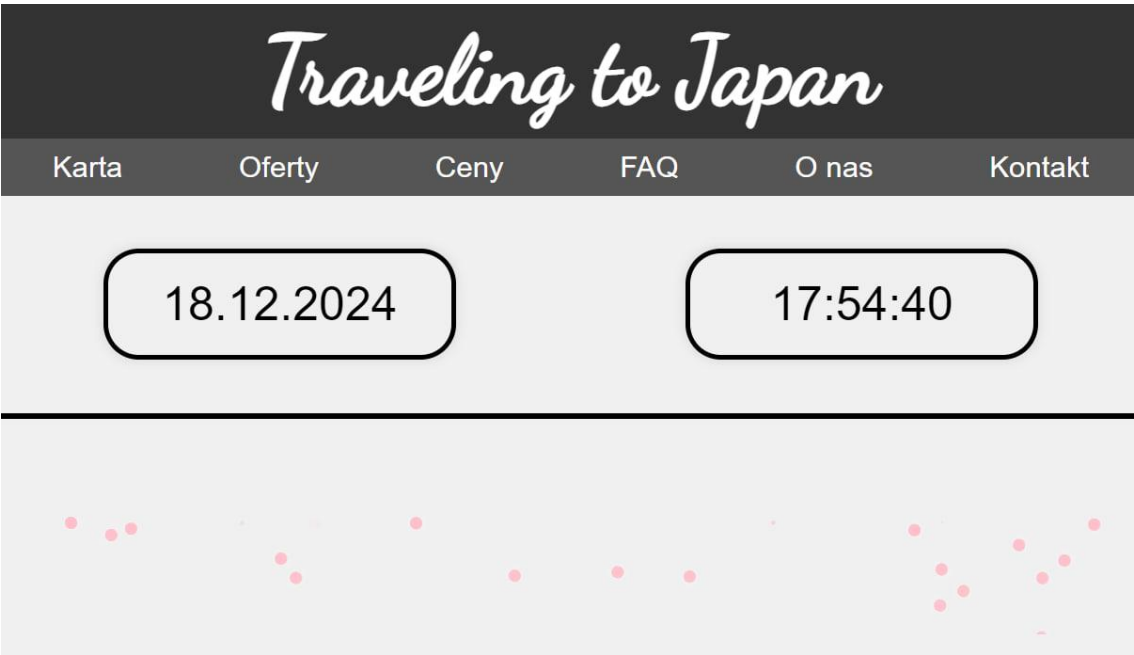


Opis projektu strony "Podróże do Japonii"

Ogólny opis projektu

Projekt **"Podróże do Japonii"** to wielostronicowa strona internetowa poświęcona podróżom do Japonii. Zawiera szczegółowe informacje o najciekawszych miejscach turystycznych, takich jak **Tokio, Kioto, Osaka i Okinawa**. Strona oferuje elementy interaktywne, takie jak mapy Google, formularze kontaktowe oraz widget prognozy pogody, co zapewnia użytkownikom wygodny dostęp do potrzebnych informacji.



Technologie i języki programowania

1. **HTML5**: struktura stron internetowych.
2. **CSS3**: stylizacja elementów (zewnętrzne arkusze stylów: style.css, style1.css, kons.css itd.).
3. **JavaScript**: logika po stronie klienta, elementy interaktywne.
4. **jQuery**: biblioteka JavaScript do manipulacji DOM (jquery-3.7.1.min.js).
5. **PHP**: obsługa formularzy po stronie serwera (np. submit_opinia.php, submit_konsultacja.php).

· Strona główna (index.html):

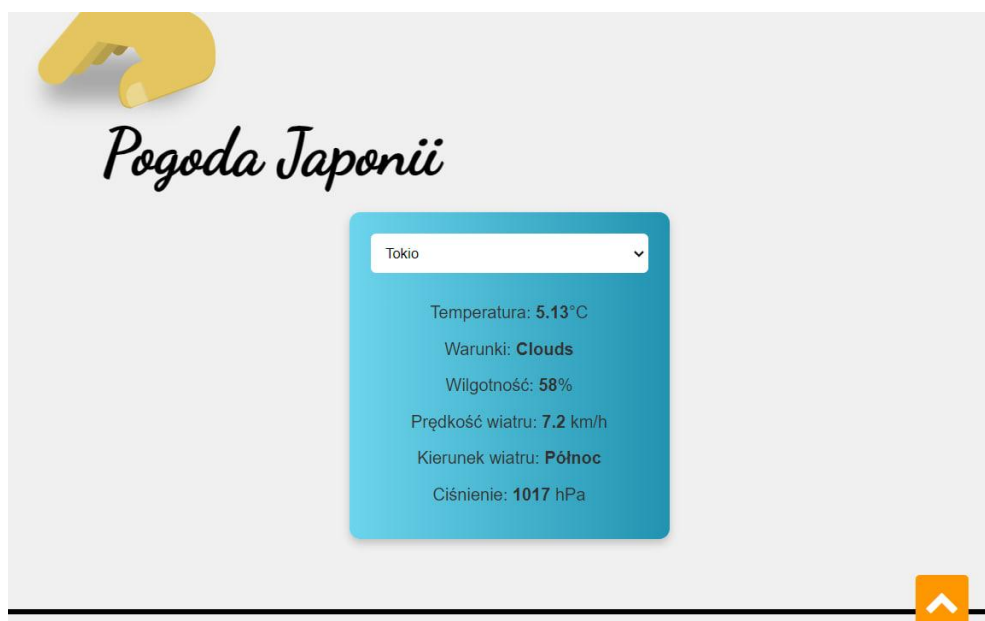
- Pasek nawigacyjny umożliwiający przejście do różnych sekcji.
- Wbudowana interaktywna mapa Google przedstawiająca lokalizację Japonii.
- Widget prognozy pogody z możliwością wyboru miasta.
- Galeria ofert podróży (Tokio, Kioto, Osaka, Okinawa) z odnośnikami do szczegółowych podstron.

· Podstrony miast (tokio.html, kioto.html, osaka.html, okinawa.html):

- Wideo z YouTube osadzone za pomocą iframe.
- Sekcje informacyjne z opisami atrakcji turystycznych i cenami biletów.
- Przyciski prowadzące do formularzy zamówienia, dodania opinii i konsultacji.

· Formularze (konsultacja.html, opinia.html, zamowienie.html):

- Formularze kontaktowe z polami obowiązkowymi (imię, telefon, e-mail itd.).
- Walidacja pól formularza.
- Przesyłanie danych na serwer za pomocą PHP.







[Skróty klawiszowe](#) | [Dane mapy ©2024 Google, TMap Mobility](#) | [Warunki](#)

Pogoda Japonii

Tokio

Tokio

Kioto

Osaka

Okinawa

Wilgotność: 58%

Prędkość wiatru: 7.2 km/h

Kierunek wiatru: **Północ**

Ciśnienie: 1017 hPa

Oferujemy



Tokio

Informacja: Witaj w fascynującym Tokio, jednym z najbardziej ekscytujących i pulsujących miast na świecie. To miejsce, gdzie nowoczesność spotyka się z tradycją w niezwykle zaskakujący sposób. Od błyszczących drapaczy chmur po tętniące życiem ulice dzielnic takich jak Shibuya i Shinjuku – Tokio zaskoczy Cię różnorodnością i niekończącą się energią. To miasto, które nigdy nie śpi i zawsze oferuje coś nowego do odkrycia. Przygotuj się na niezapomnianą podróż pełną przygód!

[Więcej](#)



Kioto

Informacja: Witaj w Kioto, gdzie tradycja spotyka się z nowoczesnością. Przenieś się w czasie, odkrywając mistyczną atmosferę świątyń, ogrodów zen i klimatycznych uliczek. Kioto to miejsce, gdzie zetkniesz się z prawdziwą japońską kulturą, smakując tradycyjne potrawy i uczestnicząc w ceremonii herbaty. Przygotuj się na podróż pełną magii i niezwykłych wspomnień!

[Więcej](#)



Okinawa

Informacja: Witaj na rajskim archipelagu Okinawa, gdzie rajskie plaże spotykają się z kulturowym dziedzictwem. To miejsce, gdzie wypoczynek i przygoda idą w parze. Okinawa to doskonałe miejsce na wakacje, gdzie możesz zanurzyć się w pięknych wodach i odkryć fascynującą kulturę.

[Więcej](#)



Osaka

Informacja: Witaj w urokliwej Osace, sercu Japonii, gdzie historia spotyka nowoczesność. To miasto pełne kontrastów, gdzie tradycyjne świątynie sąsiadują z imponującymi wieżowcami, a uliczne stoiska kuszą smakośzy. Osaka oferuje niezapomniane doświadczenia i niepowtarzalny klimat, który zachwyci każdego podróżnika.

Więcej

Tokio



Tokio - Fascynujące Atrakcje

- **Shibuya Crossing:** Jedno z najbardziej ruchliwych skrzyżowań na świecie, gdzie setki ludzi przechodzą przez ulice jednocześnie.
- **Park Ueno:** Jeden z najstarszych parków w Japonii, idealny na hanami w sezonie kwitnienia wiśni.
- **Pałac Cesarski:** Oficjalna rezydencja cesarza Japonii z otaczającymi ogrodami otwartymi dla zwiedzających.
- **Asakusa i Świątynia Sensō-ji:** Dzielnica z tradycyjnym klimatem, gdzie znajduje się najstarsza świątynia w Tokio.
- **Dzielnica Akihabara:** Mekka dla miłośników elektroniki i kultury otaku.
- **Dzielnica Harajuku:** Miejsce, gdzie można doświadczyć ekstrawaganckiej mody młodzieżowej.
- **Ogród Hamarikyū:** Oaza spokoju w samym centrum miasta z pięknymi pejzażami i tradycyjnymi herbaciarniami.
- **Dzielnica Odaiba:** Sztuczna wyspa znana z futurystycznej architektury i centrum handlowego Odaiba Seaside.
- **Muzeum Sztuki Cyfrowej teamLab Borderless:** Interaktywne muzeum sztuki, gdzie obrazy cyfrowe przenoszą się i łączą ze sobą, tworząc niekończący się krajobraz.
- **Dzielnica Roppongi:** Słynna z nocnego życia, restauracji i klubów, a Tokyo Midtown to jedno z najnowocześniejszych centrów handlowych.

Cena: 2215 zł (bilet w jedną stronę!)

Chcę zamówić!

Dodam opinię

Konsultację

Imię:

Nazwisko:

Ilość Osób:

Email:

Numer Telefonu:

Miasto:

Tokio



Klasa:

Economic



Zapisz

Dodaj opinię

Imię:

Email:

Twoja opinia:

Wyślij opinię

Konsultacja

Nazwisko:

Telefon:

Wiadomość:

Umów konsultację

Przykłady kluczowych fragmentów kodu

1. Widget prognozy pogody (JavaScript):

```
//Pogoda (jQuery)
$(document).ready(function() {
  function getWeather(city) {
    var apiKey = '5af3a85cd9c526e0f74d6a8eba27a846';
    var url = `http://api.openweathermap.org/data/2.5/weather?q=${city}&appid=${apiKey}&units=metric`;

    $.get(url, function(data) {
      $('#temp').text(data.main.temp);
      $('#conditions').text(data.weather[0].main);
      $('#humidity').text(data.main.humidity);
      $('#wind-speed').text(data.wind.speed);
      $('#wind-direction').text(getWindDirection(data.wind.deg));
      $('#pressure').text(data.main.pressure);
    });
  }
});
```

2. Formularz zamówienia (HTML + jQuery):

```
1  <!DOCTYPE html>
2  <html lang="pl">
3
4  <head>
5    <meta charset="UTF-8">
6    <meta name="viewport" content="width=device-width, initial-scale=1.0">
7    <link rel="stylesheet" type="text/css" href="formularz.css">
8    <script src="jquery-3.7.1.min.js"></script>
9    <title>Formularz zamówienia</title>
10   <link rel="icon" type="image/jpeg" href="obrazki/formularz.jpg">
11 </head>
12
13 <body>
14   <div class="pasek1"></div>
15   <div id="container">
16     <div class="pasek"></div>
17
18     <form action="zamowienie.php" method="post">
19       <label for="imie">Imię:</label>
20       <input type="text" id="imie" name="imie" required>
21
22       <label for="nazwisko">Nazwisko:</label>
23       <input type="text" id="nazwisko" name="nazwisko" required>
24
25       <label for="ilosc_osob">Ilość Osób:</label>
26       <input type="number" id="ilosc_osob" name="ilosc_osob" required>
27
28       <label for="email">Email:</label>
29       <input type="email" id="email" name="email" required>
30
31       <label for="numer_telefonu">Numer Telefonu:</label>
32       <input type="tel" id="numer_telefonu" name="numer_telefonu" required>
33
34       <label for="miasto">Miasto:</label>
35       <select id="miasto" name="miasto" required>
36         <option value="">Tokio</option>
37         <option value="">Kioto</option>
38         <option value="">Osaka</option>
39         <option value="">Okinawa</option>
40       </select>

```

```

40     </select>
41
42     <label for="klasa">Klasa:</label>
43     <select id="klasa" name="klasa" required>
44         <option value="">Economic</option>
45         <option value="">Premium</option>
46     </select>
47
48     <button type="submit" name="submit">Zapisz</button>
49 </form>
50 <div class="pasek"></div>
51 </div>
52 <div class="pasek1"></div>
53
54 <script>
55     $(document).ready(function () {
56         $('#formularz').submit(function (event) {
57             event.preventDefault();
58
59             var formData = $(this).serialize();
60
61             $.ajax({
62                 type: 'POST',
63                 url: 'zamowienie.php',
64                 data: formData,
65                 dataType: 'json',
66                 success: function (response) {
67                     if (response.success) {
68                         alert('Formularz został wysłany!');
69                     } else {
70                         alert('Wystąpił błąd: ' + response.error);
71                     }
72                 }
73             });
74         });
75     });
76 </script>

```

3. Mapa Google (HTML):

```

<div class="mapa">
    <iframe
        src="https://www.google.com/maps/embed?pb=!1m14!1m8!1m3!1d13215348.412181797!2d131.0255893!3d36.0348591"
        style="border:0; width: 100%; height: 500px;" allowfullscreen="" aria-hidden="false" tabindex="0">
    </iframe>
</div>

```


Ceny

Chcę zamówić!

Dolar (USD) ▼

do

Dolar (USD) ▼

Przelicz

FAQ

1. Jakie dokumenty są wymagane do wjazdu do Japonii?

Wymagania wizowe dla Japonii różnią się w zależności od kraju pochodzenia. Jednak większość turystów nie potrzebuje wizy, jeśli planują krótką wizytę do 90 dni. Na przykład, obywatele Unii Europejskiej, Stanów Zjednoczonych i wielu innych krajów są zwolnieni z wizy turystycznej. Upewnij się, że Twoje dokumenty podróżne są ważne przez cały okres pobytu.

2. Jakie wydarzenia kulturalne warto zobaczyć podczas pobytu w Japonii?

3. Jakie unikalne doświadczenia czekają na turystów w Japonii?

4. Jakie są podstawowe zasady zachowania w miejscach publicznych w Japonii?

5. Gdzie można znaleźć przystępne cenowo opcje gastronomiczne w Japonii?

Najczęściej zadawane pytania

Wiza do Japonii

Waluta w Japonii

Pogoda w Japonii

Jedzenie w Japonii

Transport w Japonii

Atrakcje turystyczne w Japonii

Kultura Japonii

Zakwaterowanie w Japonii

Bezpieczeństwo w Japonii

Festiwale w Japonii

Kurs waluty w Japonii

Ty: Jak uzyskać wizę do Japonii?

Bot: Obywatele wielu krajów mogą wjechać do Japonii bez wizy na krótkie pobyty.

Zadaj pytanie...

Wyślij



About Us



Nasza Historia

W 2010 roku, nasza przygoda z Japonią rozpoczęła się od pierwszej podróży do tego fascynującego kraju. To był moment, który na zawsze zmienił nasze życie i przyniósł fascynację japońską kulturą, historią i pięknem przyrody. Nasza pasja do Japonii była tak wielka, że postanowiliśmy ją podzielić z innymi.

Nasze Osiągnięcia

Od tego czasu nasza strona stała się jednym z wiodących źródeł informacji o podróżach do Japonii. Osiągnęliśmy wiele wspaniałych rzeczy na naszej drodze:

- Wpisaliśmy się na listę najlepszych blogów podróżniczych poświęconych Japonii.
- Otrzymaliśmy wiele pozytywnych recenzji od podróżników, którzy skorzystali z naszych porad.
- Nasza społeczność stała się miejscem, gdzie inni miłośnicy Japonii mogą dzielić się swoimi historiami i doświadczeniami.
- Zorganizowaliśmy liczne konkursy i wydarzenia promujące Japonię jako destynację podróży.
- Współpracowaliśmy z lokalnymi ekspertami, aby dostarczyć najbardziej wiarygodne informacje.

Przyszłość

Naszą misją jest nadal dostarczanie wartościowych informacji i inspiracji wszystkim, którzy marzą o podróży do Japonii. Mamy wiele planów na przyszłość, w tym rozwijanie treści, organizowanie wydarzeń i tworzenie jeszcze lepszych narzędzi dla podróżników.

Dziękujemy Wam!

Chcielibyśmy podziękować naszej społeczności za wsparcie i za to, że jesteście częścią naszej podróży. Wasza pasja do Japonii jest naszą główną motywacją, i jesteśmy wdzięczni, że możemy być częścią tego niesamowitego świata.

[Chcę zamówić!](#)[Dodam opinię](#)[Konsultację](#)

Umiejętności prezentowane w projekcie

Tworzenie Front-Endu:

1. Zastosowanie HTML5 i CSS3 do budowy struktury i stylizacji strony.
2. Wykorzystanie JavaScript i jQuery do dynamicznej interakcji z użytkownikiem.
3. Integracja zewnętrznych API (pogoda, mapy Google, wideo z YouTube).

Tworzenie Back-Endu:

Obsługa danych z formularzy za pomocą PHP.

Projektowanie UI/UX:

1. Intuicyjna nawigacja i logiczny układ treści.
2. Responsywność strony poprawiająca doświadczenia użytkowników.

Integracja multimediów:

1. Osadzenie filmów, zdjęć i interaktywnych map.

Walidacja danych:

1. Walidacja formularzy i ich przesyłanie na serwer.

Podsumowanie

Projekt "Podróże do Japonii" prezentuje kompleksowe umiejętności tworzenia funkcjonalnych i atrakcyjnych stron internetowych. Łączy technologie HTML, CSS, JavaScript, jQuery oraz PHP, co demonstruje zdolność do pracy nad front-endem i back-endem. Projekt podkreśla umiejętności w zakresie projektowania UI/UX, integracji API i tworzenia responsywnych rozwiązań przyjaznych użytkownikowi.

