

T.C.
SAKARYA ÜNİVERSİTESİ
BİLGİSAYAR VE BİLİŞİM BİLİMLERİ FAKÜLTESİ
BİLGİSAYAR MÜHENDİSLİĞİ BÖLÜMÜ

Ders : Web Teknolojileri (1C grubu)

Ödev Konusu : Derste öğretilen bilgileri (HTML, Bootstrap, CSS, Javascript vb.) kullanarak bir web sitesi geliştirmek.

Hazırlayan : Yusuf ÖZASLAN (B201210033)

Ders Sorumlusu : Dr. Öğr. Üyesi Gülüzar ÇİT

Web Sitesi: : <https://b201210033y.000webhostapp.com>

GitHub : <https://github.com/YusufOzaslan?tab=repositories>

Mayıs – 2021

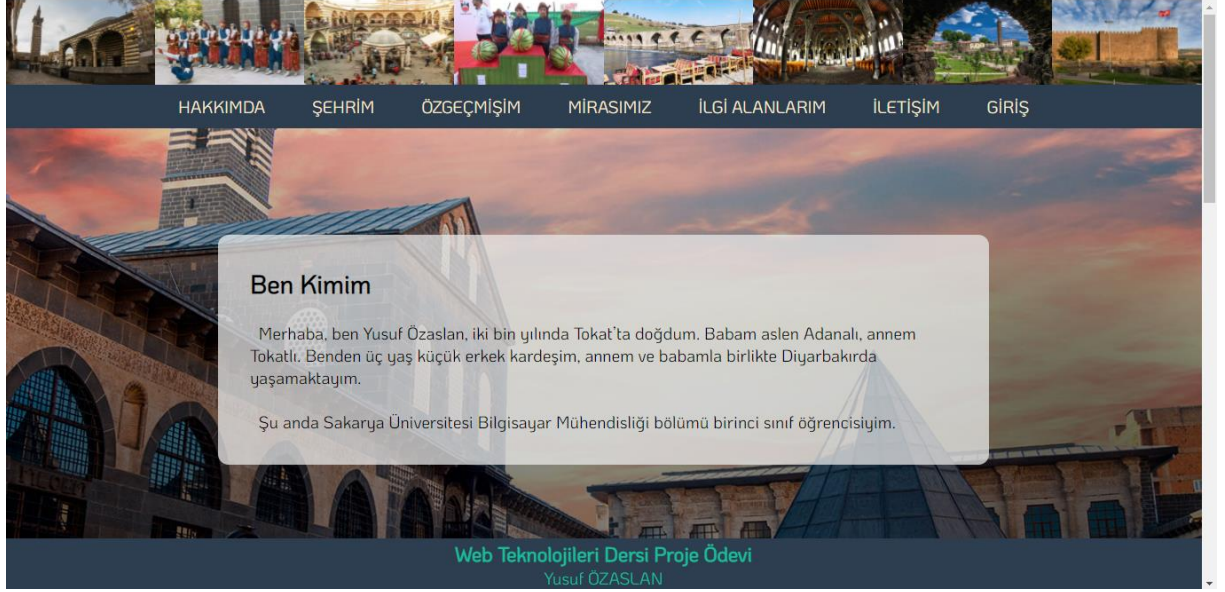


Projenin Amacı

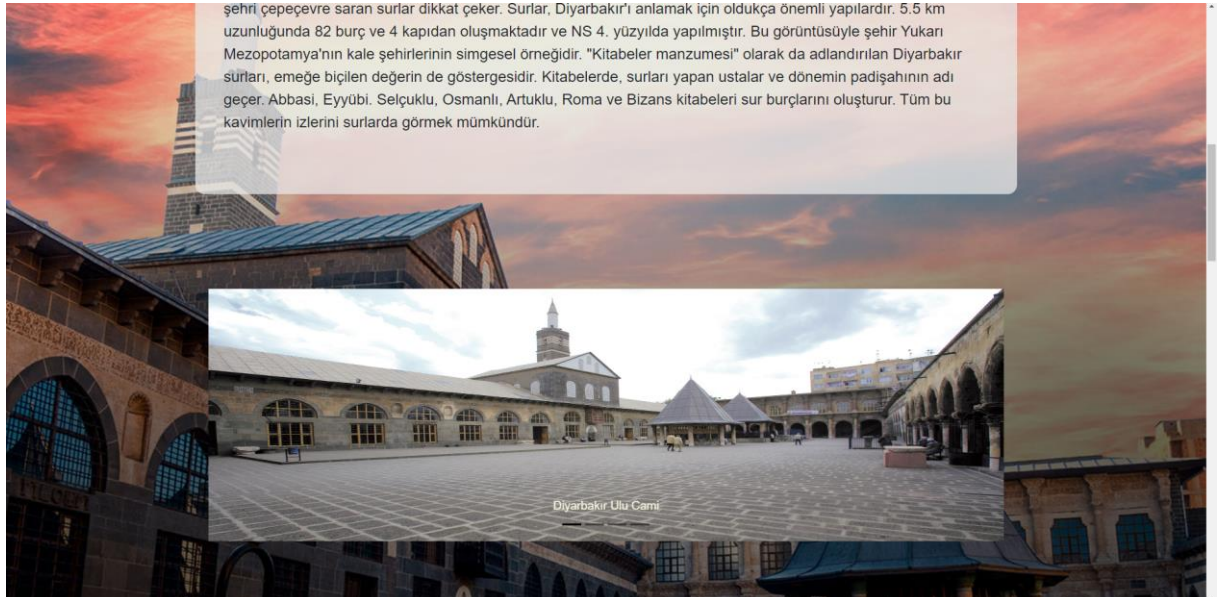
Hazırladığım web sitesi kendim ve Diyarbakır şehri hakkında bilgiler içermektedir. Web sitesi hazırlanırken Web Teknolojileri dersinde öğretilen (HTML, Bootstrap, CSS, Javascript vb.) bilgiler kullanılmıştır. Tüm sayfalar responsive bir yapıya sahiptir.

Web Sitesinin Sayfaları

Giriş sayfası benim hakkımda kısa bir bilgi kutusu ile hobim olan bir bilgisayar oyununu tanıtımını içermektedir.



Şehrim sayfasının üst kısmında Diyarbakır hakkında genel bilgiler verilmektedir. Alt kısımda ise 4 resimden oluşan bir slider ve resimlere bağlanan linkler ile resimler hakkında bilgi edinebileceğimiz bilgi kutucuklarına ulaşmamız sağlanmaktadır.



Özgeçmişim sayfasında semantic taglar kullanılarak hazırlanmış özgeçmişim bulunmaktadır.

[HAKKIMDA](#)[ŞEHRİM](#)[ÖZGEÇMİŞİM](#)[MİRASIMIZ](#)[İLGİ ALANLARIM](#)[İLETİŞİM](#)[GİRİŞ](#)

KİŞİSEL BİLGİLER

Ad, Soyad: Yusuf Özasan
Doğum Tarihi: 05/06/2000
Uyruk: T.C.
Cinsiyet: Bay

İLETİŞİM BİLGİLERİ

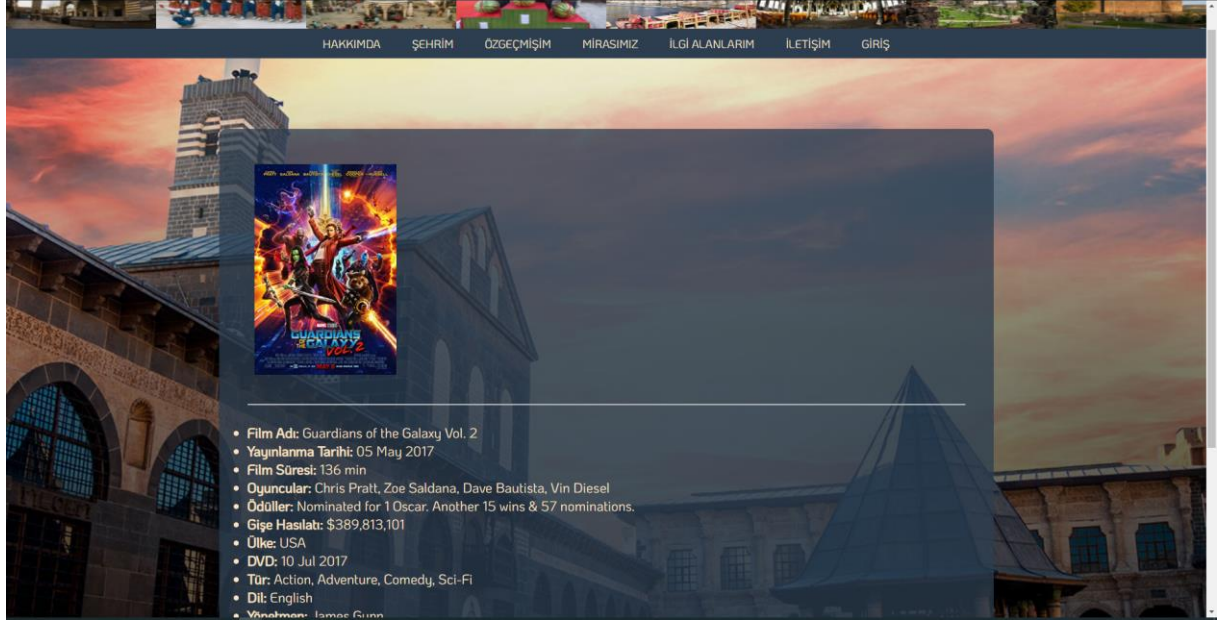
Adres Bilgileri: Dicle Üniversitesi Lojmanları - Sur/Diyarbakır
E-Posta: yusuf.ozaslan@ogr.sakarya.edu.tr

EĞİTİM BİLGİLERİ

Mirasımız sayfasında Diyarbakırın en önemli kültürel miraslarından biri olan Diyarbakır Surları ve Hevsel Bahçeleri html elemanları kullanılarak tanıtılmıştır, konu hakkında görsel eklenmiştir.



İlgi alanlarım sayfasında sevdiğim filmlerden biri olan Galaksini koruyucuları 2 ile ilgili verileri paylaştan bir API servisinden verileri alıp web sayfamda gösterdim.



İletişim sayfasında form elemanlarını kullanarak bir iletişim formu oluşturdum. Bu formdaki kontrolleri html sayfasına bağladığım script.js dosyasında yazdığım javascript kodlarını kullanarak gerçekleştirdim.

İletişim sayfasındaki tüm form elemanları doldurulmadan GÖNDER butonu çalışmamaktadır ve kullanıcıya boş bırakılan form elemanı hangisi ise onu doldurması için uyarı verilmektedir ayrıca E-Posta doldurma bölümünde “@” işaretinin kullanılıp kullanılmadığı da javascript kodları ile kontrol edilmektedir.

Kontroller yapıldı form gönderildiğinde GonderilenForm.php sayfasında gönderilen bilgiler gösterilmektedir.

localhost web sitesinin mesajı
Lütfen E-Posta Adresine "@" ekleyini

HAKKIMDA ŞEHİRİM ÖZGEÇMİŞİM MİRASIMIZ İLGİ ALANLARIM İLETİŞİM GİRİŞ

ADİ SOYADI
Yusuf Özcan

E-POSTA ADRESİ
yusuf.ozcanogr.sakarya.edu.tr

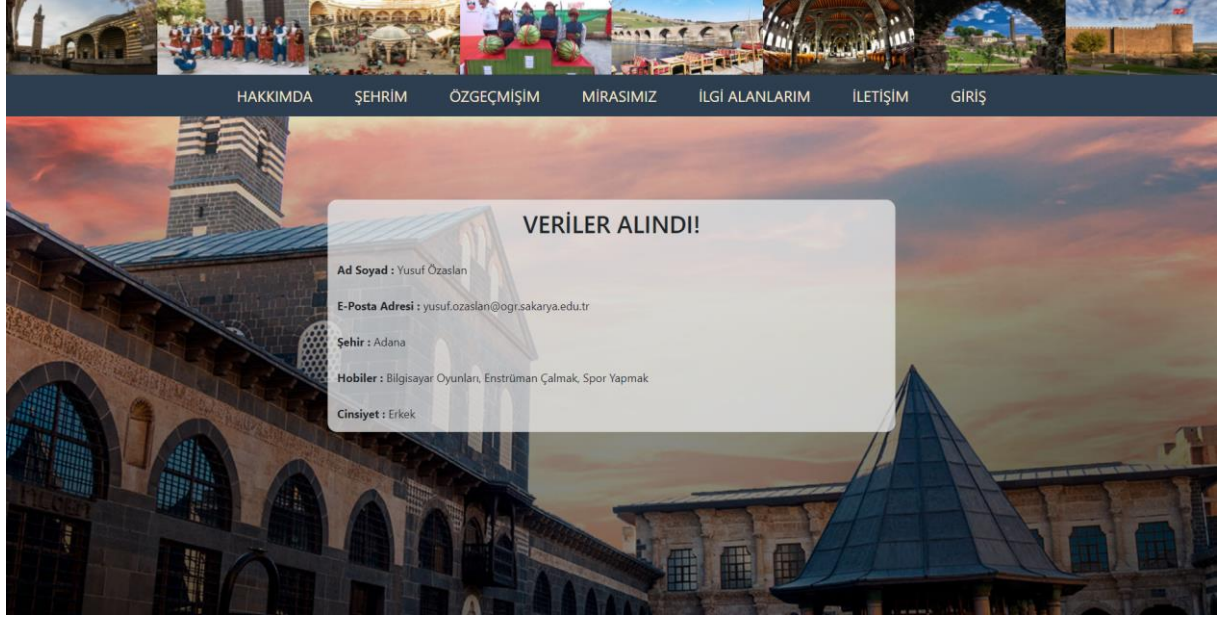
ŞEHİR SEÇİMİ
Adana

HOBİLERİNİZ
☒ Bilgisayar Oyunları
☒ Enstrüman Çalmak
☒ Spor Yapmak

CİNSİYET
☒ ERKEK ☐ KADIN

ONAYLA GÖNDER TEMİZLE

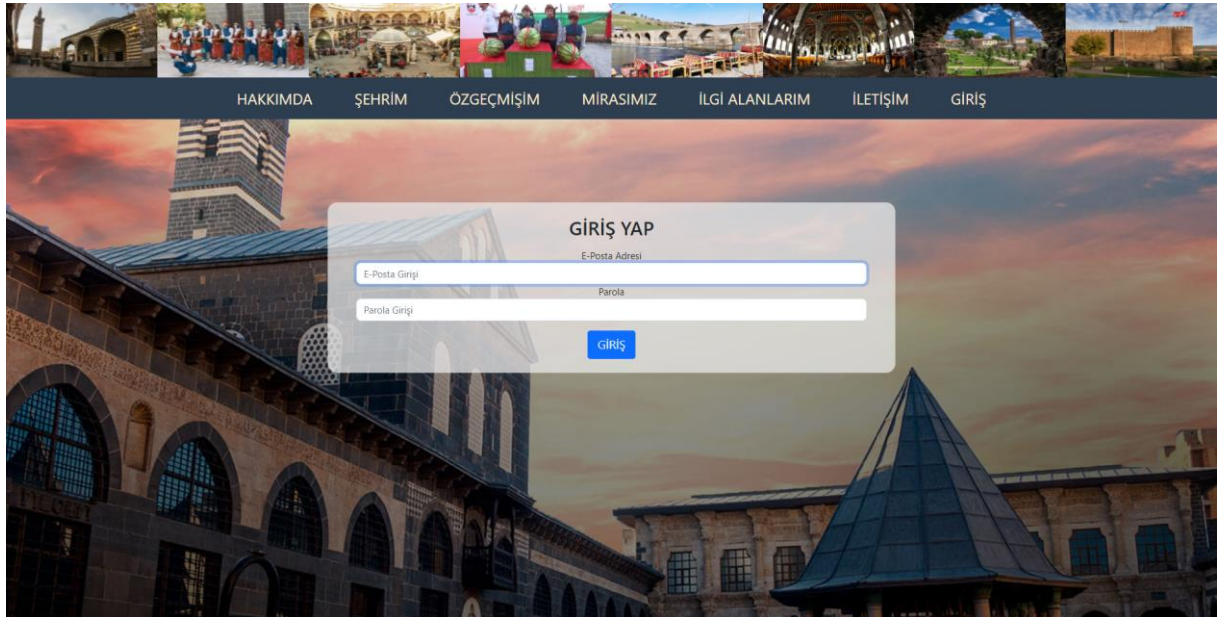
(Yazılan E-Postada “@” işareti eksik olduğu için uyarı verilip gönderi işlemi gerçekleşmemiştir.)



Giriş sayfasında site sahibi kullanıcı adı olarak E-Posta adresini ve parolasını girdikten sonra girilen bilgiler gönderilecek php sayfası (Login.php) tarafından kontrol edilir. Bilgiler doğruysa ekranda gösterilir yanlış ise giriş yapılamaz ve kullanıcı Giriş sayfasına geri yönlendirilir.

Kullanıcı ad : yusuf.ozaslan@ogr.sakarya.edu.tr

Parola : b201210033



[HAKKIMDA](#)[ŞEHİRİM](#)[ÖZGEÇMİŞİM](#)[MİRASIMIZ](#)[İLGİ ALANLARIM](#)[İLETİŞİM](#)[GİRİŞ](#)

HOŞGELDİNİZ!

E-Mail : yusuf.ozaslan@ogr.sakarya.edu.tr

Parola : b201210033