

**Universidad Nacional Experimental Rómulo Gallegos**

Dirección de Informática

Director: José Rodríguez

Programadores: Jhonny Pérez; Fidel Herrera.

# **Sistema de inventario ‘DAG’**

Pantalla de inicio del sistema, es una ventana que pide usuario y contraseña para un posterior acceso a la aplicación.

#### Dirección General de Administración

ACCEDER AL SISTEMA

USUARIO

admin

CONTRASEÑA

.....

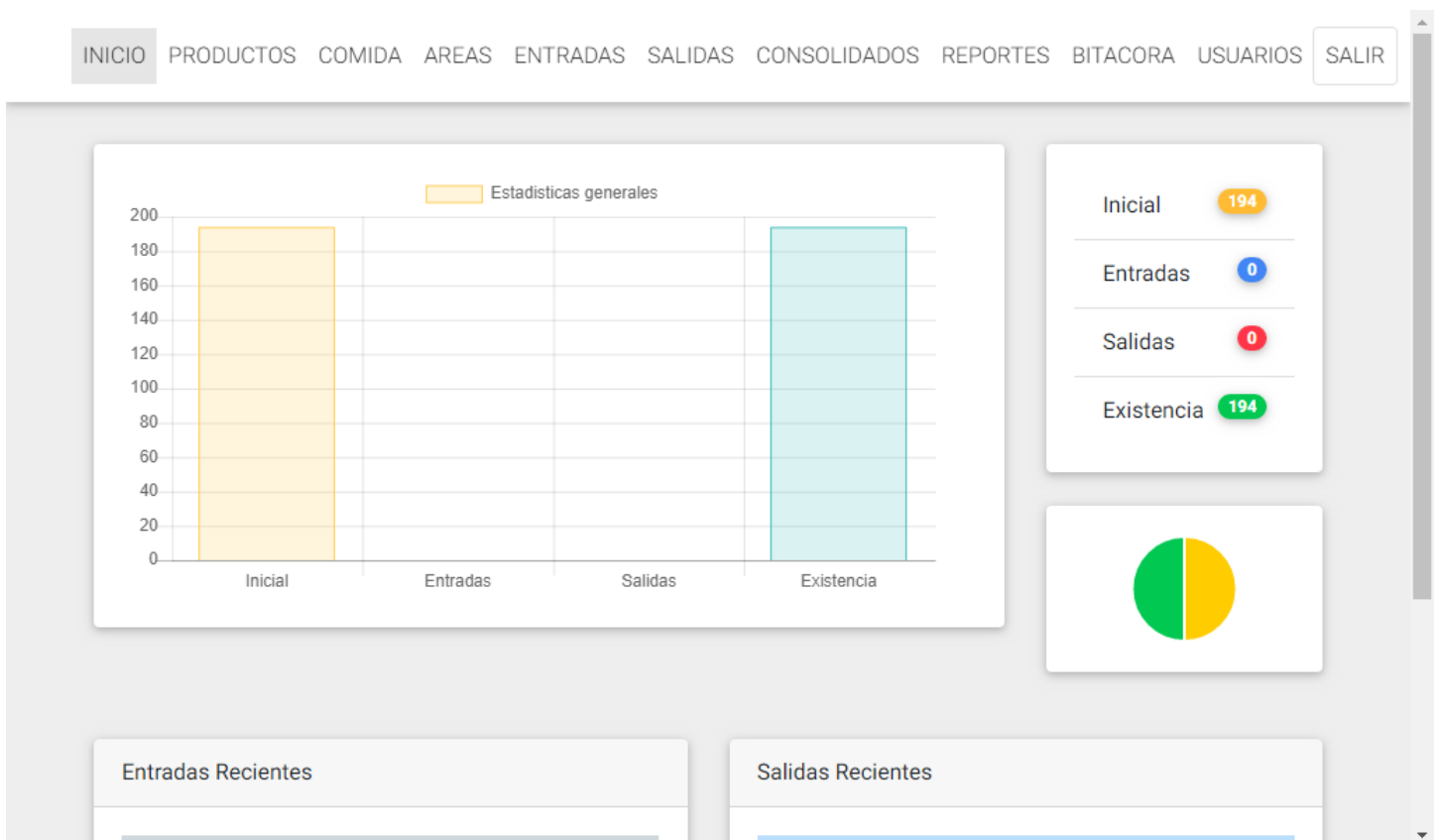
☐ Recordar?

ACCEDER

OLVIDASTE TU CONTRASEÑA?

© 2019 Copyright: DIRECCIÓN DE INFORMATICA - UNERG

Luego de acceder correctamente veremos la siguiente pantalla que muestra de forma estadística la cantidad inicial del inventario, la cantidad de entradas, salidas así como la existencia resultante.



En la pestaña de productos, podemos visualizar todos los productos registrados en el inventario, teniendo opción para registrar nuevos, editarlos así como eliminarlos si se desea.

INICIO
PRODUCTOS
COMIDA
AREAS
ENTRADAS
SALIDAS
CONSOLIDADOS
REPORTES
BITACORA
USUARIOS
SALIR

NUEVO

Show 10 entries
Search:

#	Codigo	Nombre	Tipo	Presentación	Cantidad	accion
1	2	EXTINGUIDOR DE INCENDIOS	ALMACEN 2	UND	1	EDITAR ELIMINAR
2	3	FALSOMETROS	ALMACEN 2	UND	6	EDITAR ELIMINAR
3	4	ESCALERA DE 8 PELDANOS ALUMINIO	ALMACEN 2	UND	1	EDITAR ELIMINAR
4	5	FILTRO PARA MOTOR MILLARD MK-8755	ALMACEN 2	UND	1	EDITAR ELIMINAR
5	7	PEDESTAL DE MADERA (BASE PARA LIBROS)	ALMACEN 2	UND	1	EDITAR ELIMINAR

En la pestaña de comida podemos registrar, editar y/o actualizar registros de comida.

INICIO
PRODUCTOS
COMIDA
AREAS
ENTRADAS
SALIDAS
CONSOLIDADOS
REPORTES
BITACORA
USUARIOS
SALIR

NUEVO

Show 10 entries
Search:

#	Codigo	Nombre	Tipo	Presentación	Cantidad	accion
No data available in table						

Showing 0 to 0 of 0 entries
Previous
Next

© 2019 Copyright: DIRECCIÓN DE INFORMATICA - UNERG

En la pestaña de áreas, podemos registrar, editar y eliminar áreas.

INICIO PRODUCTOS COMIDA AREAS ENTRADAS SALIDAS CONSOLIDADOS REPORTES BITACORA USUARIOS SALIR

NUEVO

Show 10 entries

Search:

#	Nombre	Descripción	acción
1	ÁREA DE INGENIERÍA AGRONÓMICA		EDITAR ELIMINAR
2	ÁREA DE CIENCIAS DE LA SALUD		EDITAR ELIMINAR
3	ÁREA DE ODONTOLOGÍA		EDITAR ELIMINAR
4	ÁREA DE CIENCIAS DE LA EDUCACIÓN		EDITAR ELIMINAR
5	ÁREA DE CS. ECONÓMICAS Y SOCIALES		EDITAR ELIMINAR
6	ÁREA DE INGENIERÍA EN SISTEMAS		EDITAR ELIMINAR
7	ÁREA DE ARQUITECTURA Y TECNOLOGÍA		EDITAR ELIMINAR
8	ÁREA DE CS. POLÍTICAS Y JURÍDICAS		EDITAR ELIMINAR

Si nos vamos a la pestaña de entradas, podemos ver un listado de las entradas registradas, con opción para realizar una búsqueda específica si se desea, también será posible editar como eliminar entradas y por su puesto es posible crear nuevas.

INICIO PRODUCTOS COMIDA AREAS ENTRADAS SALIDAS CONSOLIDADOS REPORTES BITACORA USUARIOS SALIR

NUEVA ENTRADA

Entradas

No hay entradas...

#	Productos	Recibido por	Comentario	Cantidad	Proveedor	Precio	Fecha	acción
---	-----------	--------------	------------	----------	-----------	--------	-------	--------

© 2019 Copyright: DIRECCIÓN DE INFORMATICA - UNERG

Las mismas opciones disponibles para las entradas están disponibles para la pestaña de salidas, donde se listan todas las salidas registradas para los respectivos productos del inventario inicial.

INICIOPRODUCTOSCOMIDAAREASENTRADASSALIDASCONSOLIDADOSREPORTESBITACORAUSUARIOS

SALIR

NUEVA SALIDA

Salidas

No hay salidas...

#	Producto	Cantidad	Entregado por	Recibido por	Area	Comentario	Fecha	accion
---	----------	----------	---------------	--------------	------	------------	-------	--------

© 2019 Copyright: DIRECCIÓN DE INFORMATICA - UNERG

En consolidados, podemos visualizar una gráfica que detalla las entradas y salidas, en la parte izquierda podemos ver dos columnas con números que pueden variar dependiendo de la cantidad de entradas y salidas, la primera columna dice 2.0 y va decreciendo hasta llegar a cero, esta corresponde a las entradas y nos da a entender que se tienen tan solo dos entradas, la siguiente columna que dice 3.0 corresponde a las salidas y muestra que actualmente solo hay dos salidas. Estas se muestran en rango de meses.



Continuando en la pestaña de consolidados podemos ver una tabla que muestra el listado de los productos con la cantidad inicial, las entradas y salidas así como la existencia, nos permite descargar un pdf general con todos los productos del inventario o un archivo Excel con los mismos. También hay una opción más específica para un producto, con opciones pdf y excel.

En la columna de entradas podemos ver 2/107, da a entender que en dos entradas realizadas se obtuvo una cantidad de 107, y en la columna salidas pasa igual, 3 salidas con un total de 108.

INICIO PRODUCTOS COMIDA AREAS ENTRADAS SALIDAS CONSOLIDADOS REPORTES BITACORA USUARIOS SALIR

Consolidados						
PDF GENERAL		PDF GENERAL COMIDA		PDF GENERAL PRODUCTOS		
EXCEL GENERAL		EXCEL GENERAL COMIDA		EXCEL GENERAL PRODUCTOS		
Show 10 entries				Search: <input type="text"/>		
#	Producto	Inicial	Entradas	Salidas	Existencia	Opciones
1	EXTINGUIDOR DE INCENDIOS	1	0/0	0/0	1	<div>PDF</div> <div>EXCEL</div>
2	FALSOMETROS	6	0/0	0/0	6	<div>PDF</div> <div>EXCEL</div>
3	ESCALERA DE 8 PELDANOS ALUMINIO	1	0/0	0/0	1	<div>PDF</div> <div>EXCEL</div>
4	FILTRO PARA MOTOR MILLARD MK-8755	1	0/0	0/0	1	<div>PDF</div> <div>EXCEL</div>
5	PEDESTAL DE MADERA (BASE PARA	1	0/0	0/0	1	<div>PDF</div>

Los reportes pdf y excel tienen la siguiente apariencia:

Fecha: 08/04/2019

DIRECCIÓN GENERAL DE ADMINISTRACIÓN  
Reporte general de productos.

Codigo	Producto	Tipo	Presentacion	Inicial	Entradas	Salidas	Existencias
2	EXTINGUIDOR DE INCENDIOS	Material de oficina	UND	1	2/107	3/108	0
3	FALSOMETROS	Materiales de limpieza y otros	UND	6	0/0	0/0	6
4	ESCALERA DE 8 PELDANOS ALUMINIO	ALMACEN 2	UND	1	0/0	0/0	1
5	FILTRO PARA MOTOR MILLARD MK-8755	ALMACEN 2	UND	1	0/0	0/0	1
7	PEDESTAL DE MADERA (BASE PARA LIBROS)	ALMACEN 2	UND	1	0/0	0/0	1
8	URINARIO PARA HOMBRES	ALMACEN 2	UND	3	0/0	0/0	3
9	POCETA	ALMACEN 2	UND	2	0/0	0/0	2
10	LLAVES DE LAVA MANO	ALMACEN 2	UND	2	0/0	0/0	2

Productos 1/1

DIRECCION GENERAL DE ADMINISTRACION  
EXTINGUIDOR DE INCENDIOS.

Codigo	Producto	Tipo	Presentacion
2	EXTINGUIDOR DE INCENDIOS	Material de oficina	UND
Entradas		Salidas	Existencia total del producto
Cantidad: 7 Recibe: jhonny Fecha: 2019-04-07		Cantidad: 30 Fecha: 2019-12-31 Entrega: jajaja Recibe: jajajaja Area: AREA DE INGENIERIA AGRONOMICA Cantidad: 9 Fecha: 2009-12-07 Entrega: klkjkljkl	0 UND

Materiales de limpieza y otros						
A	B	C	D	E	F	G
1	Codigo	Nombre	Tipo	Descripcion	Presentacion	Fecha de vencimiento
2	2	EXTINGUIDOR DE INCENDIOS	Material de oficina		UND	1
3	3	FALSOMETROS	Materiales de limpieza y otros		UND	6 2019-04-17
4	4	ESCALERA DE 8 PELDANOS ALUMINIO	ALMACEN 2		UND	1
5	5	FILTRO PARA MOTOR MILLARD MK-87	ALMACEN 2		UND	1
6	7	PEDESTAL DE MADERA (BASE PARA LIE	ALMACEN 2		UND	1
7	8	URINARIO PARA HOMBRES	ALMACEN 2		UND	3
8	9	POCETA	ALMACEN 2		UND	2
9	10	LLAVES DE LAVA MANO	ALMACEN 2		UND	2
10	11	TAPA DE POCETA	ALMACEN 2		UND	2
11	12	CARRITOS DE LIMPIZA ARMA	ALMACEN 2		UND	4
12	13	PEDESTALES DE LAVA MANO	ALMACEN 2		UND	8
13	14	LAVAMANOS	ALMACEN 2		UND	8
14	17	IMPRESORA CANON	ALMACEN 2		UND	1
15	18	GOMA PARA PIE DE PUERTA	ALMACEN 2		UND	4
16	19	MICROONDAS SAMSUNG	ALMACEN 2		UND	1
17	20	IMPRESORA HP	ALMACEN 2		UND	1

Tenemos una pestaña llamada reportes, donde tendremos reportes específicos por día, semana, mes y año.

INICIOPRODUCTOSCOMIDAAREASENTRADASSALIDASCONSOLIDADOSREPORTESBITACORAUSUARIOS

SALIR

PRODUCTO ENTRADAS

DIA

SEMANA

MES

AÑO

PDFEXCEL

PDFEXCEL

PDFEXCEL

PDF AÑOEXCEL AÑO

PRODUCTO SALIDAS

DIA

SEMANA

MES

AÑO

PDFEXCEL

PDFEXCEL

PDFEXCEL

PDF AÑOEXCEL AÑO

© 2019 Copyright: DIRECCIÓN DE INFORMATICA - UNERG

INICIOPRODUCTOSCOMIDAAREASENTRADASSALIDASCONSOLIDADOSREPORTESBITACORAUSUARIOS

SALIR

COMIDA ENTRADAS

DIA

SEMANA

MES

AÑO

PDFEXCEL

PDFEXCEL

PDFEXCEL

PDF AÑOEXCEL AÑO

COMIDA SALIDAS

DIA

SEMANA

MES

AÑO

PDFEXCEL

PDFEXCEL

PDFEXCEL

PDF AÑOEXCEL AÑO

PRODUCTO ENTRADAS

DIA

SEMANA

MES

AÑO

PDFEXCEL

PDFEXCEL

PDFEXCEL

PDF AÑOEXCEL AÑO

INICIOPRODUCTOSCOMIDAAREASENTRADASSALIDASCONSOLIDADOSREPORTESBITACORAUSUARIOS

SALIR

PRODUCTO ENTRADAS

DIA

SEMANA

MES

AÑO

PDFEXCEL

PDFEXCEL

PDFEXCEL

PDF AÑOEXCEL AÑO

PRODUCTO SALIDAS

DIA

SEMANA

MES

AÑO

PDFEXCEL

PDFEXCEL

PDFEXCEL

PDF AÑOEXCEL AÑO

© 2019 Copyright: DIRECCIÓN DE INFORMATICA - UNERG

Bitácora, esta pestaña es esencial, porque nos permite visualizar todos los movimientos realizados por los usuarios, creación, edición y eliminación de registros.

[INICIO](#) [PRODUCTOS](#) [COMIDA](#) [AREAS](#) [ENTRADAS](#) [SALIDAS](#) [CONSOLIDADOS](#) [REPORTES](#) [BITACORA](#) [USUARIOS](#) [SALIR](#)

### Bitacora de usuarios

PDF ▾

Show 10 ▾ entries

Search:

#	Accion	Descripcion	Usuario	Fecha	Hora
No data available in table					

Showing 0 to 0 of 0 entries

PreviousNext


© 2019 Copyright: DIRECCIÓN DE INFORMATICA - UNERG


La pestaña de usuarios nos permite ver el listado de usuarios actuales, permitiendo crear nuevos y eliminarlos, no es posible eliminar al usuario administrador desde esta pestaña.


[INICIO](#) [PRODUCTOS](#) [COMIDA](#) [AREAS](#) [ENTRADAS](#) [SALIDAS](#) [CONSOLIDADOS](#) [REPORTES](#) [BITACORA](#) [USUARIOS](#) [SALIR](#)

#	Usuario	Correo electronico	Tipo	Opcion
1	admin	admin@admin.com	administrador	
2	almacenista	almacenista@almacenista.com	almacenista	<a href="#">ELIMINAR</a>

#### Nuevo Usuario

Nombre

Email

Contraseña

Tipo de Usuario ▾

[GUARDAR](#)